

SOFTWARE EDUCATIVO ORIENTADO AL AREA DE REDES

MANUAL DE USUARIO

Julio de 2019

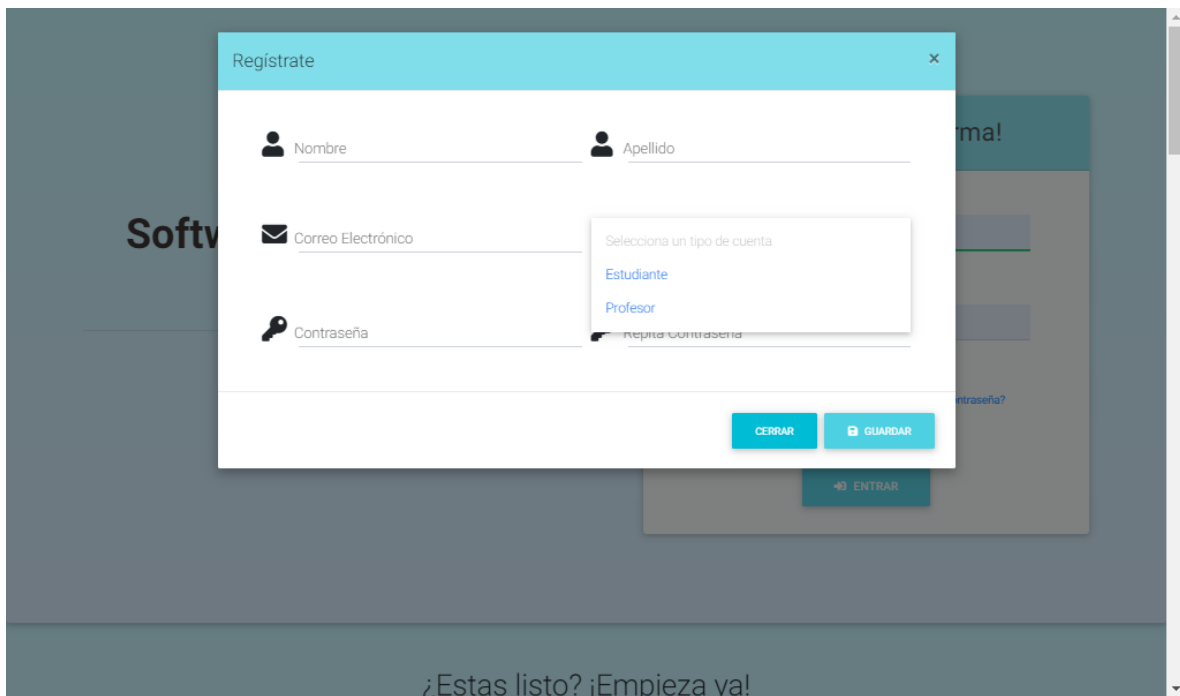
1. El software educativo, en su primera pantalla, muestra el formulario de inicio de sesión, o login, el cual dependiendo de las credenciales permite iniciar como usuario estudiante o usuario profesor.

The screenshot shows a web application interface for 'Software Educativo (Redes)'. The main heading is 'Software Educativo (Redes)' in bold black text. Below it is a light blue button labeled 'REGISTRATE' with a user icon. To the right, there is a white login form titled 'Ingresa a la plataforma!'. The form contains fields for 'Correo Electrónico' (with an envelope icon) and 'Contraseña' (with a key icon). Below these fields are a checkbox labeled 'Recuérdame' and a link '¿Olvidó su contraseña?'. At the bottom of the form is a blue button labeled 'ENTRAR' with a right arrow icon. At the bottom of the entire page, there is a light blue banner with the text '¿Estas listo? ¡Empieza ya!'.

2. En caso de tener un usuario valido, el software permite el registro de usuario.

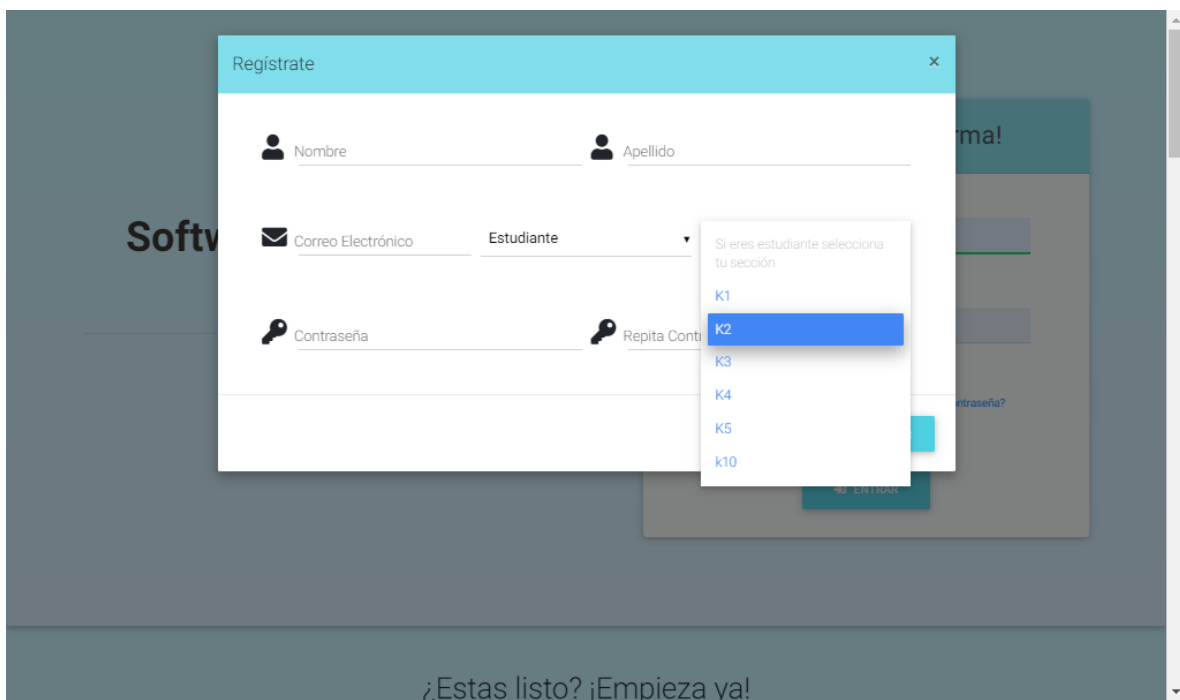
The screenshot shows a registration form overlay titled 'Regístrate' with a close button (X) in the top right corner. The form has six input fields: 'Nombre' (with a person icon), 'Apellido' (with a person icon), 'Correo Electrónico' (with an envelope icon), 'Selección un tipo de cuenta' (a dropdown menu), 'Contraseña' (with a key icon), and 'Repita Contraseña' (with a key icon). At the bottom right of the form are two buttons: 'CERRAR' and 'GUARDAR'. The background shows a blurred version of the login page from the previous screenshot.

3. Pudiendo elegir entre un usuario estudiante o un usuario profesor.



The image shows a registration window titled "Regístrate" with a close button (X). It contains input fields for "Nombre", "Apellido", "Correo Electrónico", and "Contraseña", followed by a "Repita Contraseña" field. A dropdown menu is open, showing the prompt "Selecciona un tipo de cuenta" and two options: "Estudiante" and "Profesor". At the bottom right of the form are two buttons: "CERRAR" and "GUARDAR". The background of the application shows a login section with an "ENTRAR" button and a footer with the text "¿Estas listo? ¡Empieza ya!".

4. En caso de escoger estudiante es necesario registrar la sección a la cual pertenece. De ser profesor este requisito no es necesario por lo tanto no será mostrado.




The image shows the same registration window as in the previous image, but with the "Estudiante" option selected in the user type dropdown. A second dropdown menu is open, showing the prompt "Si eres estudiante selecciona tu sección" and a list of sections: "K1", "K2", "K3", "K4", "K5", and "k10". The "K2" option is currently highlighted. The rest of the form and background elements are identical to the previous image.


5. Más abajo, en la misma pantalla principal, se puede visualizar una breve descripción del software, así, como algunas muestras de funcionamiento.

¿Estas listo? ¡Empieza ya!


Software educativo dedicado al area de Redes, dirigido principalmente a estudiantes y tambien a profesores del area de Ingenieria de Sistemas de la Universidad Nacional Experimental Rómulo Gallegos.



Katherin Gamez
student

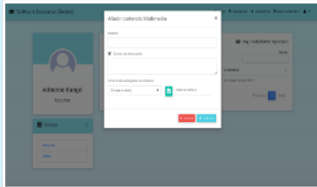
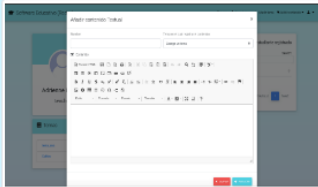
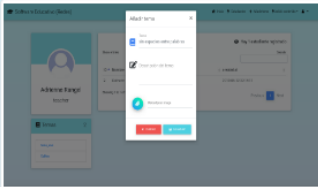


Adrienne Rangel
teacher


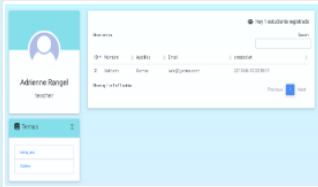



Los profesores pueden tener acceso y control total al sistema, manejando desde su perfil el contenido a impartir en clase.

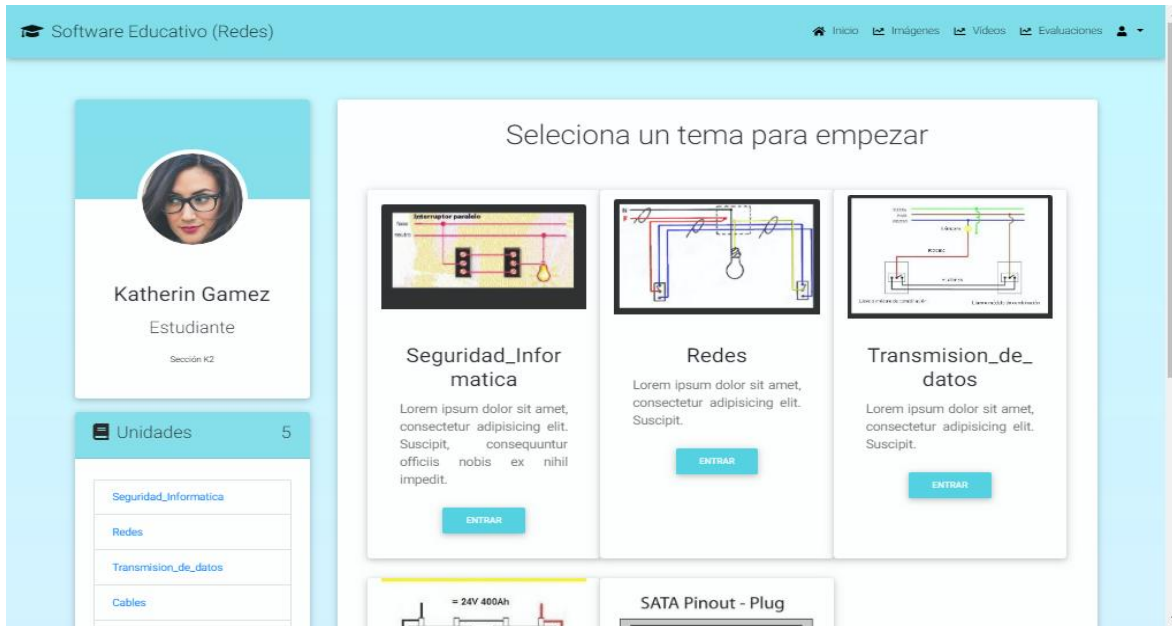
Añadir contenido multimedia y textual clasificado por temas con respectivas imagenes y archivos para los estudiantes.



Estructurar y formular todas y cada una de la pruebas que realizarán durante el semestre, organizadas por secciones y a su vez estos por sus unidades correspondientes, también puede controlar y saber el número o matrícula total de estudiantes en cada sección.



6. Si se inicia sesión con usuario estudiante, la pantalla principal a mostrar es la siguiente.



7. En la parte inferior izquierda, podemos ver un apartado que dice 'Unidades' el cual nos muestra un '5', este hace referencia a la cantidad de temas disponibles y registrados por un profesor. Si se hace clic sobre un tema/unidad, nos veremos re direccionados a una pantalla con todo el contenido referente a ese tema, de no tener contenido nos mostrara una pantalla expresándolo.



8. Si encuentra contenido asociado, así es como lo visualizaremos.

The screenshot shows a web application interface for 'Software Educativo (Redes)'. The top navigation bar includes links for 'Inicio', 'Imágenes', 'Videos', and 'Evaluaciones'. On the left, a user profile for 'Katherin Gamez' (Estudiante, Sección K2) is displayed, along with a list of units: 'Seguridad_Informatica', 'Redes', 'Transmision_de_datos', 'Cables', and 'Redireccionamiento_IP'. The main content area is titled 'Transmision_de_datos' and shows a multimedia item 'Medio de transmision radial' with a duration of 'hace 30 minutos'. The item contains a diagram of a parallel switch circuit with a light bulb. Below the diagram, there is a placeholder text 'Lorem ipsum dolor sit amet, consectetur adipiscing elit...'. The bottom of the page shows a 'Cable coaxial' item, also with a duration of 'hace 30 minutos'.

9. En la parte superior, conocido como navbar, o barra de navegación, podemos ver, distintos link o apartados, los cuales nos re direccionan dependiendo, en este caso, se ha presionado en 'videos' y nos ha cargado dicha pantalla, en caso de haber, los listaría, pero al no estar disponibles lo expresa de esta forma.


10. En caso de ir a 'imágenes' se aplica el mismo principio.

The screenshot shows the same web application interface, but the main content area displays a message: 'No hay videos para mostrar!'. The user profile and the list of units remain the same. The 'Videos' link in the top navigation bar is highlighted, indicating it was the active selection.

11. Si se presiona en el apartado de 'evaluaciones', se pueden ver todas las evaluaciones disponibles creadas por el profesor de dicha sesión. Es posible visualizar la nota obtenida, en caso de haber realizado la evaluación, la cantidad de preguntas, la ponderación total, el tema, la fecha y la duración.

Software Educativo (Redes)

[Inicio](#) [Imágenes](#) [Videos](#) [Evaluaciones](#) [Usuario](#)



Katherin Gamez
Estudiante
Sección K2

Unidades5

[Seguridad_Informatica](#)
[Redes](#)
[Transmision_de_datos](#)
[Cables](#)
[Redireccionamiento_IP](#)

Evaluación Normal

Fecha	Tiempo	Tema	Ponderacion	Preguntas	Seccion	Nota	Accion
06/07/2019	10 minutos	Seguridad_Informatica	100	5	K2	0	VER
06/07/2019	10 minutos	Redes	100	5	K2	0	VER
06/07/2019	20 minutos	Transmision_de_datos	100	2	K2	0	VER
06/07/2019	20 minutos	Cables	100	3	K2	0	VER
06/07/2019	30 minutos	Redireccionamiento_IP	100	2	K2	0	VER

Evaluación de Selección

Fecha	Tiempo	Tema	Ponderacion	Preguntas	Seccion	Nota	Accion
06/07/2019	40 minutos	Cables	100	4	K2	0	VER

localhost:8000/evaluaciones

12. Cabe destacar, que una vez, se hace clic en el botón 'ver', la evaluación comienza y se inicia un temporizador en función al tiempo estipulado por cada evaluación.

Software Educativo (Redes)

Inicio Imágenes Vídeos Evaluaciones

00 00 09 55
Días Horas Minutos Segundos

VOLVER

Seguridad_Informatica

Pregunta	Valor	Estado	Nota obtenida	Accion
Que son los hackers?	20	Sin responder	Nota	Responder
Que es un hacker de sombrero blanco?	20	Sin responder	Nota	Responder
Que es un exploit?	20	Sin responder	Nota	Responder
Que es un delito informatico?	20	Sin responder	Nota	Responder
Diferencias entre kraker y hacker	20	Sin responder	Nota	Responder
TOTAL EVALUACION	100pts	TOTAL OBTENIDO	0pts	Sin nota

Unidades 5

- Seguridad_Informatica
- Redes
- Transmision_de_datos
- Cables

13. Al presionar 'responder', se carga una vista con un formulario en la que se puede realizar y enviar una respuesta. Mientras se realizan las repuestas el temporizador sigue corriendo, por lo que el tiempo es un recurso importante.

Software Educativo (Redes)

Inicio Imágenes Vídeos Evaluaciones

VOLVER

Evaluacion: Seguridad_Informatica

Pregunta: Que son los hackers?

Contenido de la respuesta

Es aquel que se infiltra en una red o dispositivo informático de manera anónima y sin autorización, para cumplir

GUARDAR

Unidades 5

- Seguridad_Informatica
- Redes
- Transmision_de_datos
- Cables

14. Una vez respondida una pregunta, podemos ver que el estado cambia, y la nota, no se puede ver, hasta que el profesor corrige la evaluación.

The screenshot shows the 'Software Educativo (Redes)' interface. On the left, a user profile for 'Katherin Gamez' (Estudiante, Sección K2) is displayed. Below the profile, a list of units is shown: 'Seguridad_Informatica', 'Redes', 'Transmision_de_datos', 'Cables', and 'Redireccionamiento_IP'. The main area displays a timer at '00 00 09 13' and a 'Volver' button. A yellow notification bar states 'Respuesta registrada exitosamente!'. Below this, a table titled 'Seguridad_Informatica' lists five questions with their values, states, and scores.

Pregunta	Valor	Estado	Nota obtenida	Accion
Que son los hackers?	20	Respondida	Nota	Responder
Que es un hacker de sombrero blanco?	20	Sin responder	Nota	Responder
Que es un exploit?	20	Sin responder	Nota	Responder
Que es un delito informatico?	20	Sin responder	Nota	Responder
Diferencias entre kraker y hacker	20	Sin responder	Nota	Responder
TOTAL EVALUACION	100pts	TOTAL OBTENIDO	0pts	Sin nota

15. Si se intenta presionar nuevamente en el botón de responder, recibimos un mensaje del servidor, denegando el permiso, puesto, que no es válido.

The screenshot shows the same 'Software Educativo (Redes)' interface as before. A black notification box at the top center displays the message 'localhost:8000 dice Ya respondiste!' with an 'Aceptar' button. The yellow notification bar 'Respuesta registrada exitosamente!' is still visible. The table below it shows the same five questions and their status. The bottom of the screen shows the URL 'localhost:8000/estudiante/evaluacion/1#'.

16. Si volvemos al listado de evaluaciones y ahora presionamos el botón 'ver' pero en la evaluación por selección.

The screenshot shows the 'Software Educativo (Redes)' interface. On the left, a user profile for 'Katherin Gamez' (Estudiante, Sección K2) is displayed. Below the profile, a sidebar shows 'Unidades' (5) with a list of topics: Seguridad_Informatica, Redes, Transmision_de_datos, Cables, and Redireccionamiento_IP. The main area displays a table of evaluations:

Fecha	Tiempo	Tema	Ponderacion	Preguntas	Seccion	Nota	Accion
06/07/2019	10 minutos	Redes	100	5	K2	0	VER
06/07/2019	20 minutos	Transmision_de_datos	100	2	K2	0	VER
06/07/2019	20 minutos	Cables	100	3	K2	0	VER
06/07/2019	30 minutos	Redireccionamiento_IP	100	2	K2	0	VER

Below this table, a section titled 'Evaluación de Selección' shows a detailed view of an evaluation:

Fecha	Tiempo	Tema	Ponderacion	Preguntas	Seccion	Nota	Accion
06/07/2019	40 minutos	Cables	100	4	K2	0	VER

The footer shows the URL 'localhost:8000/estudiante/evaluacion/simple/1' and the copyright '© 2019 Copyright: YUSUKE1998'.

17. Una vez ingresamos, el temporizador inicia la cuenta regresiva, podemos ver el valor de cada pregunta y la nota, si existe.

The screenshot shows the 'Software Educativo (Redes)' interface. On the left, the user profile for 'Katherin Gamez' is visible. The main area displays a timer at the top: 00 Days, 00 Hours, 39 Minutes, 54 Seconds. Below the timer, a section titled 'Cables' shows a list of questions:

Pregunta	Valor	Nota	Acción
Que son las redes neuronales?	25	00	Responder
Que es un hacker?	25	00	Responder
Que se conoce como gateway?	25	00	Responder
Que es un ciclo repetitivo en programacion?	25	00	Responder

At the bottom of the 'Cables' section, a summary bar shows: EVALUACION 100pts, OBTENIDO 0pts, and Sin nota. A 'VOLVER' button is located in the top right corner.

18. Al ser una evaluación de selección, simplemente hay que evaluar las posibles respuestas que arroja el sistema y presionar en 'asignar' en la que mejor le parezca.

Software Educativo (Redes)

Inicio Imágenes Vídeos Evaluaciones

Katherin Gamez
Estudiante
Sección K2

Unidades 5

- Seguridad_Informatica
- Redes
- Transmision_de_datos
- Cables

Evaluación: Cables
Pregunta: Que se conoce como gateway?

#	Respuestas	Asignar
1	Soy una respuesta ficticia generada para una prueba!	ASIGNAR
2	Soy una respuesta ficticia generada para una prueba!	ASIGNAR

VOLVER

19. Una vez presionado el botón nos re direcciona a la página y nos muestra la respuesta asignada, una vez hecho ya no es posible reasignar otra respuesta.

Software Educativo (Redes)

Inicio Imágenes Vídeos Evaluaciones

Katherin Gamez
Estudiante
Sección K2

Unidades 5

- Seguridad_Informatica
- Redes
- Transmision_de_datos
- Cables

Respuesta asignada con éxito!

Evaluación: Cables
Pregunta: Que se conoce como gateway?

#	Respuestas	Asignar
1	Soy una respuesta ficticia generada para una prueba!	
2	Soy una respuesta ficticia generada para una prueba!	✓

VOLVER

20. En este tipo de evaluación, el sistema automáticamente arroja la nota correspondiente, ya que esta nota no es asignada por el profesor, como en la evaluación por preguntas.

Software Educativo (Redes)

Inicio Imágenes Vídeos Evaluaciones

00 00 39 23
Días Horas Minutos Segundos

VOLVER

Katherin Gamez
Estudiante
Sección K2

Unidades 5

- Seguridad_Informatica
- Redes
- Transmision_de_datos
- Cables

Cables

Pregunta	Valor	Nota	Acción
Que son las redes neuronales?	25	00	Responder
Que es un hacker?	25	00	Responder
Que se conoce como gateway?	25	✓ 25	Ver
Que es un ciclo repetitivo en programacion?	25	00	Responder

EVALUACION 100pts OBTENIDO 25pts **Reprobado**

21. Si respondemos varias preguntas, podemos automáticamente ver la nota y su suma, con su correspondiente estado, 'aprobado' o 'reprobado'.

Software Educativo (Redes)

Inicio Imágenes Vídeos Evaluaciones

00 00 38 50
Días Horas Minutos Segundos

VOLVER

Katherin Gamez
Estudiante
Sección K2

Unidades 5

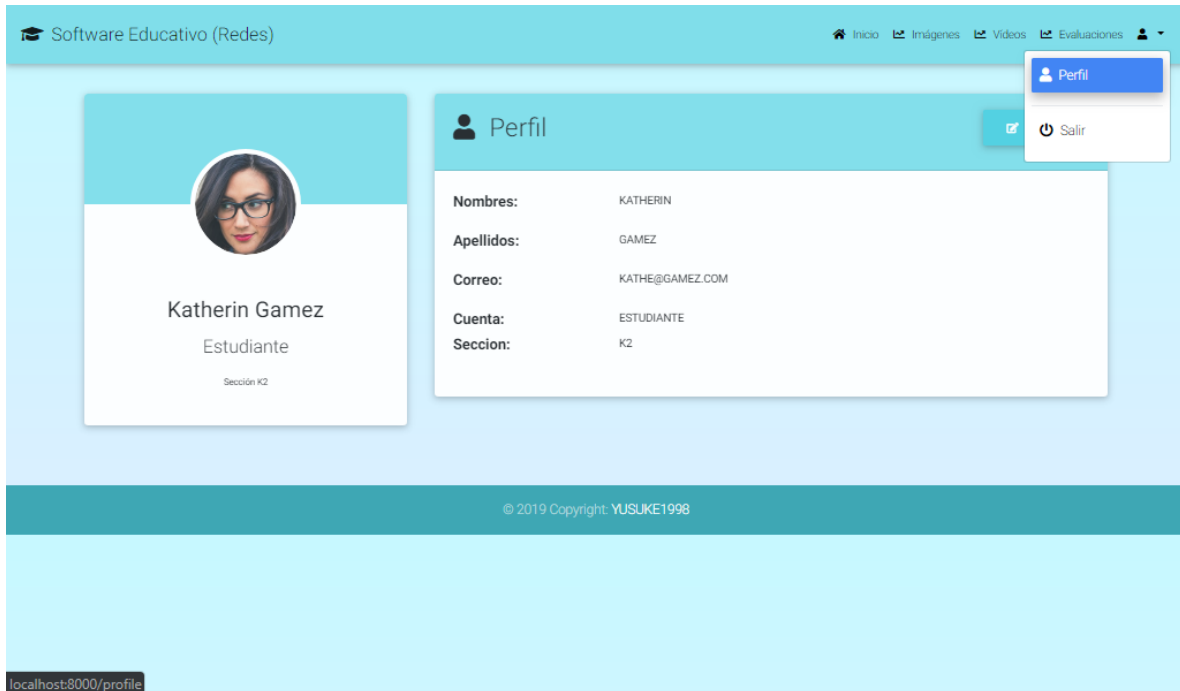
- Seguridad_Informatica
- Redes
- Transmision_de_datos
- Cables

Cables

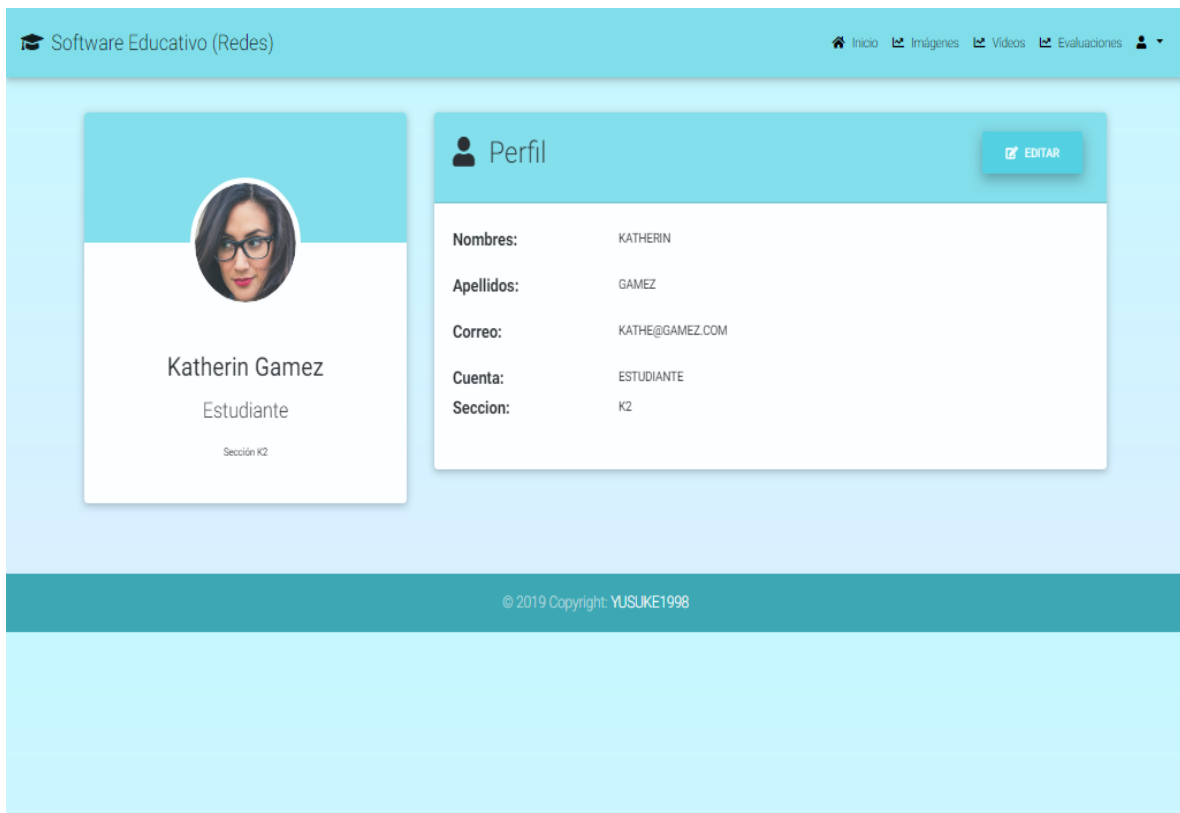
Pregunta	Valor	Nota	Acción
Que son las redes neuronales?	25	✓ 25	Ver
Que es un hacker?	25	00	Responder
Que se conoce como gateway?	25	✓ 25	Ver
Que es un ciclo repetitivo en programacion?	25	✓ 25	Ver

EVALUACION 100pts OBTENIDO 75pts **Aprobado**

22. Por otra parte, si nos dirigimos al icono de usuario, en la parte superior derecha, podemos ver la opción de perfil y la de salir.



23. Si presionamos en perfil, podemos ver nuestros datos básicos.



24. También estará disponible un botón para editar los datos si así lo queremos

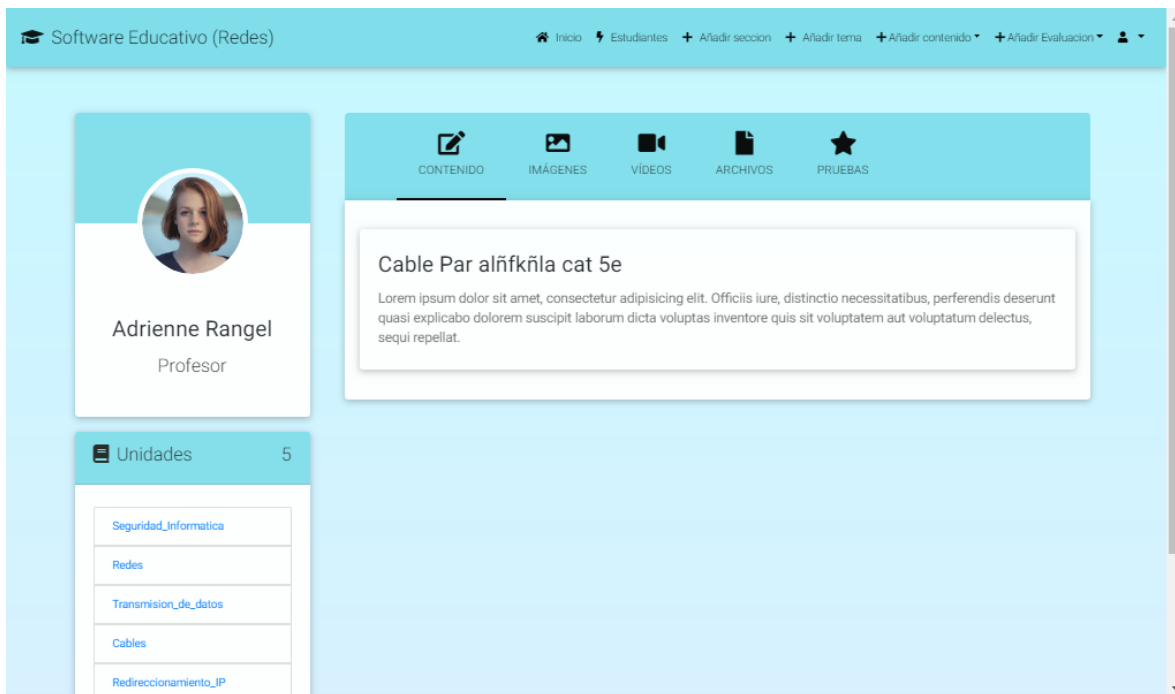
The image shows a web application interface with a modal window titled "Editar perfil" (Edit profile). The modal contains the following fields:

- Nombre(s)** (First Name): Katherin
- Apellido(s)** (Last Name): Gamez
- Correo Electrónico** (Email): kathe@gamez.com
- Sube tu foto de perfil** (Upload your profile photo): A button with a camera icon.

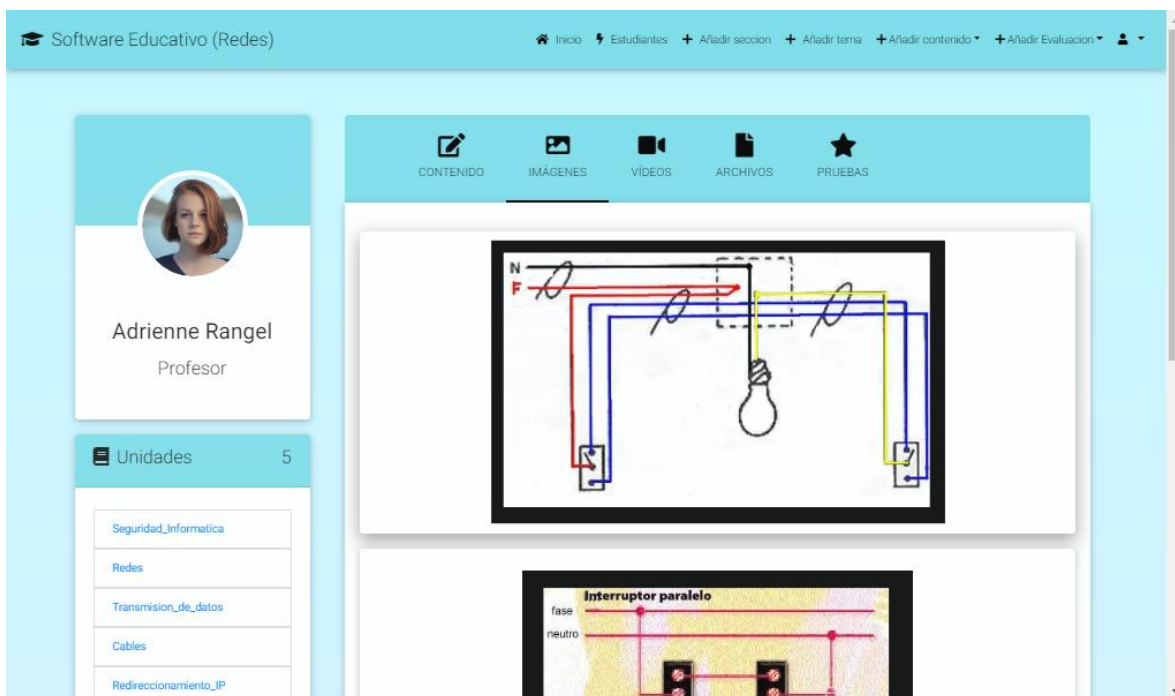
At the bottom right of the modal, there are two buttons: "CERRAR" (Close) and "EDITAR" (Edit).

The background of the application shows a user profile for "Katherin" with a profile picture and a button labeled "EDITAR". The top navigation bar includes links for "Videos" and "Evaluaciones". The footer text reads "© 2019 Copyright: YUSUKE1998".

25. Si la sesión es iniciada con usuario profesor, se puede ver la pantalla principal ofrecida por el sistema.



26. En los distintos apartados, podemos ver, contenido, imágenes, videos, archivos y pruebas, los cuales nos mostraran todo lo referente a estos.



27. En el apartado de pruebas, podemos ver todas las evaluaciones creadas por el profesor, separadas por evaluaciones normales 'preguntas y respuestas' o de selección 'selección múltiple', de cada una podemos ver la fecha, la duración, el tema, las cantidad de preguntas, la ponderación y por supuesto la sección que podrá visualizarlas.

Evaluaciones normales

Fecha	Tiempo	Tema	Preguntas	Ponderacion	Seccion	Accion
06/07/2019	10 minutos	Seguridad_Informatica	5	100	K2	VER
06/07/2019	10 minutos	Redes	5	100	K2	VER
06/07/2019	20 minutos	Transmision_de_datos	2	100	K2	VER
06/07/2019	20 minutos	Cables	3	100	K2	VER
06/07/2019	30 minutos	Redireccionamiento_IP	2	100	K2	VER

Evaluaciones de selección

Fecha	Tiempo	Tema	Preguntas	Ponderacion	Seccion	Accion
06/07/2019	40 minutos	Cables	4	100	K2	VER

© 2019 Copyright: YUSUKE1998

28. Si ingresamos en una evaluación de selección, podemos ver todo lo referente a esta, pudiendo crear más respuestas para una pregunta específica.

EVALUACION DE SELECCIÓN

"CABLES"

I. PONDERACION TOTAL DE LA EVALUACION: 100PTS
II. VALOR TOTAL DE PREGUNTAS: 100PTS

Pregunta	Valor	Rp. Correcta	Respuestas
Que son las redes neuronales?	25	2	4
Que es un hacker?	25	2	4
Que se conoce como gateway?	25	2	2
Que es un ciclo repetitivo en programacion?	25	2	3
VALOR TOTAL	100		

29. Para crear una respuesta solo es necesario colocarla y guardarla, inmediatamente de crearla serás redirigido a la evaluación.

Software Educativo (Redes)

Inicio Estudiantes + Añadir sección + Añadir tema + Añadir contenido + Añadir Evaluación

Adrienne Rangel
Profesor

Unidades 5

- Seguridad_Informatica
- Redes
- Transmision_de_datos
- Cables
- Redireccionamiento_IP

Evaluación: Cables

Pregunta: Que son las redes neuronales?

Contenido de la respuesta

GUARDAR

30. Una vez creadas las respuestas, podemos visualizar todas las respuestas de la pregunta y asignar la que se considere correcta.

Software Educativo (Redes)

Inicio Estudiantes + Añadir sección + Añadir tema + Añadir contenido + Añadir Evaluación

Adrienne Rangel
Profesor

Unidades 5

- Seguridad_Informatica
- Redes
- Transmision_de_datos
- Cables
- Redireccionamiento_IP

Respuesta registrada exitosamente!

EVALUACION DE SELECCIÓN

"CABLES"

I. PONDERACION TOTAL DE LA EVALUACION: 100PTS
II. VALOR TOTAL DE PREGUNTAS: 100PTS

Pregunta	Valor	Rp. Correcta	Respuestas
Que son las redes neuronales?	25	2	5
Que es un hacker?	25	2	4
Que se conoce como gateway?	25	2	2
Que es un ciclo repetitivo en programacion?	25	2	3
VALOR TOTAL	100		

31. Solo basta con presionar en el botón asignar en la respuesta.

Software Educativo (Redes)

Inicio Estudiantes + Añadir sección + Añadir tema + Añadir contenido + Añadir Evaluación

Adrienne Rangel
Profesor

Unidades 5

- Seguridad_Informatica
- Redes
- Transmision_de_datos
- Cables
- Redireccionamiento_IP

Evaluación: Cables

Pregunta: Que son las redes neuronales?

#	Respuesta	Correcta
1	Soy una respuesta ficticia generada para una prueba!	ASIGNAR
2	Soy una respuesta ficticia generada para una prueba!	✓ ASIGNAR
3	Soy una respuesta ficticia generada para una prueba!	ASIGNAR
4	Soy una respuesta ficticia generada para una prueba!	ASIGNAR
5	Nucleos neuroitilicos	ASIGNAR

VOLVER

32. Luego de asignar la respuesta correcta, solo hay que volver a la evaluación.

Software Educativo (Redes)

Inicio Estudiantes + Añadir sección + Añadir tema + Añadir contenido + Añadir Evaluación

Adrienne Rangel
Profesor

Unidades 5

- Seguridad_Informatica
- Redes
- Transmision_de_datos
- Cables
- Redireccionamiento_IP

Respuesta asignada con éxito!

Evaluación: Cables

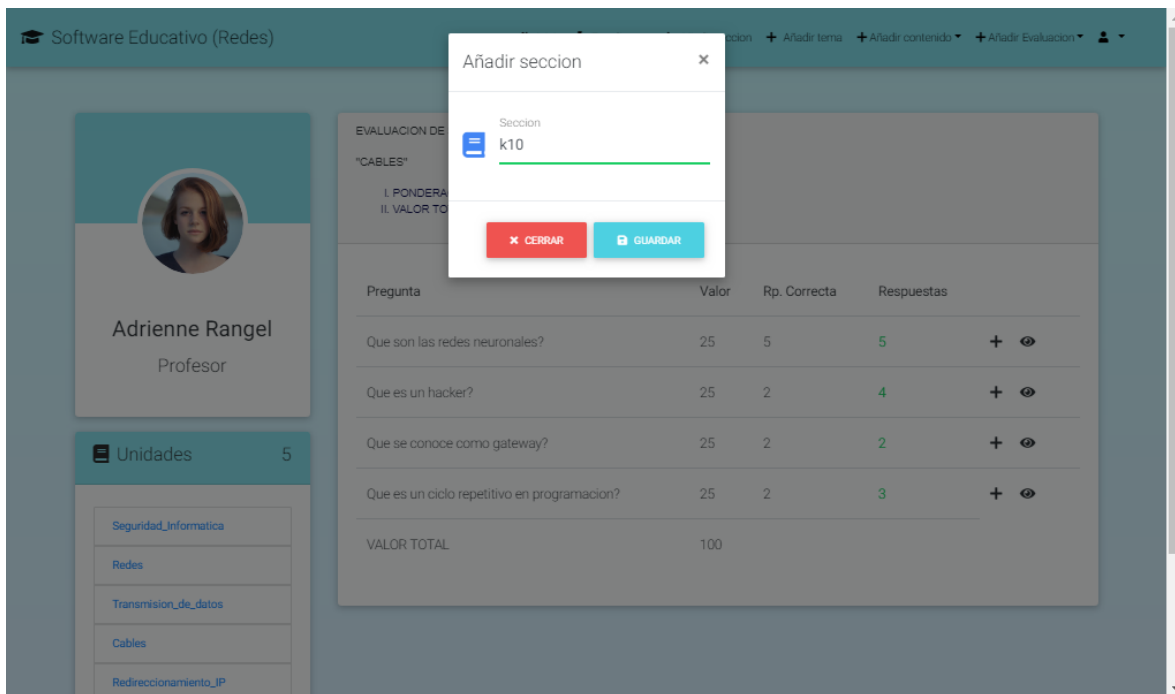
Pregunta: Que son las redes neuronales?

#	Respuesta	Correcta
1	Soy una respuesta ficticia generada para una prueba!	ASIGNAR
2	Soy una respuesta ficticia generada para una prueba!	ASIGNAR
3	Soy una respuesta ficticia generada para una prueba!	ASIGNAR
4	Soy una respuesta ficticia generada para una prueba!	ASIGNAR
5	Nucleos neuroitilicos	✓ ASIGNAR

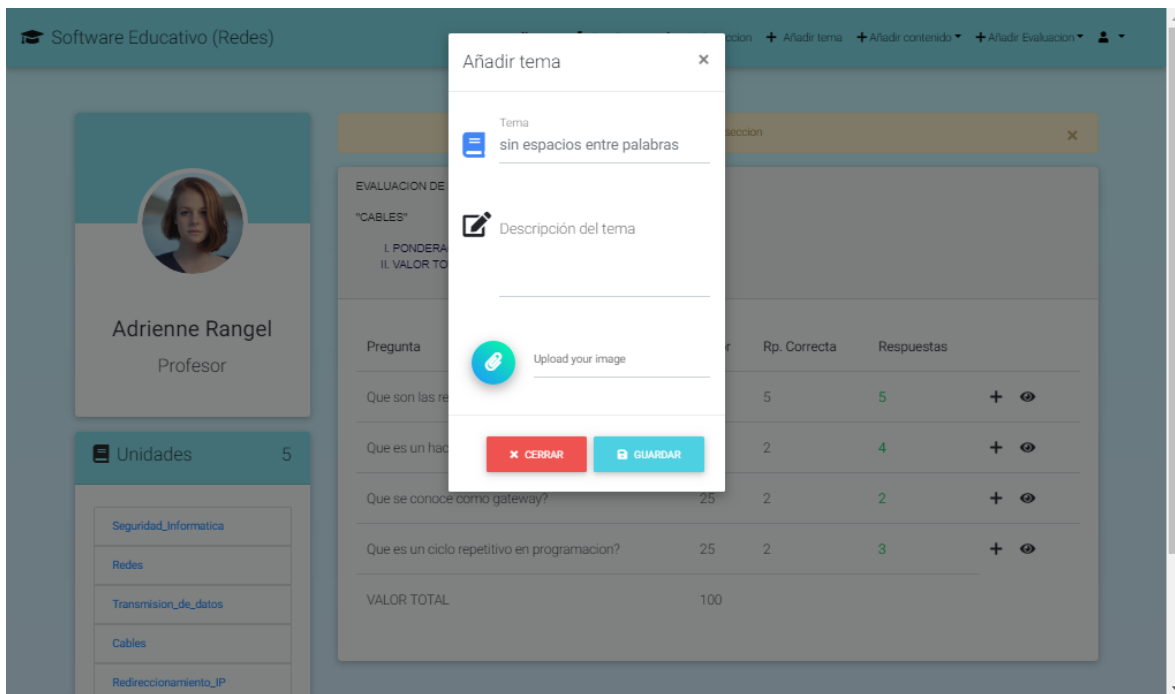
VOLVER

localhost:8000/respuesta/simple/asignar/1/5

33. El profesor puede crear nuevas secciones, solo dirigiéndose a la parte superior y seleccionar “Añadir sección”;



34. Se pueden crear nuevos temas, este puede tener una imagen asociada.



35. Existen dos tipos de contenidos, multimedia y textual.

The screenshot shows the 'Software Educativo (Redes)' interface. On the left, a user profile for 'Adrienne Rangel' (Profesor) is displayed. Below the profile, a sidebar lists units: 'Seguridad_Informatica', 'Redes', 'Transmision_de_datos', and 'Cables'. The main area shows a 'EVALUACION DE SELECCIÓN' for 'CABLES'. It includes a table with questions and answers, and a total score of 100.

Se ha registrado la seccion

Contenido Multimedia
Contenido Textual

EVALUACION DE SELECCIÓN
"CABLES"

I. PONDERACION TOTAL DE LA EVALUACION: 100PTS
II. VALOR TOTAL DE PREGUNTAS: 100PTS

Pregunta	Valor	Rp. Correcta	Respuestas
Que son las redes neuronales?	25	5	5
Que es un hacker?	25	2	4
Que se conoce como gateway?	25	2	2
Que es un ciclo repetitivo en programacion?	25	2	3
VALOR TOTAL	100		

localhost8000/evaluacion/simple/1#addcontent

36. El contenido multimedia permite subir un archivo de video, imagen o pdf, entre otros formatos.

The screenshot shows the 'Software Educativo (Redes)' interface with the 'Añadir contenido Multimedia' modal open. The modal contains fields for 'Nombre' (k10), 'Escribe una descripción', and 'Tema en el cual registrar el contenido' (Seguridad_Informatica). There is a 'Sube un archivo' button and a 'PUBLICAR' button.

Añadir contenido Multimedia

Nombre

k10

☒ Escribe una descripción

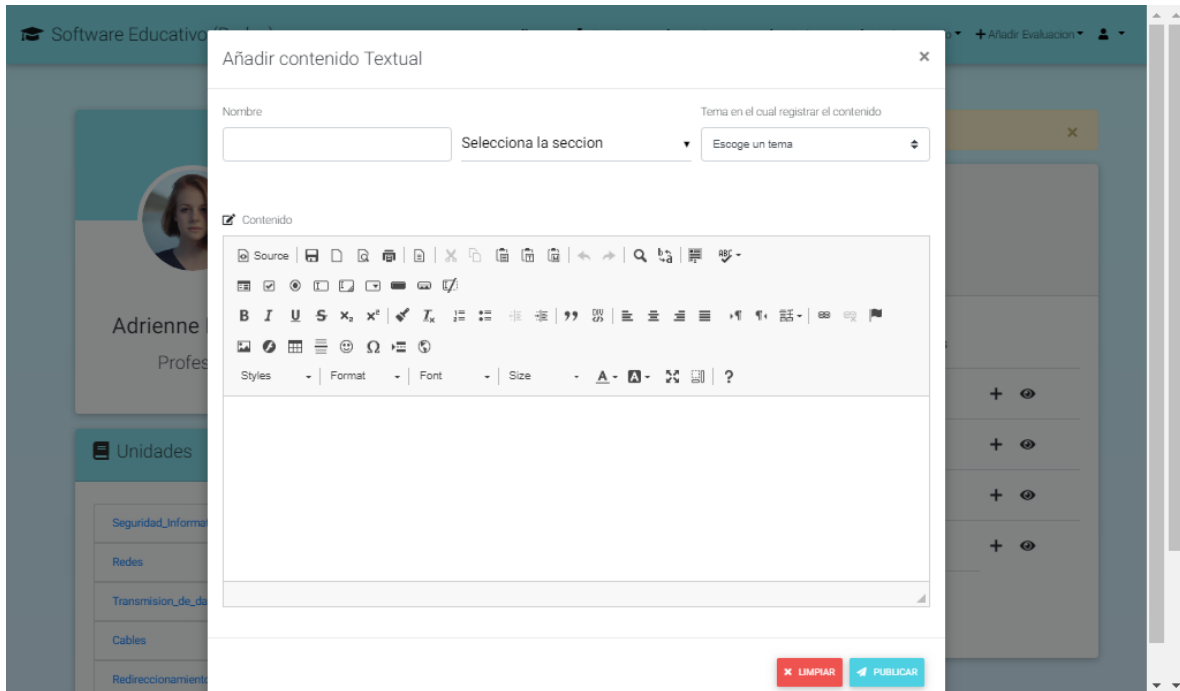
Tema en el cual registrar el contenido

Seguridad_Informatica

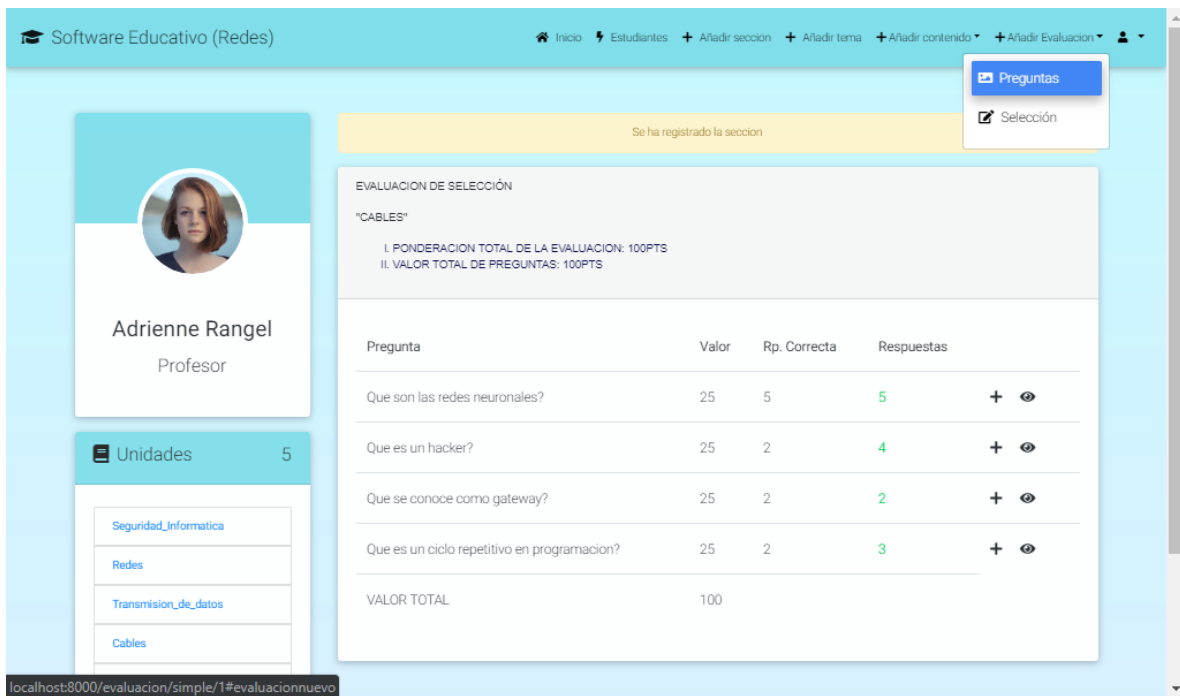
Sube un archivo

LIMPIAR PUBLICAR

37. Si se selecciona un archivo de texto, este permite una edición bastante variada, y comoda.



38. Como ya se dijo anteriormente, existen dos tipos de evaluación.



39. Una evaluación, catalogada como normal, solo requiere de un tema, una ponderación, un tiempo y una sección.

The screenshot shows the 'Añadir evaluación' dialog box in the 'Software Educativo (Redes)' application. The dialog box is white with a close button (X) in the top right corner. It contains the following fields:

- Escoge el tema de la evaluación**: A dropdown menu.
- Ponderacion total de la evaluacion**: A text input field with a pencil icon.
- Tiempo en minutos de la evaluacion**: A text input field with a pencil icon.
- Selecciona la seccion**: A dropdown menu.

At the bottom of the dialog box are two buttons: a red button labeled 'CERRAR' and a blue button labeled 'GUARDAR'.

In the background, the application interface is visible, showing a sidebar with a user profile for 'Adrienne Rangel' (Profesor) and a list of units. The main area displays a table with columns 'Pregunta', 'Respuestas', and 'Valor'. The table contains the following data:

Pregunta	Respuestas	Valor
Que es un ciclo repetitivo en programacion?	5	25
	4	2
	2	2
	3	2
VALOR TOTAL		100

40. En la evaluación de selección, para su creación, solo se requieren los mismos datos que en la anterior.

The screenshot shows the 'Añadir evaluación, Selección' dialog box in the 'Software Educativo (Redes)' application. The dialog box is white with a close button (X) in the top right corner. It contains the following fields:

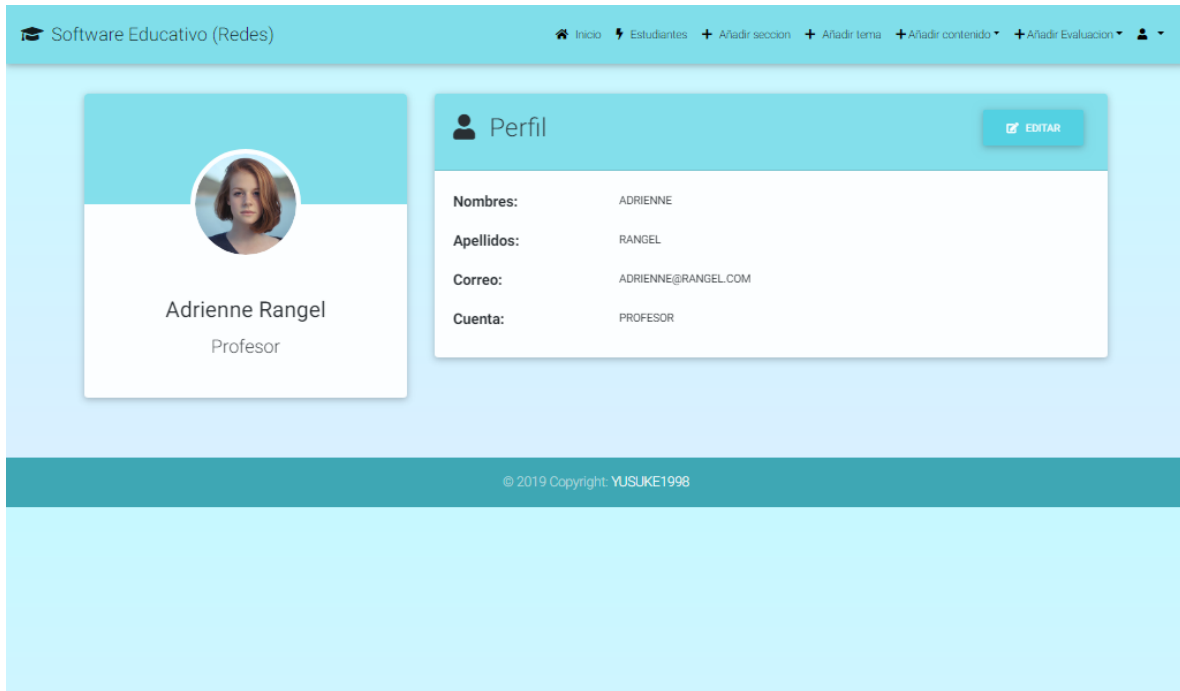
- Escoge el tema de la evaluación**: A dropdown menu.
- Ponderacion total de la evaluacion**: A text input field with a pencil icon.
- Tiempo en minutos de la evaluacion**: A text input field with a pencil icon.
- Selecciona la seccion**: A dropdown menu.

At the bottom of the dialog box are two buttons: a red button labeled 'CERRAR' and a blue button labeled 'GUARDAR'.

In the background, the application interface is visible, showing a sidebar with a user profile for 'Adrienne Rangel' (Profesor) and a list of units. The main area displays a table with columns 'Pregunta', 'Respuestas', and 'Valor'. The table contains the following data:

Pregunta	Respuestas	Valor
Que es un ciclo repetitivo en programacion?	5	25
	4	2
	2	2
	3	2
VALOR TOTAL		100

41. Es posible para un usuario, visualizar su perfil, accediendo al icono de la parte superior derecha.



42. Si se desea editar algún dato del perfil, es completamente posible, tan solo haciendo clic en el botón 'editar'.

