




യുവധാര പനങ്ങാങ്ങര
കലാ സാംസ്കാരിക സമിതി



Yuvadhara Blood Group Repository

യുവധാര കലാ സാംസ്കാരിക സമിതിയുടെ ആഭിമുഖ്യത്തിൽ ക്ലബ്ബ് മെമ്പർമാരുടെ ബ്ലഡ് ഗ്രൂപ്പ് അടക്കമുള്ള വിവരങ്ങൾ ഒരു വെബ്-ആപ്പ് രൂപത്തിൽ പനങ്ങാങ്ങര നിവാസികളിലേക്ക് എത്തിക്കുന്ന ഒരു പുതിയ സംരംഭം ആണ് y-Blood.

നിങ്ങളുടെ ഫോൺ ബ്രൗസറിൽ / കമ്പ്യൂട്ടറിൽ വെബ്സൈറ്റ് രൂപത്തിൽ y-Blood ഉപയോഗിക്കുന്നതിനായി

Step 1: താഴെ കാണുന്ന ലിങ്കിൽ ക്ലിക്ക് ചെയ്യുകയോ അല്ലെങ്കിൽ നിങ്ങളുടെ ബ്രൗസറിന്റെ (Google Chrome/Mozilla/Edge/Safari e.t.c..) അഡ്രസ് ബാറിൽ <https://y-blood.rf.gd/> എന്ന് ടൈപ്പ് ചെയ്യുകയോ ചെയ്യുക. ശേഷം നിങ്ങൾ എത്തിച്ചേരുന്ന സ്ക്രീനിൽ Proceed ക്ലിക്ക് ചെയ്യുക.

[Click here](#)

Login to y-Blood

യുവധാര കലാ സാംസ്കാരിക സമിതിയുടെ ആഭിമുഖ്യത്തിൽ ക്ലബ്ബ് മെമ്പർമാരുടെ ബ്ലഡ് ഗ്രൂപ്പ്, പേര്, അഡ്രസ്സ്, ഫോൺ നമ്പർ എന്നിവ ഒരു വെബ്-ആപ്പ് രൂപത്തിൽ പനങ്ങാങ്ങര നിവാസികളിലേക്ക് എത്തിക്കുന്ന ഒരു പുതിയ സംരംഭം ആണ് y-Blood



Username or E-mail *

Password *

☐ Keep me signed in

Login

Register

[Forgot your password?](#)

No time for Logging in? We got you

[Emergency Login](#)

തുടർന്ന് വരുന്ന Login സ്ക്രീനിൽ നിങ്ങളുടെ Username, Password നൽകി Login ചെയ്യാവുന്നതാണ്.

Username, Password നൽകുന്നതുമായി ബന്ധപ്പെട്ട വിവരങ്ങൾ Page 3-ൽ വിശദമായി നൽകിയിട്ടുണ്ട്.

നിങ്ങളുടെ ഫോണിൽ y-Blood App ഇൻസ്റ്റാൾ ചെയ്യുന്നതിന് വേണ്ടി താഴെ ഉള്ള ഓപ്ഷനുകളിൽ നിന്ന് നിങ്ങളുടെ ഫോൺ ഓപ്പറേറ്റിംഗ് സിസ്റ്റം തിരഞ്ഞെടുക്കുക.

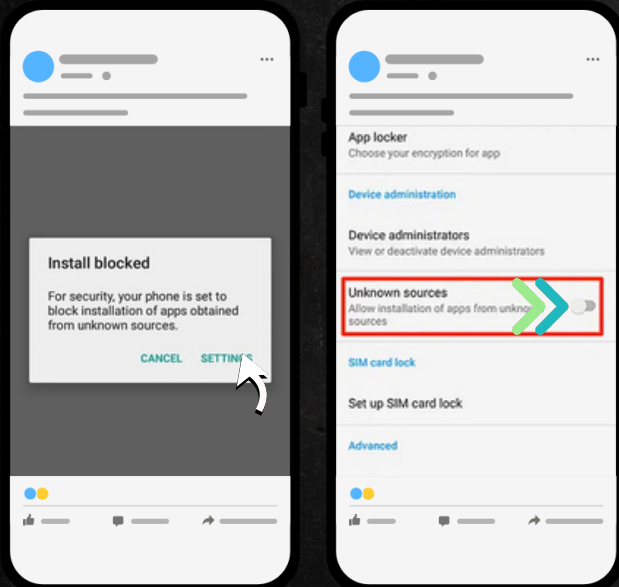
Android

ആൻഡ്രോയിഡ് ആപ്പ് ഡൗൺലോഡ് ചെയ്യാൻ, താഴെയുള്ള ബട്ടണിൽ ക്ലിക്ക് ചെയ്യുക, തുറന്ന് വരുന്ന വിൻഡോയിൽ നിന്ന് y-Blood.apk എന്ന ഫയൽ കാണാം. അത് ഡൗൺലോഡ് ചെയ്യുക. തുടർന്ന് ഫോണിൽ ഡൗൺലോഡ് ആയ സ്ഥലത്ത് നിന്ന് ആപ്പ് ഇൻസ്റ്റാൾ ചെയ്യുക.

[Download](#)

Troubleshoot

Step 1: ഇൻസ്റ്റാലേഷൻ ബ്ലോക്ക് ചെയ്തിട്ടുണ്ടെങ്കിൽ, നിങ്ങളുടെ Settings ലേക്ക് പോകുക



Step 2: "Allow installation of apps from sources other than the Play Store" എന്നത് Enable ചെയ്യുക (നിങ്ങളുടെ ഫോൺ ബ്രാൻഡ് അനുസരിച്ച് ഓപ്ഷനിൽ ചെറിയ വ്യത്യാസങ്ങൾ ഉണ്ടായേക്കാവുന്നതാണ്).

Step 3: വീണ്ടും Installation തുടങ്ങുക.

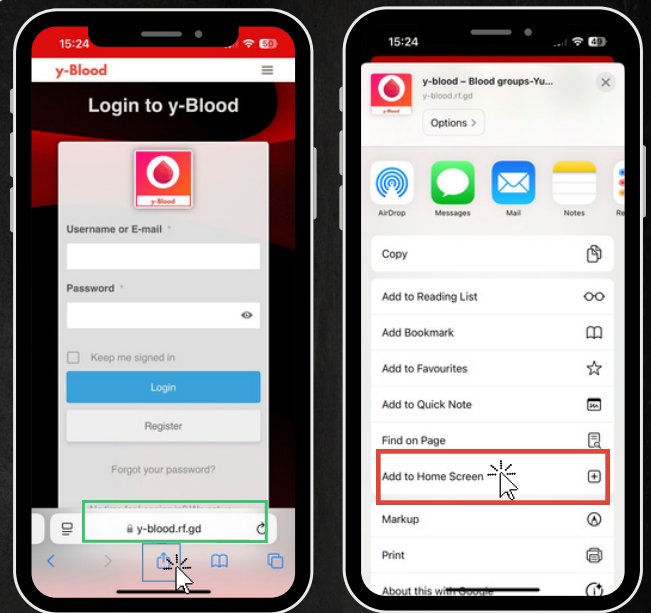
iOS

നിങ്ങളുടെ iPhone ൽ വെബ്-ആപ്പ് രീതിയിൽ y-Blood അപ്ലിക്കേഷൻ പ്രവർത്തിപ്പിക്കാനായി താഴെ കൊടുത്തിട്ടുള്ള സ്റ്റേപ്പുകൾ ഫോളോ ചെയ്യുക

Step 1: നിങ്ങളുടെ ഐഫോണിൽ 'സഫാരി' ബ്രൗസർ തുറന്ന് താഴെ കൊടുത്തിട്ടുള്ള ലിങ്ക് അഡ്രസ്സ് ബാറിൽ പേസ്റ്റ് ചെയ്യുക

<https://y-blood.rf.gd>

Step 2: ചിത്രത്തിൽ കാണിച്ചത് പോലെ ബ്രൗസറിൽ താഴെ കാണുന്ന 'Share' ബട്ടൺ ക്ലിക്ക് ചെയ്യുക.

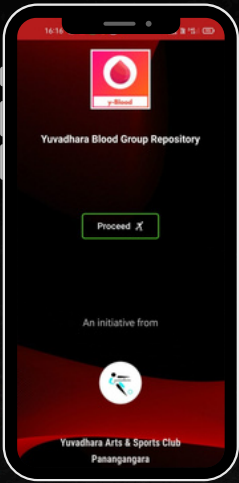


Step 3: കാണുന്ന ഓപ്ഷനുകളിൽ നിന്ന് 'Add to Home Screen' എന്ന ഓപ്ഷൻ ക്ലിക്ക് ചെയ്യുക

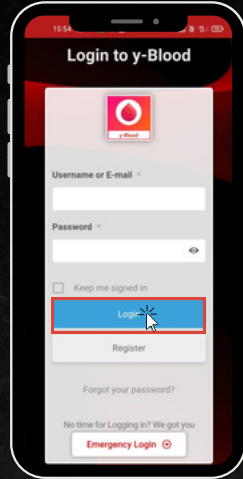


Step 4: തുടർന്ന് വരുന്ന വിൻഡോയിൽ 'Add' ക്ലിക്ക് ചെയ്യുക. ഇപ്പോൾ നിങ്ങളുടെ ഫോൺ സ്ക്രീനിൽ y-Blood ആപ്പ് ലോഗോ കാണാം.

ആപ്ലിക്കേഷൻ വഴിയോ അല്ലെങ്കിൽ ബ്രൗസർ വഴിയോ y-Blood ആപ്ലിക്കേഷൻ കയറിയതിനു ശേഷം നിങ്ങൾ എത്തിച്ചേരുന്ന സ്ക്രീനിൽ **Proceed** ക്ലിക്ക് ചെയ്യുക (ചിത്രം 1)



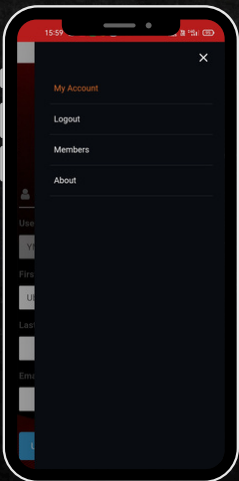
ചിത്രം 1



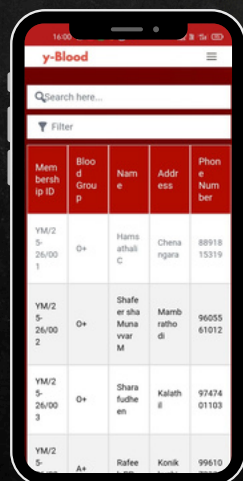
ചിത്രം 2

തുടർന്ന് വരുന്ന ലോഗിൻ സ്ക്രീനിൽ നിങ്ങളുടെ Username ഉം Password ഉം നൽകുക. നിലവിലുള്ള യുവധാര മെമ്പർമാർക്ക് പുതിയതായി Username ഉണ്ടാക്കേണ്ട ആവശ്യം ഇല്ല (ചിത്രം 2).

നിങ്ങളുടെ Username നിങ്ങളുടെ മെമ്പർഷിപ്പ് കാർഡിലുള്ള **Membership ID** ആയിരിക്കും. (ഉദാഹരണത്തിന്, നിങ്ങളുടെ Membership ID YM/25-26/056 എന്നാണെങ്കിൽ നിങ്ങളുടെ Username YM25-26056 എന്നായിരിക്കും). അതുപോലെ നിങ്ങളുടെ Password ഇപ്പോൾ 12345678 എന്നായിരിക്കും, നിങ്ങൾക്ക് അത് പിന്നീട് മാറ്റാവുന്നതാണ്. ശേഷം ലോഗിൻ ക്ലിക്ക് ചെയ്യുക



ചിത്രം 3



ചിത്രം 4

സ്ക്രീനിന്റെ മുകളിൽ വലത് ഭാഗത്തുള്ള **Menu** ഐക്കണിൽ (≡) ക്ലിക്ക് ചെയ്താൽ ലഭിക്കുന്ന 4 ഓപ്ഷനുകൾ എന്തെല്ലാമാണെന്ന് താഴെ കൊടുക്കുന്നു. (ചിത്രം 3)

1. My Account

നിങ്ങളുടെ y-Blood അക്കൗണ്ട് വിവരങ്ങൾ ഇവിടെ കാണാവുന്നതാണ്. Login ചെയ്തതിന് ശേഷം മാത്രമേ ഈ ഓപ്ഷൻ കാണുകയുള്ളൂ

2. Logout


ആപ്ലിക്കേഷൻ നിന്നും Logout ചെയ്യാൻ വേണ്ടി

3. Members

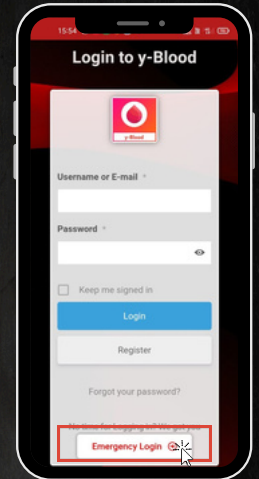
ഈ ഓപ്ഷൻ സെലക്ട് ചെയ്ത് നിങ്ങൾക്ക് ക്ലബ്ബ് മെമ്പർമാരുടെ പേര്, നമ്പർ, ബ്ലഡ് ഗ്രൂപ്പ് വിവരങ്ങൾ ലഭിക്കുന്നതാണ്. കൂടാതെ പേര് വെച്ചോ ബ്ലഡ് ഗ്രൂപ്പ് വെച്ചോ സെർച്ച് ചെയ്യാനുള്ള ഓപ്ഷനും ഇവിടെ നിങ്ങൾക്ക് ലഭിക്കും (ചിത്രം 4)

4. About

y-Blood ആപ്ലിക്കേഷൻ നിങ്ങളുടെ ഫോണിൽ ഇൻസ്റ്റാൾ ചെയ്യുന്ന വിധം, ആപ്ലിക്കേഷൻ ബന്ധപ്പെട്ട മറ്റു വിവരങ്ങൾ എന്നിവ ഇവിടെ കാണാവുന്നതാണ് (ചിത്രം 5)

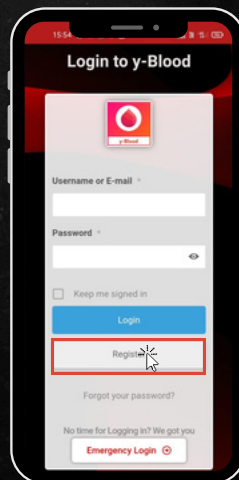


ചിത്രം 5



ചിത്രം 6

അത്യാഹിത ഘട്ടത്തിൽ Username, Password ഉപയോഗിച്ചു Login ചെയ്യുന്നതിന് പകരം ആവശ്യമെങ്കിൽ **Emergency Login** എന്ന ഓപ്ഷൻ ഉപയോഗിക്കാവുന്നതാണ്. ഈ ഓപ്ഷൻ ക്ലിക്ക് ചെയ്ത് നിങ്ങൾക്ക് നേരിട്ട **Members** പേജിൽ പ്രവേശിക്കാം. (ചിത്രം 6)



ചിത്രം 7



ചിത്രം 8

യുവധാര ക്ലബ്ബ് മെമ്പർ അല്ലാത്തവർക്കും y-Blood ആപ്ലിക്കേഷൻ അംഗമാകാം. അതിനു വേണ്ടി **Register** ഓപ്ഷൻ സെലക്ട് ചെയ്ത് നിങ്ങളുടെ വിവരങ്ങൾ നൽകി റെജിസ്റ്റർ ചെയ്യുക(ചിത്രം 7, 8). വിവരങ്ങൾ ചെക്ക് ചെയ്തതിനു ശേഷം നിങ്ങളുടെ വിവരങ്ങൾ ആപ്ലിക്കേഷൻ ചേർക്കുന്നതാണ്.