



# Les Bords de la Garonne

Version Organisateur

## Itinéraires

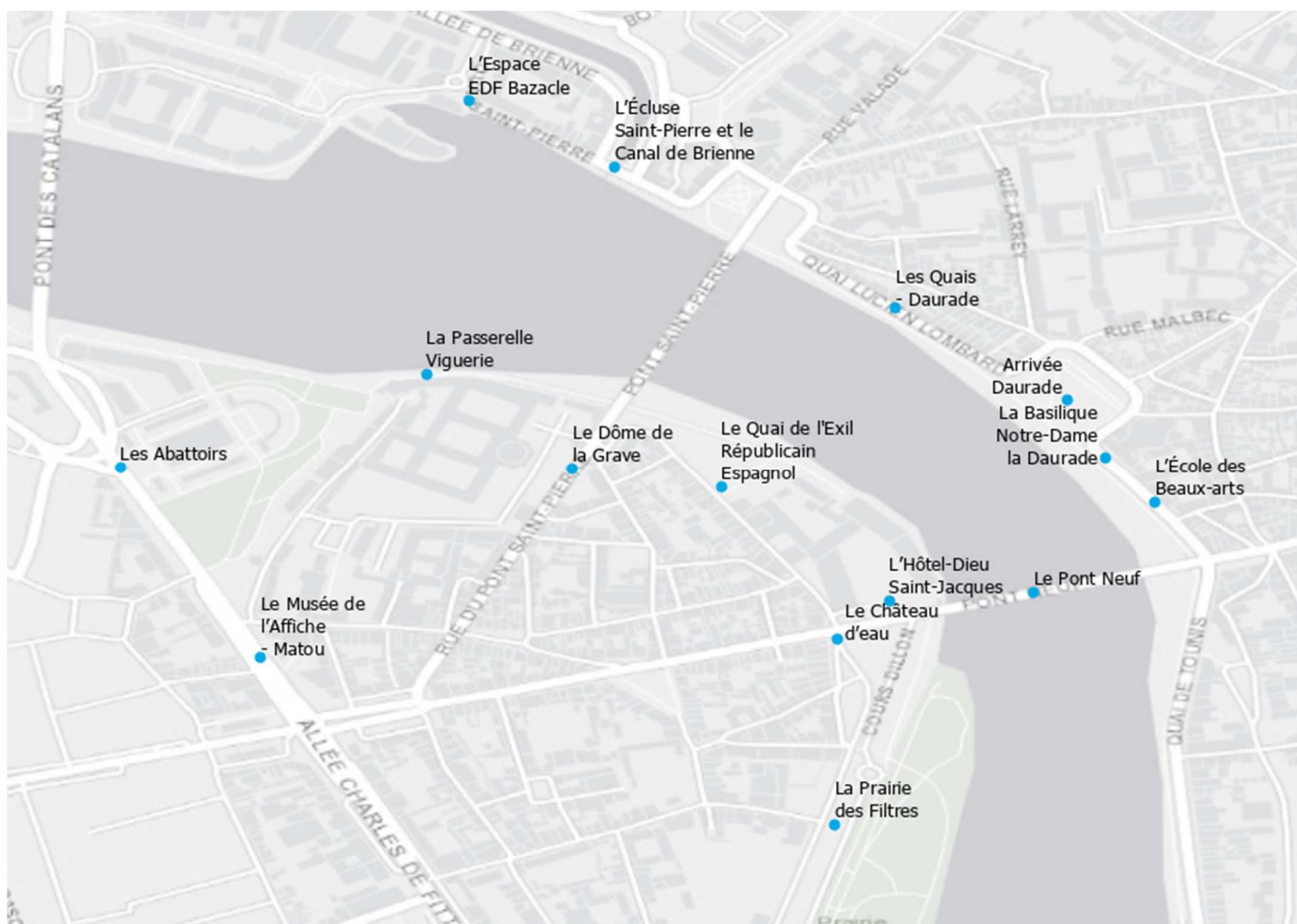
Limayrac – Visite ma Ville

01/08/2019

# 1 Les Bords de la Garonne

## 1.1 Les Bords de la Garonne – Points d'intérêts et départs des itinéraires

Emplacements sur la carte :

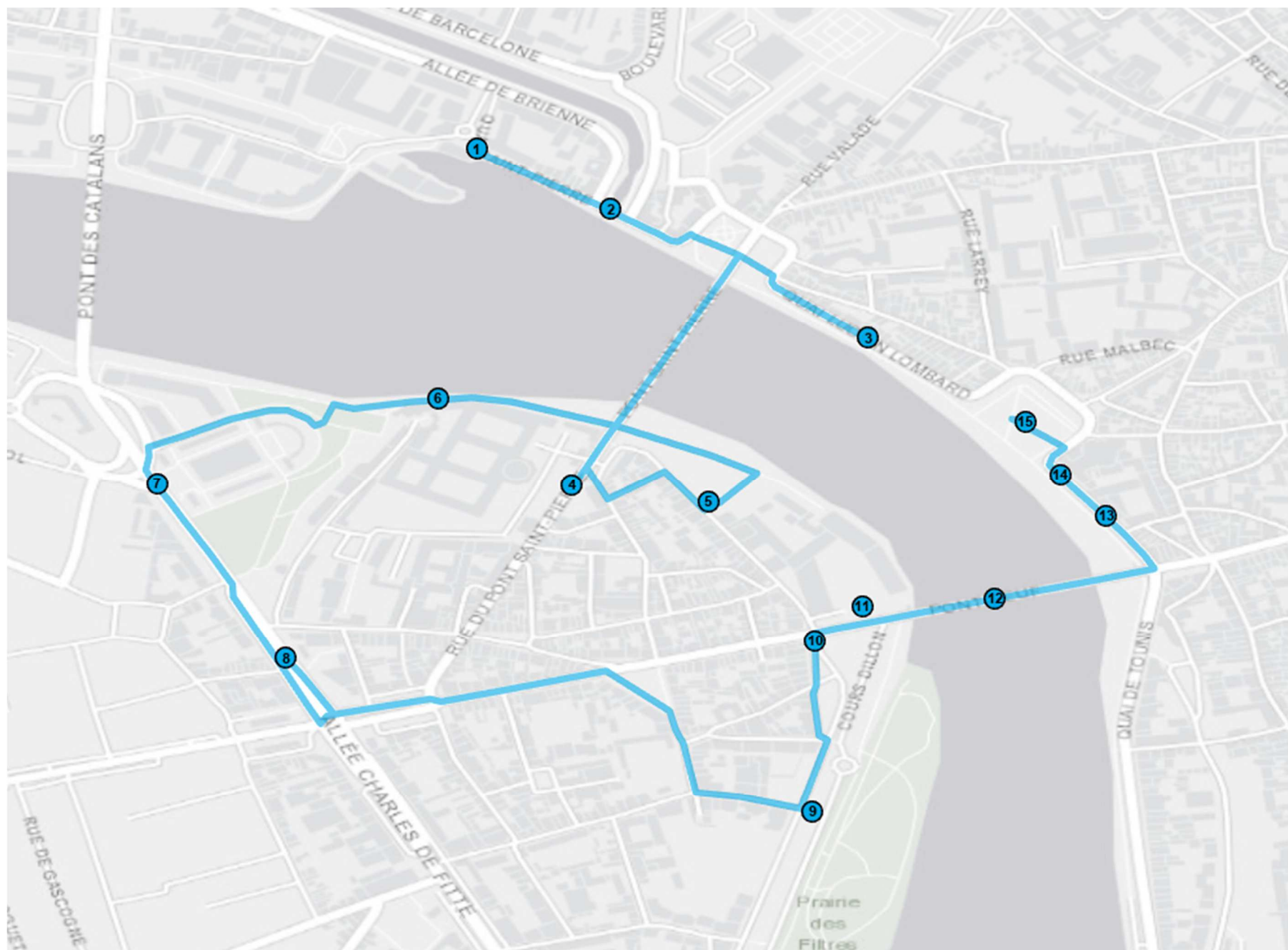


Liste des points d'intérêt :

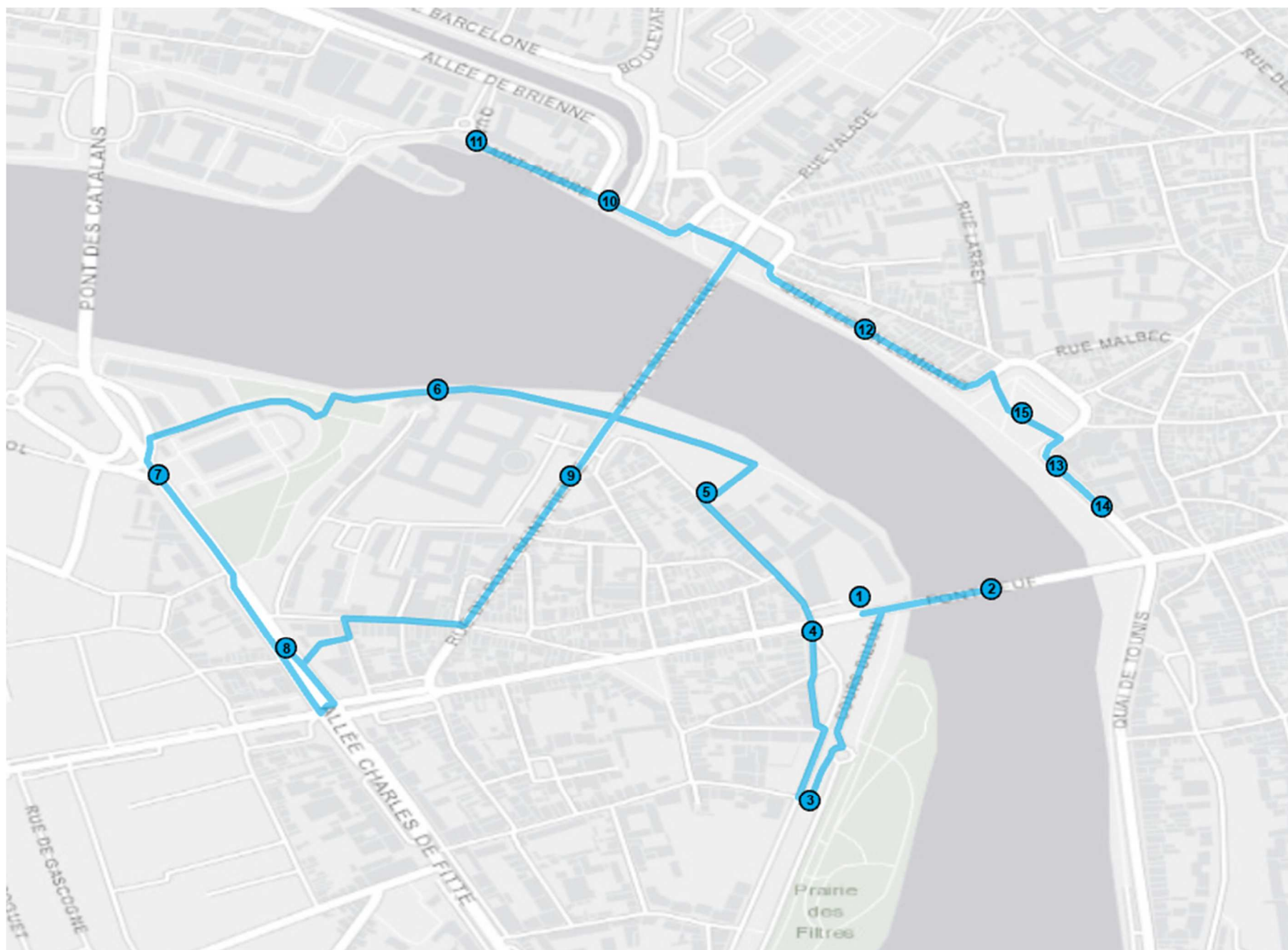
1	L'Espace EDF Bazacle	Point de départ itinéraire n°1
2	L'Écluse Saint-Pierre et le Canal de Bienne	
3	Les Quais - Daurade	
4	Le Dôme de la Grave	Point de départ itinéraire n°3
5	Le Quai de l'Exil Républicain Espagnol	Point de départ itinéraire n°4
6	La Passerelle Viguerie	
7	Les Abattoirs	Point de départ itinéraire n°5
8	Le Musée de l’Affiche - Matou	
9	La Prairie des Filtres	
10	Le Château d'eau	
11	L'Hôtel-Dieu Saint-Jacques	Point de départ itinéraire n°2
12	Le Pont Neuf	
13	L'École des Beaux-arts	
14	La Basilique Notre-Dame la Daurade	
	Arrivée Daurade	Point d'arrivée pour tous le itinéraires



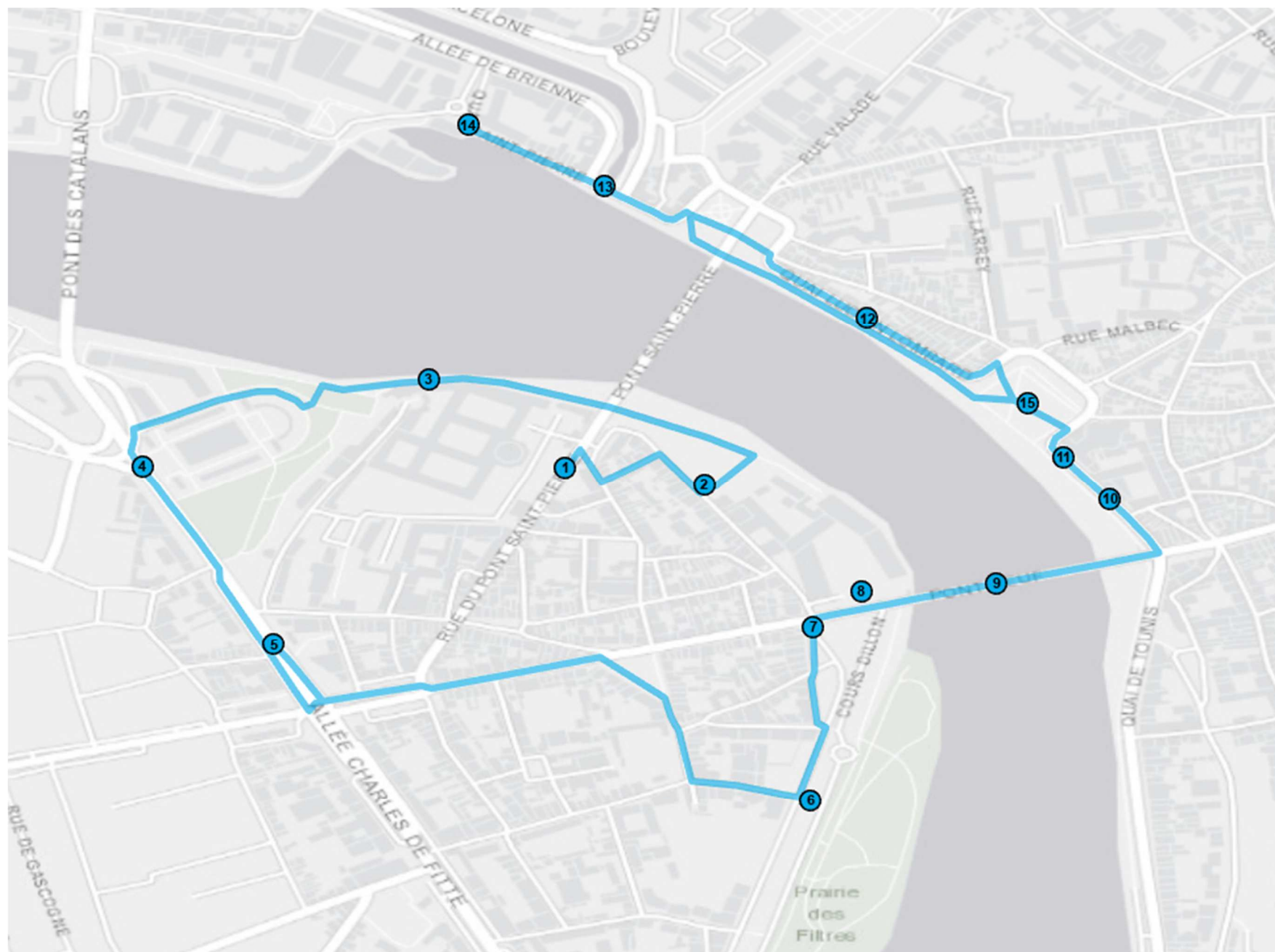
## 1.2 Les Bords de la Garonne – Itinéraire n°1



### 1.3 Les Bords de la Garonne – Itinéraire n°2

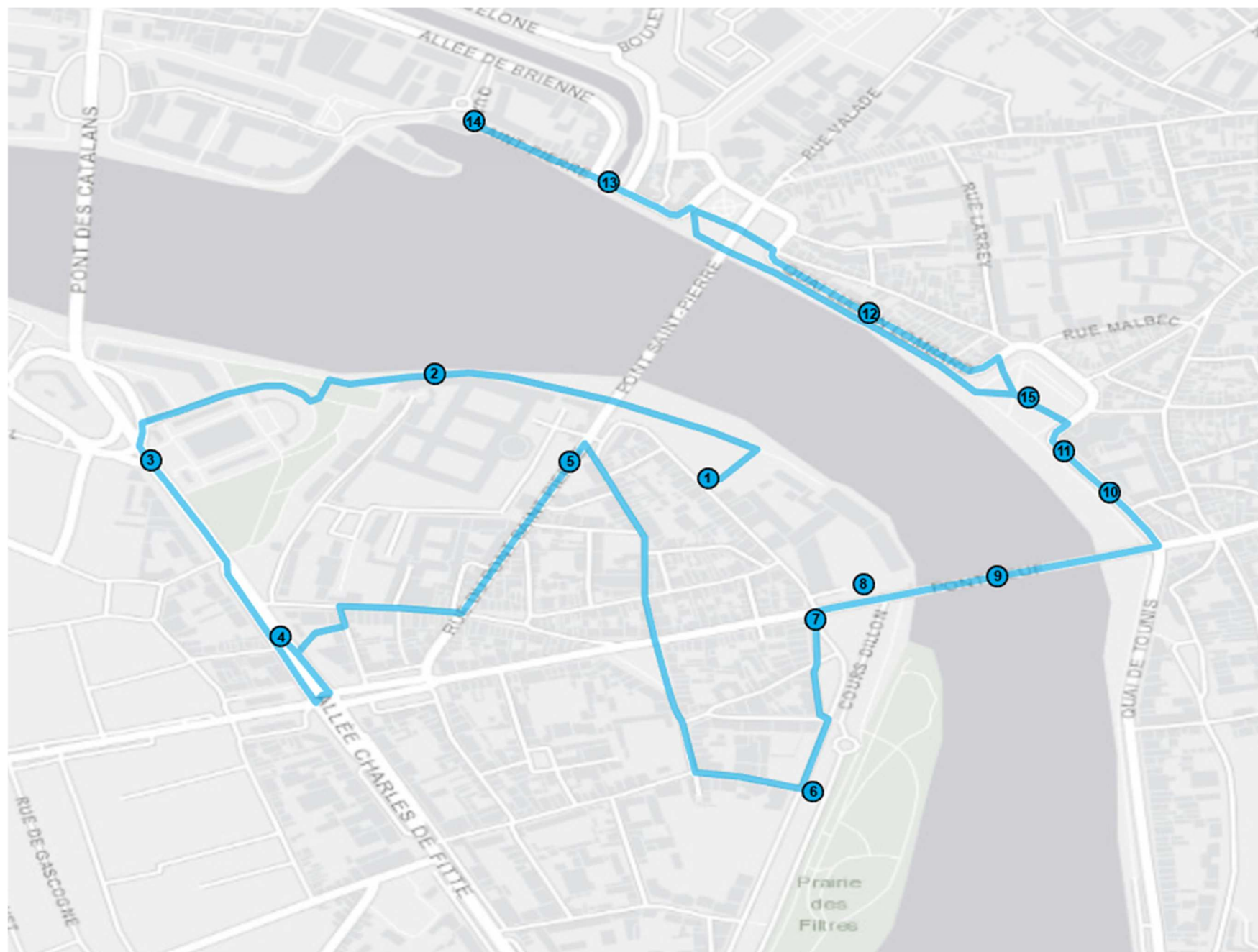


## 1.4 Les Bords de la Garonne – Itinéraire n°3

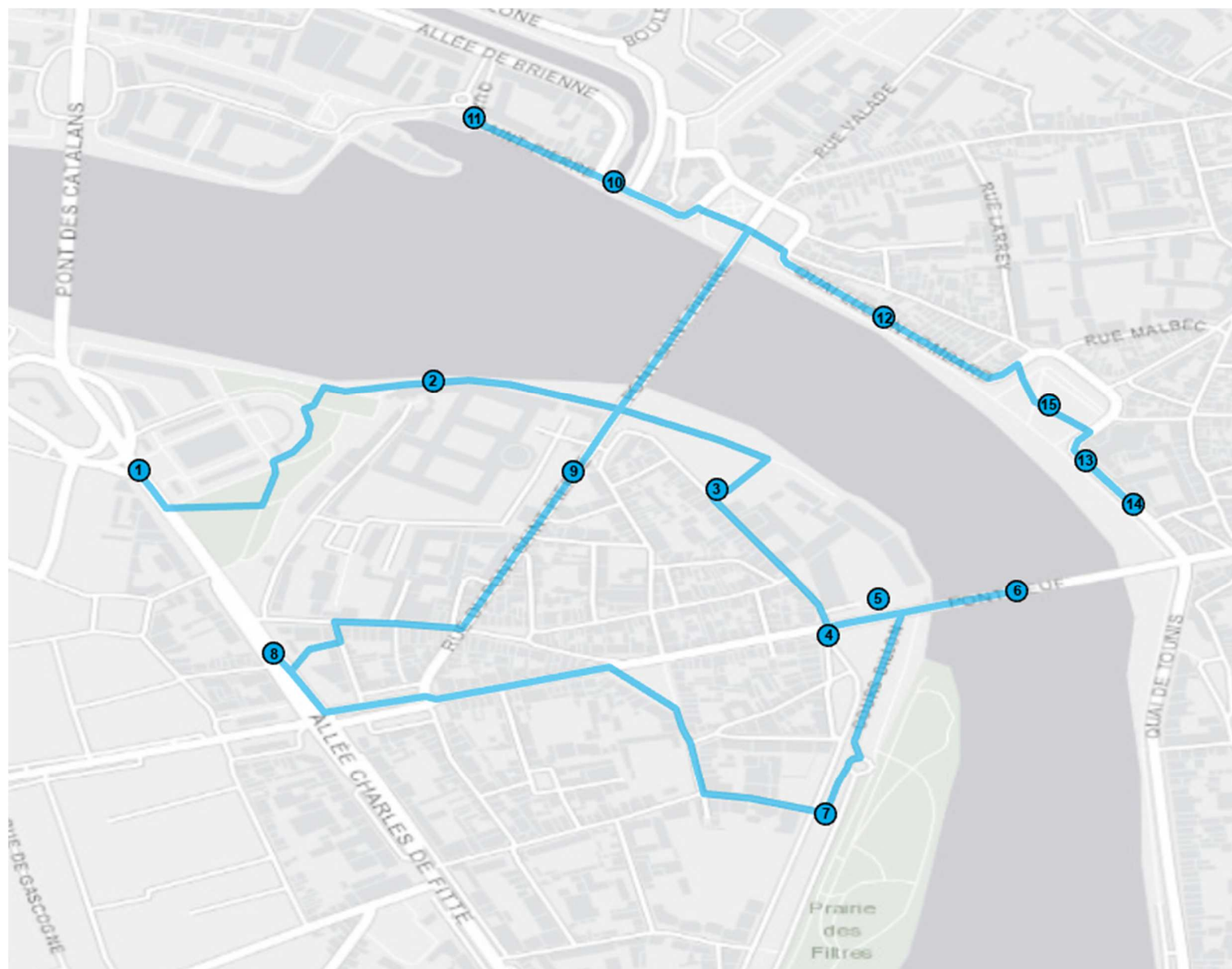




## 1.5 Les Bords de la Garonne – Itinéraire n°4



## 1.6 Les Bords de la Garonne – Itinéraire n°5



## 1.7 Les bords de la Garonne – Questions Réponses

1.	L'Espace EDF Bazacle				
	Quel type de moulin se trouve sur la Garonne à cet endroit ?	Grain	Malte	Eau	Poivre
2.	L'Écluse Saint-Pierre et le Canal de Brienne				
	En quelle année cette écluse fut inaugurée ?	1776	1786	1796	1806
3.	Les Quais - Daurade				
	Dans quel quartier se situe les quais ?	Saint Cyprien	Capitole	Saint Michel	Amidonniers
4.	Le Dôme de la Grave				
	Sur quel édifice est bâti le Dôme ?	Musé	Chateau	Moulin	Hôpital
5.	Le Quai de l'Exil Républicain Espagnol				
	En quelle année la guerre civile espagnole a-t-elle éclaté ?	1933	1936	1939	1942
6.	La Passerelle Viguerie				
	Quel jardin la passerelle permet-elle de rejoindre ?	Raymond VI	Georges III	Arthur 1er	Philippe X
7.	Les Abattoirs				
	En quelle année l'abattoir a-t-il été ouvert ?	1999	2000	2001	2002
8.	Le Musée de l’Affiche - Matou				
	Quel acronyme est utilisé pour parler de ce musée ?	MAM	MAFF	MATOU	MADT
9.	La Prairie des Filtres				
	Que permettaient d'alimenter en eaux, les différents filtres sur la Garonne ?	Lacs	Habitations	Lavoirs	Fontaines
10.	Le Château d’eau				
	Que peut-on observer à l’intérieur du château d'eau ?	Statues	Tableaux	Photos	Animaux
11.	L'Hôtel-Dieu Saint-Jacques				
	Quel est le pont le plus proche de l'hôtel ?	Neuf	Saint Pierre	Catalans	Saint Michel
12.	Le Pont Neuf				
	Combien de voutes compte ce pont ?	5	6	7	8
13.	L'École des Beaux-arts				
	En quelle année l'école est-elle devenue un établissement public de coopération culturelle ?	2011	2012	2013	2014
14.	La Basilique Notre-Dame la Daurade				
	En quelle année les travaux ont-ils été finis ?	1853	1862	1875	1883
15.	Arrivée Daurade				