

HƯỚNG DẪN THANH TOÁN

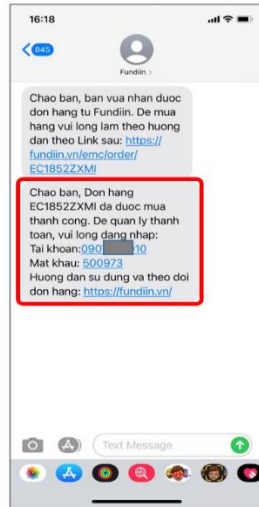
THANH TOÁN KỲ 2 & 3 CHO FUNDIIN

-----555-----

1. THANH TOÁN QUA APP FUNDIIN:

- ✚ **Bước 1 – Nhận tài khoản:** Sau khi thanh toán kỳ 1 thành công. Khách hàng sẽ nhận SMS xác nhận mua hàng thành công và tài khoản đăng nhập để quản lý và thanh toán các kỳ sau.

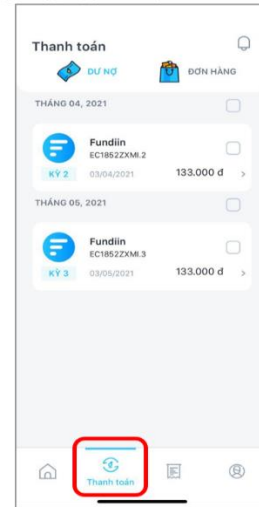
Nhận tài khoản & mật khẩu qua SMS



Tìm và tải ứng dụng Fundiin



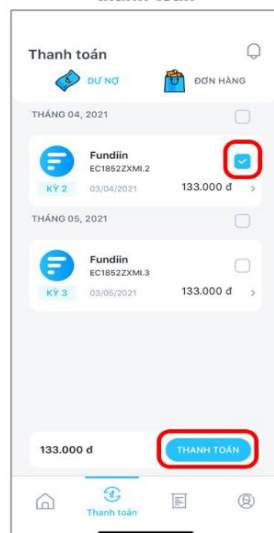
Đăng nhập App và chọn tab Thanh Toán



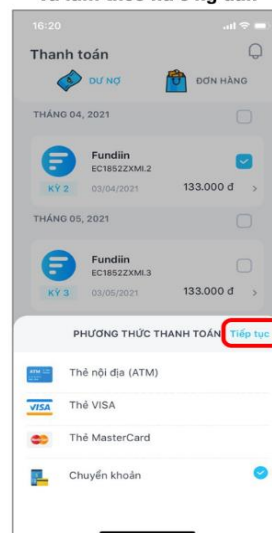
- ✚ **Bước 2 – Thanh toán khi đến hạn:** Khách hàng chọn các kỳ mong muốn thanh toán và tiến hành thanh toán theo hướng dẫn

- Chuyển khoản:** lưu ý chọn chuyển 24/7 và ghi đúng nội dung chuyển khoản để được ghi nhận thành công ngay lập tức.
- Thẻ ATM/Visa/Master:** sẽ được chuyển đến trang của Cổng thanh toán đối tác, KH nhập thông tin thẻ, nhập OTP (nếu có) để hoàn thành.

Chọn một hoặc nhiều kỳ cần thanh toán



Chọn Phương thức thanh toán và làm theo hướng dẫn



2. THANH TOÁN QUA CHUYỂN KHOẢN (Internet Banking/ Ngân hàng/ ViettelPost.....):

✚ **Thông tin tài khoản:** <https://fundiin.vn/danh-sach-tai-khoan/>

Người Thụ Hưởng **CÔNG TY CỔ PHẦN FUNDIIN**

- Ngân hàng ACB - Tài khoản: 80970978 - Chi nhánh Ba tháng hai
- Ngân hàng VCB - Tài khoản: 0721000648679 - Chi nhánh Kỳ đông
- Ngân hàng Viettinbank - Tài khoản: 118002686910 - Chi nhánh Quận 10
- Ngân hàng Techcombank - Tài khoản: 19037754617618 - Chi nhánh Gia định

✚ **Nội dung thanh toán:** Mã đơn hàng - số điện thoại