



## Инструкция к веб-приложению **riskyforest.ru**



САНКТ-ПЕТЕРБУРГСКИЙ  
НАУЧНО-ИССЛЕДОВАТЕЛЬСКИЙ  
ИНСТИТУТ ЛЕСНОГО ХОЗЯЙСТВА





Приветствую!

Приложение **riskyforest.ru** создано для содействия цифровой трансформации лесной отрасли Российской Федерации и предназначено для сбора отчетов об адаптационных мероприятиях и предоставления СПб НИИЛХ статистической информации.

Ваша роль как пользователя – внести данные о фактическом выполнении адаптационных мероприятий в вашем регионе.

Интерфейс приложения имеет следующую структуру: субъект РФ -> климатический риск -> адаптационная мера -> мероприятие -> ежегодный отчет.

Климатические риски, адаптационные меры и мероприятия располагаются согласно Лесному плану.

Перед началом работы рекомендую просмотреть данную инструкцию.



САНКТ-ПЕТЕРБУРГСКИЙ  
НАУЧНО-ИССЛЕДОВАТЕЛЬСКИЙ  
ИНСТИТУТ ЛЕСНОГО ХОЗЯЙСТВА

Вначале зарегистрируйтесь. Для этого кликните по кнопке “Регистрация”:

Электронная почта:

Пароль:

[я не помню пароль](#)



Кликните кнопку "Регистрация"

Отобразится форма регистрации. Выберите СВОЙ субъект РФ из списка.  
Укажите адрес электронной почты (он будет использоваться в качестве логина),  
имя, фамилию, а также пароль. После этого кликните кнопку “Зарегистрироваться”:

### Введите данные нового пользователя:

субъект РФ:

адрес электронной почты


имя

фамилия

пароль

подтвердите пароль

Зарегистрироваться

 Выберите свой регион/субъект РФ


Вы увидите сообщение об успешной регистрации.

Для входа введите электронную почту и пароль , затем кликните кнопку “Вход”:

Электронная почта:

Пароль:

Введите почту, пароль и  
кликните "Вход"



[я не помню пароль](#)



После входа вы увидите страницу с вашим субъектом РФ. Для перехода к списку климатических рисков кликните кнопку:

Сергей  
Семёнов

Выйти из системы

## Субъекты Российской Федерации:

Название субъекта	Действие	Изменено:
Санкт-Петербург	<a href="#">→ список климатических рисков</a>	Кликните для перехода к рискам



Здесь будет ваш субъект РФ  
(выбран при регистрации)





Отобразится страница со списком климатических рисков субъекта. Выберите нужный и перейдите к списку мер, кликнув соответствующую кнопку:

Наименование риска	Действие
Изменение продуктивности лесов в связи с изменениями средних значений температуры и количества выпадаемых осадков	<a href="#">→ список адаптационных мер</a>
Изменения в видовом (породном) составе лесов	<a href="#">→ список адаптационных мер</a>
Увеличение частоты возникновения (лесных) пожаров в лесах и площадей, пройденных пожарами	<a href="#">→ список адаптационных мер</a>
Увеличение частоты вспышек массового размножения вредных организмов в лесах	<a href="#">→ список адаптационных мер</a>
Увеличение частоты проявления последствий экстремальных погодных явлений в лесах	<a href="#">→ список адаптационных мер</a>

На странице со списком адаптационных мер кликните кнопку, чтобы перейти к списку мероприятий выбранной меры:

Наименование меры	Действие
Ориентация на выращивание разновозрастных смешанных насаждений	<a href="#">→ список мероприятий</a>
Использование в процессах лесовосстановления и лесоразведения, адаптированных к прогнозируемым климатическим изменениям видов древесных пород	<a href="#">→ список мероприятий</a>
Формирование особо охраняемых природных территорий с целью консервации уязвимых видов и местообитаний	<a href="#">→ список мероприятий</a>
Выявление и контроль численности инвазивных видов древесных пород	<a href="#">→ список мероприятий</a>



Если ваше мероприятие присутствует в списке, кликните кнопку “Список ежегодных отчетов”:

Если мероприятия в списке нет, переходите на стр. 13 данной инструкции.

### Мероприятия:

[поиск](#)

[+ добавить новое мероприятие](#) [← назад к списку адаптационных мер](#) [↑ назад к списку субъектов РФ](#)

Название мероприятия	Примечание	Действие
Маршрутный мониторинг лесов	Согласно Лесному плану	<div><a href="#">→ список ежегодных отчетов по мероприятию</a> <a href="#">изменить мероприятие</a> <a href="#">удалить мероприятие</a></div>

 Клик

[Назад к списку адаптационных мер](#)



Отобразится страница с ежегодными отчетами по мероприятию. Кликните кнопку “Внести данные в отчет”, чтобы перейти к заполнению отчета.

Год	Объем работ (по плану)	Объем работ (фактический)	Ед.изм. работ	Стоимость работ (по плану)	Стоимость работ (фактическая)	Ед.изм. стоимости	Примечание	Действие
2022	235,0	0	тыс.га	425,3	0	тыс. руб.	Кликните для внесения фактических данных о проведенном мероприятии	<div>+ внести данные в отчет</div> <div>изменить плановые показатели</div>

[Назад к списку мероприятий](#)

Внесите цифры фактического объема выполненных работ и фактической стоимости работ. Стоимость может быть указана в рублях или в тысячах рублей, согласно вашим отчетным данным. После этого кликните кнопку “Сохранить”.

**Обратите внимание:** если отчетные цифры меньше плановых, необходимо указать в поле “примечания” причину выполнения мероприятия не в полном объеме.

объем выполненных работ  
(фактический):

← Укажите итоговый объем работ по мероприятию

единица измерения работ:

тыс.га

стоимость работ (лесной план):

425,3

стоимость работ (фактическая):

← Укажите итоговую стоимость работ по мероприятию

единица измерения стоимости:

тыс. руб.

← Укажите единицу измерения (рубль или тысяча рублей)



В случае, если у вас изменился план по мероприятию, вы можете изменить плановые показатели, кликнув кнопку “Изменить плановые показатели”:

[← назад к списку мероприятий](#)
[↑ назад к списку субъектов РФ](#)

Год	Объем работ (по плану)	Объем работ (фактический)	Ед.изм. работ	Стоимость работ (по плану)	Стоимость работ (фактическая)	Ед.изм. стоимости	Примечание	Действие
2022	235,0	0	тыс.га	425,3	0	тыс. руб.		<div>+ внести данные в отчет</div> <div>изменить плановые показатели</div>
				Кликните если необходимо скорректировать плановые показатели мероприятия				





В отобразившейся форме укажите новые плановые показатели и основание для их изменения (номер нормативно-правового акта):

2022

текущий объем  
запланированных работ  
(лесной план):

235,0

новый объем  
запланированных работ:

235,0



Укажите новый плановый объем

единица измерения работ:

тыс.га

текущий план стоимости  
(лесной план):

425,3

новый план стоимости:

425,3



Укажите новую плановую стоимость

единица измерения стоимости:

тыс. руб.

примечания:



Укажите нормативно-правовой акт



Чтобы самостоятельно создать адаптационное мероприятие в рамках адаптационной меры, кликните кнопку “Добавить новое мероприятие”:

## Мероприятия:

название мероприятия

поиск



Кликните чтобы добавить мероприятие

+ добавить новое мероприятие

← назад к списку адаптационных мер

↑ назад к списку субъектов РФ

Название мероприятия	Примечание	Действие
----------------------	------------	----------

[Назад к списку адаптационных мер](#)



Отобразится форма для создания нового мероприятия.

Укажите название мероприятия и основание для его создания:

Добавить / изменить мероприятие

Введите название нового мероприятия и комментарий (основание для введения мероприятия):

Маршрутный мониторинг лесов

Согласно Лесному плану

Сохранить



Укажите название мероприятия, причину введения мероприятия (комментарий) и кликните "Сохранить"

[Назад к списку мероприятий](#)



Создав мероприятие, перейдите к списку ежегодных отчетов, кликнув кнопку “Список ежегодных отчетов по мероприятию”:

Мероприятия:

поиск

+ добавить новое мероприятие

← назад к списку адаптационных мер

↑ назад к списку субъектов РФ

Название мероприятия	Примечание	Действие
Маршрутный мониторинг лесов	Согласно Лесному плану	<div>→ список ежегодных отчетов по мероприятию</div> <div>изменить мероприятие</div> <div>удалить мероприятие</div>

Клик

[Назад к списку адаптационных мер](#)



На странице со списком ежегодных отчетов добавьте новый отчет, кликнув кнопку “Добавить ежегодный отчет”:

### Ежегодные отчеты:

год

поиск



Кликните для создания отчета за год по данному мероприятию

+ добавить ежегодный отчет

← назад к списку мероприятий

↑ назад к списку субъектов РФ

Год	Объем работ (по плану)	Объем работ (фактический)	Ед.изм. работ	Стоимость работ (по плану)	Стоимость работ (фактическая)	Ед.изм. стоимости	Примечание	Действие	Изменено:
-----	------------------------	---------------------------	---------------	----------------------------	-------------------------------	-------------------	------------	----------	-----------

[Назад к списку мероприятий](#)



Введите данные по мероприятию в соответствующие поля и кликните “Сохранить”.  
Отчет о мероприятии будет сохранен в базу данных. Переходите к следующему мероприятию.

год:

объем запланированных работ  
(лесной план):

← Объем выполненных мероприятий (плановый)

объем выполненных работ  
(фактический):

← Объем выполненных мероприятий (фактический)

единица измерения работ:

стоимость работ (лесной план):

← Стоимость работ (плановая)

стоимость работ (фактическая):

← Стоимость работ (фактическая)

единица измерения стоимости:

← Внимательно укажите единицу измерения, рубли или тысячи рублей

Кликнув “я не помню пароль” вы перейдете на страницу сброса пароля. Введите адрес электронной почты, **который использовали при регистрации**, и кликните “Отправить”. На указанный почтовый ящик будет отправлено письмо для сброса пароля.

## Сброс пароля

Введите адрес электронной почты (ваш логин), вам будет отправлено электронное письмо для сброса пароля:

mail@mail.ru

Отправить



Почта, которую использовали при регистрации

[назад к странице входа в систему](#)



Письмо будет выглядеть следующим образом.  
Кликните ссылку “Сменить пароль”:

## Ссылка на сброс вашего пароля

Входящие x



**RiskyForest Support** <rusforestdb@gmail.com>


кому: мне ▼

Здравствуйте!

Вы запросили сброс пароля.

Кликните ссылку внизу для сброса пароля:

[Сменить пароль](#)



Кликните эту ссылку

Игнорируйте это письмо, если вспомнили пароль, или если запрос отправляли не вы.





Перейдя по ссылке из письма введите свой новый пароль и кликните “Изменить пароль”:

## Введите новый пароль:

Изменить пароль



введите новый пароль и кликните "Изменить"





САНКТ-ПЕТЕРБУРГСКИЙ  
НАУЧНО-ИССЛЕДОВАТЕЛЬСКИЙ  
ИНСТИТУТ ЛЕСНОГО ХОЗЯЙСТВА

# Благодарю за внимание!