

Classificação: Comercial - ATIVIDADES DE ORGANIZACOES  
ASSOCIATIVAS PATRONAIS E EMPRESARIAIS

Tensão Nominal Disp: 34.500    Lim Min: 32.085 V    Lim Max: 36.225 V    Tipo de Tarifa: A3A\_VD

ASSOCIACAO PROSPERA  
INSTALAÇÃO: 2000091434  
CNPJ: \*\*.\*\*\*.147/000-\*\*  
PV PEDRA LIZA , S/N , FAZENDA BAIXAS DA FAZ  
CASA DE PEDRA CEP: 64575-000 ZONA RURAL -  
JAICOS - PI  
FATOR DE POTÊNCIA: 0,64035760

Parceiro de Negócio

1000206326

Conta Contrato

3002685310

Conta Mês	Vencimento	Total a Pagar
03/2025	15/04/2025	R\$ 55.527,31

Data das Leituras	Leitura Anterior 28/02/2025	Leitura Atual 31/03/2025	Nº de Dias 31	Próxima Leitura 30/04/2025



NOTA FISCAL Nº 051054502 - SÉRIE 000 /  
DATA DE EMISSÃO: 31/03/2025  
Consulte pela Chave de Acesso em:  
<https://dfe-portal.svrs.rs.gov.br/NFE/Consulta>  
chave de acesso:  
22250306840748000189660000510545021046498821  
Protocolo de autorização: 3222500004706536 -  
01/04/2025 às 17:28:11

## INFORMAÇÕES PARA O CLIENTE

- Períodos: Band. Tarif.: Verde : 01/03 - 31/03 ● O montante da devolução é resultado da multiplicação do CONSUMO COMPENSADO pela mini/microgeração (1.526,00 kWh) pela tarifa. Proporcionalizada, quando for o caso.  
● Demonstrativos de Saldos em kWh referente a Mini e Micro Geração, conforme REN Nº 1059/2023. ● Conforme Lei 14.300/21, durante período de transição não haverá cobrança da energia elétrica compensada. ● Saldo de créditos expirados no ciclo ref 03/25: 0,00 kWh. ● Esta instalação recebe excedente de energia na modalidade Distribuição Percentual das seguintes CC: 3002685310(8,33%). ● Conta contrato geradora 3002685310: Não possui valores de saldo para posto horário Ponta ● Conta

Ítems de Fatura	Quant.	Preço Unit.(R\$) com Tributos	Tarifa Unit.(R\$)	PIS/ COFINS(R\$)	ICMS (R\$)	Valor(R\$)	Tributo	Base(R\$)	Aliquota(%)	Valor(R\$)
Consumo Compensado NP (kWh)	257,60	2,911258	2,233330	17,16	157,49	749,94	ICMS	58.737,38	21,0000	12.334,84
Energia Ativa Injetada NP (kWh)	170,80	2,911358	2,233330	11,38-	104,43-	497,26-	PIS	46.402,54	0,5157	239,30
Energia Inj. NP mUC 01/2025 mPT (kWh)	2,08	2,913462	2,233330	0,14-	1,27-	6,06-	COFINS	46.402,54	2,3799	1.104,34
Energia Inj. NP mUC 03/2025 oPT (kWh)	84,72	2,911001	2,233330	5,64-	51,79-	246,62-				
Consumo Compensado FP (kWh)	1.268,40	0,146681	0,112530	4,26	39,07	186,05				
Energia Ativa Injetada FP (kWh)	1.268,40	0,146681	0,112530	4,26-	39,07-	186,05-				
Demanda Ativa (kW)	11,20	41,349107	31,720000	10,60	97,25	463,11				
Demanda de Geração (kW)	1.788,80	29,408514	22,560000	1.203,38	11.047,25	52.605,95				
Demanda Ultrapassagem (kW)	11,20	82,696429	63,440000	21,18	194,50	926,20				
Demanda Ultrapassagem Geração (kW)	76	58,816974	45,120000	102,25	938,72	4.470,09				
Consumo Reativo Excedente FP (kVAr)	666,40	0,321354	0,246530	4,90	44,97	214,15				
Demanda Reativa (kVAr)	1,40	41,342857	31,720000	1,33	12,15	57,88				
<b>ITENS FINANCEIROS</b>										
Cip-Ilum Pub Pref Munic						16,90				
Crédito Prazo Atendimento						3.226,97-				

Medidor	Grandeza	Posto Horário	Leitura Anterior	Leitura Atual	Const. Medidor	Consumo	Reservado ao Fisco	
32110033434	Ener. Inje. F. Ponta	Consumo Ativo Gerado FP	2.192.668	2.427.151	1,4000	328.276,20 kWh	CCA4.9DBE.C1F0.94F0.4D1A.EB7B.3596.A588	
32110033434	Ener. Inje. Ponta	Consumo Ativo Gerado NP	847	969	1,4000	170,80 kWh		
32110033434	Consumo Fora Ponta	Consumo Ativo FP Reg	9.601	10.507	1,4000	1.268,40 kWh		
32110033434	Consumo Ponta	Consumo Ativo NP Reg	1.429	1.613	1,4000	257,60 kWh		
32110033434	Demanda Fora Ponta	Demanda Ativa FP Reg	0	2	5,6000	11,20 kW		
32110033434	Demanda Ponta	Demanda Ativa NP Reg	0	2	5,6000	11,20 kW		
32110033434	Dem. Geração Fora Pta	Demanda Geração FP Reg	0	335	5,6000	1.876,00 kW		
32110033434	Demanda Geração Ponta	Demanda Geração NP Reg	0	21	5,6000	117,60 kW		
32110033434	Dem. Reat. Exced. FP.	Demanda DMCR FP Reg	0	9	1,4000	12,60 kVAr		
32110033434	Dem. Reat. Exced. Pta	Demanda DMCR NP Reg	0	6	1,4000	8,40 kVAr		
32110033434	Reat. Exced. F. Ponta	Consumo Reativo Exced FP Reg	3.163	3.639	1,4000	666,40 kVAr		
32110033434	Reat. Exced. Ponta	Consumo Reativo Exced NP Reg	0	0	1,4000	0,00 kVAr		
							Informações sobre Consumo	
							Consumo Médio Diário (kWh): 49,23	
							Média dos 12 meses (kWh): 1.200,43	
							Dem. Máx. F. Ponta (kW): 11,20	
							Dem. Máx. Ponta (kW): 11,20	
							Apresentação	
							08/04/2025	
							Resolução ANEEL	
							3414/24	
Incidirão sobre a conta paga após o vencimento multa de 2%, juros de mora de 0,0333% ao dia (conf. Lei 10.438/02) e atualização monetária com base no IPCA a serem incluídos na próxima fatura.								

### REAVISO DE VENCIMENTO

**Conte com os nossos canais digitais e resolva tudo sem sair de casa, conheça:**

**O nosso Whatsapp, e fale com a Clara, para:**



- Informar falta de energia
- Pedir códigos de barras para pagamento
- Cadastro de Tarifa Social Baixa Renda

**(86) 3228-8200**

**E acesse o nosso site e baixe o nosso app, para:**

- Solicitar troca de titularidade
- Solicitar religação
- Pedir segunda via da fatura

**[equatorialenergia.com.br](http://equatorialenergia.com.br)**

Nome do Cliente:  
ASSOCIACAO PROSPERA

C.C:  
3002685310

Unidade de Leitura:  
JC20A001

Competência:  
03/2025

Vencimento:

Valor cobrado (R\$):  
55.527,31

**FATURA ARRECADADA - NÃO RECEBER**

**Ouvitoria Equatorial Piauí: 0800 721 0164.**  
Ligação Gratuita de telefones fixos e móveis  
de segunda a sexta, das 08h às 18h

As informações sobre as condições de fornecimento, tarifas, produtos, serviços prestados,  
tributos e informações complementares encontram-se disponíveis para consulta nas  
Agências de Atendimento e na área reservada ao consumidor no site da Equatorial Piauí.

**Agência Nacional de  
Energia Elétrica (ANEEL) 167.**  
Ligação Gratuita de telefones fixos e móveis.

## Informações ao cliente

1. Energia elétrica oferece perigo. Para mexer nas instalações, procure sempre um electricista. 2. É de inteira responsabilidade do cliente, a qualquer tempo, a atualização cadastral da Conta Contrato e adequação técnica e de segurança das instalações elétricas, conforme normas expedidas pelos órgãos oficiais competentes, pela Associação Brasileira de Normas Técnicas (ABNT) ou outra entidade credenciada pelo Conselho Nacional de Metrologia Normalização e Qualidade Industrial (Conmetro) e das normas e padrões do concessionário postos à disposição do interessado. 3. As informações sobre as condições de fornecimento, tarifa, produtos, serviços prestados e tributos, encontram-se à disposição em nossas agências ou no site da Aneel, [www.aneel.gov.br](http://www.aneel.gov.br). 4. Teletendimento: das 8h às 18h para solicitações de serviços comerciais e 24h para informações sobre falha no sistema elétrico.

### O pagamento da conta de luz:

# Esta conta pode ser paga em qualquer local credenciado.  
Procure o mais próximo de você.  
# Esta fatura não pode ser paga com cheque.  
# Autorize o débito automático em conta corrente de sua conta de luz. É muito mais cômodo, fácil e seguro.  
# Caso não efetue o pagamento de sua conta de luz, após o 15º dia do vencimento, você estará sujeito à suspensão do fornecimento de energia e inclusão nos órgãos de proteção ao crédito.

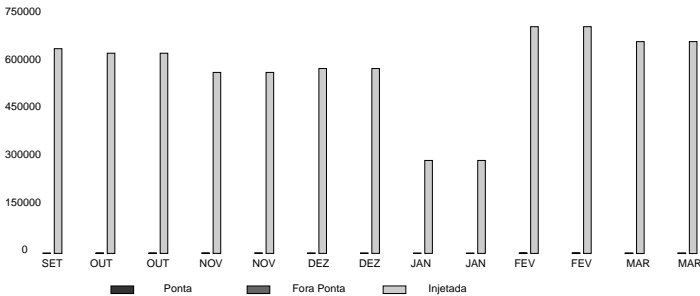
É direito do consumidor ou da central geradora de solicitar à distribuidora o detalhamento da apuração dos indicadores DIC, FIC, DMIC E DICRI a qualquer tempo.

É direito do consumidor ou da central geradora de receber uma compensação, caso sejam violados os limites de continuidade individuais relativos à unidade consumidora ou central geradora.

## Histórico dos últimos meses

MÊS	DEMANDA MEDIDA			CONSUMO FATURADO			HORÁRIO RESERVADO	
	PONTA	FORA PONTA	REATIVO EXCEDENTE	PONTA/TOT	FORA PONTA	REATIVO EXCEDENTE	CONSUMO	REATIVO EXCEDENTE
MAR	11,20	11,20	1,40	257,60	1.268,40	666,40	0,00	0,00
FEV	11,20	11,20	1,40	275,80	1.383,20	872,20	0,00	0,00
JAN	5,60	5,60	0,00	128,80	695,10	306,60	0,00	0,00
DEZ	5,60	5,60	2,80	184,80	1.065,40	224,00	0,00	0,00
NOV	11,20	5,60	0,00	182,00	889,00	107,80	0,00	0,00
OUT	5,60	5,60	5,60	217,00	849,80	273,00	0,00	0,00
SET	5,60	5,60	1,40	172,20	718,20	282,80	0,00	0,00
AGO	5,60	5,60	2,80	168,00	732,20	450,80	0,00	0,00
JUL	5,60	5,60	0,00	183,40	725,20	0,00	0,00	0,00
JUN	5,60	5,60	0,00	141,40	679,00	0,00	0,00	0,00
MAI	2,80	2,80	0,00	109,20	2.504,60	0,00	0,00	0,00

## Gráfico de Consumo



## Tarifa sem tributos

RESOLUÇÃO ANEEL

3414/24

Consumo Fora Ponta: 0,333810  
Consumo Ponta: 0,391770  
Demanda Ativa: 31,720000

Conforme Resolução Normativa Aneel 581/2013 Arts 7º e 8º é seu direito solicitar a qualquer tempo à Equatorial Piauí o cancelamento de cobrança relativa de outros serviços cobrados na fatura, bem como a emissão da nova fatura sem a cobrança dos serviços cancelados. Ressalta-se que o fornecimento poderá ser suspenso caso os valores referentes aos serviços de distribuição de energia não sejam devidamente pagos.



Classificação: Comercial - ATIVIDADES DE ORGANIZACOES		Tipo de Fornecimento: TRIFÁSICO	
ASSOCIATIVAS PATRONAIS E EMPRESARIAIS			
Tensão Nominal Disp: 34.500		Lim Min: 32.085 V	Lim Max: 36.225 V
Tipo de Tarifa: A3A_VD			
ASSOCIACAO PROSPERA			
INSTALAÇÃO: 2000091434			
CNPJ: **.***.147/000*--**			
PV PEDRA LIZA , S/N , FAZENDA BAIXAS DA FAZ			
CASA DE PEDRA CEP: 64575-000 ZONA RURAL -			
JAICOS - PI			
FATOR DE POTÊNCIA: 0,64035760			
Parceiro de Negócio		1000206326	
Conta Contrato		3002685310	
Conta Mês	Vencimento	Total a Pagar	
03/2025	15/04/2025	R\$ 55.527,31	

Data das Leituras	Leitura Anterior 28/02/2025	Leitura Atual 31/03/2025	Nº de Dias 31	Próxima Leitura 30/04/2025
-------------------	--------------------------------	-----------------------------	------------------	-------------------------------



NOTA FISCAL Nº 051054502 - SÉRIE 000 /  
DATA DE EMISSÃO: 31/03/2025  
Consulte pela Chave de Acesso em:  
<https://dfe-portal.svrs.rs.gov.br/NFE/Consulta>  
chave de acesso:  
22250306840748000189660000510545021046498821  
Protocolo de autorização: 3222500004706536 -  
01/04/2025 às 17:28:11

INFORMAÇÕES PARA O CLIENTE	
contrato geradora 3002685310: Saldo do Mês Geral Fora Ponta: 27227.86 , Saldo Acumulado Geral Fora Ponta: 79.194,15, Saldo atualizado a expirar de 0,00 na ref 05/29	

Itens de Fatura	Quant.	Tarifa Unit.(R\$)	Valor(R\$)	Tributo	Base(R\$)	Aliquota(%)	Valor(R\$)
				ICMS	58.737,38	21.0000	12.334,84
				PIS	46.402,54	0,5157	239,30
				COFINS	46.402,54	2,3799	1.104,34
				Grandezas Contratadas			
				Demanda Contratada Única (kW): 0,00			
				Demanda Contratada Ponta (kW):			
				Demanda Contratada Fora Ponta (kW):			
				Dem. Reserva Cap. Única (kW):			
				Dem. Reserva Cap. Fora Ponta (kW):			
				Dem. Reserva Cap. Ponta (kW):			
				Dem. de Geração (kW): 1.800,00			
				Dem. de Dist. Única (kW):			
				Dem. de Dist. De Ponta (kW):			
				Dem. de Dist. Fora Ponta (kW):			

Medidor	Grandeza	Posto Horário	Leitura Anterior	Leitura Atual	Const. Medidor	Consumo	Reservado ao Fisco	
32110033434	Ener. Inje. F. Ponta	Consumo Ativo Gerado FP	2.192.668	2.427.151	1,4000	328.276,20 kWh	CCA4.9DBE.C1F0.94F0.4D1A.EB7B.3596.A588	
32110033434	Ener. Inje. Ponta	Consumo Ativo Gerado NP	847	969	1,4000	170,80 kWh		
32110033434	Consumo Fora Ponta	Consumo Ativo FP Reg	9.601	10.507	1,4000	1.268,40 kWh		
32110033434	Consumo Ponta	Consumo Ativo NP Reg	1.429	1.613	1,4000	257,60 kWh		
32110033434	Demanda Fora Ponta	Demanda Ativa FP Reg	0	2	5,6000	11,20 kW		
32110033434	Demanda Ponta	Demanda Ativa NP Reg	0	2	5,6000	11,20 kW		
32110033434	Dem. Geração Fora Pta	Demanda Geração FP Reg	0	335	5,6000	1.876,00 kW		
32110033434	Demanda Geração Ponta	Demanda Geração NP Reg	0	21	5,6000	117,60 kW		
32110033434	Dem. Reat. Exced. FP.	Demanda DMCR FP Reg	0	9	1,4000	12,60 kVAr		
32110033434	Dem. Reat. Exced. Pta	Demanda DMCR NP Reg	0	6	1,4000	8,40 kVAr		
32110033434	Reat. Exced. F. Ponta	Consumo Reativo Exced FP Reg	3.163	3.639	1,4000	666,40 kVAr		
32110033434	Reat. Exced. Ponta	Consumo Reativo Exced NP Reg	0	0	1,4000	0,00 kVAr		

Informações sobre Consumo		Apresentação	
Consumo Médio Diário (kWh): 49,23		08/04/2025	
Média dos 12 meses (kWh): 1.200,43			
Dem. Máx. F. Ponta (kW): 11,20		Resolução ANEEL	
Dem. Máx. Ponta (kW): 11,20		3414/24	

Incidirão sobre a conta paga após o vencimento multa de 2%, juros de mora de 0,0333% ao dia (conf. Lei 10.438/02) e atualização monetária com base no IPCA a serem incluídos na próxima fatura.

REAVISO DE VENCIMENTO
-----------------------

Formulário com informações complementares e, por isso, não possui dados para pagamento.  
Para pagamento, deve-se utilizar a fatura principal.