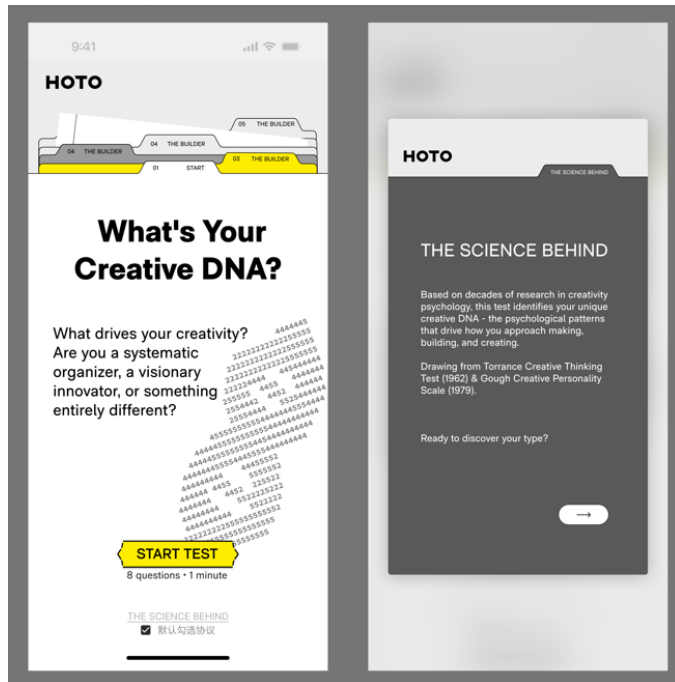


附件一

H5 开发对接（设计+动画效果）

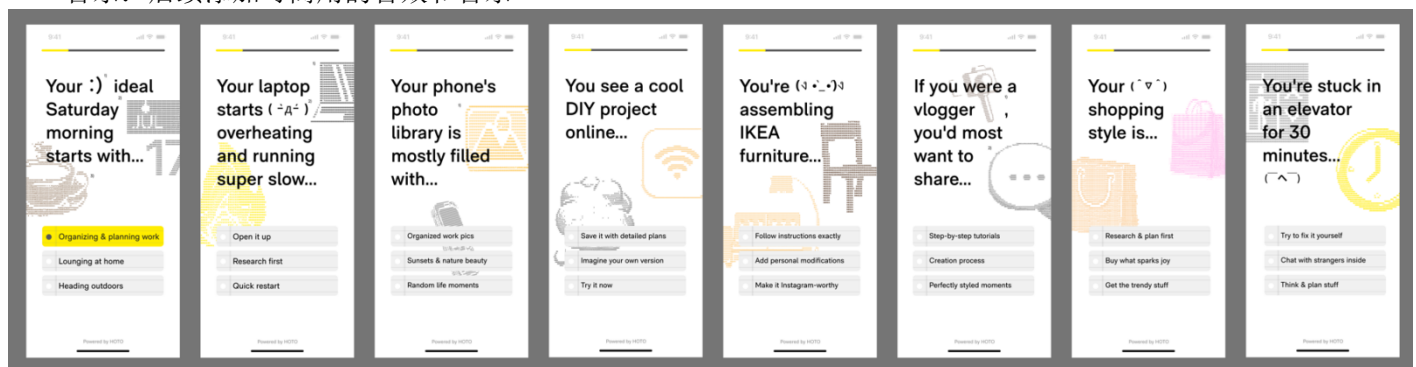
封面页：

- 封面页动画：顶部书签逐个冒出来的动画
- “默认勾选协议”这个一定要勾选了之后才能 start
- START 按键选中放大



问题页：

- 顶部进度条：缓慢的推进效果
- 换页：每一页从空白开始，逐渐掉落或弹出各个元素（设计需要提供背景元素 png）
- 问题按钮：被选中时变色放大（PC 端，鼠标移到上面变色放大）
- 音乐：后续添加可商用的音效和音乐



计算规则：

Question	Option 1	Option 2	Option 3
Q1	TIDY +2	ILLUMA +2	NOMAD +2
Q2	MAKER +2	REFORM +1, MAKER +1	ILLUMA +2
Q3	TIDY +2	ILLUMA +2	NOMAD +2
Q4	MAKER +2	REFORM +2	VISUAL +2
Q5	MAKER +1, TIDY +1	REFORM +2	VISUAL +2
Q6	TIDY +2	MAKER +1, REFORM +1	VISUAL +1, ILLUMA +1
Q7	MAKER +1, TIDY +1	NOMAD +2	ILLUMA +1, VISUAL +1
Q8	REFORM +2	NOMAD +2	VISUAL +2

第一层：主要得分

主要的分计算结果无并列时（71.1%），使用现有的积分系统直接决定结果

第二层：得分细化

当主要得分并列时（28.2%），通过 5 个精细化规则进行区分，详见 Claude

第三层：优先排序

当细化得分后仍并列时（0.7%），按照最终优先级从高到低排序：

VISUAL → MAKER → NOMAD → REFORM → TIDY → ILLUMA

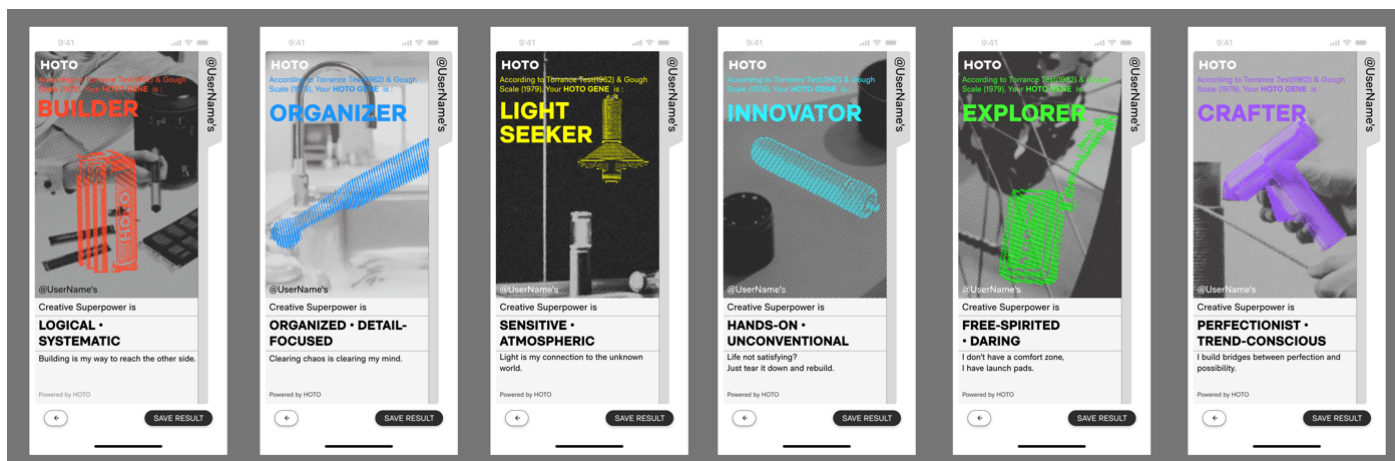
信息页：

- 用户名输入字数限制，20 个字符



结果页：

- 右侧书签长度根据用户名长度进行调整
- 用户名旁边根据用户信息，放一个国旗的 emoji



- SAVE RESULT 之后：弹出分享社交媒体的浮窗，可以点击跳转到不同社媒 app（自动化程序），并自动生成图片（结果页+二维码）、文案（带有关键词和测试链接）
- 生成一个二维码放在分享图片的最下方



Share by: Local Save | Instagram | Facebook | X | TikTok | （每个平台的文案需要想一下）

需要导出的数据：

- IP（用于确认是不是同一个用户）
- 时间
- 国家
- 用户名
- 每道题的选项
- 6 个类型分别得分
- 最后得到的类型结果
- 是否保存结果
- 跳转分享社媒（暂定）