




Manual de usuario

GAME SHELF



ÍNDICE

■	Introducción al sistema	03
■	Propósito general de la aplicación	04
■	Guia de Instalación	05
■	Guia de uso	06
■	Mensajes de error	07
■	Preguntas o dudas más frecuentes	08




INTRODUCCIÓN



Game Shelf es una aplicación destinada a terminales móviles con sistema operativo Android.

Permite la consulta de información de videojuegos publicados a lo largo de la historia y la gestión de una colección propia de videojuegos.



PROPÓSITO GENERAL DE LA APLICACIÓN

1

Game Shelf tiene como objetivo principal aportar una fuente de consulta sencilla y fiable a los coleccionistas de videojuegos.

2

Game Shelf está principalmente enfocada a los videojuegos clásicos de consolas míticas como son la NES, la Master System, o la Game Boy.

3

Game Shelf facilita a los coleccionistas el poder gestionar la información de su colección actual, manteniéndola al día con sencillez.



GUÍA DE INSTALACIÓN

DESCARGAR

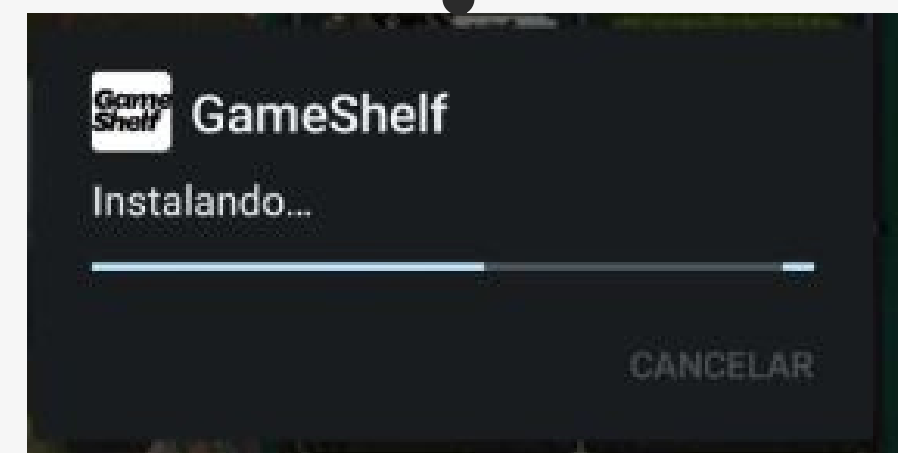
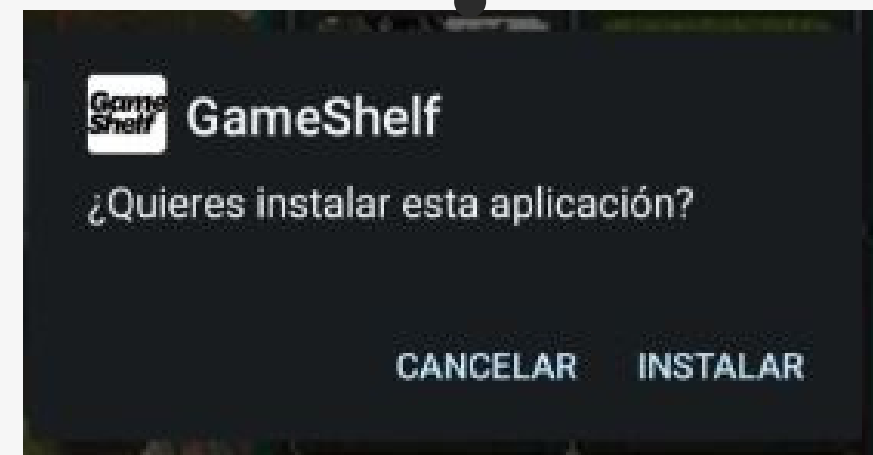
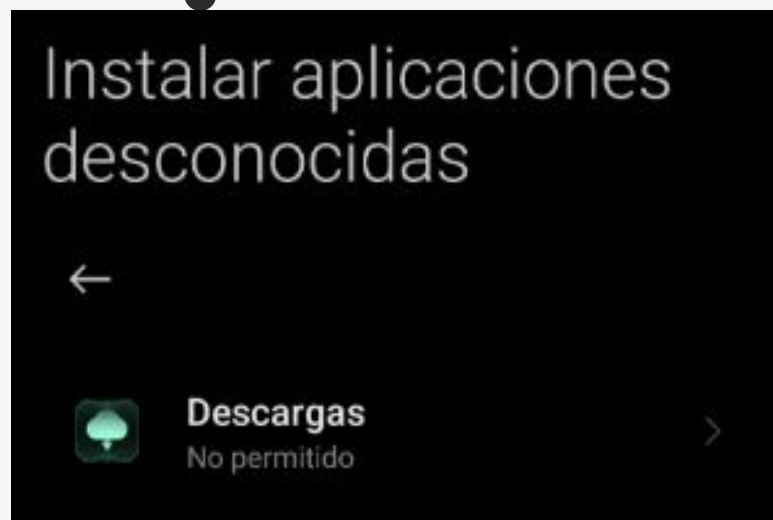
Antes de nada, debes descargar la aplicación en tu dispositivo Android.

PERMISOS DE INSTALACIÓN.

Para su instalación, si no lo ha hecho aún, deberá autorizar la instalación de aplicaciones desconocidas en la configuración de su dispositivo Android.

INSTALACIÓN

Al ejecutar el archivo descargado, comenzará la instalación. Por el momento Game Shelf no está disponible en Google Play, por lo que la seguridad de su teléfono puede intentar bloquear la instalación. Para evitarlo siga estos pasos:



1



Al inicial la aplicación lo primero que verá será la pantalla de bienvenida durante unos segundos.

2



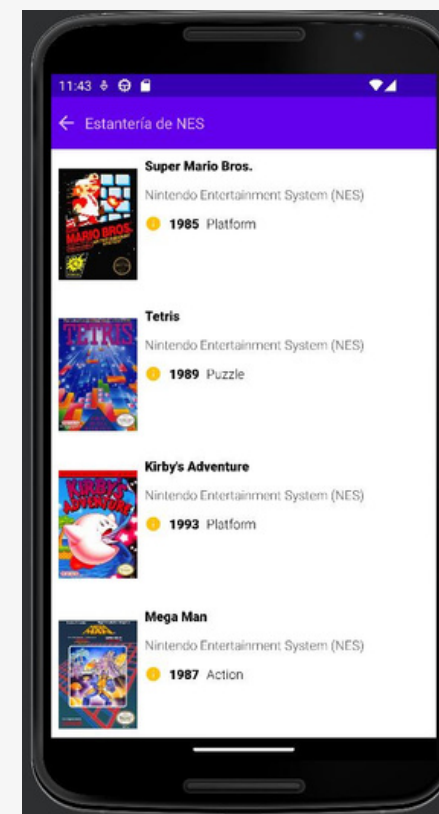
Lo siguiente que verá es la pantalla de bienvenida, donde podrá seleccionar la gran Biblioteca o su colección.

3




Si en la pantalla principal selecciona la Gran Biblioteca, navegara a esta,. Dentro podrá seleccionar de que consola quiere consultar el catálogo de juegos publicado.

4



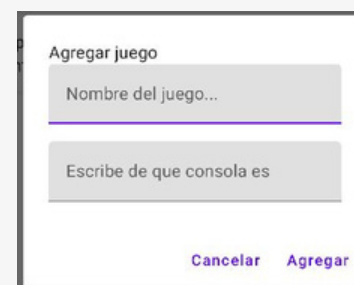
Tras seleccionar la consola que quiere consultar, pasará a la pantalla donde visualizar el catalogo de juegos

5



Si en la pantalla principal selecciona su colección, navegará a esta. La primera vez que entre estará vacía y solo verá el icono de añadir elemento.

6

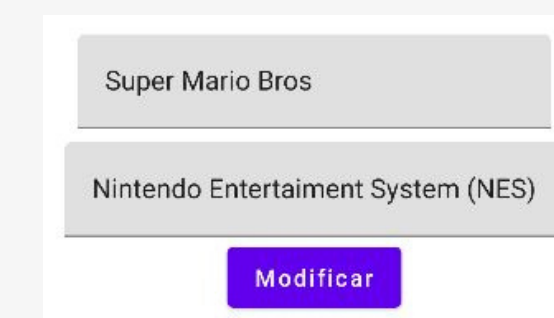


Al pulsar el icono de añadir elemento, mostrará un dialogo para que apunte el nombre del juego y la consola que quiere añadir.

7

Si pulsa sobre un juego, mostrará un dialogo para su modificación.

Si quiere eliminarlo, pulse sobre el icono de la papelera que tienen todos los juegos añadidos.



GUÍA DE USO

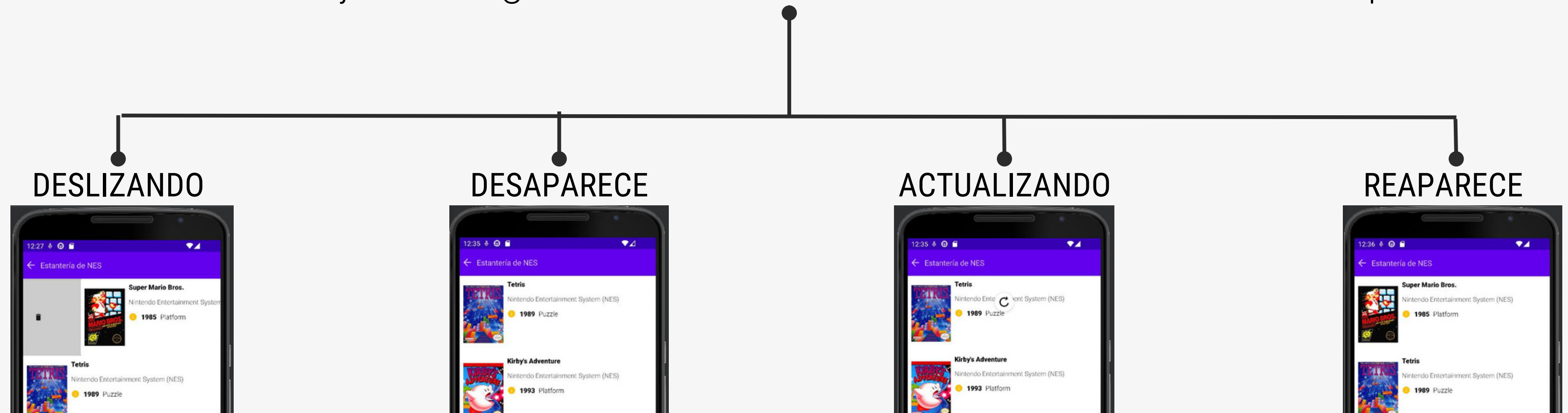
MENSAJES DE ERROR

No se han detectado errores con capacidad de bloqueo de la aplicación.
Se se ha detectado un caso anomalo por una función inacabada:

En la estanteria de consulta de una consola, si desliza hacia la derecha algún elemento del catálogo, este desaparecera de la vista por error, es debido a que la acción de deslizar está previsto que lleve a una nueva pantalla con información detallada del juego deslizado.

Esta función aún no ha sido implementada por completo y produce esta acción inesperada.

El juego en sí no desaparece de la base de datos, solo desaparece de la vista del catálogo, para que vuelva a aparecer basta con deslizar la pantalla de arriba hacia abajo, de esta manera vuelve a acceder a la base de datos online y la descarga actualizada, volviendo así a mostrar el elemento desaparecido.



PREGUNTAS O DUDAS MÁS FRECUENTES



¿VAIS A AÑADIR MÁS FUNCIONES?

Si, está previsto continuar actualizando la aplicación, añadiendo funciones como búsquedas, importación, compartir, etc...

NO VEO MI JUEGO EN EL CATALOGO

Acabamos de lanzar la aplicación y aún no está la base de datos completada, cada día añadiremos más juegos hasta completarlo.

NO VEO MI CONSOLA

al igual que con los juegos, vamos a actualizando progresivamente el listado de consolas a consultar.

LA COLECCIÓN PERSONAL ES MUY ESCUETA

Junto con las próximas actualizaciones, implementaremos más detalles en las colecciones personales hasta igualar los de los catálogos de la biblioteca.

TENGO SUGERENCIAS DE MEJORA

No dudes en ponerte en contacto con nosotros en el mail:
game.shelf.apk@gmail.com