


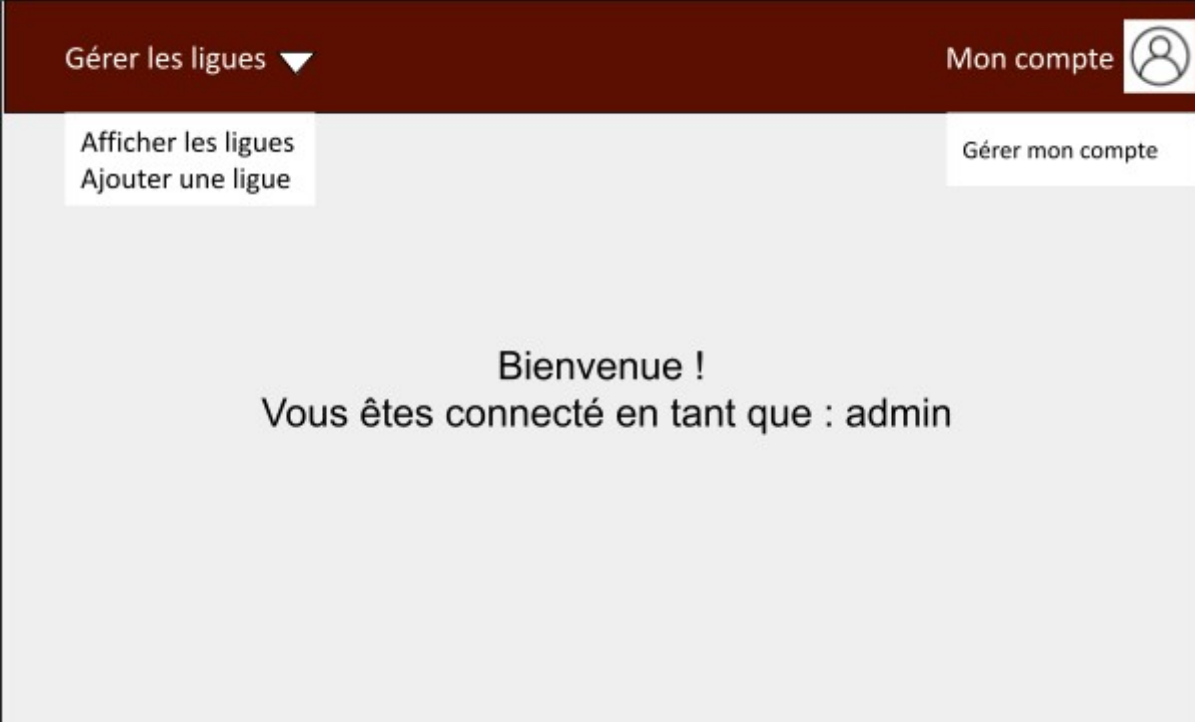
Interface graphique

Version	Date	Commentaires
1.0	2020-03-12	Creation



A login form with a light blue background and a blue border. At the top left is a blue padlock icon. To its right is the word "Login" in a large, bold, blue font. Below the icon and title are two labels: "Utilisateur:" and "Mot de passe :". To the right of each label is a large, empty text input field. At the bottom center is a blue button with the word "Login" in white text.

Page d'authentification




A home page with a dark red header bar. On the left of the header is the text "Gérer les ligues" followed by a downward arrow. On the right is the text "Mon compte" followed by a user icon. Below the header, on the left, is a white box containing the text "Afficher les ligues" and "Ajouter une ligue". On the right is a white box containing the text "Gérer mon compte". The main content area has a light gray background and contains the text "Bienvenue !" and "Vous êtes connecté en tant que : admin".

Page d'accueil

Nom de ligue 1
Employé n°1
Employé n°2
Employé n°3
Employé n°4

Liste des ligues




Gestion des ligues
Ajouter une ligue

Nom

Enregistrer


Ajout d'une ligue



Gestion des ligues

Modifier une ligue

Modification d'une ligue



Gestion des employés

Ajouter un employé

Nom

Prénom

Mot de passe

Mail

Date d'arrivée

Ajout d'un employé



Gestion des employés

Ajouter un employé

Modification d'une ligue



Mon compte

Informations Personnelles

Nom	Marc
Prénom	Paul
Mail	Paul@gmail.com
Mot de passe	*****
Date d'arrivée	18/03/2021

Page mon compte

- Ce tableau affiche la liste de toutes les Liges. Il permet d'ajouter, de modifier ou de supprimer une Ligue.













Ajouter

Nom des Ligues	Modifier	Supprimer
Ligue n°1		
Ligue n°2		
Ligue n°3		

Liste des ligues

- Ce tableau affiche la liste de tous les Employés. Il permet d'ajouter, de modifier ou de supprimer un Employé, ainsi que de rendre un employé administrateur.

Ajouter

Nom de Ligue	Modifier	Administrateur	Supprimer
Employé n°1			
Employé n°2			
Employé n°3			
Employé n°4			

Liste des Employés



Gestion des Roots

Modifier un root

Modification d'un root