



Performance Ventes (zone France)



T1

T2

T3

T4

2017

2018

2019

€ 52,89M

CA Cumulé Année

€ 52,89M

CA Période

37,3 %

% Marge

2736

Nb Transactions

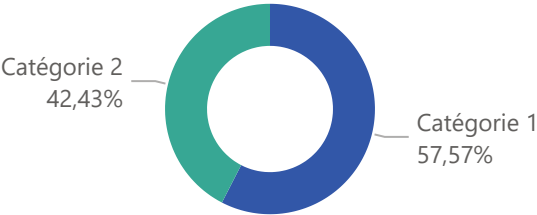
23K

Qté Totale

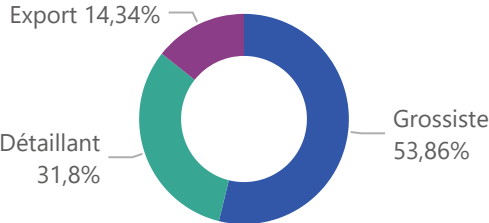
10,45

Délai de livraison ...

Marge Brute par Catégorie



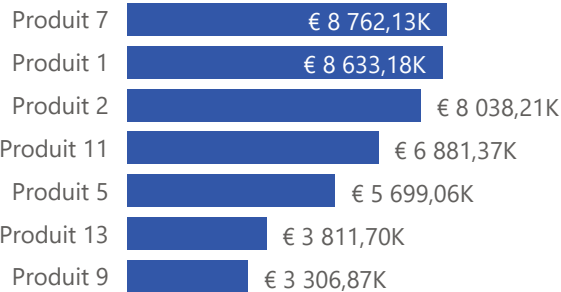
Marge Brute par Canal



Chiffre d'affaires par Client



Chiffre d'affaires par Produit



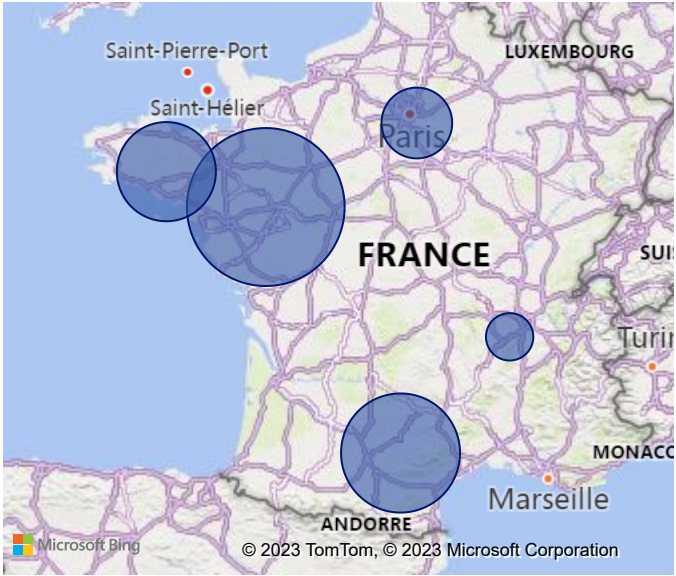
Nord-Ouest

Région
Parisienne

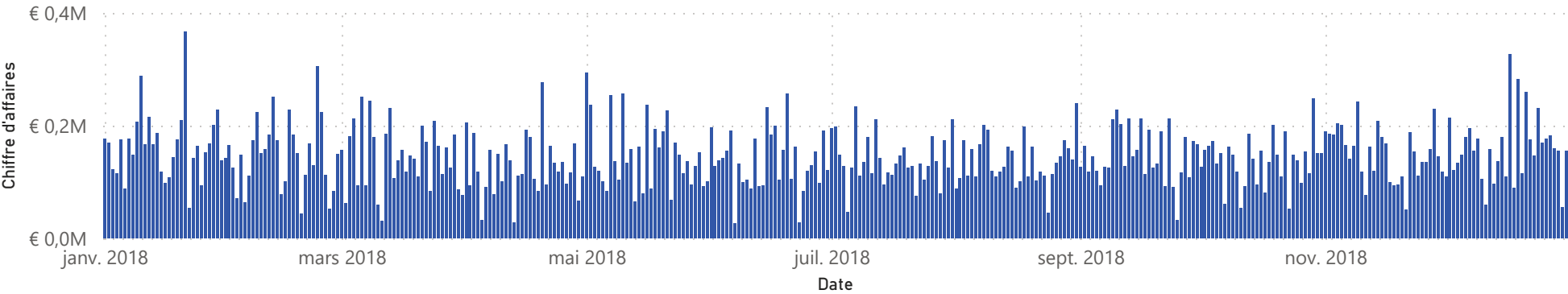
Sud-Est

Sud-Ouest

Chiffre d'affaires par Région



Chiffre d'affaires, Nb Transactions et Qté Totale par Date



Sundial

Client sélectionné

CA cumulé N vs N-1

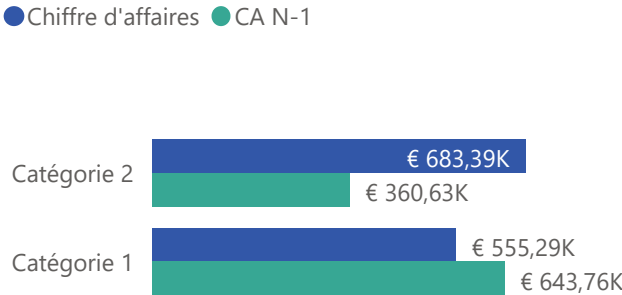
€ 1,24M✓
Objectif: € 98,09K (+ 1162.82 %)

€ 1,24M
CA Période

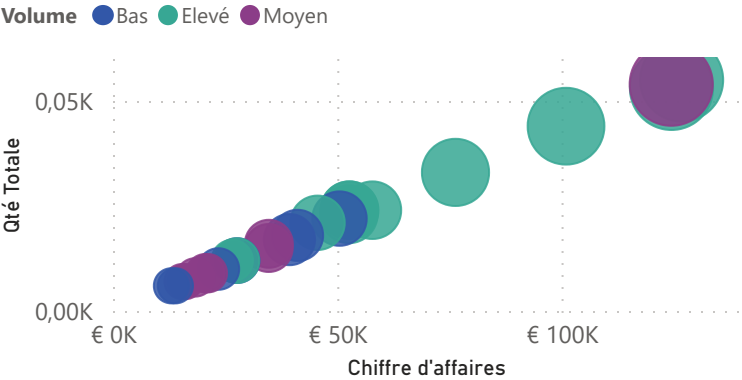
37,4 %
% Marge

61
Nb Transactions

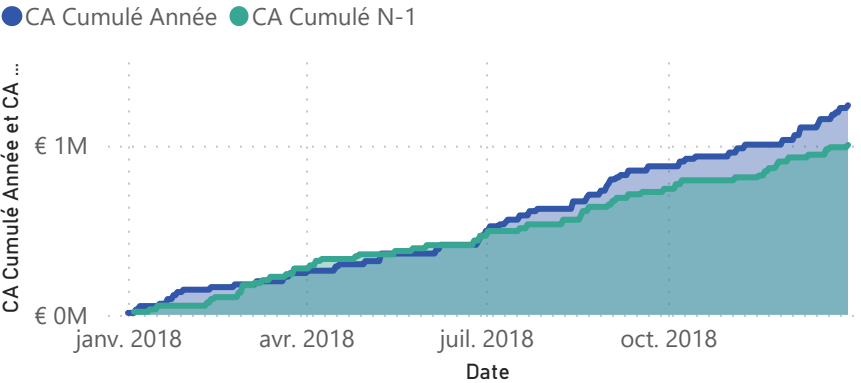
Chiffre d'affaires et CA N-1 par Catégorie



CA Cumulé Année par Produit et Volume



CA Cumulé Année et CA Cumulé N-1 par Date



N° de Commande	Canal	Volume	Chiffre d'affaires	Coût de Vente	Marge Brute	% Marge	Délai de livraison moyen
CDE - 0001403	Détaillant	Elevé	€ 23 491,60	€ 14 570,90	€ 8 920,70	38,0 %	12,00
CDE - 0001415	Détaillant	Elevé	€ 25 351,04	€ 15 859,03	€ 9 492,01	37,4 %	14,00
CDE - 0001445	Grossiste	Bas	€ 13 827,84	€ 8 650,38	€ 5 177,46	37,4 %	13,00
CDE - 0001452	Détaillant	Elevé	€ 25 451,14	€ 16 010,94	€ 9 440,20	37,1 %	17,00
CDE - 0001685	Grossiste	Bas	€ 13 910,34	€ 8 933,40	€ 4 976,94	35,8 %	5,00
CDE - 0002070	Détaillant	Moyen	€ 19 541,61	€ 12 122,01	€ 7 419,60	38,0 %	4,00
CDE - 0002141	Grossiste	Elevé	€ 27 606,12	€ 17 747,64	€ 9 858,48	35,7 %	11,00
CDE - 0002335	Grossiste	Bas	€ 11 568,70	€ 7 277,70	€ 4 291,00	37,1 %	11,00
CDE - 0002520	Détaillant	Bas	€ 11 476,60	€ 7 388,15	€ 4 088,45	37,3 %	11,00
Total			€ 1 238 678,97	€ 775 545,08	€ 463 133,89	37,4 %	9,82

Ecart cumulé par Date

