

WEBOLDALAK KÓDOLÁSA

(a teljes feladat összesen 40 pontot ér)

1. Feladat – HTML Szerkezet

(a feladatrész összesen 8 pontot ér)

1.1. Állítsa be, hogy mindkét oldal rendelkezzen az alapvető HTML szerkezeti elemekkel!

(2 pont)

1.2. Az oldalakhoz csatolja hozzá a CSS mappában lévő összes stílus fájlt. A szükséges formázásokat az itt található 'sajat.css' fájlban végezze el!

(1 pont)

1.3. Az oldalhoz csatolja hozzá a JS mappában lévő összes javascript fájlt! Ügyeljen rá, hogy a csatolás során ne keletkezzen hiba!

(1 pont)

1.4. Az oldalak nyelvének állítsa be a magyart!

(1 pont)

1.5. Az oldalak karakterkódolását úgy állítsa be, hogy a magyar ékezetes karakterek is helyesen jelenjenek meg!

(1 pont)

1.6. Az 'index.html' oldal címe legyen 'i4ever | Kezdőlap', a 'iphone_13.html' oldal címe legyen 'i4ever | iPhone13'!

(2 pont)

2. Feladat – Mindkét oldalra vonatkozó utasítások

(a feladatrész összesen 13 pontot ér)

2.1. Készítsen mindkét oldal tetejére a mintának megfelelő fejléctet, ehhez használja a 'fejlecke.jpg' nevű képet! A képhez állítsa be az 'img-fluid' elnevezésű bootstrap osztályt!

(2 pont)

2.2. A fejlécképhez állítson be lokálisan 100%-os szélességet!

(1 pont)

2.3. A kép alá gépelje be a mintának megfelelő fejléc szövegét. Az első sor a legnagyobb méretű címsor legyen ('i4ever') az alatta elhelyezkedő szöveg pedig egyszerű bekezdés ('Budapest legmenőbb iPhoneos boltlánczata!'). A címsorhoz állítsa be az 'text-success' elnevezésű bootstrap osztályt!

(2 pont)

2.4. A nav szekcióban lévő menü rendezetlen listajelölő tagjéhez állítson be 'nav' bootstrap osztályt!

(2 pont)

2.5. A menüt egészítse ki egy új ponttal, mely a 'iphone_13.html' oldalra mutat, melyre kattintva új oldalon nyílik meg az adott oldal!

(2 pont)

2.6. Készítse el a menühöz tartozó hurokhivatkozásokat! Hozza létre a szükséges azonosítókat a megfelelő elemeken, a menüpontokban pedig hivatkozzon az így létrehozott azonosítókra! ('kezdolap', 'boltjaink', 'nepszeru_keszulekek', 'nyitvatartas', 'kapcsolat')

(3 pont)

2.7. Mindkét oldal alján szerepeljen az oldal készítője (saját neve), illetve az aktuális dátum! Állítsa be lokálisan, hogy a 'Az oldal készítője:' rész legyen félkövér, a 'saját neve' pedig dőlt!

(2 pont)

3. Feladat: Kezdőlapra ('index.html') oldalra vonatkozó beállítások

(a feladatrész összesen 10 pontot ér)

3.1. Alakítsa át úgy a 'boltjaink' részt, hogy bootstrap 'sm' típusú felbontásban egymás mellett kettő legyen látható, 'md' típusú felbontásban egymás mellett pedig négy legyen látható!

(2 pont)

3.2. Hozzon létre egy osztályt 'teljes_szeles' néven a külső CSS fájlban, állítsa be, hogy 100%-os szélességű legyen minden gomb a kezdőlapon!

(2 pont)

3.3. Állítsa be úgy a 'Részvétel a nyereményjátékban' részt és 'Nyitvatartás' részt, hogy egymás alatt helyezkedjenek el (külön konténerben és külön sorban legyenek elhelyezve)!

(1 pont)

3.4. Az űrlap megfelelő részeire használja a szükséges osztályokat ('form-control', 'form-check-label', 'btn btn-outline-success')!

(2 pont)

3.5. A 'Nyitvatartás' részt alakítsa a mintának megfelelő felsorolássá! Használja a 'list-group' és 'list-group-item' osztályokat, figyeljen az alapértelmezett bootstrap színek mintának megfelelő használatára!

(3 pont)

4. Feladat: Iphone 13 ('iphone_13.html') oldalra vonatkozó beállítások

(a feladatrész összesen 3 pontot ér)

4.1. Az iPhone13 részben hozzon létre táblázatot a címsor alatt található elemekre.

(1 pont)

4.2. A felsorolásban használja a 'table table-hover' osztályt, a félkövér és dőlt beállításokat pedig HTML tagekkel valósítsa meg!

(1 pont)

4.3. Tegye komment-tag-ek közé az 'iphone_13.html' oldalon található 'Nyitvatartás' részt!

(1 pont)

5. Feladat: stíluslapra vonatkozó beállítások

(a feladatrész összesen 3 pontot ér)

5.1. A body tagbe állítson be függőleges irányú színátmenetet '#5f9ea0'-ról indulva '#66ddaa'-ba!

(1 pont)

5.2. Állítsa be minden 'P' tagre, hogy sorkizárt legyen!

(1 pont)

5.3. Állítsa be a formok label-jeire a félkövér betűstílust!

(1 pont)

6. Feladat – Ellenőrzés, validálás


(a feladatrész összesen 3 pontot ér)

6.1. A két HTML oldalt validálja a <https://validator.w3.org/> oldalon! Az eredményekről készítsen pillanatképeket, amelyeket mentsen el kezdolap_Validalas és iPhone_13_Validalas néven.

(3 pont)

6.2. A stíluslapot ellenőrizze a <https://jigsaw.w3.org/css-validator/> oldalon. Az eredményről készítsen pillanatképet és mentse el styleValidalas néven! A feladathoz tartozó minta a következő oldalon található!

(1 pont)



i4ever

Budapest legmenőbb iPhoneos boltláozata!

Kezdőlap

Boltjaink

Népszerű készülékek

Iphone 13

Nyitvatartás

Kapcsolat

Boltjaink

iCentre Aréna

Budapest
1087
Kerekesi út 9.
(06 1) 439 3333

Időpontfoglalás

iSTYLE CORVIN PLÁZA

Budapest
1082
Futó u. 37-45.
(06 1) 428 8000

Időpontfoglalás

iSTYLE Andrássy út

Budapest
1061
Andrássy út 36.
(06 1) 428 8000


Időpontfoglalás

Stylebolt Apple termékek


Budapest
1094
Túzoltó u. 6.
(06 1) 792 0236

Időpontfoglalás


Népszerű készülékek




Apple iPhone 13
128GB



Apple iPhone 11
64GB



Apple iPhone SE 2020
64GB



Apple iPhone 12 mini
64GB

Részvétel nyereményjátékban

Add meg a valós neved:

Add meg az emailcímed:

Milyen telefonra vágysz leginkább?

☐ Apple iPhone 13

☐ Apple iPhone 11

☐ Apple iPhone SE 2020

☐ Apple iPhone 12 mini

Regisztráció

Nyitvatartás

Hétfő 9:00 - 20:00

Kedd 9:00 - 20:00

Szerda 9:00 - 20:00


Csütörtök 9:00 - 20:00

Péntek 9:00 - 20:00

Szombat 9:00 - 18:00

Vasárnap 9:00 - 18:00

Az oldal készítője: Saját neved , 2022.




i4ever

Budapest legmenőbb iPhoneos boltláozata!

[Kezdőlap](#) [Boltjaink](#) [Népszerű készülékek](#) [Iphone 13](#) [Nyitvatartás](#) [Kapcsolat](#)

Apple iPhone 13 128GB Mobiltelefon

Kialakítás:	Érintőképernyős
SIM kártya típusa:	nano-SIM és eSIM
Processzormagok száma:	6 magos
Processzor sebessége:	3.23 GHz
RAM:	4 GB
Belső memória mérete:	128 GB



Részvétel nyereményjátékban

Add meg a valós neved:

Add meg az emailcímed:

Milyen telefonra vágysz leginkább?

☐ Apple iPhone 13

☐ Apple iPhone 11

☐ Apple iPhone SE 2020

☐ Apple iPhone 12 mini

Az oldal készítője: Saját neved , 2022.