

Minna no Nihongo
みんなの日本語初級I

か おほ

書いて覚える

ぶん けい れん しゅう ちょう
文型練習帳

平井悦子 三輪さち子



© 2000 by Hirai Etsuko, Miwa Sachiko

All rights reserved. No part of this publication may be reproduced, stored in a retrieval system, or transmitted in any form or by any means, electronic, mechanical, photocopying, recording, or otherwise, without the prior written permission of the Publisher.

Published by 3A Corporation.

3A Bldg., 6-3, Sarugaku-cho 2-chome, Chiyoda-ku, Tokyo 101-0064, Japan

ISBN4-88319-171-0 C0081

First published 2000

Printed in Japan

はじめに

この本は初級文法および語彙を整理し、書くことを通して定着を図るものです。

文末の省略や助詞の省略は、母語話者の自然な会話ではよく聞かれますが、初級学習者の発話では不正確な理解が原因となる場合が多いようです。文を書いたときに、基本的な単文においても、助詞の間違いや欠落、表記の過ち（特に音便形・長音）、不正確な表現など、多くの問題が見られます。

本書を使用することにより、学習の早い段階から正確な理解、習得が促され、書く力が養われます。また、本書はクラス作業用としても自習用として使えるものです。

なお、この本を作成するにあたり、高橋美和子氏、埼玉大学平田真美氏、YMCAアジア語学院日本語学校栗原裕子氏、及び同校講師の皆さんに貴重なご意見を頂戴しました。また（財）海外技術者研修協会（財）神奈川県国際交流協会、（財）横浜市女性協会の諸機関にもご協力を頂きました。編集に当たっては、スリーエーネットワークの菊川綾子氏にお世話になりました。ここに改めて謝意を表します。

2000年11月

著者

書をお使いになる皆さんへ

特色

提出順序は「みんなの日本語初級Ⅰ」のシラバスに準じています。

内容

- 1) 語彙の整理と定着
- 2) 文型の整理と定着
- 3) 各課毎の文法チェックシート
- 4) 疑問詞・助詞・副詞・動詞のフォーム・後続句の分類整理
- 5) 短作文
- 6) フォームの資料
- 7) 総復習としてのまとめ

表記

10課まで …… ひらがな分かち書き

11課から …… 漢字かなまじり

「みんなの日本語初級Ⅰ」に倣っています。

但し、フォームの整理（て形・ない形・辞書形など）
形容詞の整理などは全てひらがなにしてあります。

注意点

- ・ワークシートのタイトル（例：5課1 日付）は教師用のものです。
- ・問題の指示・未習の語彙には、英語・中国語・韓国語訳をつけてあります。
- ・各課毎の文法チェックシートはクラス作業の場合、毎日の小テストとしても使えます。
- ・短作文（例：6課5 1日）は宿題としても使えます。
- ・宿題やクラス作業で書いたものは、教師が回収し、正しい文か、表記が正しいかどうか注意してチェックしてください。
- ・文法チェックシートとまとめは解答がついています。

目 次

あいさつ	1
------	---

1 課

1. 職業名	2
2. 自己紹介・友達紹介	3
3. 文法チェックシート	4

2 課

1. 物の名前	5
2. 疑問文の整理	6
3. 文法チェックシート	7

3 課

1. ～はどこですか	8
2. 数字	9
3. 買い物	10
4. どの? いくら?	10
5. ことばを並べる	11
6. 文法チェックシート	12

4 課

1. 時刻	13
2. 曜日／～から～まで	13
3. ～ます・～ません・～ました・～ませんでした	14
4. [時刻] に [時刻] から [時刻] まで	15
5. 文法チェックシート	16

5 課

1. 日付	17
2. 誕生日	17
3. ～ [へ／で／と／に] 行きます／～から来ました	18
4. ことばの整理	19
5. 文法チェックシート	20

書をお使いになる皆さんへ

特色

提出順序は「みんなの日本語初級Ⅰ」のシラバスに準じています。

内容

- 1) 語彙の整理と定着
- 2) 文型の整理と定着
- 3) 各課毎の文法チェックシート
- 4) 疑問詞・助詞・副詞・動詞のフォーム・後続句の分類整理
- 5) 短作文
- 6) フォームの資料
- 7) 総復習としてのまとめ

表記

10課まで …… ひらがな分かち書き

11課から …… 漢字かなまじり

「みんなの日本語初級Ⅰ」に倣っています。

但し、フォームの整理（て形・ない形・辞書形など）
形容詞の整理などは全てひらがなにしています。

注意点

- ・ワークシートのタイトル（例：5課1 日付）は教師用のものです。
- ・問題の指示・未習の語彙には、英語・中国語・韓国語訳をつけてあります。
- ・各課毎の文法チェックシートはクラス作業の場合、毎日の小テストとしても使えます。
- ・短作文（例：6課5 1日）は宿題としても使えます。
- ・宿題やクラス作業で書いたものは、教師が回収し、正しい文か、表記が正しいかどうか注意してチェックしてください。
- ・文法チェックシートとまとめは解答がついています。

目 次

あいさつ	1
------	---

1 課

1. 職業名	2
2. 自己紹介・友達紹介	3
3. 文法チェックシート	4

2 課

1. 物の名前	5
2. 疑問文の整理	6
3. 文法チェックシート	7

3 課

1. ～はどこですか	8
2. 数字	9
3. 買い物	10
4. どの? いくら?	10
5. ことばを並べる	11
6. 文法チェックシート	12

4 課

1. 時刻	13
2. 曜日／～から～まで	13
3. ～ます・～ません・～ました・～ませんでした	14
4. [時刻] に [時刻] から [時刻] まで	15
5. 文法チェックシート	16

5 課

1. 日付	17
2. 誕生日	17
3. ～ [へ／で／と／に] 行きます／～から来ました	18
4. ことばの整理	19
5. 文法チェックシート	20

6 課

1. ～を～ます _____ 21
2. [場所] で～ます _____ 21
3. [時刻] に～ます / [時刻] に～を～ます _____ 22
[時刻] から [時刻] まで～ます
4. ～ます・～ません・～ました・～ませんでした・ _____ 23
～ましょう・～ませんか
5. 1日 _____ 24
6. 文法チェックシート _____ 25

7 課

1. ～で～ます _____ 26
2. ～語で～です _____ 26
3. ～をもらいます _____ 27
4. ～をあげます _____ 27
5. 貸します・借ります・教えます・習います _____ 28
6. [場所] で / [人] に借りました / 習いました _____ 28
7. 文法チェックシート _____ 29

まとめ

- 助詞の整理 (7 課まで) _____ 30
- 疑問詞と助詞の整理 (7 課まで) _____ 32

8 課

1. な形容詞 / い形容詞 _____ 33
2. 形容詞の整理 _____ 35
3. 形容詞の否定形 _____ 35
4. 名詞の

い形容詞 - い	}	名詞	_____ 36
な形容詞 - な			
5. 文法チェックシート _____ 37

9 課

1. 上手です / 好きです / 嫌いです / あります / _____ 38
わかります
2. 副詞の整理 _____ 39
3. ～から、～ _____ 40
4. ～から / ～が _____ 40

5. 文法チェックシート	41
--------------	----

まとめ	疑問詞の整理（9課まで）	42
-----	--------------	----

10課

1. あります／います	44
2. 位置詞	45
3. [場所] に～があります／います	46
4. ～は [場所] にあります／～は [場所] です	46
5. [場所] へ／で／に～ます	47
6. 文法チェックシート	48

11課

1. 助数詞	49
2. ～を／が [助数詞] ～ます	50
3. ～を [助数詞] ～ます	51
4. 時間／期間	51
5. ～に～回	52
6. 分・時間・日・週間・か月・年	52
7. 文法チェックシート	53

12課

1. 形容詞の整理	54
2. い形容詞 [かった くなかった] です な形容詞 [でした じゃありませんでした]	55
3. ～は～より／いちばん	56
4. 文法チェックシート	57

13課

1. ～が欲しいです	58
2. ～たい・～たくない	58
3. ～から、～たいです／～たくないです	59
4. [場所] へ～に行きます／来ます	59
5. 助詞「に」の整理	60
6. 文法チェックシート	61

4課

- 動詞グループ分け 資料 _____ 62
1. 動詞グループ分け _____ 63
 2. て形の作り方 _____ 64
 3. て形の練習 _____ 65
 4. ～てくださいの整理 _____ 66
 5. ～ています _____ 67
 6. 文法チェックシート _____ 68

5課

1. て形の整理 _____ 69
2. ～てもいいですか _____ 70
3. ～てはいけません _____ 70
4. ～ています _____ 71
5. わたしの家族 _____ 71
6. 文法チェックシート _____ 72

6課

1. [あ・い・お・か・き・し] で始まる動詞のて形 _____ 73
2. ～て、～て、～ます _____ 74
3. 交通の経路 _____ 74
4. ～てから、～ _____ 75
5. ～は～が _____ 76
6. [い形容詞] くて／[な形容詞・名詞] で _____ 76
7. 文法チェックシート _____ 77

7課

1. ない形の作り方 _____ 78
2. ない形の練習 _____ 79
3. ない形の整理 _____ 80
4. ～ないでください _____ 81
5. ～なければなりません／～なくてもいいです _____ 81
6. 病気の表現 _____ 82
7. ～たいです／～たくないです／～てもいいです／～ています／
～て、～て／～なければなりません／～なくてもいいです／
～てから、 _____ 83
8. 文法チェックシート _____ 84

18課

1. 辞書形の作り方 _____ 85
2. 辞書形の練習 _____ 86
3. 辞書形の整理 _____ 87
4. 名詞
動詞辞書形こと] ができます／できません _____ 88
5. 辞書形まえに _____ 89
6. 期間
名詞の] まえに _____ 89
7. 辞書形ことです _____ 90
8. 文法チェックシート _____ 91

19課

1. た形の作り方 _____ 92
2. て形 と た形の練習 _____ 93
3. ～たことがあります／ありません _____ 94
4. ～たり、～たり _____ 94
5. い形容詞 ⇄ へ] なります _____ 95
な形容詞／名詞→に
6. 文法チェックシート _____ 96

まとめ

- 「～ます／～ない／辞書形／て形／た形」の整理 (19課まで) _____ 97
- 動詞の使い方の整理 (19課まで) _____ 98
- 動詞の後続句の整理 _____ 100

20課

1. 普通体 [動詞] _____ 101
2. 普通体 [い形容詞・な形容詞・名詞] _____ 102
3. 普通体 _____ 103
4. 普通体の会話 _____ 104
5. 後続句の普通体 _____ 105
6. 日記 _____ 106
7. 文法チェックシート _____ 107

21課

- [普通形] と思います／と言います 資料 _____ 108
1. [普通形] と思います (意見) _____ 109

2. [普通形] と思います (推量)	109
3. [普通形] と言いました	110
4. 「 」と言います	110
5. 文法チェックシート	111

まとめ	副詞の整理 (21課まで)	112
-----	---------------	-----

22課	1. 連体修飾 [物・人・所]	113
	2. 連体修飾の使い方	114
	3. 着る・はく・かぶる・かける	115
	4. [連体修飾] 高校生	116
	5. [連体修飾] 仕事・ロボット	116
	6. 修飾用法の整理	117
	7. 文法チェックシート	118

23課	1. るとき／たとき	119
	2. るとき／たとき の使い分け	120
	3. ～とき、～	121
	4. 辞書形と、～ (道案内)	122
	5. 辞書形と、～	124
	6. 文法チェックシート	125

24課	1. ～に～をあげました／もらいました／くれました	126
	2. ～てくれました／～てもらいました	127
	3. ～てくれました	128
	4. ～てあげたいです	128
	5. 「を」の整理 (動作の対象・経路・起点)	129
	6. 文法チェックシート	130


25課	1. 「たら」と「ても」の練習	131
	2. ～たら、～	132
	3. ～たら／～ても	132
	4. ～たら、～たいです	133

5. 文法チェックシート ————— 134

まとめ	助詞	135
	動詞の語尾変化	136
	形容詞の語尾変化・名詞	137
	接続詞	138

文法チェックシートとまとめの解答 ————— 139

あいさつ




1 課 1

職業名

I.

かいしゃいん，せんせい，がくせい，いしゃ，エンジニア



れい：やまだ ①さとう ②すずき ③たろう ④ワン
(エンジニア) () () () ()

II.

れい：やまださんは エンジニアです。

① さとうさんは _____ です。

② すずきさんは _____

③ _____ くんは _____

④ _____ は _____

III.

れい：

わたしは かいしゃいんです。さとうさん は
も かいしゃいんです。

わたしは _____ です。

_____ さん は
も _____ です。

_____ さん は
も _____ です。

1課2

自己紹介・友達紹介

1. カリナさん

カリナ



ふじだいがく
がくせい (24)

インドネシアから きました。

ふじだいがくの _____ です。

_____ さいです。

2. わたし

わたしは _____ です。

_____ から きました。

_____ の _____ です。

_____ さいです。

3. ^{ともだち}友達^かについて書きましょう。

Write about a friend.

写写你朋友的简单情况。

친구를 소개하는 글을 써 봅시다.

_____ さん

_____ から きました。

_____ の _____ です。

_____ さいです。

れい：A：あなたは がくせいですか。 B： はい、わたしです。
 はい、がくせいです。

1. A：あなたは ミラーさんですか。 B：はい、 ミラーさん です。
 ミラー

2. A：やまださんは ぎんこういんですか。 B： はい、 ぎんこういんです。
 いいえ、

3. A：ワンさんは かいしゃいんですか。

B：いいえ、かいしゃいん です。
 じゃ ありません。

4. A：やまださんは なんさいですか。 B： はい、35さいです。
 35さいです。

5. A：あの ひと は だれですか。 B： だれですか。
 さとうさんです。

6. A：たろうくんは なんさい ですか。 B：8さいです。
 だれ

7. A：あの かたは おいくつ ですか。 B：ミラーさんです。
 どなた

8. わたしは ブラジル から きました。
 ブラジルじん


9. さとうさんは にほんじんです。やまださん の にほんじんです。
 も

10. やまださんは IMC の しゃいんです。
 も

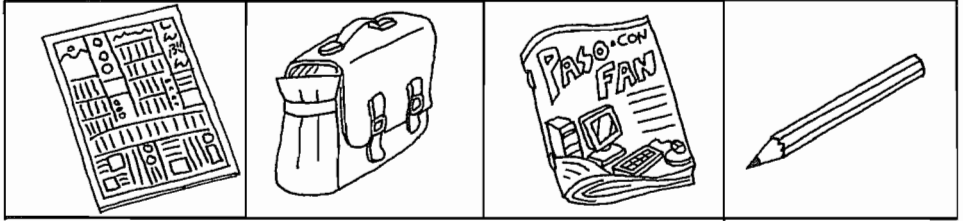
2課1

物の名前

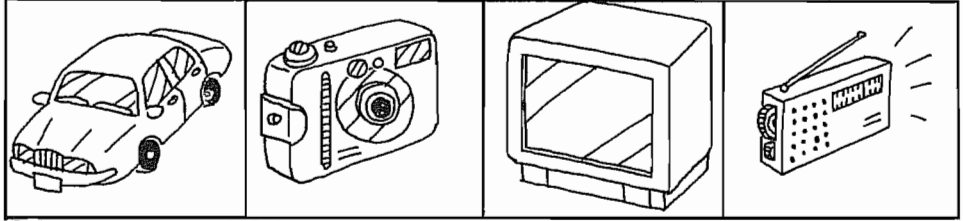
I



れい：(じしょ) ①() ②() ③()



④() ⑤() ⑥() ⑦()

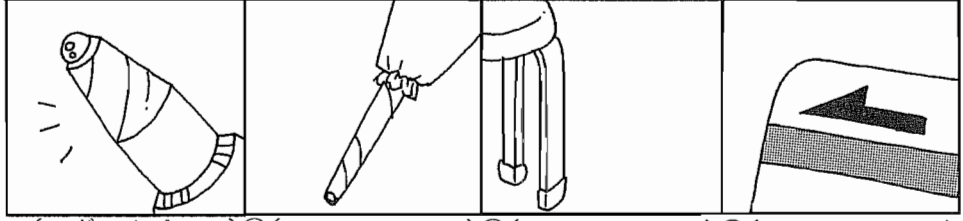


⑧() ⑨() ⑩() ⑪()




⑫()

II



れい：(ボールペン) ①() ②() ③()



④() ⑤() ⑥() ⑦()

2課2

疑問文の整理

疑問文の種類を3つに分けて、1、2、3を（ ）に書きましょう。

Classify the questions into three groups, and write 1, 2, or 3 in the brackets.

把下面的疑问句分为三类，用数字1、2、3填写在（ ）中。

의문문을 세가지로 분류하고, 1,2,3을 ()에 적어 넣읍시다.

1. A: ~は~ですか。

B: [はい、～
いいえ、～]

2. A: ~は [疑問詞
interrogative
疑問词
의문사] ですか。

B: ~です。

3. A: ~は~ですか、~ですか。

B: ~です。

れい: これは ほんですか。

(1)

①これは あなたの ほんですか。

()

②あれは なんですか。

()

③たろうくんは なんさいですか。

()

④ワットさんは イギリス人ですか、アメリカ人ですか。

()

⑤それは なんの ざっしですか。

()

⑥この かさは だれのですか。

()

⑦これは 「1」ですか、「7」ですか。

()

⑧あのかたは どなたですか。

()

⑨それは タワポンさんの てちょうですか。

()

れい：A：これは えんぴつですか。 B：

1. A：これは 何ですか。 B：

2. A：これは ほんですか。

B：

3. A：それは なんの ざっしですか。

B：
 ざっしです。

4. A：これは ほんですか、ざっしですか。

B：

5. A：それは だれの カメラですか。 B：
 です。

6. A：あれは
 ですか。 B：てちょうです。


7. A：あれは
 かばんですか。 B：たなかさんのです。

8. A：カリナさんは がくせいですか。 B：はい、
 です。

9.
 は わたしのです。

10.
 かさは わたしのです。

～はどこですか



れい：（こばやしせんせい）こばやしせんせいは どこですか。

…じむしょです。

①（でんわ） _____

… _____

②（しんぶん） _____

… _____

③（じしょ） _____

… _____

④（テレビ） _____

… _____

⑤（タワポンさん） _____

… _____

⑥（テープレコーダー） _____

… _____

I.








		10	100	1,000	10,000
1	いち	じゅう			
2		にじゅう	にひゃく		にまん
3	さん	さんじゅう			さんまん
4	/			よんせん	
5		ごじゅう	ごひゃく	ごせん	
6	ろく			ろくせん	ろくまん
7	/		ななひゃく		ななまん
8	はち	はちじゅう			はちまん
9	/		きゅうひゃく	きゅうせん	

II.

れい： $30 + \overset{6}{\text{ろく}} = \text{さんじゅうろく}$
 $(\text{さんじゅう}) (\text{ろく})$
 1. $10 + 5 = \{ \}$
 $(10) (5)$
 2. $300 + 20 + 4 = \{ \}$
 $(300) (20) (4)$
 3. $6,000 + 800 + 90 + 7 = \{ \}$
 $(6,000) (800) (90) (7)$

3課3

買い物

			
ワイン 1,980えん	かばん 6,000えん	コーヒー 600えん	えんぴつ 100えん
			
ノート 210えん	ざっし 330えん	ネクタイ 4,000えん	かさ 2,600えん

れい：(ワイン)+(ネクタイ) (5,980)えんです。

(ごせん きゅうひゃく はちじゅう)

- (ノート)+(えんぴつ)=()えんです。
()
- ()+()=(6,600)えんです。
()
- ()+()+()=()えんです。
()

3課4

どこの? いくら?

		どこ	いくら
れい：わたし	とけい	にほん	3,000えん
① わたし			
②			

れい：わたしの とけいは にほんのです。3,000えんです。

- ① _____
- ② _____

れい:

これ, です,
ほん, は

1.

あの かた,
です, は,
か, どなた

2.

カメラ, か,
です, の, どこ,
その, は

3.

かばん, の, か,
あれ, です
は, だれ

4.

ここ, へや, は,
じゃ ありません,
の, わたし

5.

1,500, は,
えん, ネクタイ,
この, です

6.

です, これ,
あの ひと,
は, とけい, の

れい: これは ほんです。

1. _____
2. _____
3. _____
4. _____
5. _____
6. _____

れい：A：ここは きょうしつですか。 B：はい、

1. トイレは
 です。

2. A：おくには どちらですか。 B：
 です。

3. A：うちは どちらですか。 B：
 です。

4. A：これは
 ですか。 B：5,000えんです。

5. A：これは
 ネクタイですか。

B：
 ネクタイです。

6. A：おくには
 ですか。 B：タイです。

7. A：かいしゃは
 ですか。 B：パワーでんきです。

8. A：パワーでんきは
 かいしゃですか。

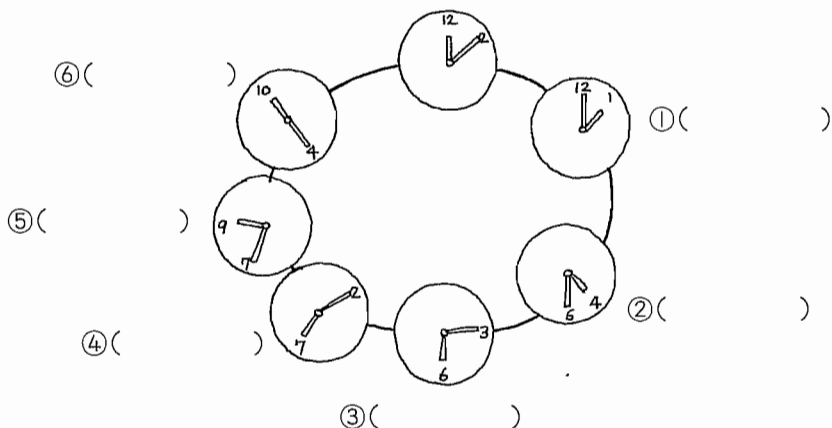
B：コンピューターの かいしゃです。

9. A：カメラうりばは
 ですか。 B：あちらです。

4課1

時刻


れい：(12じ10ぶん)



4課2

曜日／～から～まで

I. なんようびですか。



れい：(にちようび)

- ①()
- ②()
- ③()
- ④()
- ⑤()
- ⑥()







II. れい：タワポンさんの〔がっこう、かいしゃ〕は げつようびから きんようびまでです。9じから 3じはんまでです。

ひるやすみは 12じから 1じまでです。

わたしの〔がっこう、かいしゃ〕は _____

4課3

～ます・～ません・～ました・～ませんでした

～ます	～ません	～ました	～ませんでした
			
おきます			
	ねません		
		べんきょうしました	
			やすみませんでした
		はたらきました	
	おわりません		

4課4

〔時刻〕に 〔時刻〕から〔時刻〕まで〕～ます／～ました



れい：きむらさんは まいにち 7じに おきます。

9じから 5じ15ふんまで はたらきます。

11じに ねます。

にちようび やすみます。

1. まいにち

わたしは _____

2. 先週の日曜日* せんしゅう にちようび

わたしは _____ ました。

れい：A：いま 9じですか。 B： はい、いんです。
 はい、9じです。

1. A：いま なんじですか。 B： 4じに
 4じ です。

2. A：あしたは なんようびですか。 B： もくようび
 なんようび です。

3. A：でんわばんごうは なん
 なんばん ですか。

B：341の 2531です。

4. A：けさ なんじに おきましたか。 B：7じに おきました。
 おきます。

5. A：こんばん べんきょうしますか。 B：はい、 べんきょうします。
 べんきょうしました。

6. A：きのう はたらきましたか。 B：いいえ、 はたらきません。
 はたらきませんでした。

7. A：ぎんこうは なんじからですか。 B：9じから はたらきます。
 です。

8. デパートは 10じ から
 に です。

9. ひるやすみは 1じ まで
 に おわります。

10. A：やすみは なんようびですか。

B：どようび と
 も にちようびです。

5課1

日付

れい：1月1日	がんどつ*1
1. 3月20日	しゅんぶんの ひ*2
2. 4月29日	みどりの ひ*3
3. 5月5日	こどもの ひ*4
4. 9月15日	けいろうの ひ*5
5. 11月23日	きんろうかんしゃの ひ*6

れい：いちがつ ついたちは がんどつです。

1. _____ は しゅんぶんの ひです。
2. _____ は みどりの ひです。
3. _____ は こどもの ひです。
4. _____ は けいろうの ひです。
5. _____ は きんろうかんしゃの ひです。


5課2

誕生日

れい：わたしの たんじょうびは 4がつ 28にちです。

1. わたしの たんじょうびは _____ です。
2. _____ さんの _____ は _____
3. _____

*¹がんどつ New Year's Day 元旦 竺効 *²しゅんぶんの ひ Vernal Equinox Day 春分 秋分 秋分税効 *³みどりの ひ Greenery Day 緑之日 褐製税効 *⁴こどもの ひ Children's Day 儿童节 娘鍵威効 *⁵けいろうの ひ Respect-for-the-Aged Day 敬老节 井稽税効 *⁶きんろうかんしゃの ひ Labor Thanksgiving Day 劳动感谢节 悦稽始紫税効



5課3

～ [へ/で/と/に] 行きます/～から来ました

I. ^え絵を^み見て^{ぶん}文を書^かきましょう。


Look at the pictures and complete the sentences.

根据下图进行造句练习。

그림을 보고 문장을 완성해 봅시다.

①いきます

②きました



グプタさんは

グプタさんは

- | | | | |
|-----------|-------|-------|-------|
| (ひろしま)へ | いきます。 | ()から | きました。 |
| ()で | いきます。 | () | きました。 |
| ()と | いきます。 | (×) | きました。 |
| ()に | いきます。 | () | きました。 |

II.

1. どこへ いきますか。

わたしは _____ へ _____ ていきます。
_____ いきます。

2. わたしは _____ きました。

5課4

ことばの整理

しかく なか よっ しゅるい わ
四角の中のことはを4つの種類に分けましょう。

Classify the words in the box into four groups.

把四方框中的单词按类别分成四组。

아래의 단어를 네가지 종류로 나누어 봅시다.

かぞく, えき, じてんしゃ, きのう, ゆうびんきょく, せんしゅう, あるいて,
せんせい, ちかてつ, ひこうき, 9七, まいにち, ともだち, がっこう, スーパー,
ひとりで, こんばん, 12七

れい：なんじに いきますか。

[12七] [9七]

1. なんて いきますか。

でんしゃ [] [] [] []

2. だれと いきますか。

ワンさん [] [] [] []

3. どこへ いきますか。

ぎんこう [] [] [] []

4. いつ いきますか。／いきましたか。

あした [] [] [] []

れい：きょうは 9がつ11にち $\left[\begin{array}{c} \textcircled{\times} \\ \text{に} \end{array} \right]$ です。

1. にちようび デパートへ $\left[\begin{array}{c} \text{いきます。} \\ \text{きます。} \end{array} \right]$

2. A：きのう どこへ いましたか。

B：どこも $\left[\begin{array}{c} \text{いきませんでした。} \\ \text{きました。} \end{array} \right]$

3. A： $\left[\begin{array}{c} \text{なんで} \\ \text{だれと} \end{array} \right]$ にほんへ きましたか。

B：ひこうきで きました。

4. A： $\left[\begin{array}{c} \text{いつ} \\ \text{だれと} \end{array} \right]$ くにへ かえりますか。

B：らいげつ かえります。

5. きょうと $\left[\begin{array}{c} \text{へ} \\ \text{で} \end{array} \right]$ しんかんせん $\left[\begin{array}{c} \text{へ} \\ \text{で} \end{array} \right]$ いきます。


6. ひとりで $\left[\begin{array}{c} \times \\ \text{と} \end{array} \right]$ あるいて $\left[\begin{array}{c} \text{で} \\ \times \end{array} \right]$ いきます。

7. A：いつ $\left[\begin{array}{c} \text{に} \\ \times \end{array} \right]$ にほんへ きましたか。

B：6がつ 28にち $\left[\begin{array}{c} \text{に} \\ \times \end{array} \right]$ きました。

6課1

～を～ます



れい：(しゃしん) を [みます]

① () を []

コーヒー



② () を []

CD

てがみ

③ () を []

しゃしん



④ () を []

テープ

パン

⑤ () を []

テレビ



⑥ () を []

おちゃ

⑦ () を []

しんぶん



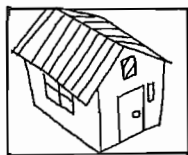
⑧ () を []

さかな

⑨ () を []

6課2

[場所] で～ます



れい：うちで テレビを みます。

① _____



② がっこう _____



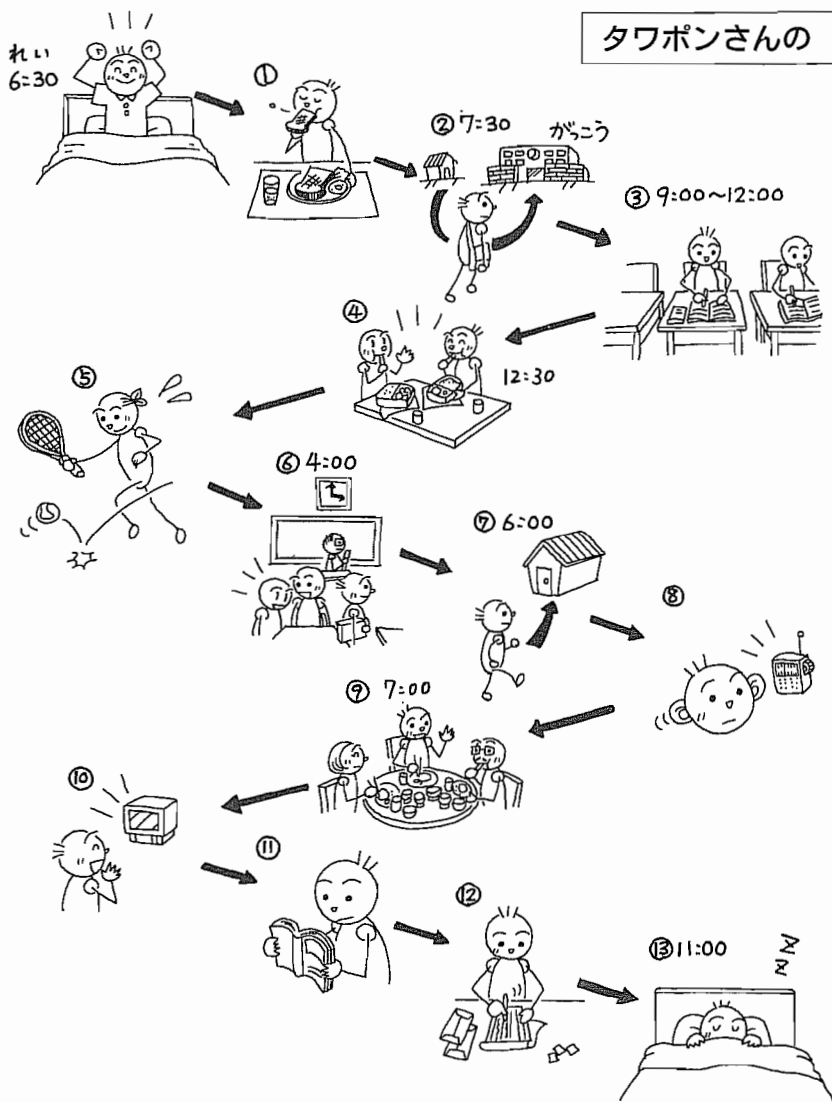
④ デパート _____

⑤ _____

6課3

〔時刻〕 に～ます／〔時刻〕 に～を～ます
〔時刻〕 から〔時刻〕 まで～ます

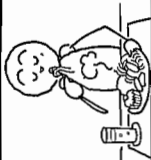
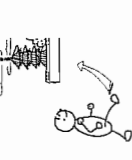
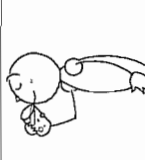
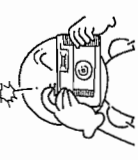
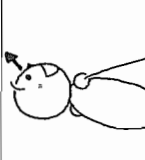
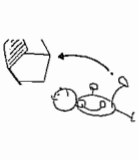
タワポンさんの 1にち



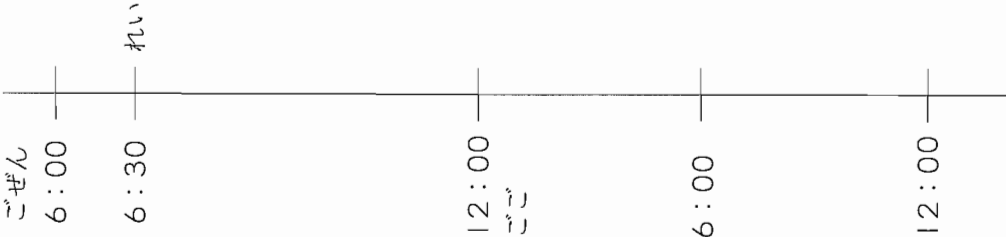
タワポンさんは 6じはんに ①(おきます)。あさごはんを②()。
7じはんに がっこうへ③()。9じから 12じまで
④()。12じはんに ひるごはんを⑤()。
テニスを⑥()。がっこうは 4じに⑦()。
6じに うちへ⑧()。ラジオを⑨()。7じに
ばんごはんを⑩()。テレビを⑪()。ほんを
⑫()。てがみを⑬()。それから 11じに
⑭()。

6課4

～ます・～ません・～ました・～ませんでした・
～ましょう・～ませんか

～ます	～ません	～ました	～ませんでした	～ましょう	～ませんか
たべます 					たべませんか
	いきません 			いきましょう	
		のみました 	のみませんでした		
とります 			とりませんでした		
	みません 			みましょう	
かえります 					かえりませんか

あなたはきのうなにをしましたか。
れい：わたしはきのうのあさ6じはんにおきました。



A series of 10 horizontal lines for writing.

れい：A：さかなを たべますか。 B： ☐ はい、さかなです。
☒ はい、たべます。

1. A：なにを たべますか。

B：パンと ☐ コーヒー ☐
☐ くだもの ☐ を たべます。

2. A：なにを よみますか。 B：なにも ☐ よみません。
☐ よみます。

3. A：あした いっしょに きょうとへ ☐ いきませんか。
☐ いきましたか。

B：ええ、いいですね。 ☐ いきましょう。
☐ いきました。

4. A：あした ☐ なに ☐
☐ なん ☐ を しますか。 B：よこはまへ いきます。

5. A：きのう なにを しましたか。 B：えいがを ☐ しました。
☐ みました。

6. A：どこで コーヒーを のみますか。 B：しょくどう ☐ へ ☐
☐ で ☐ のみます。

7. ともだち ☐ に ☐
☐ を ☐ あいました。

8. ともだち ☐ に ☐
☐ と ☐ ごはんを たべました。

9. げつようびから きんようびまで がっこうへ いきます。

どようび ☐ は ☐
☐ も ☐ いきません。

7課1

～で～ます

はし、えんぴつ、フォーク、スプーン、テレビ、ボールペン、テープ

1.

れい：[はし]
[]
[]

で
たべます

れい：はしで ごはんを たべます。

2.

[]
[]

で
かきます

3.

[]
[]

で
べんきょうします

7課2

～語で～です

(? ?)


れい：これは にほんごで なんですか。

…ファクスです。



1. _____

... _____




2. _____

... _____



7課3

～をもらいます



れい：わたしは イーさんに
はなを もらいました。

- ① _____
② _____

7課4

～をあげます

あなたは なにを あげますか。



れい：わたしは ともだちに CDを あげます。

1. わたしは ともだちに _____




2. わたしは ともだちに _____



3. わたしは ともだちに _____

7課5

貸します・借ります・教えます・習います



れい：きむらさんは たなかさんに ほんを かします。
 たなかさんは きむらさんに()

1. さとうさんは ワンさんに()を()
 ワンさんは() () () ()

2. せんせい () がくせい () () ()
 がくせい () () () ()

7課6

【場所】で／【人】に借りました／習いました

A：かりました

れい1：わたしは としょかん で ほんを かりました。

れい2：わたしは ともだち に CDを かりました。

- わたしは _____ で _____
- わたしは _____ に _____

B：ならいました

- わたしは _____
- わたしは _____

れい：A：ナイフで きりますか。 B： はい、ナイフです。
 はい、ナイフで きります。

1. A：なんで たべますか。

B： はしで たべます
 しゃくどうで

2. わたしは ともだちに CDを かしました。
 かりました。

いっしょに この CDを ききましょう。

3. せんせいに にほんごを ならいました。
 べんきょうしました。

4. A： まだ しゅくだいを しましたか。
 もう

B：いいえ、 まだ です。これから します。
 もう

5. A：なんで レポートを おくりますか。

B：ファクス を おくります。
 で

6. にほんご で てがみを かきます。
 を

7. ともだち に でんわを かけます。
 へ

8. たんじょうび まで はは に はなを あげました。
 に を



助詞の整理（7課まで）

I. 「で」 (動作の場所・道具・言語・交通手段)

楕円の中のことばを4つに分けて、下に文を書きましょう。




Classify the words in the oval into four groups and then make sentences with them.

先把椭圆圈中的单词分成四组，然后在下面造句。

아래의 단어를 네가지 종류로 나누어 문장을 써 봅시다.

ゆうびんきょく，で，スーパー，えいご，
でんしゃ，ナイフ，じてんしゃ，ぎんこう，
コンピューター，スプーン，がっこう，バス

A

<p>1. としょかん</p> <p>[]</p> <p>[]</p> <p>[]</p> <p>[]</p> 	<p>2. はさみ</p> <p>[]</p> <p>[]</p> <p>[]</p> <p>[]</p> 
<p>3. にほんご</p> <p>[]</p>	<p>4. ひこうき</p> <p>[]</p> <p>[]</p> <p>[]</p> 

B

れい：としょかんで ほんを よみます。

1. _____

2. _____

3. _____

4. _____

II. 「に」

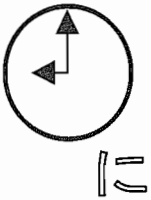
四角の中のことばを3つに分けて、下に文を書きましょう。

Classify the words in the box into three groups and then make sentences with them.

先把四方框中的单词分成三组，然后在下面造句。

아래의 단어를 세가지 종류로 나누어 문장을 써 봅시다.

もらいます, ねます, かします, おくります,
おきます, かけます, かります, ならいます,
あげます, おわります




1. [ねます] [] []

れい：わたしは まいばん 9じに ねます。



2. [かけます] [] [] []

れい：わたしは ともだちに でんわを かけます。



3. [ならいます] [] []

れい：わたしは タイの ともだちに タイごを ならいます。

疑問詞と助詞の整理（7 課まで）

1.

どこ

 れい 1：（×）ですか。
 れい 2：（から）きましたか。
 （ ） いきますか。
 （ ） べんぎょうしますか。
 （ ） いきません。

2.

だれ

 （ ） ですか。
 （ ） ほんですか。
 （ ） いきますか。
 （ ） でんわを かけますか。
 （ ） ならいましたか。

3.

なん

 （ ） ですか。
 （ ） いきますか。
 （ ） きりますか。
 （ ） ほんですか。

なに

 （ ） たべますか。
 （ ） しませんでした。

4.

なんじ

 （ ） ですか。
 （ ） おわりますか。

なんじ

 （ ）

なんじ

 （ ） べんぎょうしますか。




5.

いつ







 （ ） きましたか。

I. なけいようし







べんり、げんき、ゆうめい、ひま、きれい、
しずか、しんせつ、にぎやか、ハンサム









II. いけいようし

① 	② 
③ 	④ 
⑤ 	⑥ 


() () () () () ()

⑦ 	⑧ 
⑨ 	⑩ 
⑪ 	⑫ 

() () () () () ()

⑬  ¥80,000	⑭  ¥2,500
⑮ 	⑯ 
⑰ 	

() () () () ()

⑱


()

8課2

形容詞の整理

ハンサム, おおきい, ひま, いい, たかい, にぎやか,
 やすい, しんせつ, おいしい, おもしろい, しずか, さむい, わるい,
 ふるい, むずかしい, すてき, あつい, つめたい, ゆうめい, あたらしい,
 べんり, いそがしい, ひくい, きれい, ちいさい

なけいようし

れい：ハンサム

いけいようし

れい：おおきい

8課3


形容詞の否定形

なけいようし	げんきです	げんきじゃありません
	べんりです	
	きれいです	
	ひまです	
いけいようし	あついです	あつくないです
	さむいです	
	いそがしいです	
	いいです	

8課4

名詞の い形容詞—い 名詞 な形容詞—な


れい：(わたしの)
 (しろい) } はな
 (きれいな) }



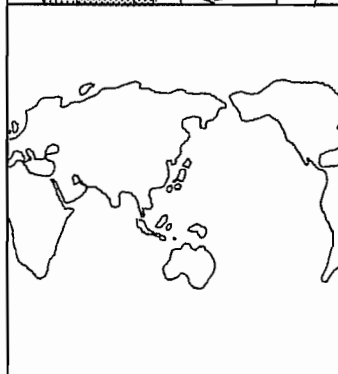
1. ()
 () } えいが
 () }



2. ()
 () } ともだち
 () }



3. ()
 () } くに
 () }



れい：A：にほんごは おもしろいですか。 B：

1. きょうとは
 まちです。

2. これは
 ほんです。

3. A：あなたの へやは きれいですか。

B：いいえ、

4. A：あなたの かばんは おおきいですか。

B：いいえ、

5. ここは あまり

6. A：あなたの かさは
 ですか。 B：あれです。

7. A：ワットさんは
 せんせいですか。


B：しんせつな せんせいです。

8. しごとは
 ですか。 B：いそがしいです。

9. やまださんは しんせつです。
 おもしろいです。

10. にほんの たべものは
 おいしいです。

I.



れい：グプタさんは コーヒーが すきです。

- ①グプタさんは _____
- ② _____
- ③ _____
- ④ _____

II. あなたは どうですか。

わたしは _____ が すきです。

_____ すきじゃ ありません。

_____ じょうずじゃ ありません。

_____ わかります。

_____ わかりません。

_____ あります。

_____ ありません。

よく
とても
あまり
たくさん
ぜんぜん
すこし
だいたい

① れい：[たくさん]
[]

あります

② []
[]

ありません

③ []
[]

わかります

④ []
[]

わかりません

⑤ []

じょうずです

⑥ []
[]

じょうずじゃ ありません

9課3

～から、～

れい：(きらいです)

わたしは たばこが きらいですから、すいません。

1. (へたです)

2. (じかんが ありません)

3. (きのう ようじが ありました)

9課4

～から／～が

れい：わたしは スポーツが きらいですから、ぜんぜん しません。

わたしは スポーツが きらいですが、ときどき テレビで みます。

1. わたしは おかねが ありませんから、

わたしは おかねが ありませんが、

2. パソコンは べんりですから、

パソコンは べんりですが、

3. から、いつも この みせて かります。

4. が、どこも いきません。

1. わたしは ビールが ☐ すきくないです。
☐ すきじゃ ありません。
2. きょうは しゅくだいが ☐ だいたい ☐
☐ たくさん ☐ あります。
3. ひらがなが ☐ よく ☐
☐ ぜんぜん ☐ わかります。
4. にほんごが ☐ すこし ☐
☐ あまり ☐ じょうずじゃ ありません。
5. A: ☐ どうして ☐
☐ どんな ☐ スポーツが すきですか。
B: やきゅうが すきです。
6. A: ☐ どうして ☐
☐ どんな ☐ にくを たべませんか。
B: にくが すきじゃ ありませんから。
7. A: どうして テニスを しませんか。
B: ☐ じかんが ありませんですから。
☐ じかんが ありませんから。
8. A: ☐ 10じですから、☐
☐ 10じから ☐ はやく うちへ かえりましょう。
9. おかね ☐ が ☐
☐ を ☐ ありません。
10. やさいが きらいです ☐ が、☐
☐ から、☐ たべません。

1. なに, なん

れい: これは [なん] ですか。…ほんです。

- 1) これは [] の テープですか。…にほんごの テープです。
- 2) まいあさ [] を のみますか。…コーヒーを のみます。
- 3) がっこうへ [] で いきますか。…でんしゃで いきます。
- 4) パワーでんきは [] の かいしゃですか。
…コンピューターの かいしゃです。

2. なんさい, なんばん, なんがい, なんようび, なんじ, なんがつ, なんにち

- 1) きょうは [] ですか。…すいようびです。
- 2) いま [] ですか。…8じです。
- 3) テレサちゃんは [] ですか。…9さいです。
- 4) でんわばんごうは [] ですか。…872の 6813です。
- 5) たんじようびは [] [] ですか。
…2がつ18にちです。
- 6) かいぎしつは [] ですか。…3がいです。

3. どんな, どう, どれ, どうして, どこ, どなた

- 1) あのかたは [] ですか。…ワンさんです。
- 2) ワンさんは [] ひとですか。…げんきな ひとです。
- 3) [] あの みせて かりますか。…やすいですから。
- 4) これは [] のネクタイですか。…イタリアのです。
- 5) ミラーさんの かさは [] ですか。…あの あおい かさです。
- 6) [] のみものが すきですか。…こうちゃが すきです。
- 7) かいしゃは [] ですか。…とうきょうコンピューターです。
- 8) おしごとは [] ですか。…おもしろいです。
- 9) [] にくを たべませんか。…あまり すきじゃ ありませんから。

4.

いくら, いつ, おいくつ

- 1) グプタさんは [] ですか。…42さいです。
- 2) [] きょうとへ いきますか。…らいしゅう いきます。
- 3) すみません、このワインは [] ですか。…1,800えんです。
- 4) [] くにへ かえりますか。…6がつに かえります。

あります／います

I.

いぬ，ねこ，ほん，えき，トイレ，ひと，
でんわ，がっこう，こども，せんせい，でんち，
コンピューター，かいしゃいん，おとこの こ，き

A. います

れい：いぬ

[]
[]
[]
[]
[]
[]

B. あります

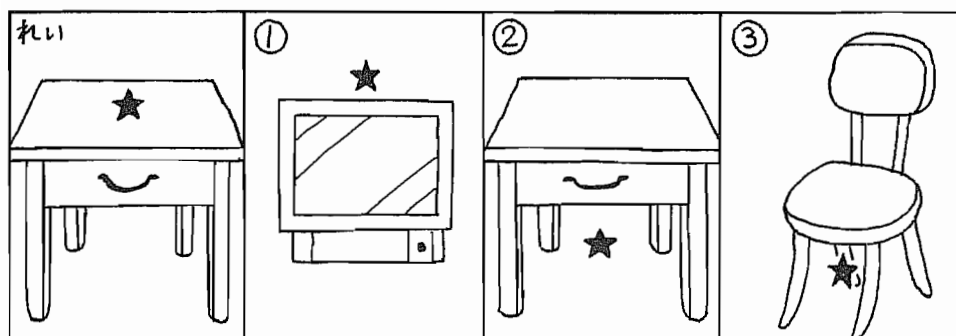
れい：ほん

[]
[]
[]
[]
[]
[]


II. A：いぬが います。

B：ほんが あります。

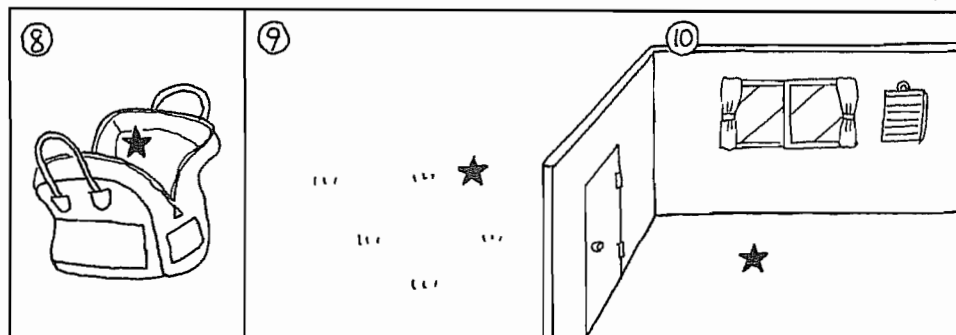
うえ, した, まえ, うしろ, なか, そと, みぎ, ひだり, あいだ




(つくえのうえ) () () ()



(Aさんの) () () ()



() () ()



(はなやと とけいやの)

10課3


【場所】に～があります／います

I. わたしの へや

れい：わたしの へやに テーブルが あります。

テーブルの うえに ほんが あります。

- ① _____
- ② _____
- ③ _____
- ④ _____




II. あなたの へやに なにが ありますか。

10課4

～は【場所】にあります／～は【場所】です

れい：ホッチキスは どこに ありますか。

…したから 2 だんめです。



- ① _____
...
- ② _____
...
- ③ _____
...
- ④ _____
...

【場所】へ／で／に～ます

たべます, はたらきます, いきます, べんきょうします,
かえります, やすみます, います, かいます, みます,
あります, きます

1. ～で

れい：たべます

[]

[]

[]

[]

[]

れい：レストランで ひるごはんを たべます。

2. ～へ

[]

[]



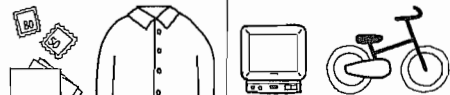
[]

3. ～に

[]

[]


1. いぬが ☐ あります。
☐ います。
2. A: だれが いますか。 B: ☐ だれが ☐ いません。
☐ だれも
3. A: スーパーの まえに なにが ありますか。
 B: なにも ☐ あります。
☐ ありません。
4. うちの ちかく ☐ で ☐ ほんやが あります。
☐ に
5. うちの ちかく ☐ で ☐ ともだちに あいました。
☐ に
6. ノートは かばん ☐ の ☐ なかに あります。
☐ と
7. A: せんせい ☐ は ☐ どこに いますか。
☐ が
 B: じむしょに います。
8. A: テープは どこですか。 B: した ☐ から ☐ 2 だんめです。
☐ の
9. れいぞうこの なかに たまご ☐ と ☐ にくなどが あります。
☐ や
10. ほんやは スーパーと ぎんこう ☐ の ☐ あいだに あります。
☐ と

			
1	ひとつ		いちまい
2			にだい
3		さんにん	さんまい
4			よんだい
5		ごにん	ごまい
6		ろくにん	ろくだい
7	ななつ		ななまい
8		はちにん	はちだい
9			きゅうまい
10		じゅうにん	じゅうまい
?		なんにん	

11課2

～を／が〔助数詞〕～ます

例：



(食べました)


りんごをひとつ食べました。

①



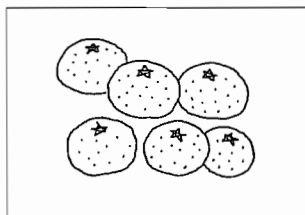
(います)

②




(買いました)

③




(もらいました)

④



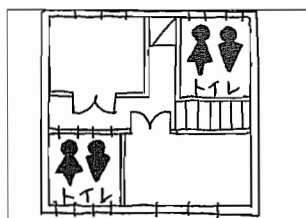
(あります)

⑤



(撮りました)

⑥



(あります)

⑦



(います)

かい
2階に

11課3

～を [助数詞] ～ます

Sale!

りんご アイスcream ジュース けしごむ
¥150 ¥120 ¥110 ¥80

みかん パン チョコレート でんち
¥35 ¥130 ¥200 ¥190

1. 全部で1,000円

物の名前	いくら	いくつ	いくら
例：りんご	150円	ふたつ	300円
全部で	1,000円		

2. 例：わたしは (150) 円の (りんご) を (ふたつ) 買います。

() 円の () を () 買います。

全部で1,000円です。

11課4

時間／期間

質問文と答えを作りましょう。

Make up questions and their answers.

問答句造句練習。

질문과 답을 만들어 봅시다.

例：朝テレビを30分見ます。夜1時間半見ます。全部で何時間見ますか。

……答え (2時間)

……答え ()

11課5

～に～回

例：|時間に(1)回→わたしは|時間|回お茶を飲みます。

1. |日に()回→
2. |週間に()回→
3. |か月に()回→
4. |年に()回→
5. ()に()回→

11課6

分・時間・週間・日・か月・年



A.

例：(1・12)1年は12か月です。

1. (1・7)
2. (1・24)

B. 例：(30)うちから会社まで30分かかります。

.....毎晩30分ぐらい勉強します。

1. ()
2. ()

1. りんごが

ひとり

ひとつ

 あります。
2. シャツが

いちまい

いちだい

 あります。
3. 家族は

全部^{ぜんぶ}で

みんな

 元気^{げんき}です。
4. 家族は

全部^{ぜんぶ}で

みんな

 4人^{にん}です。
5. 日本^{にほん}に

7か^{げつ}月

7^{がつ}月

 います。
6.

2時間^{じかんはん}半

2^{じはん}時半

 かかります。
7. 外国^{がいこくじん}人の学生^{がくせい}が

2人^{ふたり}

2人^{ふたり}が

 います。
8. A:

いくら

いくつ

 ありますか。 B: 10^{とお}あります。
9. 1か^{げつ}月

に

で

 1回^{かいまい}映画^がを見^みます。
10. 用事^{ようじ}がありますから、会社^{かいしゃ}

で

を

 休^{やす}みます。

形容詞の整理

ハンサム, ちいさい, きれい, あつい,
 たかい, げんき, ゆうめい, むずかしい, (hard)
 じょうず, へた, いい, はやい, しんせつ, (new)
 (soft) すてき, おいしい, ひま, べんり, ちかい,
 (crowded) にぎやか, きらい, おそい, いそがしい,
 (pleasant) たのしい, かんたん, すずしい, すき,
 おもしろい, おもい, しずか, からい (spicy, hot)

けいようし
な形容詞

1

例：ハンサム

けいようし
い形容詞

2

例：ちいさい

12課2

い形容詞 [かった くなかった] です / な形容詞 [でした じゃありませんでした]

I.

例： ^{たか} 高いです	^{たか} 高くないです	^{たか} 高かったです	^{たか} 高くなかったです
	おいしくないです		
		^{いそが} 忙しかったです	
			よくなかったです
例： ^{げんき} 元気です	^{げんき} 元気じゃありません	^{げんき} 元気でした	^{げんき} 元気じゃありませんでした
	^{ひま} 暇じゃありません		
		きれいでした	
			^{あめ} 雨じゃありませんでした

II.

例：^{にちようび}日曜日^{あきはばら}秋葉原へ行きました。^{あきはばら}秋葉原は^{みせ}店が^{おほ}多かったです。

そして、とてもにぎやかでした。……

1. わたしはきのう^{ひま}暇_____から、テレビを_____

テレビはあまり_____

2. わたしは^{せんしゅう}先週の^{にちようび}日曜日_____

12課3 ~は~より/いちばん

I. 冷蔵庫がいちばん重いです。

ラジオはテープレコーダーより軽いです。

テープレコーダーはテレビより軽いです。

ラジオはビデオカメラより重いです。

重い

①	冷蔵庫
②	テレビ
③	テープレコーダー
④	ラジオ
⑤	ビデオカメラ

軽い

冷蔵庫 *ryōzōkko*

ラジオ *radio*

テレビ *terebi*

ビデオカメラ *video camera*

テープレコーダー

II.

国の名前	牛乳 (\$/1ℓ)
フランス	0.99
アメリカ	0.84
中国	0.36
オーストラリア	0.86
日本	1.74

例：この中で中国の牛乳がいちばん安いです。

1. この中で (中国) がいちばん高いです。

2. フランスの牛乳は (アメリカ) より安いです。

3. アメリカの牛乳は (中国) より (安い) です。

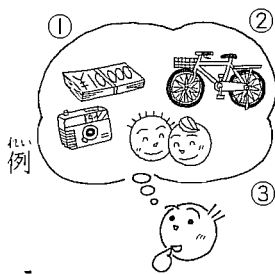
4. オーストラリアの牛乳は (オーストラリア) より高いですが、

(日本) より安いです。

1. きのは雨^{あめ} [かったです。
でした。]
2. きのはパーティーは [おもしろかった
おもしろかった] です。
3. 夏^{なつ}と冬^{ふゆ} [いつ
どちら] が好きですか。
4. ホンコンとシンガポールと [どちら
どこ] が暖^{あた}かいですか。
5. 世界^{せかい}で [どちら
どこ] がいちばん^{ひと}人^{おほ}が多いですか。
6. 中国^{ちゅうごく}は日本^{にほん} [より
ほう] 大^{おほ}きいです。
7. A: コーヒーと紅茶^{こうちゃ}とどちらが^す好きですか。
B: [どちらも
どちらが] 好きです。
8. A: 海^{うみ}と山^{やま} [と
も] どちらが^す好きですか。 B: 海^{うみ}のほう^すが好きです。
9. この教室^{きょうしつ} [で
に] だれ [を
が] いちばん^{げんき}元気ですか。

13課1

～が欲しいです



なにが欲しいですか。

例：わたしはカメラが欲しいです。

- ① _____
- ② _____
- ③ _____

13課2

～たい・～たくない

I.

例：勉強します	勉強したいです	勉強したくないです
食べます		
帰ります		
見ます		
泳ぎます		
行きます		
遊びます		
買い物します		

II. 休みに何をしたいですか。

例：わたしは休みに京都へ行きたいです。京都のお酒を飲みたいです。

そして、花見をしたいです。桜の写真を撮りたいです。

わたしは _____

13課3

～から、～たいです／～たくないです

例1：(のどがかわきました)

…のどがかわきましたから、何か^{なに}飲^のみたいです。



例2：(おなかがいっぱいです)

…おなかがいっぱいですから、何も^{なに}食^たべたくないです。



1. (疲^{つか}れました)

疲^{つか}れましたから、

2. (暑^{あつ}いです)

3. (休^{やす}みです)

13課4

【場所】へ～に行きます／来ます

例：公園^{こうえん}

公園^{こうえん}へ遊^{あそ}びに^い行きます。

1. スーパー

2. 海^{うみ}

3. 日本^{にほん}

助詞「に」の整理

I.

例：きのう10時に寝ました。

- 友達に手紙を書きます。
- 事務所にいます。
- 1日に3回ご飯を食べます。
- 喫茶店へコーヒーを飲みに行きます。

- 日本へ勉強に来ました。
- 1か月に1回映画を見ます。
- 来年の4月にアメリカへ行きます。
- 家族に電話をかけます。
- レストランにワットさんがいます。

II. 「～に」の文を書きましょう。

例：わたしは今東京にいます。

- わたしは()時に
- わたしは家族に
- 先生は1週間に
- わたしたちは来週花見に
- 先生は今()にいます。

1. テレビを $\left[\begin{array}{c} \text{見} \text{みたい} \\ \text{見} \text{たい} \end{array} \right]$ です。
2. A: 日本へ $\left[\begin{array}{c} \text{な} \text{に} \\ \text{なん} \end{array} \right]$ の勉強^{べんきょう}に来^きましたか。
B: 経済^{けいざい}の勉強^{べんきょう}に来^きました。
3. A: 何 $\left[\begin{array}{c} \text{か} \\ \text{が} \end{array} \right]$ の飲^のみたいです。
B: ええ、何 $\left[\begin{array}{c} \text{か} \\ \text{が} \end{array} \right]$ の飲^のみたいです。
A: ジュースを飲^のみたいです。
4. あの喫茶店 $\left[\begin{array}{c} \text{に} \\ \text{を} \end{array} \right]$ 入^{はい}りましょう。
5. わたしはカメラ $\left[\begin{array}{c} \text{を} \\ \text{が} \end{array} \right]$ 欲^ほしいです。
6. 図書館 $\left[\begin{array}{c} \text{へ} \\ \text{で} \end{array} \right]$ 本^{ほん}を借^かり $\left[\begin{array}{c} \text{へ} \\ \text{に} \end{array} \right]$ 行^いきます。
7. 部屋 $\left[\begin{array}{c} \text{に} \\ \text{を} \end{array} \right]$ 出^でます。
8. 公園 $\left[\begin{array}{c} \text{に} \\ \text{を} \end{array} \right]$ 散^{さん}歩^ぽします。

I グループ

i ます

か き ます
 き き ます
 はたら き ます
 い き ます

およ ぎ ます
 いそ ぎ ます

の み ます
 よ み ます
 やす み ます

あそ び ます
 よ び ます

と り ます
 き り ます
 かえ り ます
 おわ り ます
 おく り ます
 わか り ます
 かか り ます
 はい り ます

ま ち ます
 も ち ます

か い ます
 す い ます
 あ い ます
 なら い ます
 もら い ます

か し ます
 だ し ます
 はな し ます

II グループ

e ます

ね ます
 で ます
 た べ ます
 あ げ ます
 か け ます
 つ け ます
 あ け ます
 み せ ます
 おし え ます
 むか え ます
 つか れ ます
 し め ます
 と め ます
 はじ め ます

i ます

み ます
 い ます
 お き ます
 か り ます

お り ます(16課)
 あ び ます(16課)
 であ き ます(18課)
 た り ます(21課)

III グループ

します

べんきょう します
 けっこん します
 かいもの します
 しょくじ します
 さんぽ します
 コピー します

きます

もってきます(17課)
 つれてきます(24課)

動詞グループ分け

I グループ

例：はたらきます

II グループ

III グループ

はたらきます, おきます, ねます, いきます,
 べんきょうします, ぎます, たべます,
 のみます, みます, よみます, かきます,
 かいます, します, かします, かります,
 わかります, あります, います,
 あそびます, およぎます, えます,
 かいものします, つけます, けします,
 あけます, しめます, いそぎます,
 まちます, とめます, まがります,
 もちます, とります, てつだいます,
 よびます, はなします, みせます,
 おしえます, はじめます, コピーします

14課2

て形の作り方

() にひらがなを書きましょう。

		て形
I グループ	かきます ⇒ か いて	き ⇒ (いて)
	*いきます ⇒ い って	
	いそぎます ⇒ いそ いで	ぎ ⇒ ()
	のみます ⇒ の んで	み } ⇒ ()
	よびます ⇒ よ んで	び }
	とります ⇒ と って	り } ⇒ ()
	あいます ⇒ あ って	い }
II グループ	まちます ⇒ ま って	ち }
	けします ⇒ け して	し ⇒ ()
	たべます ⇒ たべ て	
	ねます ⇒ ね て	
	*みます ⇒ み て	ます ⇒ (て)
	*います ⇒ い て	
	*おきます ⇒ おき て	
III グループ	*かります ⇒ かり て	
	します ⇒ し て	ます ⇒ ()
	きます ⇒ き て	ます ⇒ ()

I グループ		II グループ	
か 書きます	か 書いて	た 食べます	た 食べて
き 聞きます		ね 寝ます	
*い 行きます		おし 教えます	
いそ 急ぎます		み 見せます	
およ 泳ぎます		あ 開けます	
の 飲みます		し 閉めます	
よ 読みます		つけます	
やす 休みます		*み 見ます	
よ 呼びます		*います	
あそ 遊びます		*お 起きます	
かえ 帰ります		*か 借ります	
と 取ります		III グループ	
ま 曲がります			
か 買います			
あ 会います		します	
なら 習います		べんきょう 勉強します	
も 持ちます		さんぽ 散歩します	
ま 待ちます		かもの 買い物します	
はな 話します		しょくじ 食事します	
け 消します		き 来ます	

～てくださいの整理

「～てください」を^か書きましょう。




1. 頼む Asking 委托、拜托、托付 부탁하다

「すみませんが、この荷物^{にもつ}を持ってください。」
 …ええ、いいですよ。




…ええ、いいですよ。



2. 指示する Instructing 指示、命令 지시하다

「パスポートを見^みせてください。」
 …はい、わかりました。




…はい、わかりました。




3. 勧める Offering 劝(酒)、让(菜、茶) 권하다

「どうぞたくさん食^たべてください。」
 …ありがとうございます。



…ありがとうございます。

I. 教室で何をしていますか。



例：先生は今ひらがなを教えています。

1. Aさんは _____
2. Bさんは _____
3. Cさん _____
4. Dさん _____
5. 雨が _____

II. ～ています／～ていません

例：今雨が降っていますか。

…はい、降っています。

…いいえ、降っていません。

1. 今ラジオを聞いていますか。 …いいえ、 _____
2. 今勉強していますか。 …はい、 _____
3. 今何か食べていますか。 …いいえ、 _____

1. 事務所へ きて
きいて
きって ください。
2. すぐ病院へ いって
いいて
いて ください。
3. 手紙を かって
かけて
かいて います。
4. エアコンを つけて
あけて ください。
5. 窓を けして
しめて ください。
6. すぐ
だいたい き 来てください。
7. 右 へ
で ま 曲がってください。
8. 花屋の前 へ
で と 止めてください。
9. 雨 が
を ふ 降っています。
10. 駅 まで
で むか 迎えに行きます。

(6じに) おきます, ねます, はたらきます, やすみます, べんきょうします, いきます, きます, かえります, のみます, みます, ききます, よみます, かきます, とります, します, あいます, かします, かります, おしえます, います, あそびます, およぎます, だします, はいります, しょくじします, つけます, けします, あけます, しめます, いそぎます, まちます, もちます, よびます, はなします, みせます, コピーします, すわります, つかいます, (ほんを) おきます

I グループ

例: かいて

いて

I グループ

って

II グループ

て

I グループ

いで

I グループ

して

I グループ

んで


III グループ

して

て

15課2

～てもいいですか



か
借ります
もらいます
つか
使います
み
見ます

例：ちずをもらってもいいですか。

ちずを借りてもいいですか。

1)

2)

3)

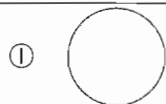
4)

15課3

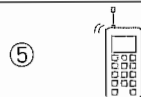
～てはいけません

例 1. 2.

たばこを吸ってはいけません。



犬といっしょに



15課4

～ています

し 知っています, つく 作っています, う 売っています

例：わたしは日本の会社の名前を（ 3つ ）知っています。

AとBとCです。Aはカメラを作っています。Bは食べ物や飲み物を売っています。

Cは…

わたしは日本の会社の名前を（ ）知っています。

15課5

わたしの家族

例：わたしの家族は4人です。インドネシアのバンドンに住んでいます。父は銀行で働いています。

わたしの家族は _____ 人です。

_____ に住んでいます。

兄弟は _____ 人です。

1. ここに荷物を ☐ おきて ☐ ください。
2. この辞書を ☐ 借りても ☐ いいですか。
3. ここてたばこを ☐ 吸っても ☐ いけません。
4. A: 学校の電話番号を ☐ 知っていますか。
- B: いいえ、☐ 知りません。
5. A: リンさんは結婚していますか。
- B: はい、先月 ☐ 結婚しました。
6. このホテルはコンピューターを ☐ つくって ☐ つかって います。
7. わたしは自動車を ☐ 持っています。
8. ごはんを食べます。はし ☐ で ☐ 使います。
9. 大阪 ☐ に ☐ 住んでいます。

16課1

【あ・い・お・か・き・し】で始まる動詞のて形

あ	て形	～ます	
例:	あけて	あけます	II
	あげて		
	あそんで		
	（ <small>ともだち</small> 友達に）あって		
	（ <small>かね</small> お金が）あって		
	あびて		
	あるいて（23課）	あるきます	I

か	て形	～ます	
	かいて		
	かえって		
	かけて		
	かして		
	かって		
	かりて		

い	て形	～ます	
	（ <small>とうきょう</small> 東京へ）いって		
	（ <small>なまえ</small> 名前を）いって（21課）	いいます	I
	いて		
	いれて		


き	て形	～ます	
	きいて		
	きって		
	きて		
	きをつけて（23課）	きをつけます	II

お	て形	～ます	
	おいて		
	おきて		
	おくって		
	おしえて		
	およいで		
	おりて		
	おわって		

し	て形	～ます	
	しって		
	して		
	しめて		
	しゅうりして（20課）	しゅうりします	III
	しょくじして		

16課2

～て、～て、～ます



例：テレビを見て、本を読んで、寝ます。

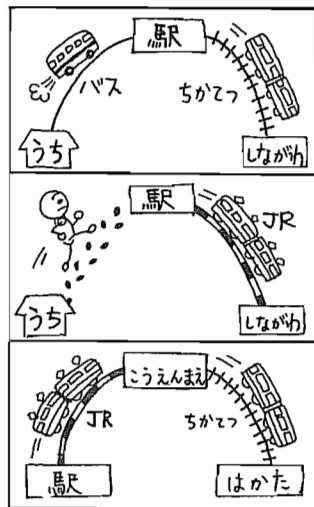
1) _____

2) _____

3) _____

16課3

交通の経路



I. どうやって行きますか。

例：うちから駅までバスで行って、地下鉄に乗って、品川で降ります。

① うちから駅まで _____

② 駅まで _____

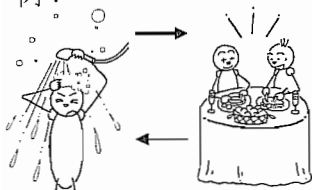
I. あなたのうちから学校（会社）までどうやって行きますか。

16課4

～てから、～

I.


例:



いつもシャワーを^あ浴びてから、^{しょくじ}食事しますが、

^{ときどき}時々^{しょくじ}食事してから、シャワーを^あ浴びます。

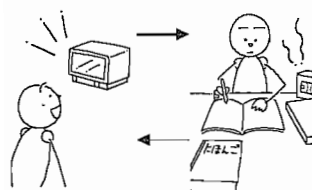
①



いつも _____ が、

^{ときどき}時々

②



いつも _____

II.

例: ^{こんばんしょくじ}今晚食事が終わってから、^{えいが}映画^みを見^いに行きます。


1. きょう、^{べんきょう}勉強^おが終わってから、 _____。

2. _____ から、ごはんを^た食べます。

3. ^{がっこう}この学校 ^{だいがく}大学 _____ を^で出してから、 _____。

16課5


～は～が～



うさぎはみみなが長いです。



へびは_____



ぞうは_____

16課6

【い形容詞】くて／【な形容詞・名詞】で

「だれ・どんな食べ物・どこ」が好きですか。

人 わたしは（木村さん）が喜欢です。

（木村さんは）明るくて、親切ですから。

きれいで、親切ですから。

人 わたしは（ ）さんが好きです。

（ ）さんは _____ から。

食べ物 わたしは（ ）が _____

_____ から。

町 わたしは（ ）が _____

_____ から。

1. シャワーを $\left[\begin{array}{c} \text{あ} \\ \text{浴んで} \\ \text{あ} \\ \text{浴びて} \end{array} \right]$ います。
2. 電車を $\left[\begin{array}{c} \text{お} \\ \text{降りて} \\ \text{お} \\ \text{降って} \end{array} \right]$ ください。
3. わたしは大学を $\left[\begin{array}{c} \text{で} \\ \text{出して} \\ \text{で} \\ \text{出て} \end{array} \right]$ 、すぐ日本へ来ました。
4. A: 東京駅まで $\left[\begin{array}{c} \text{どうやって} \\ \text{どうして} \end{array} \right]$ 行きますか。
B: JRに $\left[\begin{array}{c} \text{の} \\ \text{乗って} \end{array} \right]$ ください。
5. A: 山田さんは $\left[\begin{array}{c} \text{どの} \\ \text{どれ} \end{array} \right]$ $\left[\begin{array}{c} \text{ひと} \\ \text{人} \end{array} \right]$ ですか。
B: あの髪が長い人です。
6. 山田さんは $\left[\begin{array}{c} \text{きれいで} \\ \text{きれくて} \end{array} \right]$ $\left[\begin{array}{c} \text{しんせつ} \\ \text{親切} \end{array} \right]$ です。
7. このパソコンは $\left[\begin{array}{c} \text{かる} \\ \text{軽いで} \\ \text{かる} \\ \text{軽くて} \end{array} \right]$ $\left[\begin{array}{c} \text{べんり} \\ \text{便利} \end{array} \right]$ です。
8. 横浜 $\left[\begin{array}{c} \text{で} \\ \text{に} \end{array} \right]$ 電車 $\left[\begin{array}{c} \text{を} \\ \text{に} \end{array} \right]$ $\left[\begin{array}{c} \text{の} \\ \text{乗} \end{array} \right]$ ります。
9. 会社 $\left[\begin{array}{c} \text{から} \\ \text{を} \end{array} \right]$ やめます。

7課1

ない形の作り方

グループの「ない形」の作り方

～ない	～ます			
あ⇒わ	い	う	え	お
か	き	く	け	こ
が	ぎ	ぐ	げ	ご
さ	し	す	せ	そ
た	ち	つ	て	と
な	に	ぬ	ね	の
ば	び	ぶ	べ	ぼ
ま	み	む	め	も
ら	り	る	れ	ろ

() にひらがなを入れましょう。

		～ない
I	かいます ⇒ か <u>わ</u> ない かきます ⇒ か <u>か</u> ない いそぎます ⇒ いそ <u>が</u> ない けします ⇒ け <u>さ</u> ない まちます ⇒ ま <u>た</u> ない よびます ⇒ よ <u>ば</u> ない よみます ⇒ よ <u>ま</u> ない とります ⇒ と <u>ら</u> ない	い ⇒ () き ⇒ (か) ぎ ⇒ () し ⇒ () ち ⇒ () び ⇒ () み ⇒ () り ⇒ ()
II	たべます ⇒ たべ <u>ない</u> *みます ⇒ み <u>ない</u> *います ⇒ い <u>ない</u> *おきます ⇒ おき <u>ない</u> *かります ⇒ かり <u>ない</u>	ます ⇒ <u>ない</u>
III	します ⇒ し <u>ない</u> きます ⇒ こ <u>ない</u>	し ⇒ () <u>ない</u> き ⇒ () <u>ない</u>

I グループ		II グループ	
か 買います	か 買わない	た 食べます	た 食べない
あ 会います		ね 寝ます	
つか 使います		い 入れます	
い 行きます		わす 忘れます	
か 書きます		と 止めます	
に ^{もつ} を ^お 置きます (荷物を)		*み 見ます	
ぬ 脱ぎます		*います	
いそ 急ぎます		(6時に)*お 起きます	
はな 話します		*か 借ります	
なくします		*お 降ります	
た 立ちます		*あ 浴びます	
ま 待ちます			
あそ 遊びます			
よ 呼びます		III グループ	
やす 休みます		します	
の 飲みます		べんきょう 勉強します	
かえ 帰ります		しんぱい 心配します	
おく 送ります		コピーします	
わかります		きます	
し 知ります		もってきます 持って来ます	

(6じに) おきます, ねます, はたらきます, ~~い~~きます, きます, べんきょうします, たべます, のみます, みます, ききます, よみます, かいます, します, あいます, おくります, かけます, います, わかります, はいります, かいものします, いそぎます, まちます, てつだいます, はなします, みせます, おぼえます, わすれます, なくします, だします, はらいます, かえます, でかけます, ぬぎます, もっていきます, もってきます, しんばいします, およぎます, やすみます, (ほんを) おきます, すいます, とります, たちます, あそびます, けします, よびます, かえります, やめます

I グループ

例: いかない

かない

I グループ

がない

I グループ

さない

I グループ

たない

I グループ

ばない

I グループ

まない

I グループ

らない

I グループ

わない

II グループ

III グループ


ない

ない

ない

17課4

～ないでください



例：物を食べないでください。

- ① _____
- ② _____
- ③ _____
- ④ _____

17課5

～なければなりません／～なくてもいいです

例：(学生・行きます)

毎日 → 学生は毎日学校へ行かなければなりません。

日曜日 → 学生は日曜日学校へ行かなくてもいいです。

1. (お金・払います)


1) ￥1,000 → お金を1,000円 _____

2) ￥0 → お金を _____

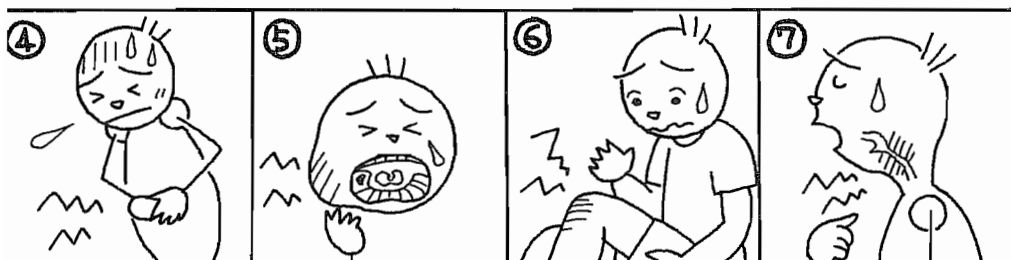
2. (パスポート・見せます)

1) 空港 → 空港でパスポートを _____

2) スーパー → スーパーで _____



(びょうき 病気です) () () ()



() () () ()

びょういん ぐすり へや かいしゃ がっこう
病院, 薬, 部屋, うち, お風呂, 会社, シャワー, 学校

「 びょうき かいしゃ びょうき かいしゃ やす
: 病気 [会社] 病気ですから、会社を休みます。

かぜ [] _____
ねつ [] _____
あたま [] _____
おなか [] _____

17課7

～たいです/～たくないです/～てもいいです/～ています/～て、
～て/～なければなりません/～なくてもいいです/～てから、～

ぶん 文をたくさんつく 作りましょう。



れい 例：[食べます]

りよう 寮で8時までに朝ごはんを食べなければなりません。

まいあさ 毎朝パンを食べて、ミルクを飲みます。

いま 今おなかがいっぱいですから、なにも食べたくないです。



1. []

2. []

- ・ パスポートを ないでください。
- ・ 傘を ください。
- ・ 横浜で電車を なければなりません。
- ・ あした、学校へ なくてもいいです。
- ・ 時間がありますから、 いいです。
- ・ A: B: があります。
- ・ おなか 痛いです。
- ・ あっ、たばこ ロビーで吸ってください。
- ・ 9時 行かなければなりません。
- . ここ 自転車を置かないでください。

18課1

辞書形の作り方

I グループの辞書形の作り方

～ない	～ます	じしょけい 辞書形		
わ	い	う	え	お
か	き	く	け	こ
が	ぎ	ぐ	げ	ご
さ	し	す	せ	そ
た	ち	つ	て	と
な	に	ぬ	ね	の
ば	び	ぶ	べ	ぼ
ま	み	む	め	も
ら	り	る	れ	ろ

() にひらがなを入れましょう。

		じしょけい 辞書形																																																																
I	<table><tr><td>うた</td><td>い</td><td>ます</td><td>⇒</td><td>うた</td><td>う</td></tr><tr><td>か</td><td>き</td><td>ます</td><td>⇒</td><td>か</td><td>く</td></tr><tr><td>およ</td><td>ぎ</td><td>ます</td><td>⇒</td><td>およ</td><td>ぐ</td></tr><tr><td>はな</td><td>し</td><td>ます</td><td>⇒</td><td>はな</td><td>す</td></tr><tr><td>ま</td><td>ち</td><td>ます</td><td>⇒</td><td>ま</td><td>つ</td></tr><tr><td>あそ</td><td>び</td><td>ます</td><td>⇒</td><td>あそ</td><td>ぶ</td></tr><tr><td>よ</td><td>み</td><td>ます</td><td>⇒</td><td>よ</td><td>む</td></tr><tr><td>と</td><td>り</td><td>ます</td><td>⇒</td><td>と</td><td>る</td></tr></table>	うた	い	ます	⇒	うた	う	か	き	ます	⇒	か	く	およ	ぎ	ます	⇒	およ	ぐ	はな	し	ます	⇒	はな	す	ま	ち	ます	⇒	ま	つ	あそ	び	ます	⇒	あそ	ぶ	よ	み	ます	⇒	よ	む	と	り	ます	⇒	と	る	<table><tr><td>い</td><td>⇒ (う)</td></tr><tr><td>き</td><td>⇒ ()</td></tr><tr><td>ぎ</td><td>⇒ ()</td></tr><tr><td>し</td><td>⇒ ()</td></tr><tr><td>ち</td><td>⇒ ()</td></tr><tr><td>び</td><td>⇒ ()</td></tr><tr><td>み</td><td>⇒ ()</td></tr><tr><td>り</td><td>⇒ ()</td></tr></table>	い	⇒ (う)	き	⇒ ()	ぎ	⇒ ()	し	⇒ ()	ち	⇒ ()	び	⇒ ()	み	⇒ ()	り	⇒ ()
うた	い	ます	⇒	うた	う																																																													
か	き	ます	⇒	か	く																																																													
およ	ぎ	ます	⇒	およ	ぐ																																																													
はな	し	ます	⇒	はな	す																																																													
ま	ち	ます	⇒	ま	つ																																																													
あそ	び	ます	⇒	あそ	ぶ																																																													
よ	み	ます	⇒	よ	む																																																													
と	り	ます	⇒	と	る																																																													
い	⇒ (う)																																																																	
き	⇒ ()																																																																	
ぎ	⇒ ()																																																																	
し	⇒ ()																																																																	
ち	⇒ ()																																																																	
び	⇒ ()																																																																	
み	⇒ ()																																																																	
り	⇒ ()																																																																	
II	<table><tr><td>たべ</td><td>ます</td><td>⇒</td><td>たべ</td><td>る</td></tr><tr><td>*み</td><td>ます</td><td>⇒</td><td>み</td><td>る</td></tr><tr><td>*い</td><td>ます</td><td>⇒</td><td>い</td><td>る</td></tr><tr><td>*あび</td><td>ます</td><td>⇒</td><td>あび</td><td>る</td></tr><tr><td>*かり</td><td>ます</td><td>⇒</td><td>かり</td><td>る</td></tr></table>	たべ	ます	⇒	たべ	る	*み	ます	⇒	み	る	*い	ます	⇒	い	る	*あび	ます	⇒	あび	る	*かり	ます	⇒	かり	る	<table><tr><td>ます</td><td>⇒ ()</td></tr></table>	ます	⇒ ()																																					
たべ	ます	⇒	たべ	る																																																														
*み	ます	⇒	み	る																																																														
*い	ます	⇒	い	る																																																														
*あび	ます	⇒	あび	る																																																														
*かり	ます	⇒	かり	る																																																														
ます	⇒ ()																																																																	
III	<table><tr><td>し</td><td>ます</td><td>⇒</td><td>す</td><td>る</td></tr><tr><td>き</td><td>ます</td><td>⇒</td><td>く</td><td>る</td></tr></table>	し	ます	⇒	す	る	き	ます	⇒	く	る	<table><tr><td>し</td><td>⇒ ()る</td></tr><tr><td>き</td><td>⇒ ()る</td></tr></table>	し	⇒ ()る	き	⇒ ()る																																																		
し	ます	⇒	す	る																																																														
き	ます	⇒	く	る																																																														
し	⇒ ()る																																																																	
き	⇒ ()る																																																																	

I グループ		II グループ	
か 買います	か 買う	た 食べます	た 食べる
うた 歌います		ね 寝ます	
つか 使います		あつ 集めます	
い 行きます		はじ 始めます	
か 書きます		み 見せます	
ひ 弾きます		*み 見ます	
およ 泳ぎます		*います	
いそ 急ぎます		(6時に)*お 起きます	
はな 話します		*か 借ります	
だ 出します		*あ 浴びます	
た 立ちます		*できます	
ま 待ちます		III グループ	
あそ 遊びます			
よ 呼びます			
やす 休みます		します	
の 飲みます		べんきょう 勉強します	
かえ 帰ります		うんどう 運動します	
おく 送ります		よやく 予約します	
と 撮ります		き 来ます	
つく 作ります		も 持って来ます	

(6じに) おきます, はたらきます, やすみます, ぺんきょうします, いきます, きます, かえります, たべます, のみます, みます, ききます, よみます, かきます, かいます, とります, します, あいます, かします, かります, わかります, あります, います, あそびます, およぎます, かいものします, はなします, あらいます, ひきます, うたいます, かえます, うんてんします, まちます, ぬぎます, よびます, たちます, いそぎます, もちます, だします

I グループ

例: かう

う

I グループ

く

I グループ

ぐ

I グループ

I グループ

す

II グループ

る

I グループ

つ

I グループ

ぶ

I グループ

む

III グループ

る

あなたは^{なに}何ができますか。

りょうり
料理

パソコン

か
書きます

よ
読みます

はな
話します

およ
泳ぎます

します

(ます)

れい 例1：わたしは料理^{りょうり}ができます。

れい 例2：わたしはひらがなを読む^よことができます。

れい 例3：わたしは泳ぐ^{およ}ことができません。

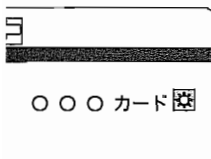
1. わたしは _____
2. _____
3. _____
4. _____
5. _____


[それで／そこで] ^{なに}何ができますか。

れい 例：電話^{でんわ}でチケットを予約^{よやく}することができます。



でんわ 電話で _____






18課5

辞書形まえに

I.



例：食べるまえに、手を洗います。

- ① テレビを _____
- ② _____
- ③ _____

II. あなたは寝るまえに、何をしますか。

18課6

期間名詞の] まえに

例1：（3年） 3年まえに、初めて飛行機に乗りました。

1. () _____
2. () _____

例2：（試験） 試験のまえに、友達の手紙をコピーします。

1. () _____
2. () _____



い
可：

ったしの趣味は電車しゅうりやの写しゃしん真とを撮とることです。

す
トみに、いろいところろな所へ行いって、写しゃしん真とを撮とります。

ち
この趣味は釣つりです。……

は
あの趣味は……

ったしの趣味は

1. 日本語を はな
話す
はな
話す ことができます。
2. わたしの趣味は ピアノを弾く
ピアノを弾く ことができます。
3. ね
寝るの
ね
寝る まえに、シャワーを浴びます。
4. 2か月
2か月の まえに、日本へ来ました。
5. しよくじ
食事の
しよくじ
食事 まえに、薬を飲みます。
6. 忙しいですから、なかなか
ぜひ 京都へ行くことができません。
7. 休みに よく
ぜひ あそ
遊びに 来てください。
8. あの馬 の
を しゃしん
写真を撮る ことができますか。
9. わたしは料理 を
が できます。
10. 現金 で
に はら
払って ください。

1 課

た形の作り方



にひらがなを書きましょう。

		た形
ア イ ウ エ オ	か き ます ⇨ か いた	き ⇨ (いた)
	*い き ます ⇨ い った	
	いそ ぎ ます ⇨ いそ いた	ぎ ⇨ ()
	の み ます ⇨ の んだ	み } ⇨ ()
	よ び ます ⇨ よ んだ	
	と り ます ⇨ と った	り } ⇨ ()
	あ い ます ⇨ あ った	
	ま ち ます ⇨ ま った	
	け し ます ⇨ け した	し ⇨ ()
カ ク ケ コ	たべます ⇨ たべ た	ます ⇨ ()
	ねます ⇨ ね た	
	*みます	
	*います ⇨ い た	
	*あびます ⇨ あび た	
I E O	します ⇨ し た	ます ⇨ ()
	きます ⇨ き た	ます ⇨ ()

	～ます	て形	た形
I グループ	か 書きます	か 書いて	
	*い 行きます		行った
	およ 泳ぎます	およ 泳いで	
	よ 読みます		読んだ
	あそ 遊びます	あそ 遊んで	
	と 泊まります		泊まった
	か 買います	か 買って	
	ま 待ちます		待った
	はな 話します	はな 話して	
II グループ	た 食べます		食べた
	ね 寝ます	ね 寝て	
	*み 見ます		見た
	*あ 浴びます	あ 浴びて	
III グループ	します		した
	べんきょう 勉強します	べんきょう 勉強して	
	き 来ます		来た

9課3

～たことがあります／ありません



[うま 馬] わたしは^{うま}馬を^み見たことがあります。

わたしは^{うま}馬に^の乗ったことがあります。

[]

[]

9課4

～たり、～たり

～たり、～たりします

(^{さむ}寒い^ひ日) ^{あつ}熱いコーヒーを^の飲んだり、^{あたた}温かい料理を^た食べたりします。

^ひ日) _____


^{こう}行) _____

～たり、～たりしてはいけません

(^{きょうしつ}教室) ^{きょうしつ}教室で^の飲んだり、^た食べたりしてはいけません。

(^{じやつかん}美術館) _____

I.



(5年まえ)

例：人が少なかったです。

(今)

例：人が多くなりました。

1. _____
2. _____
3. _____
4. _____

II. あなたの国はどうか。(年まえと今)

わたしの国は今 _____

桜を ^{見て} ☐ ^{見た} ☐ ことがあります。

A: 広島へ行ったことがありますか。 B: はい、 ^{あります。} ☐ ^{行きました。} ☐

すしを食べたことが ^{できます。} ☐ ^{あります。} ☐

休みの日は掃除したり、 ^{洗濯} ☐ ^{したり} ☐ します。

子どもはだんだん ^{大きい} ☐ ^に ☐ ^{なりました。}

山田さんは ^{きれく} ☐ ^{きれいに} ☐ なりました。

^{一度} ☐ ^{一度も} ☐ パソコンを使ったことはありません。

^{何回も} ☐ ^{何回} ☐ ダイエットをしたことがあります。

山 ^に ☐ ^で ☐ 登ります。

ホテル ^に ☐ ^で ☐ 泊まります。

「～ます／～ない／辞書形／て形／た形」の整理（19課まで）

～ます	～ない	辞書形	て形	た形
書き ます				
	急が ない			
		飲む の		
			遊んで あそ	
				と 取った
			買って か	
		待つ ま		
話し ます				
	食べ ない			
見 ます				
し ます				
来 ます				
～ます／～ません	～ないでください	辞書形ことが	て形ください	た形ことがあります
～ましょう／～ませんか	～なければなりません	できません	て形います	た形り、た形りします
～たい／～たくないです	～なくともいいです	辞書形まえに、～	て形もいいです	
～に 「 行きます 来ます 帰ります かえ		辞書形ことです	て形から、～ て形、て形	



動詞の使い方の整理 (19課まで)

13課まで

いっしょにコーヒーを

の 飲み
の 飲む
の 飲んで

 ましょう。

あの喫茶店に

はい 入る
はい 入り
はい 入って

 ませんか。

ごはんを

た 食べる
た 食べて
た 食べ

 たいです。

シャツを

か 買い
か 買う
か 買って

 に行きます。

14課～16課

病院へ

い 行き
い 行く
い 行って

 ください。

わたしは今手紙を

か 書く
か 書いて
か 書き

 います。

ここで写真を

と 撮って
と 撮り
と 撮る

 もいいですか。

ここに荷物を

お 置か
お 置く
お 置いて

 はいけません。

朝

お 起きる
お 起きて
お 起きない

、顔を

あら 洗う
あら 洗って
あら 洗わない

、食事します。

会社を

やめて
やめない
やめる

 から、アジアを旅行します。

Ⅲ. 17課

11. ここへ

き
こない
きて

 ください。

12. 土曜日までに本を

かえ 返し
かえ 返す
かえ 返さ

 なければなりません。

13. 靴を

ぬ 脱いで
ぬ 脱が
ぬ 脱ぎ

 なくてもいいです。

Ⅳ. 18課

14. わたしは日本語を

はな 話す
はな 話して
はな 話する

 ことができます。

15. わたしの趣味は

およ 泳いで
およ 泳ぐ
およ 泳いだ

 ことです。

16.

す 捨てない
す 捨てた
す 捨てる

 まえに、コピーしてください。

Ⅴ. 19課

17. わたしは馬に

の 乗り
の 乗った
の 乗って

 ことがあります。

18. 日曜日音楽を

き 聞く
き 聞いて
き 聞いた

 り、本を

よ 読む
よ 読んで
よ 読んだ

 りします。



動詞の後続句の整理

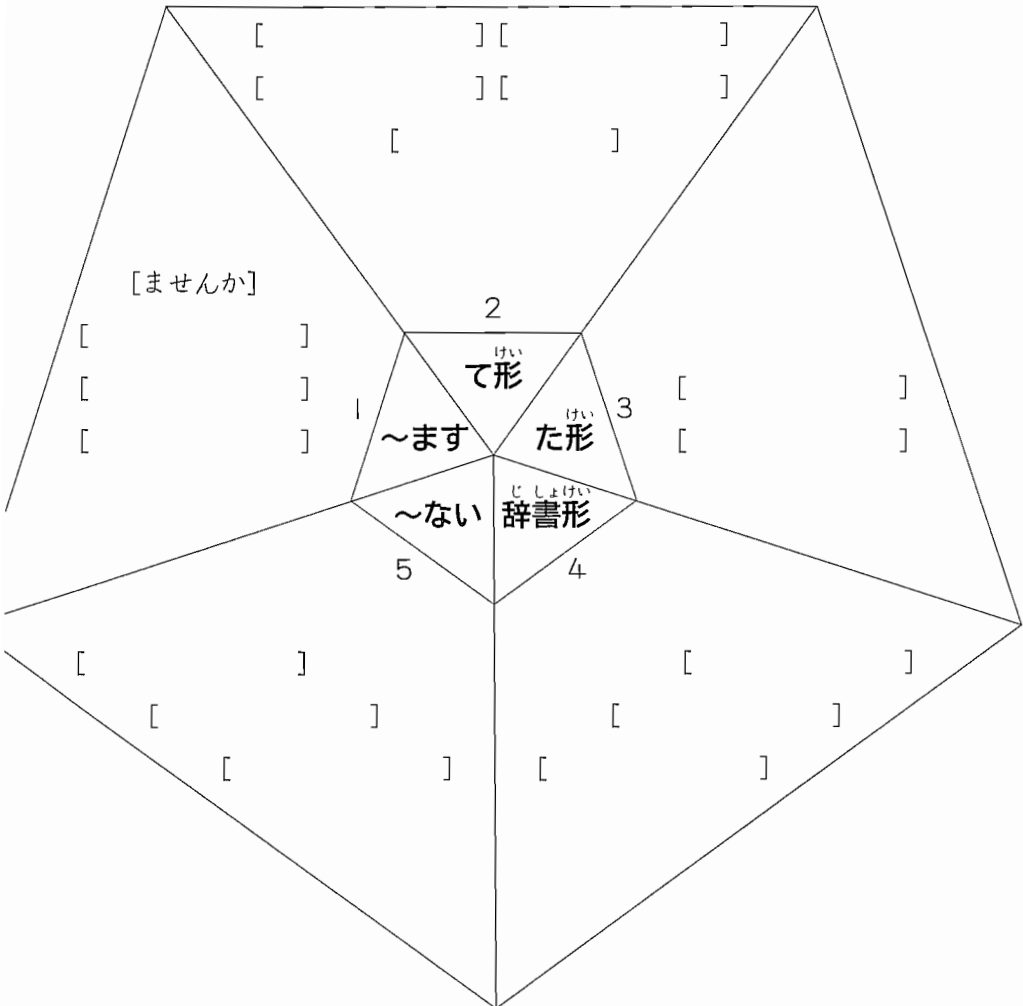
なか ひょうげん いつ わ
 の中の表現を5つに分けましょう。

sify the expressions in the box into five groups.

方框中的表现分成五组。

의 표현을 다섯가지 종류로 나누어 봅시다.

ことがあります, ことができます, ことです, たいです, ~り、~
 りします, ~います, ~から、~, ~ください, ~はいけません,
 ~もいいです, ないてください, なくてもいいです, なければなり
 ません, にいきます, まえに、~, ましょう, ませんか



はたら 働きます	はたら 働く	はたら 働かない	はたら 働いた	はたら 働かなかった
い 行きます		い 行かない		
およ 泳ぎます			およ 泳いだ	
の 飲みます				の 飲まなかった
あそ 遊びます			あそ 遊んだ	
かえ 帰ります		かえ 帰らない		
あり あります	ある	*		*
あ 会います			あ 会った	
まち 待ちます	まち 待つ			
はな 話します				はな 話さなかった
た 食べます			た 食べた	
おぼ 覚え ます		おぼ 覚え ない		
*み 見 ます	み 見る			
*で ぎ ま す				
しま します				し な か つ た
き 来 ま す		こ な い		

普通体 [い形容詞・な形容詞・名詞]

大きいです	大きい	大きくない	大きかった	小さくはかった
暑いです		暑くない		
難いです				難しくなかった
軽いです	軽			
いいです			よかった	
欲しいです				欲しくなかった
*食べたいです		食べたくない		

きれいです	きれいだ	きれいじゃない	きれいだった	きれいじゃなかった
元気で	元気だ			
好きです		好きじゃない		
便利です				便利じゃなかった
雨です			雨だった	
病気で		病気じゃない		
天気です	天気だ			
休みです				休みじゃなかった

例：朝^{あさ}6時^じに起^おきます。→ 朝^{あさ}6時^じに起^おきる。

きょうは暑^{あつ}いです。→ きょうは暑^{あつ}い。

ビールが好^すきです。→ ビールが好^すきだ。

あしたは休^{やす}みです。→ あしたは休^{やす}みだ。

I. [動詞]

1. あした銀座^{ぎんざ}へ行^いきます。→ あした銀座^{ぎんざ}へ

2. わたしは漢字^{かんじ}がわかりません。→ わたしは漢字^{かんじ}が

3. わたしは車^{くるま}がありません。→ わたしは車^{くるま}が

4. 先月^{せんげつ}日本^{にほん}へ来^きました。→ 先月^{せんげつ}日本^{にほん}へ

5. きのう働^{はたら}きませんでした。→ きのう

6. 隣^{となり}の部屋^{へや}にだれもいません。→ 隣^{となり}の部屋^{へや}に

II. [い形容詞・な形容詞・名詞]

1. 日本語^{にほんご}はおもしろいです。→ 日本語^{にほんご}は

2. きょうは出^でかけたくないです。→ きょうは

3. きのうの試験^{しけん}はあまり難^{むずか}しくなかったです。

→きのうの試験^{しけん}は

4. きのうは天気^{てんき}がよかったです。→ きのうは天気^{てんき}が

5. 山本^{やまもと}さんは親切^{しんせつ}です。→ 山本^{やまもと}さんは

6. きのうは雨^{あめ}でした。→ きのうは

7. あの町^{まち}はきれいじゃありませんでした。

→あの町^{まち}は

8. わたしは歌^{うた}が上手^{じょうず}じゃありません。

→わたしは歌^{うた}が

課4

普通体の会話

やま だ 山 田：ミラーさん。
 ミラー：何ですか。
 やま だ 山 田：あした^{なん}友達^{ともだち}とお花見^{はなみ}をしますが、
 ミラーさんもいっしょに行きませんか。
 ミラー：いいですね。どこへ行きますか。
 やま だ 山 田：桜公園^{さくらこうえん}です。
 ミラー：何時^{なんじ}ですか。
 やま だ 山 田：10時^じです。
 ミラー：わかりました。
 やま だ 山 田：じゃ、またあした。

だい か
[第6課]

やま だ 山 田：ミラー^{くん}君。
 ミラー：
 やま だ 山 田： けど、
 ミラー：
 やま だ 山 田：
 ミラー：
 やま だ 山 田：
 ミラー：
 やま だ 山 田：じゃ、またあした。

ふ つうたい かいわ つく
普通体の会話を作りましょう。Write a conversation in the plain style.


用普通形写一段日常会话。보통체의 회화를 만들어 봅시다.



課	ていはいたい 丁寧体	ふつうたい 普通体
13	か 買いたいです。	れい例：（か 買いたい）。
	た 食べたくないです。	（ ）。
	か 買いに行きます。	か 買いに（ ）。
14	ま 待ってください。	（ ）。
	よ 読んでいます。	（ ）。
15	ど 撮ってもいいです。	（ ）。
	あそ 遊んではいけません。	（ ）。
	てん わ ばんごう 電話番号を知っていますか。 …いいえ、し 知りません。	てん わ ばんごう 電話番号を（ ）？ …ううん、（ ）。
17	はい 入らないでください。	（ ）。
	べんきよう 勉強しなければなりません。	べんきよう 勉強（ ）。
	だ 出さなくてもいいです。	だ 出さなくても（ ）。
18	つか 使うことができます。 ひ 弾くことができません。	つか 使うことが（ ）。 ひ 弾くことが（ ）。
	しゅみ きって あつ 趣味は切手を集めることです。	しゅみ きって あつ 趣味は切手を集める（ ）。
	ね 寝るまえに、にっき か 日記を書きます。	ね 寝るまえに、にっき 日記を（ ）。
19	み 見たことがあります。 のぼ 登ったことはありません。	み 見たことが（ ）。 のぼ 登ったことが（ ）。
	テニスをしたり、さんぽ 散歩に行ったりします。	テニスをしたり、さんぽ 散歩に行ったり （ ）。
	じょうず 上手になりました。	じょうず 上手に（ ）。


課6 日記

えにっき
絵日記

うは  いい天気^{てんき}だった。

みさんと午後^{ごご}から  。

も  たの (楽しい) 。

みさんはテニス^{たの}が  (じょうず^{じょうず}) 。

スのあとで  、  。

から  、  、

じ  寺ごろ 。

にっ ^き か
日記を書きましょう。

1. A: お金^{かね}がある? B: ううん、☐ あらない。
☐ ない。
2. A: 山田君^{やまだくん}、事務所^{じむしょ}にいる? B: ううん、☐ いらない。
☐ いない。
3. A: Cさんは独身^{どくしん}? B: ううん、☐ 結婚^{けっこん}している。
☐ 結婚^{けっこん}する。
4. A: 住所^{じゅうしょ}を知^しっている? B: ううん、☐ 知^しっていない。
☐ 知^しらない。
5. A: コーヒーと紅茶^{こうちや}とどっちがいい? B: コーヒーが☐ いい。
☐ いいだ。
6. 先生^{せんせい}: きなの試験^{しけん}難^{むずか}しかった? 学生^{がくせい}: はい、☐ 難^{むずか}しいでした。
☐ 難^{むずか}しかったです。
7. 先生^{せんせい}: パーティーに行^いった? 学生^{がくせい}: ええ、☐ 行^いきました。
☐ 行^いったです。
8. A: これは☐ なん ☐ ? B: テレホンカードだよ。
☐ なに
9. ビザ☐ が ☐ 要^いるよ。
☐ を
10. 旅行^{りょこう}は楽^{たの}しかった☐ けど ☐ 、ちょっと疲^{つか}れた。
☐ から

ふつうけい
一普通形

しよけい
書形……………行く
ない……………行かない
けい
形……………行った
なかった……………行かなかった

ようし ふつうけい
容詞一普通形

い……………おお多い
くない……………おお多くない
かった……………おお多かった
くなかった……………おお多くなかった

ようし
容詞

ふつうけい
一普通形

だ……………
きれいだ
あめ
雨だ
じゃない……………
きれいじゃない
あめ
雨じゃない
だった……………
きれいだだった
あめ
雨だった
じゃなかった……………
きれいじゃなかった
あめ
雨じゃなかった

おも
と思います
い
と言います

21課1

【普通形】と思います（意見）

にほん 日本についてどう思いますか。



例：日本は高いビルが多いと思います。

- ① 日本は交通 _____ と思います。
- ② _____ と思います。
- ③ _____ 。

21課2

【普通形】と思います（推量）



例：ミラーさんは着物を買いますか。

ミラーさんは着物を買わないと思います。高いですから。

ミラーさんは着物を買うと思います。お金がたくさんありますから。

1. 今晚雨が降りますか。

わたしは今晚 _____ と思います。

_____ から。

2. あしたのサッカーの試合はブラジルと日本とどちらが勝ちますか。

わたしは _____ と思います。

_____ から。

課3 【普通形】と言いました

い
り：
こほん ぶっ か たか
日本は物価が高い
です。

にほんじん や きゅう
①日本人は野球が
す
好きです。

とうきょう
②東京のラッシュは
すごいです。



にほんじん
③日本人はユーモアが
あまりわかりません。

ナントスさんはにほん ぶっ か たか
日本は物価が高いと言いました。

ノトスさんは _____

ノトスさんは _____

ノトスさんは _____

課4 「 」と言います

言いますか。

せ
舌で…「ちょっとすみません」と言います。

た
食べるまえに…「 _____ 」と言います。

ね
寝るまえに… _____

よう き ともしち
病気の友達に… _____

やちよう へ や はい
仕長の部屋に入ります… _____

1. お金^{かね}が ^{おも} と思いますか。
2. あの人の意見^{いけん}はとても ^{おも} と思います。
3. 木村^{きむら}さんはアルバイトは ^い と言いました。
4. A: 来週試験^{らいしゅうしけん}があるでしょう？
B: はい、
5. 仕事^{しごと}はそんなに
6. ^{ぶつ} ^か ^{たか} 物価が高くなりました。
7. 富士山^{ふじさん}は ^{きれい} でした。
8. A: 日本^{にほん}について ^{おも} と思いますか。
B: 人^{ひと}が多い^{おほ}と思います。
9. 東京^{とうきょう} テニスの試合^{しあい}があります。
10. 会議^{かいぎ} 意見^{いけん}を言^いいました。



副詞の整理 (21課まで)

まつもと さんは肉を [とても
たくさん] たべます。

きむら さんは [とても
たくさん] いそが 忙しいです。

あしたは [ぜひ
きっと] あめ ふ 雨が降るとおもいます。

らいしゅう の試験は [そんなに
いちど 一度も] むづか 難しくないです。

もちろん、実は、ぜひ、だんだん、~~初めて~~

↓: (初めて) 日本へ来ました。

・ A: マリアさん、元氣じゃありませんね。

B: ええ、() きのうからのどが痛くて、熱も少しあります。

1. 富士山へ行ったことがありません。() 行きたいです。

2. もう11月です。これから () 寒くなります。

3. あの人は中国人ですから、() 漢字がわかります。

これから、そろそろ、ゆっくり、すぐ

・ もう9時ですね。() 失礼します。

2. あしたは日曜日ですから、うちで () 休みます。

3. 用事がありますから、() 事務所へ来てください。

4. もう、レポートを書きましたか。

…いいえ、まだです。() 書きます。

・ 1) わたしは相撲を一度 _____

2) わたしは相撲を一度も _____

2. 1) あしたみんなで _____


2) 家族はみんな _____



(物) ^{もの} ^か ^{もの} 書く物です。


(人) ^{ひと} ^{おし} ^{ひと} 教える人です。

(所) ^{ところ} ^{べんきょう} ^{ところ} 勉強する所です。



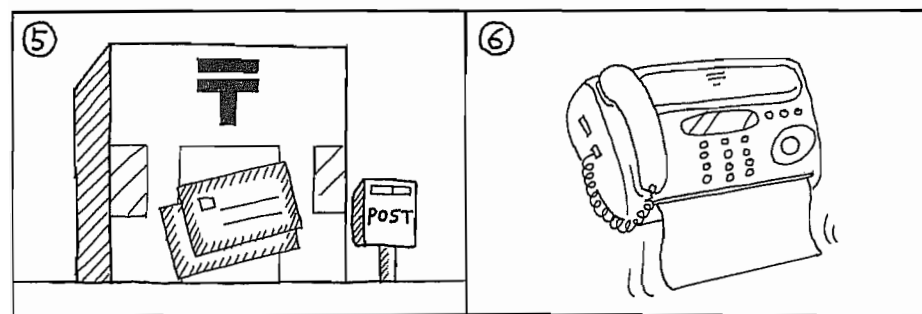
(^{ひと} 人) _____

() _____



() _____

() _____



() _____

() _____

連体修飾の使い方



I. ～は～が


例：買います

→これはわたしが買った本です。



1. 作ります

これは _____ ケーキです。



2. よく行きます


ここは _____



II. ～が～は

例：生まれました

→わたしが生まれた所は東京です。



1. 欲しいです

→わたし _____ 物はパソコンです。



2. 会います

→あした木村さん _____ 人は
佐藤さんです。

I.

^{れい} 例：シャツ	
[]	[]
[]	[]
[]	[]
^き 着ます	^は きます
^{かぶ} ります	^{かけ} ます
[]	[]
[]	[]



II. ～ている人^{ひと}

^{れい}例：タワボン

①カリナ

②ワン

③サントス

④佐藤^{さとう}



^{れい}例：白い帽子をかぶっている人^{ひと}はタワボンさんです。

① _____ 人^{ひと}はカリナさんです。

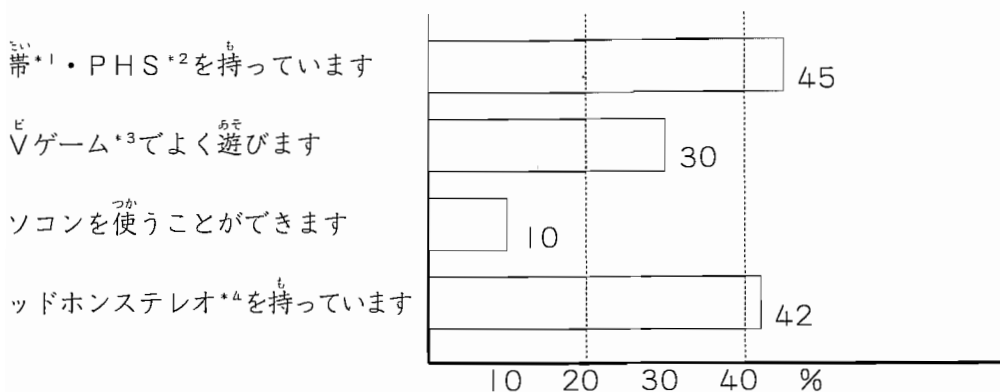
② _____

③ _____

④ _____

課4

【連体修飾】 高校生



携帯・PHSを持っている高校生^{*5}は45%です。

TVゲームで _____ 高校生は _____ %です。

パソコン _____ 高校生は _____

ヘッドホンステレオ _____

課5

【連体修飾】 仕事・ロボット

あなたはどんな仕事をしたいですか。

わたしは日本語を使う

仕事をしたいです。

どんなロボット^{*6}が欲しいですか。

わたしは掃除する

ロボットが欲しいです。

携帯^{*1} 電話^{でんわ} cellular phone, mobile phone 手机 휴대폰 ^{*2} PHS (ピーエイチエス) Personal yphone System (type of mobile phone) PHS(只能在一定范围内使用的手机) 휴대폰의 일종

TVゲーム^{*3} TV game 电视游戏机 TV게임 ^{*4} ヘッドホンステレオ headphone stereo 耳机式立音响 미니 카세트 ^{*5} 高校生 high-school student 高中生 고교생 ^{*6} ロボット robot 机器

로봇


例：

わたしの	}	ノート
きれいな		
しろ <small>しろ</small> くて、あたらしい		
ともだち		
友達にもらった		
リンさんがつかっている		

1.

_____	}

ぼうし
帽子



2.

_____	}

やくそく
約束



課7 文法チェックシート

/10

まだ
田さんはユーモアが ☐ わかりません ☐ 人です。
わからない

青いコートを ☐ 着る ☐ 人はだれですか。
着ている

田中さんは黒い靴を ☐ 着ています。
はいています。

本を ☐ 読む ☐ 時間が欲しいです。
読むの

A: サントスさんは ☐ どの ☐ 人ですか。
どれ

B: あの帽子をかぶっている人です。

A: ミラーさんは ☐ どの ☐ 人ですか。 B: とても親切な人です。
どんな

子どもと遊ぶ ☐ 用事 ☐ があります。
約束

ミラーさんは ☐ よく ☐ 喫茶店へ行きます。
だいたい

あれはミラーさん ☐ が ☐ 作ったいすです。
は

母 ☐ は ☐ 作った料理が食べたいです。
が

例1：お休みなさい

例2：こんばんは

- | | |
|------------|---------|
| ①いただきます | ②失礼します |
| ③行ってまいります | ④ただいま |
| ⑤ありがとう | ⑥ごちそうさま |
| ⑦おはようございます | |

例1：寝るとき、「お休みなさい」と言います。

- ① _____ とき、「いただきます」と言います。
- ② _____ とき、「 _____ 」
- ③ _____ とき、「 _____ 」

例2：夜友達に会ったとき、「こんばんは」と言います。

- ④ _____ とき、「 _____ 」
- ⑤ _____ とき、「 _____ 」
- ⑥ _____ とき、「 _____ 」
- ⑦ _____ とき、「 _____ 」

るとき／たとき の使い分け

ほん 本へ $\left[\begin{array}{c} \text{くる} \\ \text{きた} \end{array} \right]$ とき、^{にほん}日本の^{ひこうき}飛行機で^き来ました。

いん 院へ $\left[\begin{array}{c} \text{行く} \\ \text{行った} \end{array} \right]$ とき、^{いしゃ}医者に^{はな}話してください。

いん 院へ $\left[\begin{array}{c} \text{行く} \\ \text{行った} \end{array} \right]$ とき、^{ほけんしょう}保険証を^{わす}忘れないでください。

へ $\left[\begin{array}{c} \text{帰る} \\ \text{帰った} \end{array} \right]$ とき、^{いもうと}妹に^{にほん}日本のお^{みやげ}土産をあげます。

ねんくに 年国へ $\left[\begin{array}{c} \text{帰る} \\ \text{帰った} \end{array} \right]$ とき、^{にほん}日本の^{ひこうき}飛行機で^{かえ}帰ります。

いきます) → タイへ^い行ったとき、タイの^かシャツを^か買います。

→ タイへ^い行くとき、^{あた}新しい^もかばんを持^もって^い行きます。

ります) → ^{でんしゃ}電車を _____ とき、^{かさ}傘を^{わす}忘れないでください。

よくします) → パスポートを _____ とき、^{たいしかん}大使館*に^{でんわ}電話を^かかけます。

す くれます) → ^{じしょ}辞書を _____ とき、^{ともだち}友達に^か借ります。

23課3

～とき、～



例：わたしはペキンで生まれました。

子どものとき、よく遊びました。

3歳のとき、初めて泳ぎました。

5歳のとき、初めて飛行機に乗りました。

18歳のとき、大学に入りました。

学生^{がくせい}のとき、よくお酒^{さけ}を飲みました。……

わたし

辞書形と、～（道案内）

I.

1. 例：^{れい}まっすぐ^い行くと、^{みぎ}右に^{ゆうびんきょく}郵便局があります

①まっすぐ_____と、_____に_____があります。

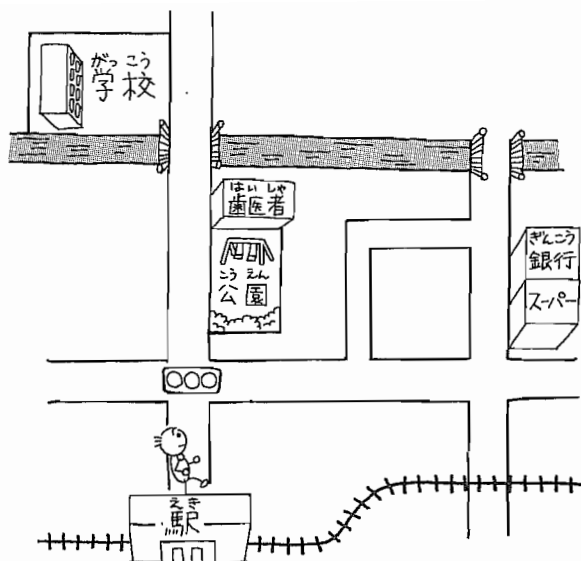
②橋^{はし}_____と、_____。

2. 例：^{れい}信号^{しんごう}を渡^{わた}って、まっすぐ100メートル行くと、
^{ひだり}左にスーパーがあります。

①橋^{はし}_____て、_____と、
_____に_____があります。

②まっすぐ_____

_____。



II. 行きます, 曲がります, 渡ります

1. 銀行までどうやって行きますか。

駅からまっすぐ [例: 行く] と信号があります。そこを右へ [] て、まっすぐ [] ください。

2つ目の角を [] と、右に () があります。銀行はその隣です。

2. 学校までどうやって行きますか。

駅からまっすぐ [] と、() があります。そこを [] て、まっすぐ [] と橋があります。橋を [] と、左に () があります。

3. 歯医者までどうやって行きますか。

辞書形と、～

例：^{れい}ことばをたくさん^{おぼ}覚えると、
と、
と、

^{にほんご}日本語が^{じょうず}上手になります。


^{あたま}頭が^{いた}痛くなります。

^{たの}楽しくなります。

1. ^{ひま}暇だ ☐ ^{ひま}暇な ☐ とき、^{さんぽ}散歩します。
2. ^{あめ}雨の ☐ ^{あめ}雨な ☐ とき、バスで^{えき}駅へ^い行きます。
3. 体の調子が ^{からだ} ^{ちょうし} ☐ ^{わる}悪いの ☐ ^{わる}悪い ☐ とき、^{やさい}野菜ジュースを^の飲みます。
4. ^{いくじ}食事が ☐ ^お終わる ☐ ^お終わった ☐ とき、「^{ごちそう}さまでした」と^い言います。
5. テープを ☐ ^と止める ☐ ^と止めた ☐ とき、このボタンを^お押します。
6. ^{みぎ}右へ ☐ ^ま曲がるとき、☐ ^ま曲がると、☐ ^{はし}橋があります。
7. レポートを ☐ ^{おく}送るとき、☐ ^{おく}送ると、☐ ファクスで^{おく}送ってください。
8. まっすぐ ☐ ^い行って、☐ ^い行くと、☐ ^{はし}橋を^{わた}渡ると、^{がっこう}学校があります。
9. あの^{こうさてん}交差点 ☐ ^を ☐ ^に ☐ ^{わた}渡ってください。
10. ^{くるま}車 ☐ ^を ☐ ^に ☐ ^き気をつけてください。

1

～に～をあげました／もらいました／くれました



藤：わたしはミラーさんに辞書をあげました。

ラー：わたしは佐藤さんに辞書をもらいました。


佐藤さんはわたしに辞書をくれました。

田：わたしは

ラー：

本：わたしは

ラー：



わたしが病気のとき、

例：佐藤さんは料理を作てくれました。

佐藤さんに料理を作ってもらいました。


① イーさんは _____
イーさんに _____

② 木村さんは _____

③ マリアさんは _____

果3 ～てくれました

が日本へ来たとき、だれが何をしてくれましたか。



高橋さん) が空港へ迎えに来てくれました。

さん) が

果4 ～てあげたいです

あなたの国へ来たとき、あなたは何をしてあげたいですか。

24課5

「を」の整理（動作の対象・経路・起点）

- I. ①角^{かど}を曲^まがります
 ②テレビ^みを見ます
 ③道^{みち}を渡^{わた}ります
 ④バス^おを降^おります
 ⑤学校^{がっこう}を紹^{しょう}介^{かい}します
 ⑥道^{みち}を歩^{ある}きます
 ⑦友達^{ともだち}を連^つれて行^いきます

1.	お茶 ^{ちや} を飲 ^の みます 例：（ ② ） （ ）（ ）
2.	公園 ^{こうえん} を散 ^{さん} 歩 ^ぽ します。 （ ）（ ）（ ）
3.	教室 ^{きょうしつ} を出 ^で ます。 （ ）

II. 「を」の使^{つか}い方^{かた} 同^{おな}じ（○）同^{おな}じじやない（×）を書^かきましょう。

例1：（○）
 テレビ^みを見ます
 テレビ^かを買^かいます

例2：（×）
 つまみ^{まわ}を回^{まわ}します
 交^{こう}差^さ点^{てん}を曲^まがります

1. （ ）
 信^{しん}号^{ごう}を見^みます
 信^{しん}号^{ごう}を渡^{わた}ります

2. （ ）
 道^{みち}を渡^{わた}ります
 道^{みち}を歩^{ある}きます

3. （ ）
 公^{こう}園^{えん}を散^{さん}歩^ぽします
 公^{こう}園^{えん}を出^でます

4. （ ）
 友^{とも}達^{だち}を車^{くるま}で送^{おく}ります
 荷^に物^{もつ}を送^{おく}ります

ち はわたしの^{たんじょうび}誕生日にネクタイを ☐ あげました。
☐ くれました。

ったしは^{たんじょうび}誕生日に父にネクタイを ☐ もらいました。
☐ くれました。

^{さとう}佐藤さんが^{びょうき}病気のとき]

ったしは^{さとう}佐藤さんを^{びょういん}病院まで連れて行って ☐ あげました。
☐ くれました。

[わたしが^{びょうき}病気のとき]

^{まだ}山田さんが^{びょういん}病院まで連れて行って ☐ あげました。
☐ くれました。

子どものとき、^{はは}母にお^{かし}菓子をつく ☐ もらいました。
☐ くれました。

子どものとき、^{あに}兄が^{ほん}本を^よ読んで ☐ もらいました。
☐ くれました。

わたしのセーターは ☐ ^{ぜんぶ}全部で ☐ フランスのです。
☐ ^{ぜんぶ}全部

^{ともだち}友達と^{しょくじ}食事しました。 ☐ ^{べつべつ}別々に ☐ ^{かね}お金を^{はら}払いました。
☐ ^{ほかに}ほかに

わたしはミラーさん ☐ ^にに ☐ ^{えいご}英語を^{おし}教えてもらいました。
☐ ^がが

サントスさん ☐ ^にに ☐ ^{くるま}車で^{おく}送ってくれました。
☐ ^がが

聞 ^き きます	聞 ^き いたら	聞 ^き かなかったら	聞 ^き いても
行 ^い きます		行 ^い かなかったら	
泳 ^{およ} ぎます			泳 ^{およ} いても
読 ^よ みます		読 ^よ まなかったら	
遊 ^{あそ} びます	遊 ^{あそ} んだら		
帰 ^{かえ} ります		帰 ^{かえ} らなかったら	
あり ^あ ます		*	
買 ^か います			買 ^か っても
待 ^ま ちます	待 ^ま ったら		
話 ^{はな} します			話 ^{はな} しても
食 ^た べます		食 ^た べなかったら	
*見 ^み ます	見 ^み たら		
し ^し ます		し ^し なかったら	
来 ^き ます			来 ^き ても

暑 ^{あつ} いです	暑 ^{あつ} かったら	暑 ^{あつ} くても
安 ^{やす} いです		安 ^{やす} くても
いい ^い です		
*食 ^た べたいです	食 ^た べたかったら	
静 ^{しず} かです	静 ^{しず} かだったら	静 ^{しず} かでも
きれい ^き いです		きれい ^き いでも
暇 ^{ひま} です	暇 ^{ひま} だったら	
休 ^{やす} みです		休 ^{やす} みでも

果2 ～たら、～

はあした
^{じ かん}
 時間があつたら
^{ひま}
 暇だったら
^{てん き}
 天気がよかつたら
 、^{さん ぽ} 散歩に行きたいです。

つたしは

 、() ^か を買いたいです。

 、^で 出かけません。

課3 ～たら／～ても

^{かね} う金があつたら、 _____

^{かね} う金があつても、 _____

^{し と} 手を取つたら、 _____

^{し と} 手を取つても、 _____

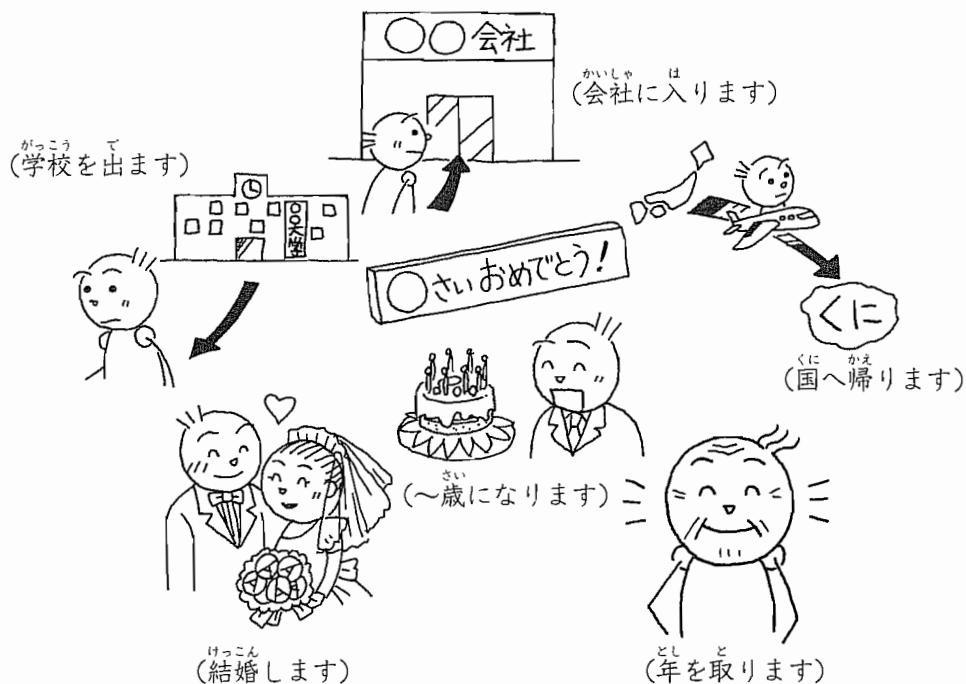
_____ ^あ に会いたかつたら、 _____

_____ ^あ に会いたくても、 _____

_____ ^{きら} が嫌いだったら、 _____

_____ ^{きら} が嫌いでも、 _____

わたしの夢^{ゆめ}



例：今わたしは学生です。

がっこうで コンピューターの会社を作りたいです。

けっこんしたら、広いうちに住みたいです。……

わたしは

間^{かん}が ☐ あったら、 ☐ ^{てがみ}手紙^かを書きません。
☐ あっても、 ☐

スガ ☐ ^き来たら、 ☐ ^{ある}歩^{ある}きましょう。
☐ ^こ来なかったら、 ☐

- 寒^{さむ}かったら、 ☐ ^{あたた}温^{りょうり}かい料理^たを食べます。
 - 寒^{さむ}くても、 ☐

気^きが ☐ よかったら、 ☐ ^{さんぽ}散^{さん}歩^ぽしましょう。
☐ よくても、 ☐

- 嫌^{きら}いだったら、 ☐ ^た食^たべなければなりません。
 - 嫌^{きら}いでも、 ☐

- もし ☐ ^{かんが}考^{かん}えても、わかりません。
 - いくら ☐

- もし ☐ ^{かね}お金^{かね}がたくさんあったら、^{りゅうがく}留^{りゅう}学^{がく}したいです。
 - いくら ☐

A: お金^{かね}がなかったら、 ☐ どうしますか。
☐ ^{なに}何^{なに}をしますか。

B: 友^{とも}達^{だち}に借^かります。

Aさん ☐ ^は ☐ ^き来たら、^{かいぎ}会^{かい}議^ぎを^{はじ}始め^{はじ}ましょう。
☐ が ☐

駅^{えき} ☐ ^に ☐ ^つ着いたら、^{でんわ}電^{でん}話^わを^かけてください。
☐ を ☐

まとめ 助詞

A. 物 [を, が]

例：テレビ [を] 見ます。

1. わたしはジュース [] 好きですから、毎日ジュース [] 飲みます。
2. 傘 [] ありますか。…ええ、白い傘 [] 持っています。
3. 日本語 [] 勉強しましたから、漢字 [] 少しわかります。
4. ボタン [] 押すと、切符 [] 出ます。
5. パソコン [] 欲しいです。
6. レポート [] 書きますから、辞書 [] 要ります。

B. 人 [を, に, と]

1. 友達 [] 手紙を書きます。
2. タワボンさん [] 駅まで送ります。
3. 家族 [] 京都へ行きたいです。
4. 鈴木先生 [] 日本語を教えてくださいました。
5. 学校へ子ども [] 迎えに行きました。

C. 所 [へ, に, で]

1. 机の上 [] 写真があります。
2. フランス [] 旅行に行きます。
3. フランス [] 写真を撮りました。
4. 学校 [] 来るとき、駅 [] 新聞を買いました。
5. 友達は横浜 [] 住んでいます。
6. 友達は横浜の大学 [] 勉強しています。

D. [に, を]

1. 電車 [] 乗ります。
2. 電車 [] 降ります。
3. お風呂 [] 入ります。
4. カードはここ [] 入れてください。
5. 部屋 [] 出るとき、電気を消してください。
6. 駅 [] 着いたら、電話してください。
7. ここ [] 名前を書いてください。
8. 病気ですから、学校 [] 休みます。



動詞の語尾変化

みます]

ゆっくり（読んで）ください。

この本を（ ）ませんか。

いっしょに本を（ ）ましょう。

手紙を（ ）たいです。

図書館へ本を（ ）に行きます。

もう一度（ ）ください。

ワンさんのレポートを（ ）もいいですか。

今雑誌を（ ）はいけません。

朝起きて、新聞を（ ）、学校へ来ます。

本を（ ）から、レポートを書きました。

わたしの趣味は本を（ ）ことです。

木村さんに難しい漢字を（ ）もらいました。

この本を（ ）ら、わかります。

いくら（ ）も、わかりません。

きます]

きょうどこへも（ ）ないでください。

毎日学校へ（ ）なければなりません。

元気になりましたから、病院へ（ ）なくてもいいです。

自転車で横浜へ（ ）ことができます。

学校へ（ ）まえに、新聞を読みます。

京都へ（ ）ことがあります。

休みの日は、スーパーへ（ ）り、洗濯したりします。

山本さんは来年アメリカへ（ ）と思います。

木村さんはきのう新宿へ（ ）でしょう？

外国へ（ ）とき、パスポートが要ります。

去年フランスへ（ ）とき、写真をたくさん撮りました。

まっすぐ（ ）と、橋があります。

I. い形容詞

1. これは（おもしろい…）^{ほん}本です。
2. それはあまり（いい…）です。
3. きのはとても（暑い…^{あつ}）です。
4. きのは試験（^{しけん}）はあまり（^{むずか}難しい…）です。
5. わたしの国（^{くに}）の食べ物（^た）は（^{やす}安い…）^{おいしい}、おいしいです。
6. だんだん（^{さむ}寒い…）^{なります}なります。
7. 日本（^{にほん}）は物価（^{ぶつ か}）が（^{たか}高い…）^{おも}と思います。
8. （^{ねむ}眠い…）^{かお}とき、^{あら}顔を洗います。
9. あした（^{てん き}天気）が（いい…）^{さん ぽ}ら、散歩したいです。
10. いくら（^{やす}安い…）^かも、買いません。

II. な形容詞

1. 佐藤（^{さ どう}）さんは（^{しん せつ}親切…）^{ひと}人です。
2. 東京（^{とう きょう}）はあまり（^{しず}静か…）。
3. きのはパーティーはとても（^{にぎやか}）。
4. 北海道（^{ほっかいどう}）は（^{きれい}）^{おいしい}、おいしい食べ物（^た）がたくさんあります。
5. うちでゆっくり休みましたから、（^{げん き}元気…）^{なりました}なりました。
6. 日本（^{にほん}）は交通（^{こう つう}）が（^{べん り}便利…）^{おも}と思います。
7. （^{ひま}暇…）^{あそ}とき、遊び（^{あそ}）に（^き）来てください。
8. いくら（^{べん り}便利…）^{つか}も、カードは使いません。

III. 名詞

1. これは（^{にほん}日本…）^{カメラ}カメラです。
2. ミラーさんは（^{さい}28歳…）^{どくしん}、独身です。
3. 午後（^{ご ご}）から（^{あめ}雨…）^{なりました}なりました。
4. A: あした（^{やす}）休み？ B: ううん、（^{やす}）休み…[。]。
5. あの（^{ひと}）人は（^{がく せい}学生…）^{でしょう}でしょう？
6. （^{がく せい}学生…）[。]とき、アルバイトをしました。
7. （^{そく たつ}速達…）[。]ら、あした（^つ）着きます。
8. （^{にちよう び}日曜日…）^{はたら}も、働きます。



接続詞

きょう ち か で つ べん り
京の地下鉄は便利です。

それから
ですから
そして

きれいです。

ほん た もの
本の食べ物おいしいです。

でも
それから
そして

たか
高いです。

がっこう に ほん ご べんきょう
この学校で日本語を勉強しました。

それから
そして
じゃ

えい が み
映画を見ました。

やくしよ い ようじ
役所へ行く用事があります。

そして
しかし
ですから

はや かえ
早く帰らなければなりません。

：あした暇ですか。 B：ええ。

：

そして
じゃ
それから

 いっしょにテニスをしませんか。

スーパーへ行きます。そして、スーパーで

テレビを見ます。それから

わたしは映画が好きです。でも

ほん だいがく はい
本の大学に入りたいです。ですから

：このシャツはいくらですか。

：1,980円です。

：安いですね。

じゃ、

文法チェックシートとまとめの解答

1課 4ページ

1. ミラー 2. はい、
3. じゃ ありません。 4. 35さいです。
5. さとうさんです。 6. なんさい
7. どなた 8. ブラジル
9. も 10. の

2課 7ページ

1. ほんです。
2. いいえ、ほんじゃ ありません。
3. じどうしゃの 4. ざっしです。
5. わたしの 6. なん 7. だれの
8. そう 9. あれ 10. この

3課 12ページ

1. ここ 2. にほん 3. とうきょう
4. いくら 5. どの、タイの
6. どこ 7. どこ 8. なんの
9. どちら

4課 16ページ

1. 4じ 2. もくようび
3. なんばん 4. おきました。
5. べんきょうします。
6. はたらきませんでした。
7. です。 8. から 9. に 10. と

5課 20ページ

1. いきます。 2. いきませんでした。
3. なんて 4. いつ 5. へ、で

6. ×, × 7. ×, に

6課 25ページ

1. くだもの 2. よみません。
3. いきませんか。、いきましょう。
4. なに 5. みました。 6. で
7. に 8. と 9. は

7課 29ページ

1. はして 2. かりました。
3. ならいました。 4. もう、まだ
5. で 6. で 7. に 8. に、に

まとめ 助詞の整理 (7課まで)

30ページ

I A

1. ゆうびんきょく, スーパー,
ぎんこう, がっこう
2. て, ナイフ, コンピューター,
スプーン
3. えいご

4. でんしゃ, じてんしゃ, バス

B

1. 例: ゆうびんきょくで にもつを
おくります。
2. 例: ナイフで かみを きります。
3. 例: えいごで てがみを かきます。
4. 例: バスで えきへ いきます。

II.

1. おきます, おわります

します, おくります, あげます
らいます, かります

疑問詞と助詞の整理 (7課まで)

32ページ

で, も
の, と, に, に／から
で, で, の, を, も
に, から, まで

37ページ

いいな 2. あたらしい
いいじゃありません。
おきくくないです。
しりじゃありません。
れ 7. どんな 8. どう
して 10. たかいですが、

41ページ

きじゃありません。
くさん 3. よく 4. あまり
んな 6. どうして
かんが ありませんから。
1じですから、 9. が 10. から、

疑問詞の整理 (9課まで)

42ページ

1)なん 2)なに 3)なん
1)なん

2. 1)なんようび 2)なんじ
3)なんさい 4)なんばん
5)なんがつ, なんにち 6)なんがい
3. 1)どなた 2)どんな 3)どうして
4)どこ 5)どれ 6)どんな
7)どこ 8)どう 9)どうして
4. 1)おいくつ 2)いつ 3)いくら
4)いつ

10課 48ページ

1. います。 2. だれも
3. ありません。 4. に 5. で
6. の 7. は 8. から 9. や 10. の

11課 53ページ

1. ひとつ 2. いちまい 3. みんな
- 4. 全部^{ぜんぶ}で 5. 7か^{げつ}月 6. 2時間半^{じかんはん}
7. 2人^{ふたり} 8. いくつ 9. に 10. を

12課 57ページ

1. でした。 2. おもしろかった
3. どちら 4. どちら 5. どこ
6. より 7. どちらも 8. と
9. で, が

13課 61ページ

1. 見^みたい 2. なん 3. か, が
4. に 5. が 6. へ, に 7. を
8. を

14課 68ページ

- 1.きて 2.いって 3.かいて
- 4.つけて 5.しめて 6.すぐ
- 7.へ 8.で 9.が 10.まで

15課 72ページ

- 1.おいて 2.借りても
- 3.吸^すっては
- 4.知^しっていますか、知^しりません
- 5.結^{けっ}婚^{こん}しました。 6.つかって
- 7.持^もっています。 8.を 9.に

16課 77ページ

- 1.浴^あびて 2.降^おりて 3.出^でて
- 4.どうやって 5.どの
- 6.きれいで 7.軽^{かる}くて
- 8.で、に 9.を

17課 84ページ

- 1.なくさ 2.忘^{わす}れないで
- 3.おり 4.こ 5.急^{いそ}がなくても
- 6.どうしましたか。 7.が 8.は
- 9.までに 10.に

18課 91ページ

- 1.話^{はな}す 2.ピアノを弾^ひくことです。
- 3.寝^ねる 4.2か月^{げつ} 5.食^{しょく}事^じの
- 6.なかなか 7.ぜひ 8.の
- 9.が 10.で

19課 96ページ

- 1.見^みた 2.あります。 3.あります。
- 4.洗^{せんたく}濯^{たく}したり 5.大^{おお}きく
- 6.きれいに 7.一^{いち}度^ども 8.何^{なん}回^{かい}も
- 9.に 10.に

まとめ 「～ます／～ない／辞書形／て形／た形」の整理 (19課まで)

97ページ

か 書^かかない, 書^かく, 書^かいて, 書^かいた
いそ 急^{いそ}ぎます, 急^{いそ}ぐ, 急^{いそ}いで, 急^{いそ}いだ
の 飲^のみます, 飲^のまない, 飲^のんで, 飲^のんだ
あそ 遊^{あそ}びます, 遊^{あそ}ばない, 遊^{あそ}ぶ, 遊^{あそ}んだ
と 取^とります, 取^とらない, 取^とる, 取^とって
か 買^かいます, 買^かわない, 買^かう, 買^かった
ま 待^まちます, 待^またない, 待^まって, 待^まった
はな 話^{はな}さない, 話^{はな}す, 話^{はな}して, 話^{はな}した
た 食^たべます, 食^たべる, 食^たべて, 食^たべた
み 見^みない, 見^みる, 見^みて, 見^みた
しない, する, して, した
こない, 来^くる, 来^きて, 来^きた

まとめ 動詞の使い方の整理

(19課まで) 98ページ

- 1.飲^のみ 2.入^{はい}り 3.食^たべ
- 4.買^かい 5.行^いって 6.書^かいて
- 7.撮^おって 8.置^おいて
- 9.起^おきて, 洗^{あら}って 10.やめて
- 11.きて 12.返^{かえ}さ 13.脱^ぬが
- 14.話^{はな}す 15.泳^{およ}ぐ 16.捨^すてる

まった 18. 聞いた, 読んだ

5 動詞の後続句の整理

課まで) 100ページ

しょう, たいです, にいきます
います, 〜から, 〜ください,
はいけません, 〜もいいです
り, 〜ります, ことがあります
とができます, ことです,
えに, 〜
いてください, なくてもいいです,
ければなりません

107ページ

い。 2. いない。
婚している。 4. 知らない。
い。 6. 難しかったです。
きました。 8. なに 9. が
など

111ページ

りる 2. いい 3. むだだ
ります。 5. 大変じゃありません。
近 7. ほんとうに 8. どう
10. で

め 副詞の整理 (21課まで)

112ページ

1. たくさん 2. とても
3. きっと 4. そんなに

B. I. 1. 実は 2. ぜひ

3. だんだん 4. もちろん

II. 1. そろそろ 2. ゆっくり

3. すぐ 4. これから

C. I. 1) 例: 見たことがあります。

2) 例: 見たことがありません。

2. 1) 例: 遊びに行きましょう。

2) 例: 元気だと思います。

22課 118ページ

1. わからない 2. 着ている
3. はいています。 4. 読む 5. どの
6. どんな 7. 約束 8. よく
9. が 10. が

23課 125ページ

1. 暇な 2. 雨の 3. 悪い
4. 終わった 5. 止める
6. 曲がると、 7. 送るとき、
8. 行って 9. を 10. に

24課 130ページ

1. くれました。 2. もらいました。
3. あげました。 4. くれました。
5. もらいました。 6. くれました。
7. 全部 8. 別々に 9. に 10. が

25課 134ページ

1. あっても、 2. 来なかったら、
3. 寒かったら、 4. よかったら、

5. 嫌い^{きら}でも、 6. いくら 7. もし
8. どうしますか。 9. が 10. に

まとめ 助詞 135ページ

- A. 1. が、を 2. が、を
3. を、が 4. を、が 5. が
6. を、が
- B. 1. に 2. を 3. と 4. に
5. を
- C. 1. に 2. へ 3. で 4. へ、で
5. に 6. で
- D. 1. に 2. を 3. に 4. に
5. を 6. に 7. に 8. を

まとめ 動詞の語尾変化

136ページ

- I. 1. 読み^よみ 2. 読み^よみ 3. 読み^よみ
4. 読み^よみ 5. 読んで^よんで 6. 読んで^よんで
7. 読んで^よんで 8. 読んで^よんで 9. 読んで^よんで
10. 読む^よむ 11. 読んで^よんで 12. 読んだ^よんだ
13. 読んで^よんで
- II. 1. 行か^いか 2. 行か^いか 3. 行か^いか
4. 行く^いく 5. 行く^いく 6. 行った^いった
7. 行った^いった 8. 行く^いく 9. 行った^いった
10. 行く^いく 11. 行った^いった 12. 行く^いく

まとめ 形容詞の語尾変化・名詞

137ページ

- I. 1. おもしろい 2. よくない

3. 暑^{あつ}かった 4. 難^{むずか}しくなかった
5. 安^{やす}くて 6. 寒^{さむ}く 7. 高^{たか}い
8. 眠^{ねむ}い 9. よかった 10. 安^{やす}くて

- II. 1. 親切^{しんせつ}な 2. 静か^{しず}じゃありません
3. にぎやか^{げんき}でした 4. きれい^{べんり}で
5. 元氣^{げんき}に 6. 便利^{べんり}だ 7. 暇^{ひま}な
8. 便利^{べんり}で
- III. 1. 日本^{にほん}の 2. 28歳^{さい}で 3. 雨^{あめ}に
4. 休み^{やす}じゃない 5. 学生^{がくせい}
6. 学生^{がくせい}の 7. 速達^{そくたつ}だった
8. 日曜^{にちようび}日で

まとめ 接続詞 138ページ

- I. 1. そして 2. でも 3. それから
4. ですから 5. じゃ
- II. 1. 例：パンと野菜^{やさい}を^か買^いいます。
2. 例：宿題^{しゅくだい}を^かし^ます。
3. 例：日本^{にほん}の映画^{えいが}は高^{たか}いです。
4. 例：日本語^{にほんご}を勉^{べん}強^{きやう}し^ます。
5. 例：これ^{これ}を^かく^ださ^い。

-覧

ー ジ 主要食料品の小売価格「世界の統計2000」総務庁統計局編

ー ジ 日本経済新聞 1999.12. 5

イラスト

向井直子

平井まき (31, 51, 70 (15課3), 76, 88ページ)

佐藤夏枝 (34ページ)

翻訳

徐前 (中国語)

崔光日 (韓国語)

表紙デザイン

小笠原博和

みんなの日本語初級 I
書いて覚える文型練習帳

2000年11月15日 初版第1刷発行

2001年7月31日 第3刷発行

著者 ひらいえつこ・みづはらさち子
発行者 小川 巖
発行 株式会社スリーエーネットワーク
〒101-0064 東京都千代田区猿樂町2-6-3 (松栄ビル)
電話 営業 03 (3292) 5751
編集 03 (3292) 6521
<http://www.3anet.co.jp>
印刷 モリモト印刷株式会社

不許複製

ISBN4-88319-171-0 C0081

落丁・乱丁本はお取り替えいたします。