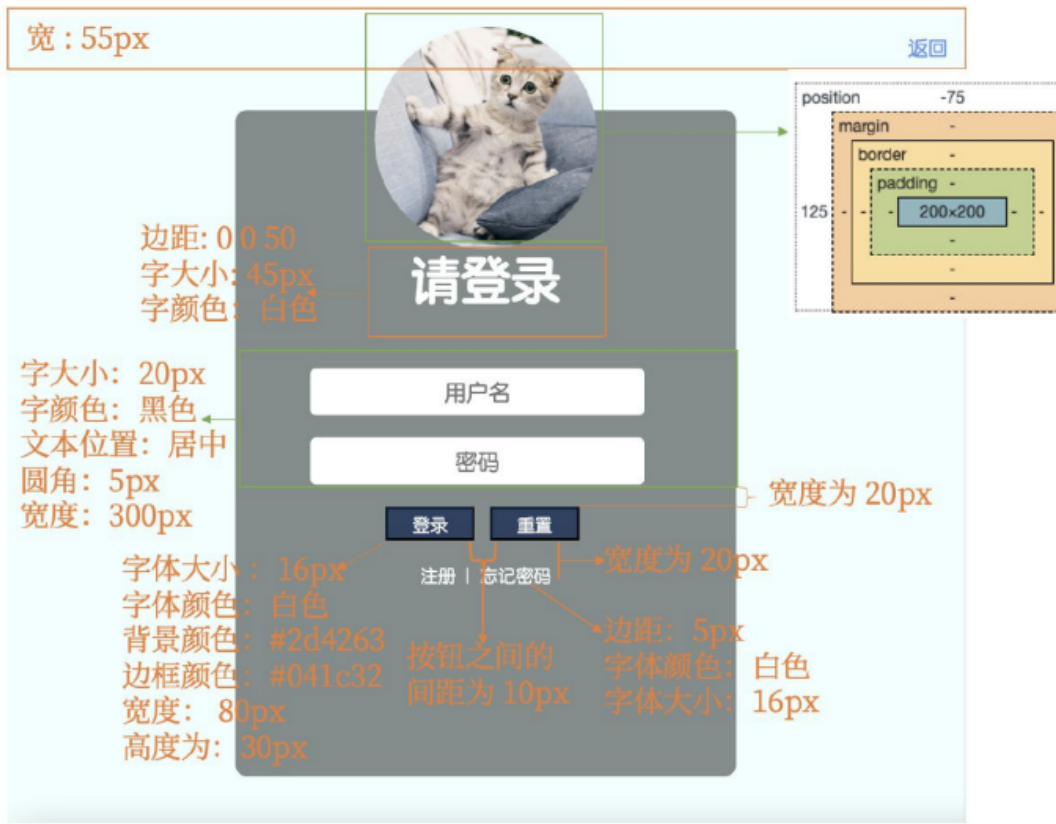


1 设计一个简单的学院网站首页；

规格：1024×768；注意各浏览器的兼容性；页面效果如下



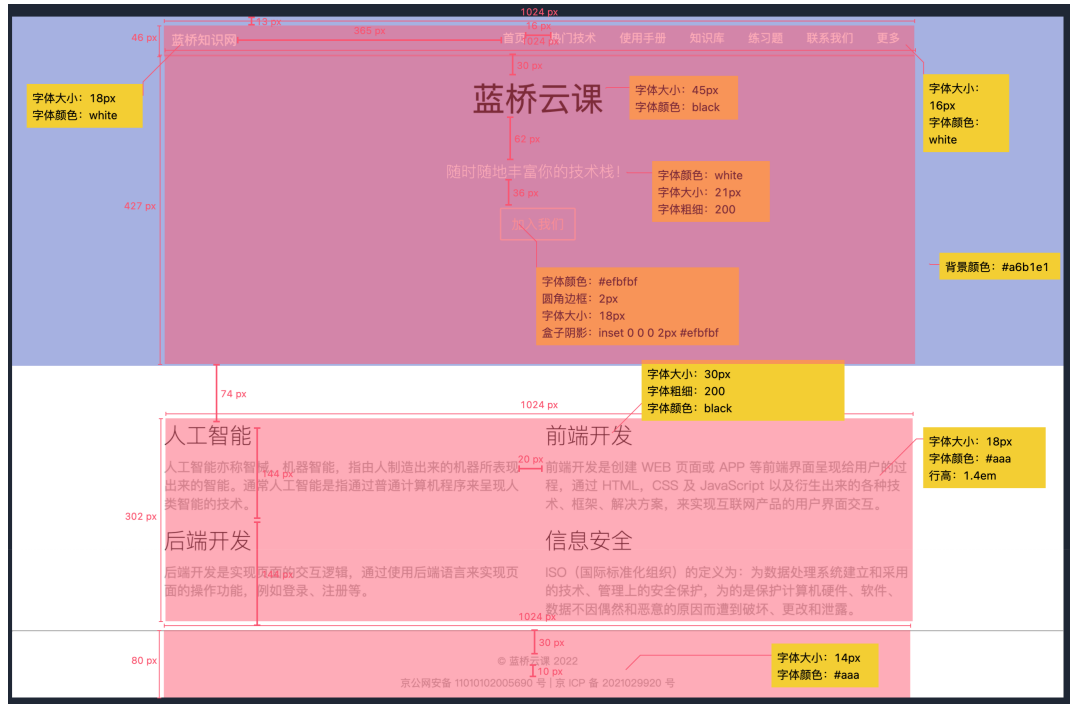
2.按照图示要求完成简单的登录页面




素材如下



3.完成如下网站设计



所需数据如下



4.完成如下网站设计（练习页面布局）



新闻动态

更多



能源动力与机械工程学院第七届第二次教
职工代表大会顺利召开
2020-06-30 [点击详情]

- 能动学院两电工作交流会在保定召开 2020.10.14
- 华北电力大学清洁能源与工程教研室正式成立 2020.10.09
- 杨博平为能源动力与机械工程学院注入教育公开课 2020.10.09
- 我校举办全国储能技术专业学科建设论坛 2020.09.28
- “工业及民用供热供热技术”荣获中国供热工业博览会 2020.09.23
- 能动学院2020年度国家自然科学基金项目立项再获佳绩 2020.09.21
- 能动学院召开院庆工作座谈会 2020.09.09
- 能动学院召开疫情防控安全教育暨全院教职工大会 2020.09.02
- 能动学院召开新学期学生返校工作部署会议 2020.08.28

通知公告

更多

- 10-28
2020 关于2019-2020学年学院全体教职工考核工作的通知
- 07-14
2020 华北电力大学能源动力与机械工程学院 2020年“优秀大学生夏令营”活动报名通知
- 06-29
2020 关于表彰华北电力大学能源动力与机械工程学院先进基层党组织、优秀共产党员、优秀党务工作者...
- 06-25
2019 “能动学院”宣讲会通知
- 10-28
2019 关于2018—2019学年教职工考核工作的通知

学术活动

更多

- 张强团队在微纳制造NO_x脱硝技术研究中取得进展
- 论文介绍——光驱动的微气泵发动机
- 高源外国专家引智计划项目“短期课程”
- 教育部“春晖计划”德国专家访问讲座通知
- 高源外国专家引智计划项目“短期课程”
- 教育部“春晖计划”德国专家访问讲座通知

党群工作

更多

- 能动学院党委与西北电科院党委开展党建共建活动
- 能源动力与机械工程学院第七届第二次教职工代表大会
- 能动学院成立“材料科学与工程”纵向党支部
- 冯万望书记为学院党支部书记上党课
- 能动学院召开“课程思政”研讨会全面推选专业负责人
- 能动学院党委召开“不忘初心、牢记使命”主题教育对

招生培养

更多

- 2020年博士资格考试公告
- 能源动力与机械工程学院2021年招收推免硕士研究生
- 能源动力与机械工程学院2021年招收推免硕士研究生
- 能源动力与机械工程学院2021年硕士研究生复试科目
- 能源动力与机械工程学院院领导简介
- 能源动力与机械工程学院2021年招收推免硕士研究生

专题聚焦



研究生复试



能动学院党委与西北电科院党委开展党建共建活动



毕业“季” | 能动学院2020届本科
博毕业生行季和季工作圆满结束



能源动力与机械工程学院第七届第
二次教职工代表大会顺利召开



能源动力与机械工程学院第七届第
二次教职工代表大会顺利召开

友情链接

华北电力大学 动力工程系 机械工程系 清华学院

地址：北京昌平区北农路2号 邮编：102206 电话：86-10-61772277 传真：86-10-61772383

5 利用下面素材，设计一个满足H5规范的网页（移动端页面练习）：

想搜什么，来试试~

1984年，乔布斯给安迪沃霍尔上了一节电脑课



优生活



会客厅



拾美



视界

A车生活

70853人在看



我和它穿过山和大海 #Q7自驾敦煌作业#

今日 | 45678



A车生活



A车生活



A车生活



A车生活



A车生活



Javascript部分

1 写一个表单，包含 姓名，学号，邮箱，手机号；提交时，做客户端验证（javascript）；
验证：不为空，学号只能是数字；邮箱必须包含@；手机号必须是合法的；

2 DoM练习：动态添加新元素

添加多行数据输入框

<input type="text" value="请输入导航名称"/>	<input type="text" value="请输入菜单导航编码"/>	<input type="button" value="保存"/>	<input type="button" value="删除"/>
<input type="text" value="请输入导航名称"/>	<input type="text" value="请输入菜单导航编码"/>	<input type="button" value="保存"/>	<input type="button" value="删除"/>

1 点击上面的+号，底下出现一行填写项目，若干个填写项，都放在一个表单中；

2 点击后面是删除，可以删除一行填写项目

3.

目标

找到 `index.js` 中 `rolling` 函数，使用 `jQuery` 或者 `js` 完善此函数，达到以下效果：

1. 点击开始后，以 `class` 为 `li1` 的元素为起点，黄色背景（`.active` 类）在奖项上顺时针转动。
2. 当转动停止后，将获奖提示显示到页面的 `id` 为 `award` 元素中。获奖提示必须包含奖项的名称，**该名称需与题目提供的名称完全一致。**
3. 转动时间间隔和转动停止条件已给出，请勿修改。

完成后的效果见文件夹下面的 `gif` 图，图片名称为 `effect.gif`（提示：可以通过 VS Code 或者浏览器预览 `gif` 图片）。

注意下面有第三题需要用到的代码



js练习的第三题代码.zip
180.15KB

4 做一下如下的轮换图效果；

图片自己找一下；鼠标停留在数字上时，轮换图切换；



5用myFocus库，重做上面的效果；

第三方库的使用；

6 Js处理数据；

用js定义一个工资表对象，包括员工编号，姓名，基本工资，奖金，合计工资，扣税，实际发放等属性，并赋值（至少5个员工）；然后在前端html页面上，将这一组数据，通过网页表格的方式显示出来；