


Prestashop module Showmailalerts is a small module which allows to know the list of products desired by customers as well as their email address.

In a simple array with sorting.

Information importante

!

Souhaitez-vous installer ce module qui n'a pas pu être vérifié par PrestaShop ?
Ceci se produit généralement lorsque le module n'est pas distribué via notre place de marché officielle PrestaShop Addons, ou quand votre serveur n'arrive pas à communiquer avec PrestaShop Addons.



Module

Voir les demandes de notification par mail des clients.

Auteur

M.B / ZeITroN2k3

Continuer l'installation

Retour à la liste des modules

?

Vous n'avez probablement pas téléchargé ce module depuis PrestaShop Addons, nous ne pouvons garantir qu'il n'ajoute pas certaines fonctionnalités cachées. Nous vous conseillons de l'installer uniquement si vous faites confiance à son auteur. Quel est le risque ?

Modules et services

Liste des modules

[Vérifier les mises à jour](#) [Ajouter un nouveau module](#) [Aide](#)

Modules installés

Modules désactivés

Modules à mettre à jour

LISTE DES MODULES

Filtrer par

Installés et non installés


Activés & désactivés

Auteurs Tous

Favoris 16

Toutes 216

Administration 30



Administration

Voir les demandes de notification par mail des clients, v1.0.1 - par M.B / ZeITroN2k3

Voir les demandes de notification par mail des clients permet de connaître les articles souhaités par les clients.

Configurer

actions groupées

Modules et services / showmailalert / Configurer

Configurer

Voir les demandes de notification par mail des clients.

[Précédent](#) [Traduire](#) [Vérifier la mise à jour](#) [Points d'accroche](#)

DOCUMENTATION & SUPPORT


» Vous pouvez obtenir une documentation PDF pour configurer ce module :

- [DOCUMENTATION / README / LICENSE](#)

» Rapport de Bug sur GitHub uniquement : <https://github.com/ZelTroN-2k3/showmailalert>
Pour tout rapport de Bug, veuillez suivre le processus suivant : <https://github.com/ZelTroN-2k3/showmailalert/graphs/contributors>

» Ceci est un module gratuit alimenté par [forums Prestashop](#) sous la licence [licence](#).
Vous apprécierez nos autres modules à venir : [Coming soon](#)


» TEST Showmailalert Links -> : [TEST Liens Showmailalert](#)



version: 1.0.1

Show: 10 entries

Search:

Image	Titre	ID	Email client
	Vapor Storm230 puma boîte mod 200 W	255-402	alexia.christophe@icloud.com

Pour aller encore plus loin :

Pour afficher le nombre de demandes de notifications des clients sur la page d'accueil du backoffice dans "Actuellement en attente"

Dans le module dashactivity :

Ajouter dans dashactivity.php environ à la ligne 244 après

```
$products_out_of_stock = Db::getInstance(_PS_USE_SQL_SLAVE_)->getValue('
    SELECT SUM(IF(IFNULL(stock.quantity, 0) > 0, 0, 1))
    FROM `'._DB_PREFIX_.'product` p
    '.Shop::addSqlAssociation('product', 'p').'
    LEFT JOIN `'._DB_PREFIX_.'product_attribute` pa ON
p.id_product = pa.id_product
    '.Product::sqlStock('p', 'pa').'
    WHERE p.active = 1'
);
```

//ajouter ce qui suit :

```
$notifmail = Db::getInstance(_PS_USE_SQL_SLAVE_)->getValue('
    SELECT count(id_customer) FROM
`'._DB_PREFIX_.'mailalert_customer_oos`'
);
```

Dans le même fichier dashactivity.php :

environ à la ligne 311 ajouter dans le "return array"

```
return array(
    'data_value' => array(
        'pending_orders' => (int)$pending_orders,
        'return_exchanges' => (int)$return_exchanges,
        'abandoned_cart' => (int)$abandoned_cart,
        'products_out_of_stock' => (int)$products_out_of_stock,
        'notifmail' => (int)$notifmail, //ajouter cette ligne
        'new_messages' => (int)$new_messages,
        'product_reviews' => (int)$product_reviews,
        'new_customers' => (int)$new_customers,
        'online_visitor' => (int)$online_visitor,
        'active_shopping_cart' => (int)$active_shopping_cart,
        'new_registrations' => (int)$new_registrations,
        'total_suscribers' => (int)$total_suscribers,
        'visits' => (int)$visits,
        'unique_visitors' => (int)$unique_visitors,
    ),
);
```

Ensuite ajouter dans modules/dashactivity/views/templates/hook/dashboard_zone_one.tpl

Environ à la ligne 96 après

```
{if isset($stock_management) && $stock_management}
<li>
```

```

                                <span class="data_label"><a href="{ $link-
>getAdminLink('AdminTracking')|escape:'html':'UTF-8'}">{l s='Out of Stock Products'
d='Modules.Dashactivity.Admin'}</a></span>
                                <span class="data_value size_1">
                                <span
id="products_out_of_stock"></span>
                                </span>
                                </li>
                                {/if}

                                <!--ajouter ce qui suit -->
                                <li>
                                <span class="data_label"><a href="{ $link-
>getAdminLink('AdminModules')|escape:'html':'UTF-8'}&configure=showmailalert">{l
s='Notification Email' d='Modules.Dashactivity.Admin'}</a></span>
                                <span class="data_value size_1">
                                <span id="notifmail"></span>
                                </span>
                                </li>

```

Cela permet d'avoir cette information directement dans le backoffice en page d'accueil.

Cordialement