

Инструкция по импорту плана ГКПЗ из Excel-файла

Описание формата файла для импорта

Формат файла

Для импорта используется файл формата «рабочая книга Excel» с расширением «.xlsx» или «.xls».

Структура файла

Все данные закупок должны располагаться в первом листе рабочей книги (название листа значение не имеет). Данные должны располагаться в соответствующих колонках как в примере (примерный файл для импорта доступен на самой странице импорта). Первая строка содержит название столбцов и импортом игнорируется, все остальные строки (начиная со второй) будут импортироваться. Форматирование книги значение не имеет, считываются только значения.

Значения справочников

Данные в следующих колонках должны соответствовать справочникам:

Название справочника	Примечания
Предмет закупки	Находится на странице «Справочники»
Способ закупки	Находится на странице «Справочники»
Адрес ЭТП	Находится на странице «Справочники»
Организатор	Находится на странице «Подразделения»
Вид продукции	Находится на странице «Справочники»
Направление закупки	Находится на странице «Справочники»
Источник финансирования	Находится на странице «Справочники»
Заказчик	Находится на странице «Подразделения»
Потребитель	Находится на странице «Подразделения»
Курирующее подразделение	Находится на странице «Курирующие подразделения»

Обязательные поля

Следующие поля являются обязательными к заполнению (они выделены красным цветом в файле примере):

- Год ГКПЗ
- № закупки
- № лота
- Дата объявления
- Предмет закупки
- Способ закупки
- Адрес ЭТП
- Наименование лота
- Организатор
- Кол-во
- Цена, руб. без НДС
- Цена, руб. с НДС
- Вид продукции
- Направление закупки
- Источник финансирования
- Мин. необходимые требования к закупаемой продукции
- Потенциальные участники
- Заказчик
- Потребитель
- Начало поставки
- Окончание поставки
- Курирующее подразделение
- Куратор
- Технический куратор
- Номер пункта ФБ / Строка бизнес-плана
- Планируемые суммы освоение без НДС
- Планируемые суммы освоение с НДС
- Планируемые суммы финансирование без НДС
- Планируемые суммы финансирование с НДС

Планируемые суммы освоения / финансирования

Через импорт планируемые суммы заносятся только на 1 год (год закупки). На другие года можно занести, только на форме редактирования (после успешного импорта).

Импорт подготовленного файла

После того как вы привели файл в нужный вид (нужный формат и структуру), вы можете его импортировать в КСАЗД. Для этого на странице списка планируемых закупок нажмите кнопку «Импорт из Excel»

Планирование закупок

Год ГКПЗ

Заказчик

Организатор

Курирующее подразделение

Дата объявления с

Дата объявления по

Направление

Предмет закупки

Способ закупки

Статус закупки

Адрес ЭТП

Фильтр по наименованию

Фильтр по номеру

☐ Поместить в выбранные все лоты найденные после поиска

☐ Показать только необъявленные

Поиск

Создать лог

Импорт из Excel

© ООО «АРИНК ГРУПП» 2013

Далее вы увидите страницу импорта, на которой в верхней части будет ссылка на данную инструкцию и пример правильно оформленного файла для импорта (скачайте его и заносите туда свои данные по аналогии). Сам импорт происходит в 3 этапа.

Импорт планируемых лотов из Excel

- Описание формата файла для импорта
- Пример Excel-файла (с справочниками)

Шаг 1. Загрузка Excel-файла со списком планируемых лотов

На этом шаге вы должны загрузить Excel-файл со списком планируемых лотов в нужном формате (читайте инструкцию).

Обзор... Файл не выбран.

Загрузить

Шаг 2. Проверка загруженного списка

На этом шаге вы должны проверить загруженный список на отсутствие ошибок. Если есть ошибки, возвращайтесь к первому шагу и загрузите исправленный файл.

Кол-во закупок без ошибок: 3

Кол-во закупок с ошибками: 73

Просмотр загруженного списка

Шаг 3. Импорт данных в ГКПЗ


Загруженный список закупок содержит ошибки. Импортировать можно только список без ошибок.

© ООО «АРИНК ГРУПП» 2013

Шаг 1

На этом шаге вы должны загрузить Excel-файл со списком планируемых лотов в нужном формате. Для этого нажимаете кнопку обзор, выбираете свой Excel-файл и нажимаете кнопку «Загрузить».

Шаг 2



Планирование закупокИсполнение ГКПЗОтчетыСправочникиЗадачи

Арчаков А.С.Выйти

Импорт планируемых лотов из Excel

- Описание формата файла для импорта
- Пример Excel-файла (с справочниками)

Шаг 1. Загрузка Excel-файла со списком планируемых лотов

На этом шаге вы должны загрузить Excel-файл со списком планируемых лотов в нужном формате (читайте инструкцию).

Обзор...Файл не выбран.

Загрузить

Шаг 2. Проверка загруженного списка

На этом шаге вы должны проверить загруженный список на отсутствие ошибок. Если есть ошибки, возвращайтесь к первому шагу и загрузите исправленный файл.

Кол-во закупок без ошибок: 3

Кол-во закупок с ошибками: 73

Просмотр загруженного списка

Шаг 3. Импорт данных в ГКПЗ

Загруженный список закупок содержит ошибки. Импортировать можно только список без ошибок.

© ООО «АРИНК ГРУПП» 2013

После загрузки на втором шаге вы увидите сведения о загруженном списке, т.е. количество закупок заполненных с ошибками и без них. Если у вас имеются ошибки, то ознакомится с ними более детально, можно нажав кнопку «Просмотр загруженного списка».

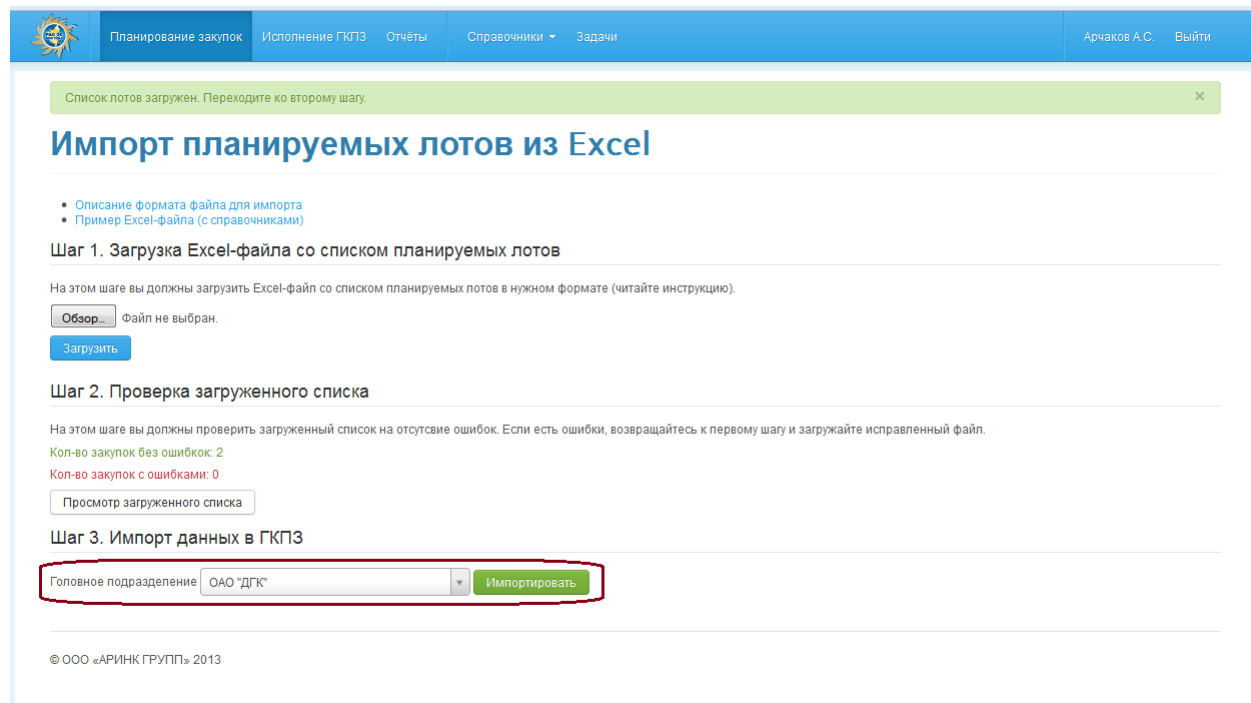
КСАД																				КСАД																				Куп многопоставочный - Поиск в Google																				Многопоставочный куп - General -																				Новая вкладка																																							
load=exp-edu/pln_fcts/import_fcts																																																																																																				Куп																			
68	2014	410028	1	2014-01-01 00:00:00	Услуги	НЗ	Вне ЭТП	п.1.1.8	для нкнд ОАО «ДГК»	Положение о закупке продукции для нкнд ОАО «ДГК»	учетные системы	Посещение административного комплекса	Представительство ОАО «ДГК»	1	310169.49	366000.0	Услуги	Мониторинг цен Рынка	Прочие	Прибыль	не заполнено																																																																																																		
69	2014	410014	1	2013-11-01 00:00:00	Услуги	НЗ	Вне ЭТП	п.1.1	Ремонт организации и проведения закупок для нкнд ОАО «ДГК» стоимостью до 500тыс.рублей		Обновление и сопровождение ГРК "Zabbix"	Представительство ОАО «ДГК»	1	144000.0	144000.0	ИТ		Закупки ИТ - прочие	Прибыль	не заполнено																																																																																																			
70	2014	410023	1	2013-10-01 00:00:00	Услуги	ОЗП	Вне ЭТП	5.6.1.	Положение о закупке продукции для нкнд ОАО «ДГК»		Абонентское обслуживание "Таланти" в течение 2014 года	Представительство ОАО «ДГК»	1	12228000.0	14429040.0	Услуги	Результат мониторинга цен	Закупки ИТ - прочие	Себестоимость (эксплуатационные нужды)	Непривычные первоначально объявленной стоимости																																																																																																			
71	2014	410025	1	2013-10-01 00:00:00	Услуги	НЗ	Вне ЭТП	п.1.1	Ремонт организации и проведения закупок стоимостью до 500 тыс.рублей		Годовое абонентское обслуживание "ЭПРА"	Представительство ОАО «ДГК»	1	288000.0	339840.0	ИТ	Результат мониторинга цен	Закупки ИТ - прочие	Себестоимость (прочие расходы)	Непривычные первоначально объявленной стоимости																																																																																																			
72	2014	410028	1	2013-11-01 00:00:00	Услуги	ОЗП	Вне ЭТП	5.6.1.	Положение о закупке продукции для нкнд ОАО «ДГК»		Годовое сопровождение "Техносерв"	Представительство ОАО «ДГК»	1	648000.0	764640.0	Услуги	Результат мониторинга цен	Закупки ИТ - прочие	Себестоимость (эксплуатационные нужды)	Непривычные первоначально объявленной стоимости																																																																																																			
73	2014	410027	1	2013-11-01 00:00:00	Услуги	НЗ	Вне ЭТП	п.1.1	Ремонт организации и проведения закупок стоимостью до 500 тыс.рублей		Доступ к системе "СПАРК"	Представительство ОАО «ДГК»	1	324000.0	382320.0	ИТ	Результат мониторинга цен	Закупки ИТ - прочие	Себестоимость (прочие расходы)	Непривычные первоначально объявленной стоимости																																																																																																			
74	2014	410006	1	2013-11-15 00:00:00	Услуги	НЗ	Вне ЭТП	п.1.1.8	п.1.1.8. Положение о закупке продукции для нкнд ОАО «ДГК»		Услуги по ремонту вычислительной и оргтехники	Представительство ОАО «ДГК»	1	496000.0	585280.0	Услуги	Результат мониторинга цен	Закупки ИТ - прочие	Себестоимость (эксплуатационные нужды)	Непривычные первоначально объявленной стоимости																																																																																																			
75	2014	410026	1	2013-11-01 00:00:00	Услуги	ОЗП	Вне ЭТП	5.6.1.	Положение о закупке продукции для нкнд ОАО «ДГК»		Годовое сопровождение "Техносерв"	Представительство ОАО «ДГК»	1	648000.0	764640.0	Услуги	Результат мониторинга цен	Закупки ИТ - прочие	Себестоимость (эксплуатационные нужды)	Непривычные первоначально объявленной стоимости																																																																																																			
76	2014	410023	1	2013-10-01 00:00:00	Услуги	ОЗП	Вне ЭТП	5.6.1.	Положение о закупке продукции для нкнд ОАО «ДГК»		Абонентское обслуживание "Таланти" в течение 2014 года	Представительство ОАО «ДГК»	1	12228000.0	14429040.0	Услуги	Результат мониторинга цен	Закупки ИТ - прочие	Себестоимость (эксплуатационные нужды)	Непривычные первоначально объявленной стоимости																																																																																																			
77	2014	410009	1	2013-12-01 00:00:00	Услуги	НЗ	Вне ЭТП	п.1.1	Ремонт организации и проведения закупок для нкнд ОАО «ДГК» стоимостью до 500 тыс.руб.		Проведение контрольных проверок аттестованных объектов информатизации	Представительство ОАО «ДГК»	1	240000.0	283200.0	ИТ		Закупки ИТ - прочие	Себестоимость (прочие расходы)	не заполнено																																																																																																			

В открывшемся окне вы увидите загруженный список лотов из вашего Excel-файла. В списке зелеными строчками отмечены лоты без единой ошибки, красными строчками отмечены лоты с ошибками. Внутри красных строк (с ошибками) оранжевым цветом подсвечены ячейки, в которых что-то не так, что именно можно узнать, подведя мышку к значению этой ячейки, при наведении курсора возникнет подсказка, в которой будет написана причина ошибки.

Если у вас имеются ошибки, то вы должны их устранить в вашем Excel-файле, и затем загрузить его повторно, и так до тех пор, пока у вас не будет ошибок. Переходить к следующему шагу можно только устранив все ошибки.

Шаг 3

Итак, вы устранили все ошибки и можете завершить импорт. Для этого на третьем шаге вам необходимо выбрать ваше головное подразделение и нажать кнопку «Импортировать»



Список лотов загружен. Переходите ко второму шагу.

Импорт планируемых лотов из Excel

- Описание формата файла для импорта
- Пример Excel-файла (с справочниками)

Шаг 1. Загрузка Excel-файла со списком планируемых лотов

На этом шаге вы должны загрузить Excel-файл со списком планируемых лотов в нужном формате (читайте инструкцию).

Файл не выбран.

Шаг 2. Проверка загруженного списка

На этом шаге вы должны проверить загруженный список на отсутствие ошибок. Если есть ошибки, возвращайтесь к первому шагу и загрузите исправленный файл.

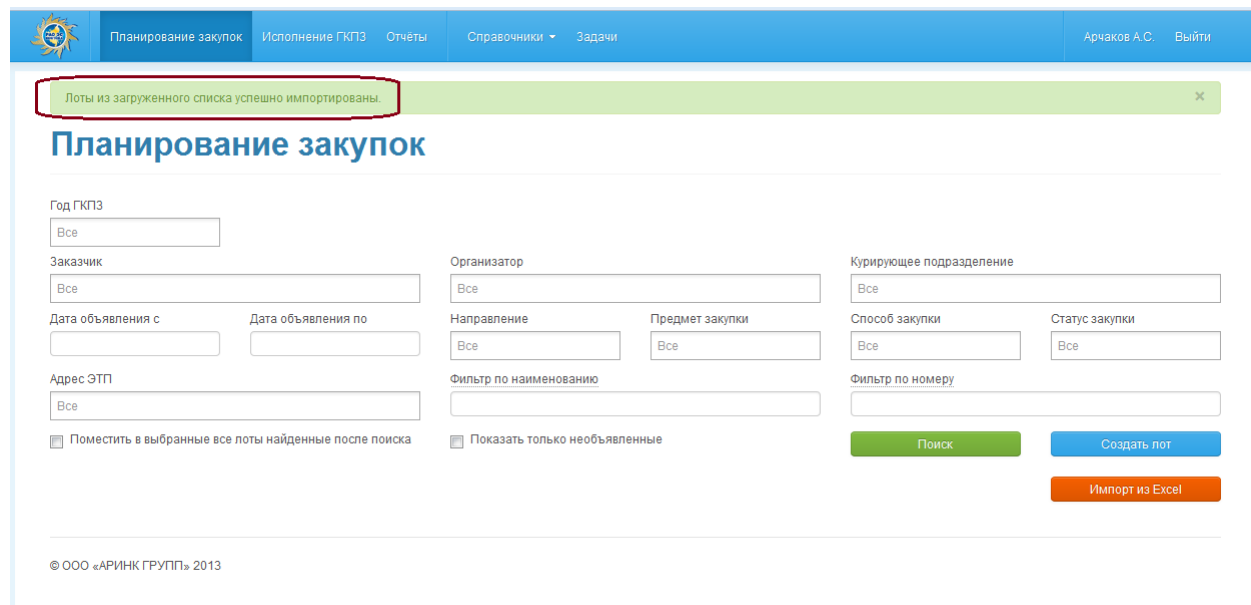
Кол-во закупок без ошибок: 2
Кол-во закупок с ошибками: 0

Шаг 3. Импорт данных в ГКПЗ

Головное подразделение:

© ООО «АРИНК ГРУПП» 2013

Поздравляем, импорт успешно завершён.



Лоты из загруженного списка успешно импортированы.

Планирование закупок

Год ГКПЗ:

Заказчик:

Организатор:

Курирующее подразделение:

Дата объявления с: Дата объявления по:

Направление: Предмет закупки:

Способ закупки: Статус закупки:

Адрес ЭТП:

Фильтр по наименованию:

Фильтр по номеру:

☐ Поместить в выбранные все лоты найденные после поиска ☐ Показать только необъявленные

© ООО «АРИНК ГРУПП» 2013

Теперь вы можете найти их с помощью фильтров, но не забывайте, что все импортированные лоты были занесены в базу со статусом «Импортированный».

Планирование закупок
Исполнение ГКПЗ
Отчёты
Справочники
Задачи

Арчаков А.С.
Выйти

Планирование закупок

Год ГКПЗ

Заказчик

Организатор

Курирующее подразделение

Дата объявления с

Дата объявления по

Направление

Предмет закупки

Способ закупки

Статус закупки

Адрес ЭТП

Фильтр по наименованию

Фильтр по номеру

☐ Поместить в выбранные все лоты найденные после поиска
☐ Показать только необъявленные

Поиск

Создать лот

Импорт из Excel

Лоты

Выбранные лоты (0)

Найдено закупок: 1

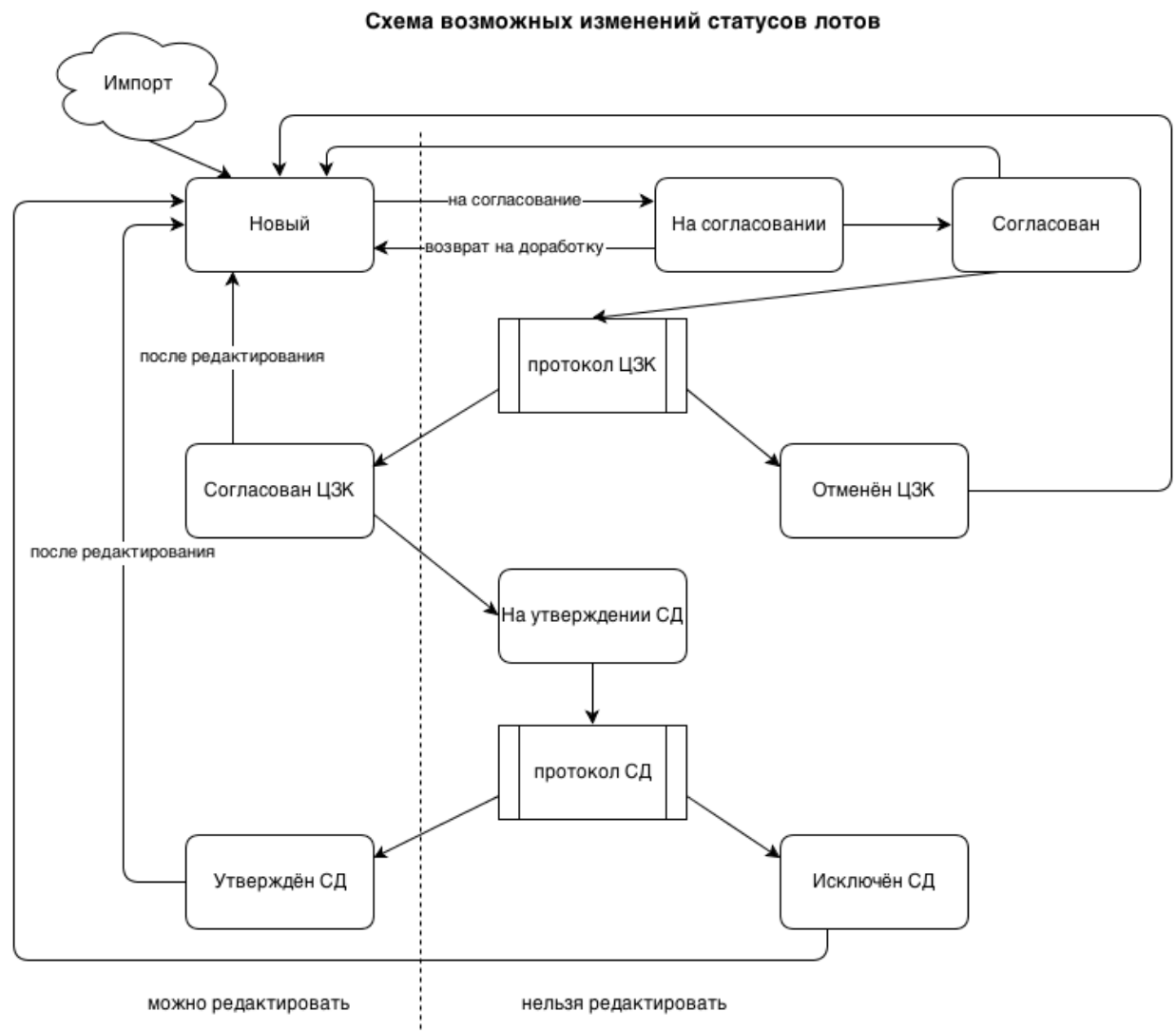
Экспорт в Excel

№	Наименование	Начальная цена, руб. без НДС	Дата объявления	Способ закупки	Заказчик	Организатор				
4100026.1	Годовое сопровождение "Техэксперта"	648 000	01.11	ОЗП	ОАО "ДГК"	Представительство ОАО "ДГК"				

Импортированный

© ООО «АРИНК ГРУПП» 2013

Напоминаю схему возможных изменений статусов лотов.



Т.е. следуя этой схемы, вы не можете отправить на согласование лоты со статусом «Импортированный». Импортированные лоты вы должны сначала отредактировать, добавив в них недостающие данные (которые в силу ряда причин нельзя было импортировать из Excel). После успешного редактирования лота, лоту автоматически присвоится статус «Новый» и в соответствии с приведённой выше схемой, вы сможете отправить его на согласование.