

29 de Septiembre del 2017

Referencias de elementos utilizados en Zeuss




María José Mendoza Rincón
Camilo Andres Moreno Laverde
David Leonardo Velasco Zambrano



Contenido

Listado de Tablas	2
Introducción	3
1. Frases utilizadas en las actividades lúdicas	4
1.1 Escenario de comidas	4
1.2 Escenario de piratas.....	6
2. Ayudas de contenido	8
2.1 Información de las ayudas de contenido	8
3. Imágenes de Zeuss	8
4. Sonidos de Zeuss.....	10
Bibliografía	12





Listado de Tablas

Tabla 1. Imágenes tomadas para Zeuss	10
Tabla 2. Sonidos CC0	10
Tabla 3. Sonidos CC3	11

ZEUSS



Introducción

El presente documento contiene todo el material utilizado en Zeuss para la realización de las actividades lúdicas, tales como: imágenes, frases y sonidos. En él se da reconocimiento a el contenido que no es de autoría propia y que se ha utilizado en lugares dentro de la aplicación.



1. Frases utilizadas en las actividades lúdicas

A continuación, se encuentran las referencias de las frases, para cada uno de los escenarios:

1.1 Escenario de comidas

Todas las frases utilizadas en las actividades de este escenario han sido tomadas y adaptadas del libro *105 galletas para el hogar* [1]:

1. María derrite el chocolate en baño María y después agrega las avellanas
2. José pincela las galletas con huevo mezclado con café diluido
3. David deja enfriar las galletas antes de llevarlas al horno
4. Antes de llevarlas al horno, Andrés espolvorea canela en polvo sobre las galletas
5. Camilo decora las galletas con un grano de café sobre el centro de cada una
6. Ángela refrigera la masa durante 1 hora
7. Luis mezcla la mantequilla con el azúcar y agrega leche
8. Claudia coloca las galletas en una placa sin engrasar y las lleva al horno
9. Felipe estira la masa sobre una superficie enharinada y la corta con un cortador circular
10. Sara decora las galletas con un cacahuete en el centro, antes de llevarlas al horno
11. Los cortadores de galletas deben untarse con harina para que la masa no se pegue
12. Laura usa mantequilla para engrasar la placa
13. Valeria retira las galletas del horno y las deja reposar durante unos minutos
14. María y José encienden el horno 10 minutos antes de introducir las galletas
15. David lleva el agua a hervor y luego la vierte dentro de un bol
16. Camilo y Andrés colocan las pasas en agua hirviendo hasta que se hayan hinchado
17. La masa lista para hornear puede conservarse en el congelador hasta por seis meses
18. El azúcar morena tiñe las preparaciones
19. La harina preparada ayuda a que una masa leve mientras de hornea
20. El baño María es método de cocción
21. Las palomas comen arroz
22. La niña derramó la sopa
23. Las aves comen insectos
24. El agua pura debe tomarse a diario
25. Los niños no deben comer muchos dulces
26. Las manos deben lavarse antes de comer
27. El pan es un alimento muy sano
28. La leche es un alimento muy necesario
29. Las verduras son alimentos sanos
30. Los frijoles son nutritivos para el cuerpo
31. La mantequilla se obtiene al batir, amasar y madurar la leche
32. La sal sirve para la conservación de alimentos
33. El alfajor es un dulce a base de pasta
34. Las gomitas son golosinas a base de azúcar
35. En repostería debemos respetar las cantidades exactas indicadas en la receta
36. Las galletas están listas cuando los bordes empiezan a dorarse
37. Los orejones son melocotones secados al sol
38. La miel se usa para endulzar una preparación

39. El objetivo de blanquear es precocer o ablandar los ingredientes
40. Hay tres tipos de leches: la leche fresca, la leche evaporada y la crema de leche
41. La carne de pollo es deliciosa cuando la prepara mi mamá
42. Los jugos de fruta son saludables porque tienen vitaminas
43. Los Shortbreads están hechos a base de azúcar, harina y una cantidad generosa de mantequilla
44. Los Shortbreads son galletas escocesas, de un ligero tono dorado
45. Los macarrones son crocantes por fuera y suaves por dentro
46. los macarrones son sabrosos si se preparan con almendras frescas
47. Las obleas circulares y delgadas
48. Las Wafers son galletas muy delgadas y quebradizas
49. El huevo es uno de los alimentos más nutritivos y asequibles del mundo entero
50. La vainilla es uno de los ingredientes favoritos de la humanidad
51. El Biscotti es una galleta delgada sin levadura
52. Los cacahuets son semillas tostadas con las que se produce mantequilla
53. Las cerezas son pequeñas, muy jugosas, de sabor dulce y color rojo oscuro
54. Las chispas de chocolate son pequeñas lágrimas de chocolate que se emplean en repostería
55. Las grageas son bolitas diminutas a base de azúcar o caramelo
56. La maicena es harina fina de maíz
57. La mermelada es de consistencia espesa, a base de frutas hervidas con azúcar o miel
58. Mocha: tipo de café árabe de gran calidad
59. Para las galletas se recomienda usar plátano blanco
60. Las semillas de amapola se pueden reemplazar por ajonjolí negro
61. El limón es pequeño, verde y de zumo ácido
62. El agua debe llevarse a hervir, a fuego bajo
63. Para obtener un sabor diferente, reemplaza los frutos secos por cacahuets picados
64. Usa grageas plateadas o doradas para una presentación más elegante
65. Estas galletas son tan ligeras que se derretirán en tu boca
66. Para que las bizcotelas queden más crocantes, espolvoréalas con azúcar
67. La carne de pollo es deliciosa cuando la prepara mi mamá
68. Los jugos de fruta son saludables porque tienen vitaminas
69. Procura decorar las galletas con rapidez, pues el chocolate se seca en poco tiempo
70. Las pasas se deben colocar en agua hirviendo hasta que se hayan hinchado
71. Estas galletas pueden conservarse en la nevera, dentro de un envase hermético
72. Cambia el color de las gomitas según las festividades. Utiliza rojo y verde para navidad
73. Decora las galletas con ajonjolí blanco y negro
74. La masa debe refrigerarse durante varias horas antes de poder ser horneada
75. Los polvorones se preparan con cuatro ingredientes básicos: harina, manteca, azúcar y canela
76. Los huevos se usan para platillos dulces y salados
77. La cocoa son semillas de cacao molidas o en polvo
78. El dulce de leche es a base de leche condensada sometida a una cocción muy lenta
79. Glasear: técnica que consiste en cubrir los alimentos con una capa líquida que permite dorarlos e impregnarlos de sabor
80. Las variedades de plátano son muy diversas y varían según regiones
81. La leche es un elemento fundamental en la alimentación del ser humano
82. La técnica de blanquear consiste en pasar por agua hirviendo ciertos ingredientes

1.2 Escenario de piratas

Las frases utilizadas en las actividades de este escenario han sido tomadas y adaptadas de los libros *“El fascinante mundo de los piratas”* [2], *“¡No te gustaría ser prisionero de piratas!”* [3] y *“Cuentos de piratas, corsarios y bandidos”* [4]:

1. Los piratas tenían la costumbre de amarrar a sus esposas espalda contra espalda y arrojarlas al mar
2. Barba Negra amarraba mechass encendidas bajo su sombrero para atemorizar a sus víctimas
3. Se dice que prefería el té al ron, pero su tripulación siempre estaba ebria
4. Los piratas de Dayak eran fieros cazadores de cabezas
5. Cuando no se usaban las velas, se guardaban en un lugar seco, lejos del rocío del agua
6. El cuarto de la pólvora era vital para un barco pirata, la chispa más insignificante podría hacerlo explotar
7. Cuando se acababa el agua potable, los piratas los llenaban con agua fresca de los yacimientos
8. Velocidad y sorpresa eran siempre las claves del éxito pirata
9. Los piratas escalaban a contra viento para reparar las velas después de las batallas
10. Las banderas piratas eran izadas como señal que nadie sería respetado
11. Los piratas debían mantener su armamento listo para la acción todo el tiempo
12. A los piratas les gusta esperar a los barcos que, transportando el tesoro español, pasan por allí
13. Los barcos vienen cargados de oro y riquezas saqueadas a los pobladores del Nuevo Mundo
14. El capitán es un fugitivo que siempre obtiene lo que se propone
15. El tesoro robado se dividirá entre los piratas. El capitán y el cabo obtendrán partes iguales
16. La tripulación pirata no puede apostar dinero jugando a las cartas estando abordo
17. Las discusiones serán resueltas con un duelo en tierra firme
18. El cabo del mar es el segundo en comandar la embarcación
19. El carpintero repara las partes de madera de la embarcación
20. Se le llama "Jolly Roger" a la bandera izada por el barco pirata
21. Los islotes, las islas remotas y las cuevas tenía territorio ideal para forajidos y piratas
22. Como un demonio que sale de los infiernos, Barba Negra no mostraba piedad
23. El teniente Robert M. mató a Barba Negra, le cortó la cabeza y la colgó del mástil de su barco
24. Los piratas navegaban desde Norteamérica hasta África y subían por el mar Rojo, ruta conocida como la Ronda Pirata
25. Mientras el Capitán dormía en un gran camarote, su tripulación descansaba bajo la cubierta del barco
26. Cuando los piratas abordaban a sus víctimas, lanzaban arpeos a las embarcaciones enemigas
27. Los piratas peleaban en barcos con elevadas plataformas de combate
28. Las primeras banderas piratas color rojo sangre
29. Los piratas hacían sus propias bromas y granadas a mano
30. Los piratas soñaban con oro y plata
31. Los piratas comían pocas frutas y verduras y a veces sufrían de escorbuto
32. El capitán no se contenta con hurtar el botín, también desea el tesoro de la flota completa
33. El capitán no permite luchar a bordo
34. Los piratas tomaron todas las provisiones de tu embarcación
35. Al Cabo del Mar le encanta utilizar el látigo de nueve ramales



36. El fabricante de velas fabrica y repara las velas del barco y otros elementos de lona
37. El barrilero fabrica y repara los barriles donde se guarda la comida y la bebida
38. Los marineros comunes mantienen la embarcación en buen estado
39. Los que fueron forzados a ejercer la piratería y no usaron armas son perdonados
40. Las banderas piratas fueron usadas para infundir temor al enemigo
41. Los piratas cilicios eran temidos en el Mediterráneo por su crueldad
42. Su capitán era el terror de los barcos mercantes del norte
43. Barba Negra era el pirata más temido de Estados Unidos
44. Barba Negra era un hombre cruel que llevaba el cabello y la barba en largos y espesos bucles
45. Black Bart fue uno de los piratas más exitosos de todos los tiempos. Capturó más de 400 barcos
46. Cuando llegaban a tierra los piratas eran vulnerables, no tenían manera de escapar
47. El barco era guiado por una gran rueda de madera conectada con el timón
48. La carne era salada y se pudría, así que la hambrienta tripulación pescaba e iba a la playa a cazar
49. Los barcos de velas cuadradas permitían alcanzar grandes velocidades
50. Las velas eran de lienzo o lona resistente, tejidas con cáñamo o algodón
51. Un barco largo lleva hasta 50 hombres, tiene remos largos y una sola vela
52. La piratería era criminal y violenta, se firmaban contratos entre capitanes y benefactores
53. Un pirata que rompía las reglas podía ser abandonado en una isla remota
54. Para una tripulación pirata, las armas robadas eran tan valiosas como cualquier otro tesoro
55. Los piratas usan pequeños botes y se arman con poderosos rifles
56. Los piratas anclaban en la noche fría para esconder sus tesoros en islas remotas
57. Los piratas ingleses atacan sorpresivamente a los barcos mientras están anclados en el puerto
58. La ropa de los piratas puede ser vieja y andrajosa, pero están provistos de armas temibles
59. El barco de los piratas es liviano y veloz, perfecto para ataques sorpresivos
60. El cirujano es muy rápido con la sierra, si te lastimas una pierna, él te la cortará
61. El navegante describe una ruta segura para la embarcación
62. Algunos Cabos de Mar son famosos por atar anzuelos de pescar al extremo del látigo
63. La embarcación pirata tiene gran cantidad de pólvora a bordo
64. Los piratas se deshacen de sus prisioneros en islas desiertas
65. Los piratas capturados serán colgados hasta que mueran
66. El botín es el tesoro y los objetos valiosos, tomados por los piratas
67. A los piratas les apasiona cantar fuerte, por lo que no sería raro que un día graben un disco
68. En vez de llamarse Pepe o Manuel como la mayoría de gente, los piratas tenían apodos raros como Barbarroja o Pata de palo
69. Después de enterrar el tesoro preciado, los piratas repararon el barco y se prepararon para volver al mar
70. El pirata Pecos es el hombre más despistado del mundo
71. Cuando paso la fuerte tormenta, remamos hasta la playa y fuimos a enterrar el cofre
72. Dibujamos un mapa grande para poder encontrar el tesoro cuando volviéramos por el
73. Cayó un rayo fluorescente sobre el palo mayor y lo partió por la mitad
74. Todos corrían rápidamente arriando velas y sujetando cañones
75. Los polvorones se preparan con cuatro ingredientes básicos: harina, manteca, azúcar y canela
76. Los huevos se usan para platillos dulces y salados
77. La cocoa son semillas de cacao molidas o en polvo

78. El dulce de leche es a base de leche condensada sometida a una cocción muy lenta
79. Glasear: técnica que consiste en cubrir los alimentos con una capa líquida que permite dorarlos e impregnarlos de sabor
80. Las variedades de plátano son muy diversas y varían según regiones
81. La leche es un elemento fundamental en la alimentación del ser humano
82. La técnica de blanquear consiste en pasar por agua hirviendo ciertos ingredientes

2. Ayudas de contenido

A continuación, se encuentran las referencias de la información de las ayudas de contenido:



2.1 Información de las ayudas de contenido

Todas las definiciones fueron tomadas de la Real Academia Española [5]:

1. Los sustantivos son palabras que designan personas, animales o cosas
2. Los artículos se anteponen al sustantivo, para indicar lo designado por éste, señalando, además, su género y número. Existen dos tipos de artículos:
 - a) Definidos: indican que el sustantivo es conocido
 - b) Indefinidos: éstos indican que el sustantivo NO es conocido
3. El sujeto hace referencia a la entidad (persona, cosa o animal) que realiza la acción denotada por el verbo
4. Los verbos son las palabras que denotan acción, estado o proceso, y expresan modo, tiempo, número y persona
5. Los adjetivos son las palabras cuya función es modificar al sustantivo. Existen 2 clases de adjetivos:
 - a) Calificativos: expresan del sustantivo cualidades, propiedades, estados o características, pertenencia y origen.
 - b) Determinativos: introducen el Sustantivo en la oración y delimitan su alcance.

3. Imágenes de Zeus

Todas las imágenes han sido tomadas de <https://pixabay.com> y cuentan con un licenciamiento Creative Commons CC0 que permite su copia modificación y distribución, incluso para fines comerciales, sin pedir permiso del autor.

Imagen	URL
	https://pixabay.com/es/profesor-universidad-ense%C3%B1anza-1696568/
	https://pixabay.com/es/perro-dibujos-animados-fido-brown-163527/

	https://pixabay.com/es/velero-ni%C3%B1os-jugando-ni%C3%B1o-ni%C3%B1a-23801/
	https://pixabay.com/es/florero-baratija-adorno-676266/
	https://pixabay.com/es/personas-grupo-kids-ni%C3%B1os-2127510/
	https://pixabay.com/es/dibujos-animados-clipart-2026742/
	https://pixabay.com/es/ni%C3%B1a-f%C3%BAtbol-feliz-ni%C3%B1o-bola-23818/
	https://pixabay.com/es/smiley-emoticon-feliz-cara-icone-1635449/
	https://pixabay.com/es/smiley-emoticon-feliz-cara-icone-1635448/
	https://pixabay.com/es/personas-grupo-kids-ni%C3%B1os-2127510/
	https://pixabay.com/es/dibujos-animados-ni%C3%B1o-comic-2027156/
	https://pixabay.com/es/buques-bote-de-vela-barco-vela-162075/
	https://pixabay.com/es/salpicaduras-de-agua-globos-peleas-23798/

	https://pixabay.com/es/altavoz-sonido-icone-volumen-2488096/
	https://pixabay.com/es/galleta-felicitaciones-partido-1245584/
	Created by Dotstudio - Freepik.com http://www.freepik.com/free-vector/dark-blue-grunge-texture-design-853759.htm
	Free to Use & Public Domain Hamburger Clip Art clipart http://www.freeclipart.pw/clipart_images/hamburger-clipart-22489
	Drawing by Francesco 'Architetto' Rollandin. From OCAL 0.18 release. https://openclipart.org/detail/34117/architetto-ruota-dentata
	https://pixabay.com/es/mano-curser-sombra-haga-clic-en-308374/

Tabla 1. Imágenes tomadas para Zeuss

4. Sonidos de Zeuss

Todos los sonidos de Zeuss han sido tomados de <http://freesound.org>, a continuación, se listan los que cuentan con un licenciamiento Creative Commons CC0 que permite su copia modificación y distribución, incluso para fines comerciales, sin pedir permiso del autor.

Sonido	URL
Explosión de globos	http://freesound.org/people/Adam_N/sounds/324532/
Disparo del cañón	http://freesound.org/people/Isaac200000/sounds/184650/
Desbloqueo de actividades	http://freesound.org/people/Tuudurt/sounds/258142/

Tabla 2. Sonidos CC0

Los demás sonidos de Zeuss cuentan con una licencia CC3 y se encuentran a continuación:

Sonido	Referencia
--------	------------

Escenario de Piratas	“ Loop Pirates Ahoy 00.wav ” by LittleRobotSoundFactory , used under CC BY 3.0
Escenario de Comida	“ Cartoon Game Theme Loop.wav ” by Mrthenoronha , used under CC BY 3.0
Sonido entre pantallas	“ Sky Loop ” by FoolBoyMedia , used under CC BY-NC 3.0
Pantalla principal	“ Loop The Seven Seas 01.wav ” by LittleRobotSoundFactory , used under CC BY 3.0

Tabla 3. Sonidos CC3



Bibliografía

- [1] S. Roncagliolo, 105 galletas para el hogar, Madrid: Lexus, 2011.
- [2] P. Steele, El Fascinante Mundo De Los Piratas, Barcelona: Ediciones B, 1998.
- [3] J. Malam, ¡No Te Gustaría Ser Prisionero De Piratas!, Panamericana, 2004.
- [4] Centro Pedagógico y Cultural de Portales, Cuentos de piratas, corsarios y bandidos, Norma S.A., 1989.
- [5] Real Academia Española, «Términos lingüísticos,» [En línea]. Available: <http://www.rae.es/diccionario-panhispanico-de-dudas/terminos-linguisticos>.

