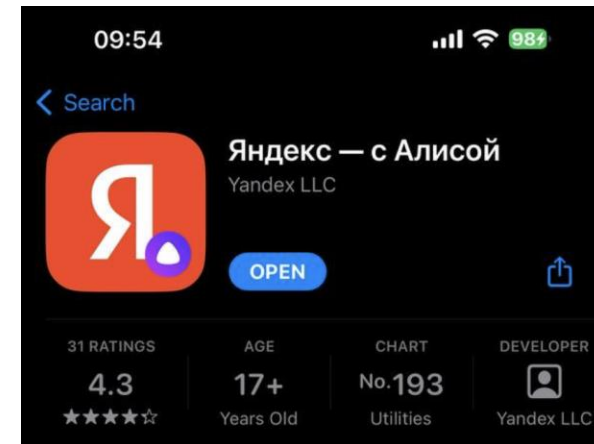
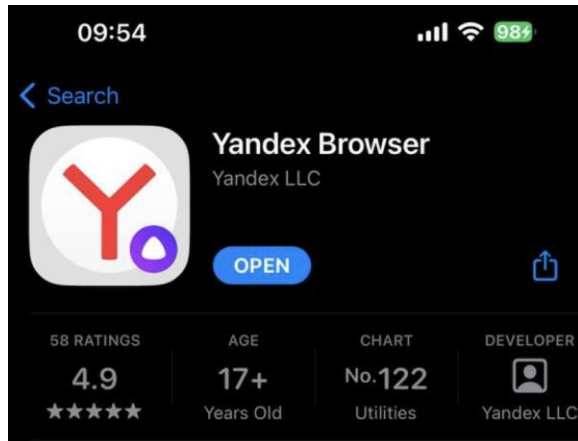


Тестовое задание

Для прохождения вам потребуется:

1. iPhone (подойдет любая модель, версия iOS предпочтительно 16-17)
2. Приложения - Яндекс Браузер и Поисковое приложение Яндекс с Алисой. Скачать их можно в AppStore



Условия прохождения

- Сначала будут идти кейсы для Яндекс Браузера, затем для приложения Яндекс с Алисой
- Примерное время для выполнения - 30-60 минут. Вам необходимо будет замерить время, затраченное на прохождение кейсов, и передать его вместе с результатами проверок.
- **Tip:** не стоит тратить очень много времени на каждый кейс. В идеале нужно найти баланс между качеством проверок и временем прохождения
- Если в каком-то из кейсов вы находите баг, то укажите пожалуйста название кейса и опишите проблему и приложите скриншот для подтверждения
- **Tip:** к кейсам приложены скриншоты приложения, но они могут быть неактуальными. Если вдруг вы заметили несоответствия, то укажите это в отчете
- Если в процессе прохождения вы нашли дополнительные проблемы, не связанные с кейсами, можете также их указать
- Если по какой-то причине у вас не удалось пройти какой-либо из кейсов, укажите пожалуйста это в отчете с указанием причины

В каком виде нужно предоставить отчет

- PDF файл
- На первой странице нужно указать ФИО, окружение, на котором задание было пройдено (модель девайса, версия оси, номер сборки), а также время прохождения кейсов
- Далее заглушка Яндекс Браузер
- Затем на одной странице расписываете один кейс. Указываете название кейса, шаг (или шаги), на которых вы нашли несоответствия. И фактический результат, который вы наблюдаете
- Когда кейсы Браузера закончатся, вставляете страницу заглушку Поисковое приложение
- И затем расписываете отдельно на каждой странице кейсы Поискового приложения

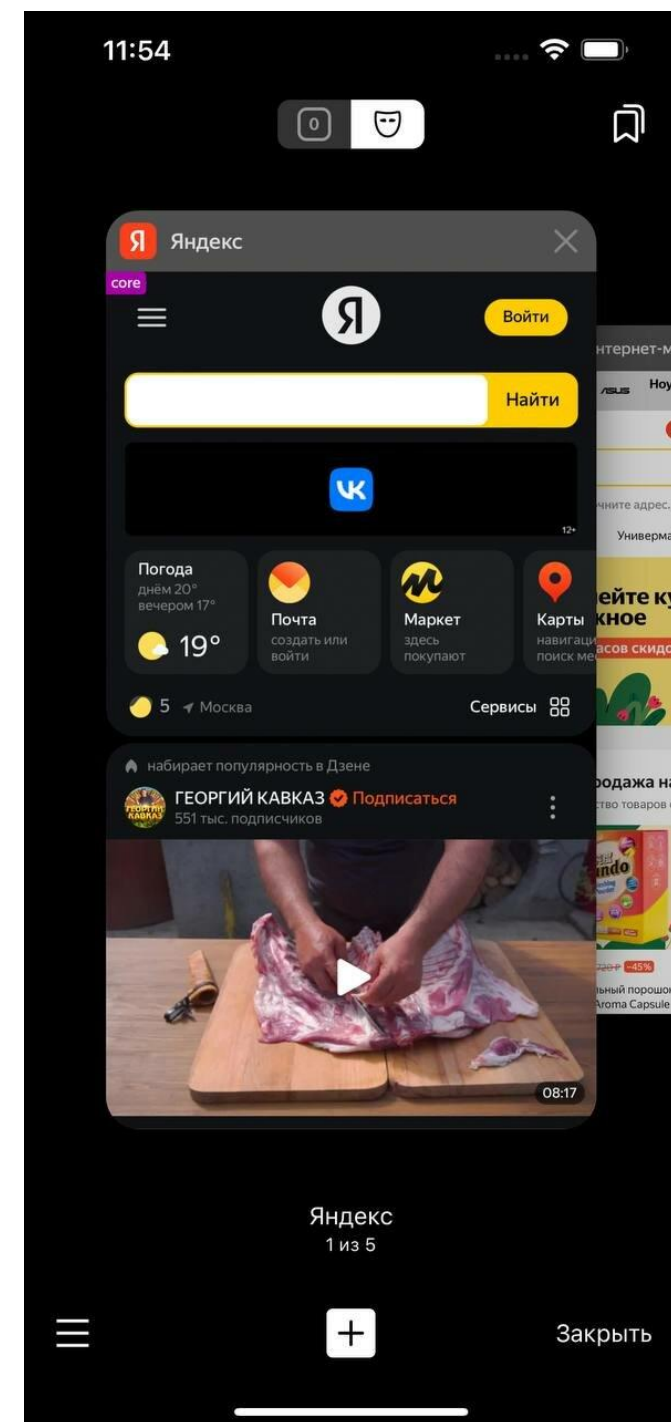
Словарь терминов

- Холодный старт - нужно выгрузить приложение из процессов и запустить заново
- Табло - блок с закрепленными вкладками на главном экране Браузера

Яндекс Браузер

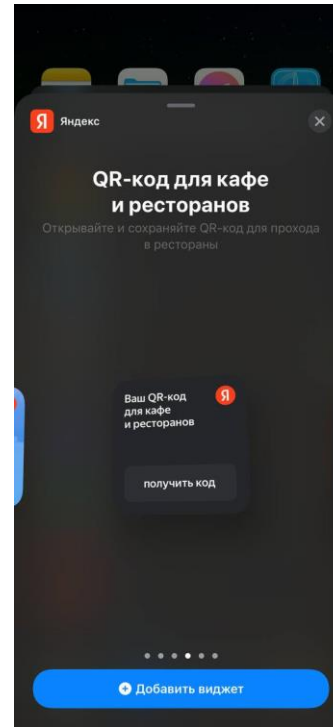
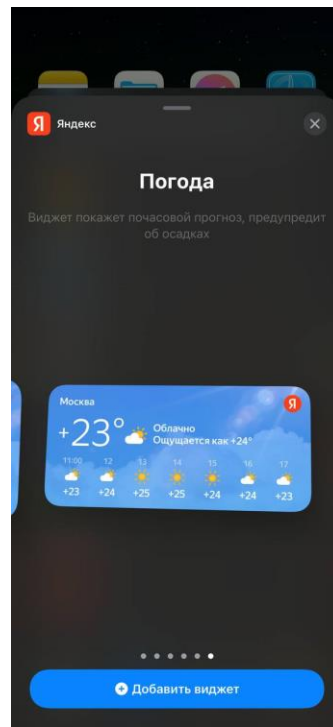
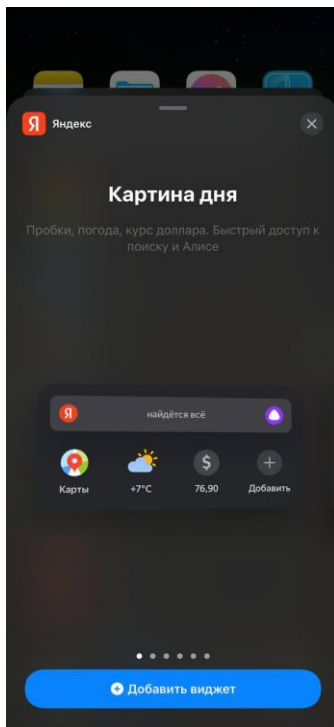
ТабМенеджер

1. Запустите Браузер
2. Откройте несколько любых вкладок
3. Сделайте холодный старт
4. Откройте ТабМенеджер (иконка справа от Алисы в нижней панели)
5. Все открытые на шаге 2 вкладки присутствуют в ТабМенеджере
6. Полистайте вкладки, убедитесь, что скриншоты вкладок отображаются корректно



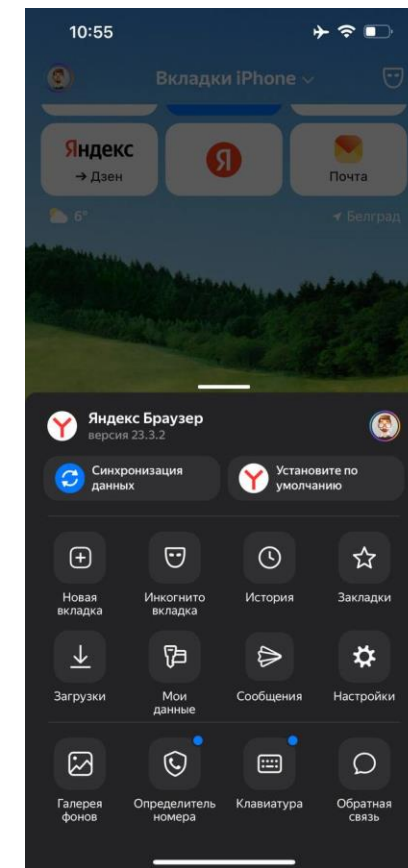
Виджеты на главном экране (iOS 14+)

1. Запустите Браузер
2. Сверните приложение
3. Лонгтапните на главном экране и нажмите + в левом верхнем углу
4. Найдите в появившейся шторке виджеты Яндекс Браузера (можно воспользоваться поиском по ключевому слову Yandex) и установите: Картина дня, Погода и QR-код
5. В виджете Картина дня нажмите на + и выберите следующие сервисы: Кью, Переводчик, Практикум и Читалка



ИНКОГНИТО

1. Запустить Браузер
2. Открыть меню (самая правая кнопка в нижней панели)
3. Тапнуть на Инкогнито вкладка
4. Открыть несколько вкладок в Инкогнито (разными способами: из Табло, через сайджест, через омнибокс)
5. Выйти из Инкогнито любым из способов (кнопка в ТМ, кнопка в меню, кнопка на заглавной вкладке Инкогнито)
6. Вернуться в Инкогнито и проверить, что все вкладки с шага 4 удалены



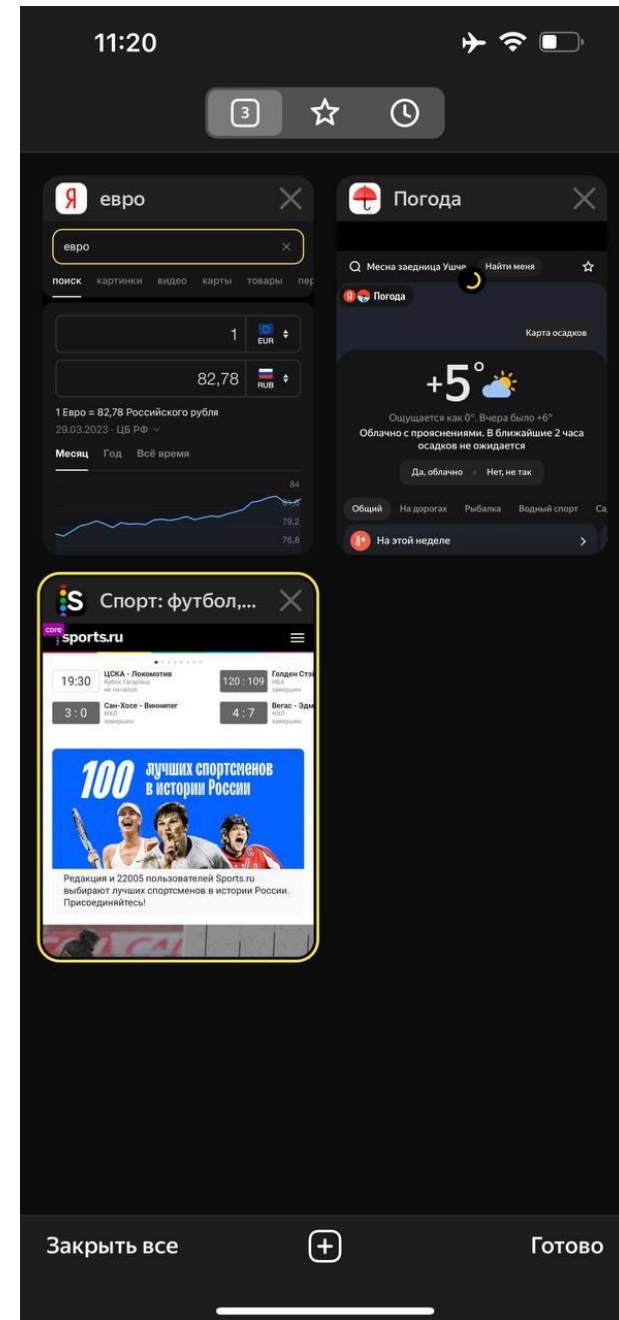
Яндекс с Алисой

Умная камера

1. Запустите Яндекс с Алисой
2. Перейдите в Умную Камеру (правая кнопка в омнибоксе)
3. Проверьте работу основной и фронтальной камеры в режимах Текст, Поиск и Поэзия

ТабМенеджер

1. Запустите Яндекс с Алисой
2. Откройте несколько вкладок
3. Перейдите в ТабМенеджер (кнопка справа от Алисы в нижней панели)
4. Проверьте внешний вид ТМ, наличие всех вкладок
5. Удалите одну из вкладок, а затем отмените удаление в появившемся снейкбаре
6. Закройте все вкладки



Переводчик

1. Запустить Яндекс с Алисой
2. Открыть вкладку foxnews.com
3. Убедиться, что сработал автоперевод страницы на русский
4. Открыть меню вкладки (три точки в омнибоксе)
5. Тапнуть по кнопке Перевести страницу
6. Появилось меню с выбором языка, на который нужно будет перевести страницу