

MODUL WEBSITE GO AC SERVICE

Web Programming III



Web Go AC Service

Dosen Pengampu : Robi Aziz Zuama, M.Kom

Nama Kelompok :

- 1. Dwi Muhammad Ramadhan (19200739)**
- 2. Hifdzul Ramadani (19200820)**
- 3. Nurfadhilla Amanda Putri (19200876)**
- 4. Reni Tri Anuary Julia (19200372)**
- 5. Siti Nur Haliza (19200879)**
- 6. Zidan Ananda Prawira (19200969)**

JURUSAN SISTEM INFORMASI

FAKULTAS TEKNIK DAN INFORMATIKA

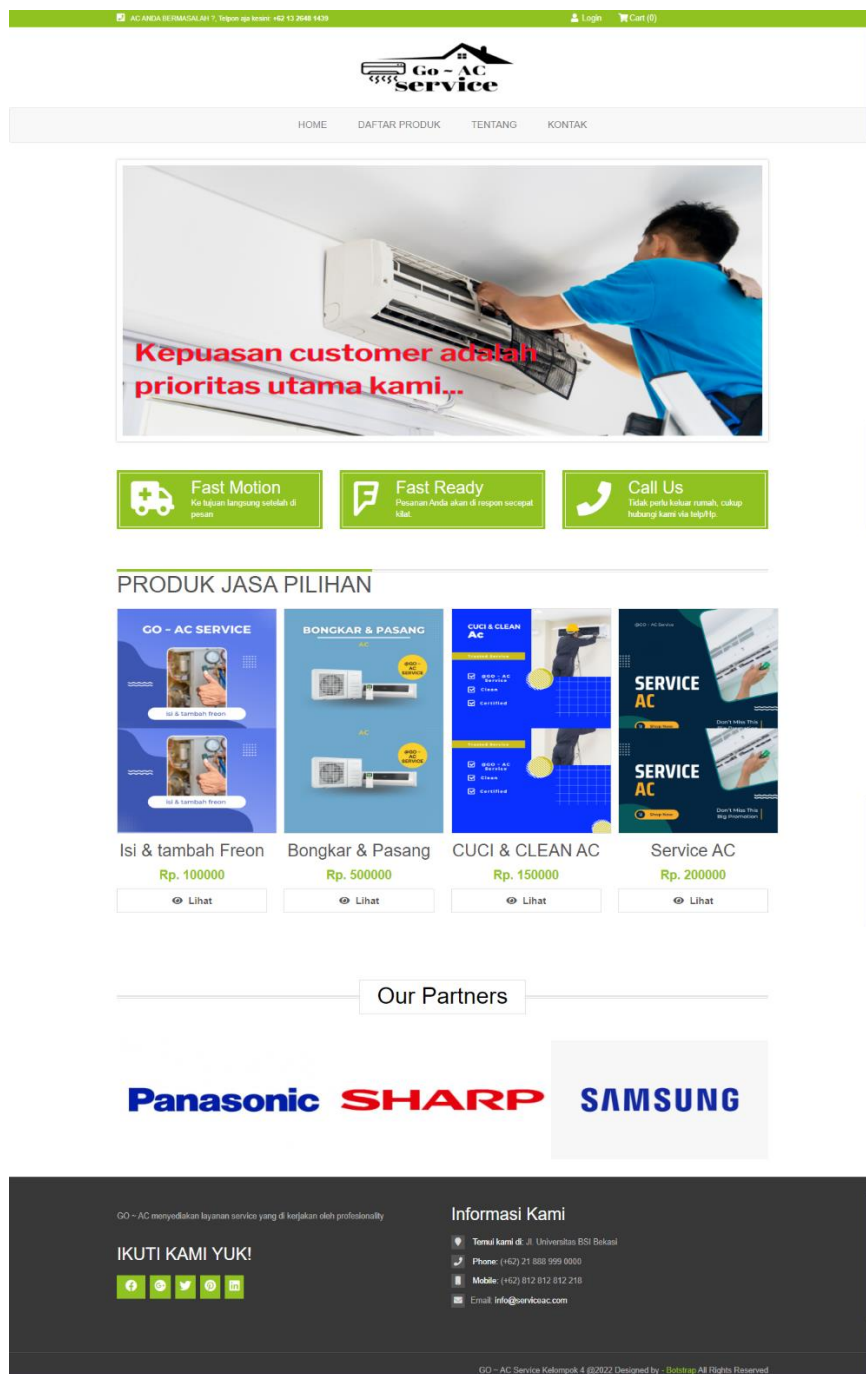
UNIVERSITAS BINA SARANA INFORMATIKA

Jl. Cut Mutia No.88, RT001/002, Sepanjang Jaya, Kec. Rawalumbu, Kota

Bekasi, Jawa Barat 17113

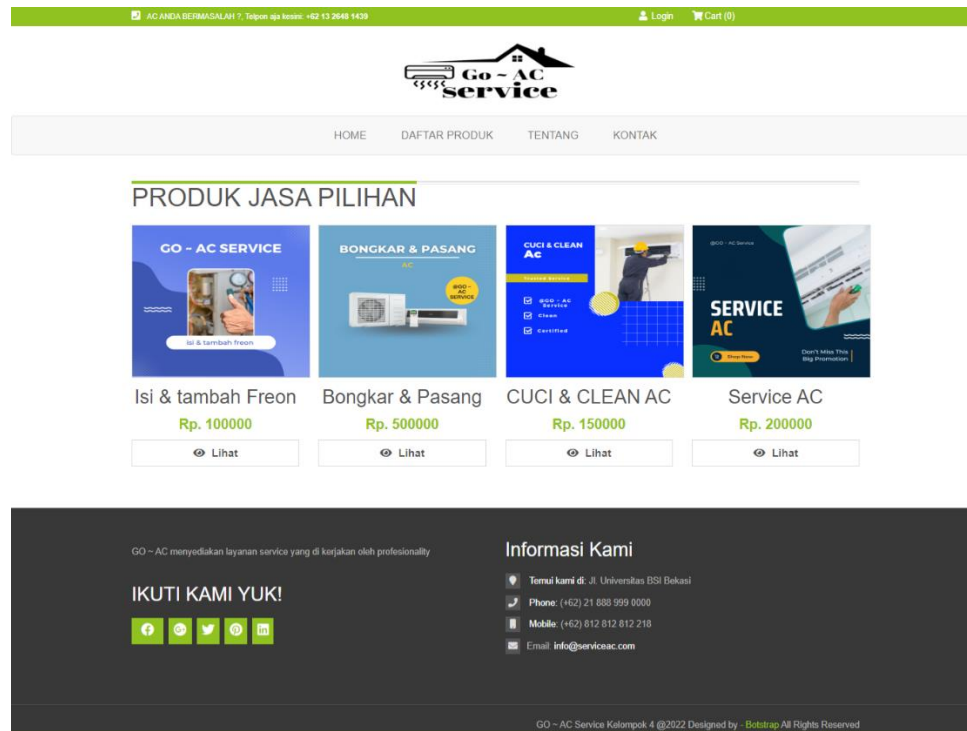
I. Panduan Cara Penggunaan & Fungsi Website Go AC Service (Pengunjung dan Pelanggan)

1. Halaman Dashboard Pengunjung



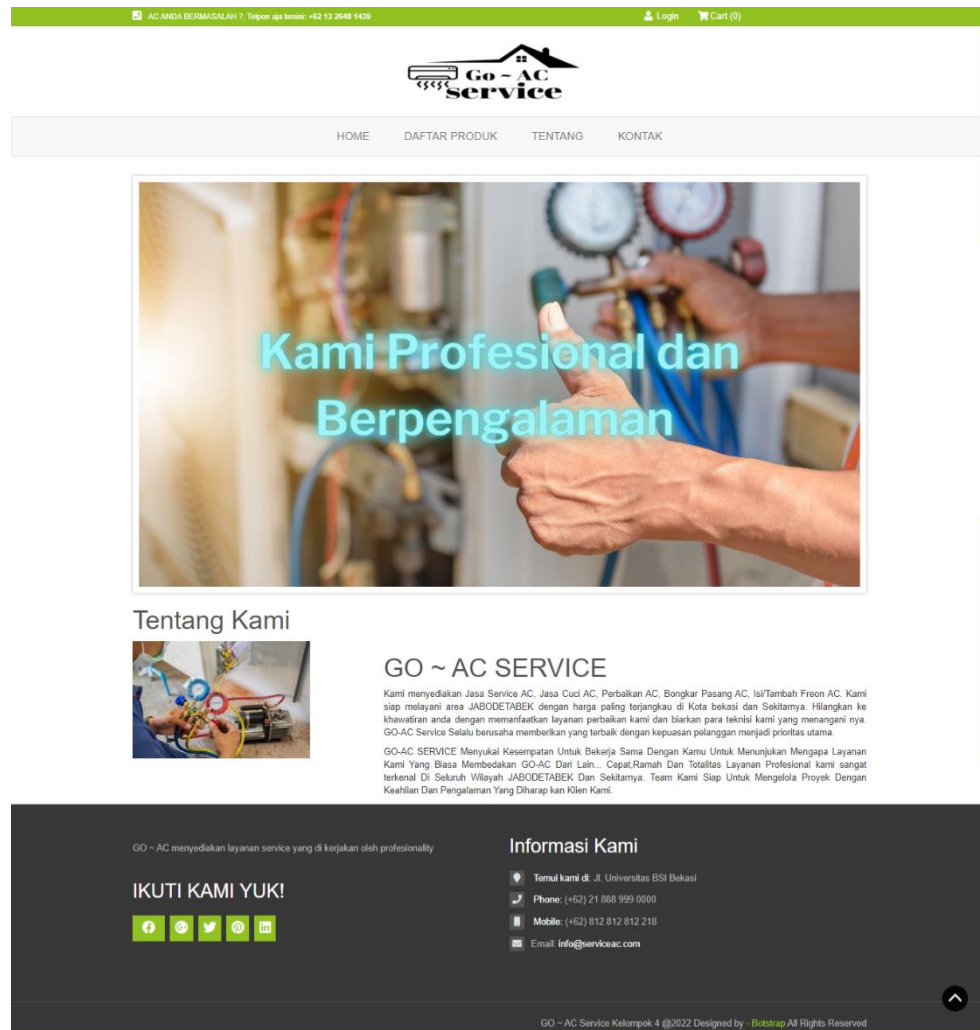
Pada halaman dashboard pengunjung, berisikan menu home, daftar produk, tentang dan kontak, serta menu produk jasa pilihan.

2. Halaman Daftar Produk



Pada halaman daftar produk terdapat submenu produk jasa pilihan, yang berisikan isi & tambah freon, bongkar & pasang AC, cuci & clean AC serta service AC, dan dapat melihat detail produk jasa.

3. Halaman Tentang



Pada halaman tentang, berisikan informasi mengenai GO AC Service

4. Halaman Kontak

AC ANDA BERMASALAH ? Tolong apa kendala +62 43 2648 1438

Login

Cart (0)



HOME

DAFTAR PRODUK

TENTANG

KONTAK



Kontak Kami

Nama

Nama Anda *

Email

Email Anda *

Alamat

Alamat Anda *

Komentar

Ketikkan Komentar Anda *

Submit

GO - AC menyediakan layanan service yang di kerjakan oleh profesionality

IKUTI KAMI YUK!



Informasi Kami

 Tempat kami di : Jl. Universitas BSI Bekasi

 Phone: (+62) 21 888 999 0000

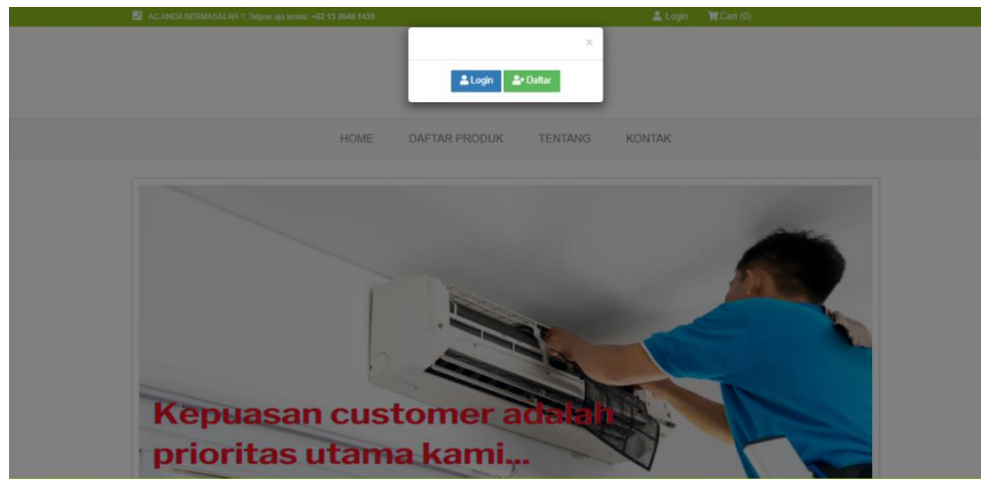
 Mobile: (+62) 812 812 812 218

 Email: info@serviceac.com

GO - AC Service Kelompok 4 @2022 Designed by - Botstrap All Rights Reserved

Pada halaman kontak kami pengunjung dapat memberikan kritik dan saran terhadap pelayanan jasa service dari GO AC Service.

5. Menu Login Atau Daftar



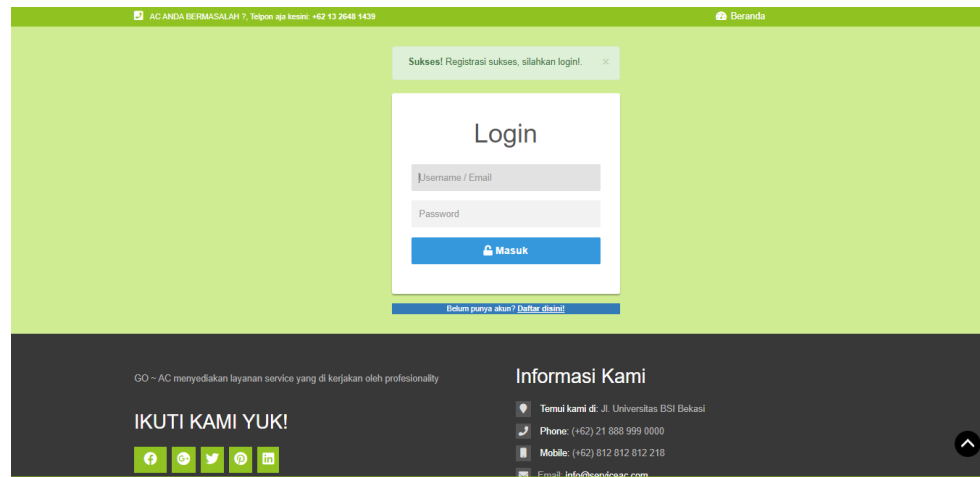
Pada menu login terdapat dua pilihan yaitu login atau daftar bagi yang belum memiliki akun.

6. Halaman Daftar

A screenshot of a website's registration page. The page has a light green background. At the top, there is a green navigation bar with the text "AC ANDA BERMASALAH ? Tolpon apa kesane +62 13 2648 1439" on the left and "Beranda" on the right. The main content area is a white box titled "Daftar" with three input fields: "Username", "email", and "Password". Below these fields is a green "Daftar" button with a plus icon. At the bottom of the white box, there is a link that says "Sudah punya akun? Login disini". The footer is a dark grey bar with the text "GO ~ AC menyediakan layanan service yang di kerjakan oleh profesionality" on the left. In the center of the footer, it says "IKUTI KAMI YUK!" followed by social media icons for Facebook, Instagram, Twitter, and LinkedIn. On the right side of the footer, there is a section titled "Informasi Kami" with the address "Temui kami di: Jl. Universitas BSI Bekasi", phone number "Phone: (+62) 21 888 999 0000", mobile number "Mobile: (+62) 812 812 812 218", and email "Email: info@serviceac.com".

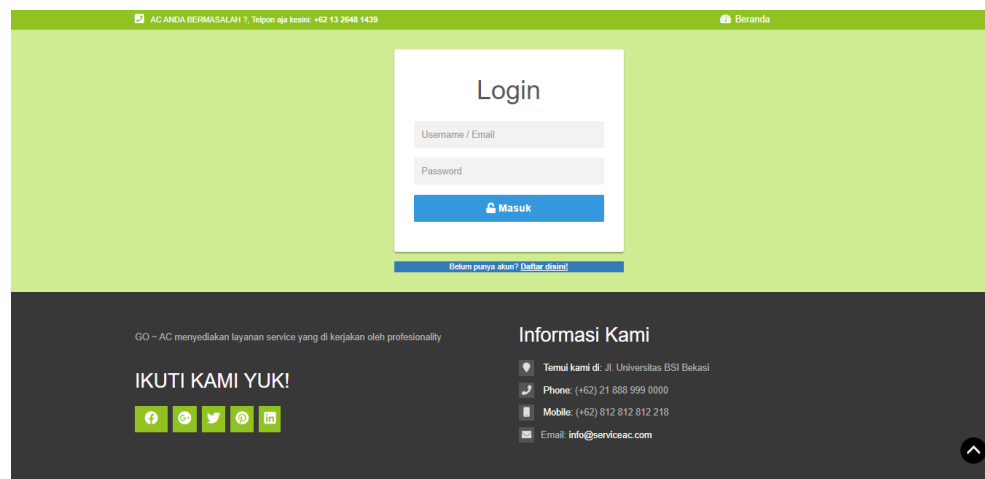
Sebelum pengunjung melakukan login, pengunjung diharuskan melakukan pendaftaran terlebih dahulu. Dalam halaman daftar pengunjung diminta untuk mengisi username, email serta password, setelah semua terisi sesuai dengan data pengunjung, pengunjung dapat meng-klik tombol daftar.

7. Tampilan Daftar Berhasil



Terdapat notifikasi yang berisikan “Sukses! Registrasi sukses, silahkan login” lalu pengunjung dapat melakukan login.

8. Halaman Login



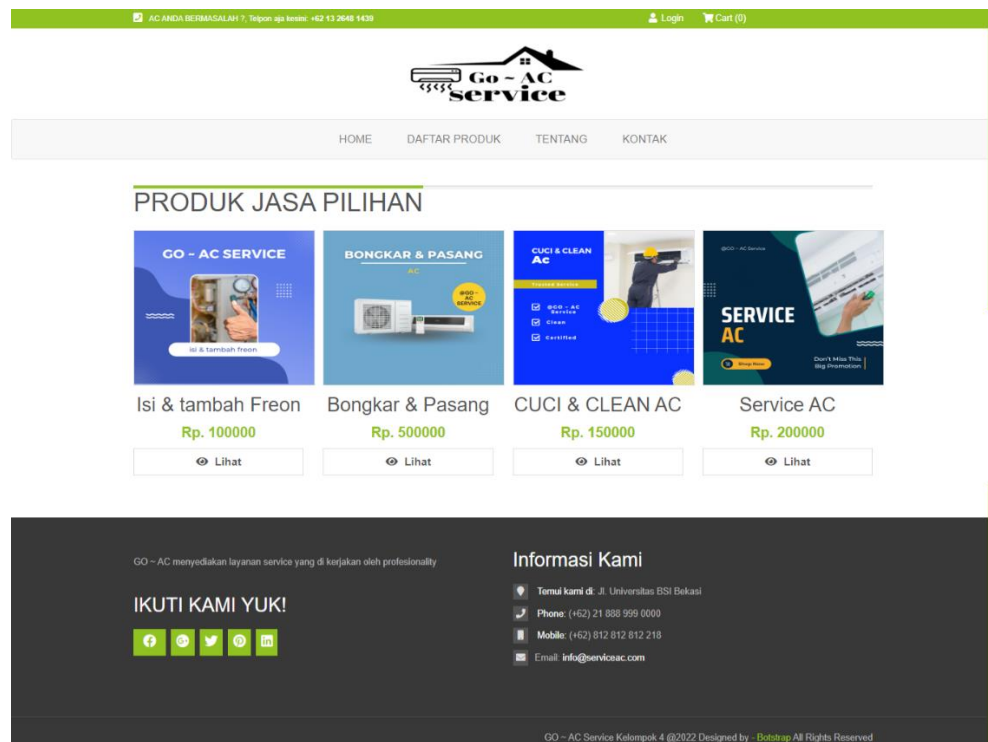
Setelah pengunjung melakukan pendaftaran, pengunjung dapat melakukan login pada halaman login, lalu pengunjung dapat meng-klik masuk.

9. Halaman Dashboard Setelah Login



Ketika pengunjung sudah berhasil melakukan login, maka pada tampilan akun terdapat nama dari pengunjung.

10. Tampilan Daftar Produk




Di halaman ini terdapat produk jasa pilihan yang dapat di pilih oleh pengunjung diantaranya isi & tambah freon, bongkar&pasang, cuci AC, dan service AC.

11. Halaman Detail Produk

AC ANDA BERMASALAH ? Tolong apa kami +62 13 2649 1439

Hai, Ila

Cart (0)




HOME

DAFTAR PRODUK

TENTANG

KONTAK

DETAIL PRODUK



Service AC






Harga	200000
Tambahkan Type AC	I-PK
Tambahkan Merk AC	ALL MERK
Jumlah	
Alamat	
No. HP/ Whatsapp	

Pesan

Kembali

GO - AC menyediakan layanan service yang di kerjakan oleh profesionality

IKUTI KAMI YUK!



Informasi Kami

Tertua kami di .Jl. Universitas BSI Bekasi

Phone: (+62) 21 888 999 0000

Mobile: (+62) 812 812 812 218

Email: info@serviceac.com


GO - AC Service Katampok 4 @2022 Designed by - Bohstrap All Rights Reserved

Ketika pengunjung meng-klik “lihat” pengunjung diarahkan ke halaman detail produk, pada halaman detail produk, pengunjung dapat melihat detail sekaligus dapat memesan layanan jasa tersebut.

12. Tampilan Proses Pesanan


AC ANDA BERMASALAH ? Tolong apa masalah - +62 11 2648 1438

Hai, ailee Cart (0)



HOME DAFTAR PRODUK TENTANG KONTAK






Proses Pesanan Anda !

Nama	ailee
Alamat	btr
No. Telp	0812675189
Jumlah (Qty)	1
Nama Produk	Isi & tambah Freon, Harga: @100000x1 = 100000
Topping	
Total	100000
Metode Pembayaran	ATM Mandiri (7365427548)
Bukti Bayar	 Choose File No file chosen
Status	menunggu pembayaran


[Batalan Transaksi](#) [Proses](#)


GO - AC menyediakan layanan service yang di kerjakan oleh profesionalitas


IKUTI KAMI YUK!




Informasi Kami

 Temui kami di: Jl. Universitas BSI Bekasi

 Phone: (+62) 21 888 999 0000

 Mobile: (+62) 812 812 218

 Email: info@serviceac.com


GO - AC Service Kelompok 4 @2022 Designed by - Bootstrap All Rights Reserved

Setelah pengunjung memesan layanan jasa, maka akan tampil halaman proses pesanan anda, yang berisikan data diri pemesan, dan rincian total yang harus dibayar, serta untuk mengirim bukti pembayaran.

13. Tampilan Cart

AC ANDA BERMASALAH ? telepon apa servis: +62 11 2648 1439



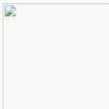

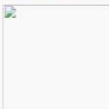

Hai, admin! Cart (5)




HOME DAFTAR PRODUK TENTANG KONTAK





Daftar Pesanan Anda

Sukses!
Profil Anda berhasil di Ubah!

Foto	Produk	Jumlah	Total	Tgl	Status	
	Isi & tambah Freon	1	100000	2022-06-13 12:50:55	menunggu pembayaran	Lihat
	Isi & tambah Freon	0	0	2022-06-13 14:24:46	menunggu pembayaran	Lihat
	Isi & tambah Freon	1	100000	2022-06-13 14:26:21	menunggu pembayaran	Lihat
	Bongkar & Pasang	1	500000	2022-06-13 14:29:25	bukti bayar sudah diupload	Lihat
	Isi & tambah Freon	1	100000	2022-06-15 14:04:14	menunggu pembayaran	Lihat
	Isi & tambah Freon	1	100000	2022-06-15 14:14:42	menunggu pembayaran	Lihat

GO ~ AC menyediakan layanan service yang di kerjakan oleh profesional

IKUTI KAMI YUK!


Informasi Kami
 Temui kami di: Jl. Universitas BSI Bekasi
 Phone: (+62) 21 868 999 0000
 Mobile: (+62) 812 612 812 218
 Email: info@serviceac.com

GO ~ AC Service Kelompok 4 @2022 Designed by - Bootstrap All Rights Reserved

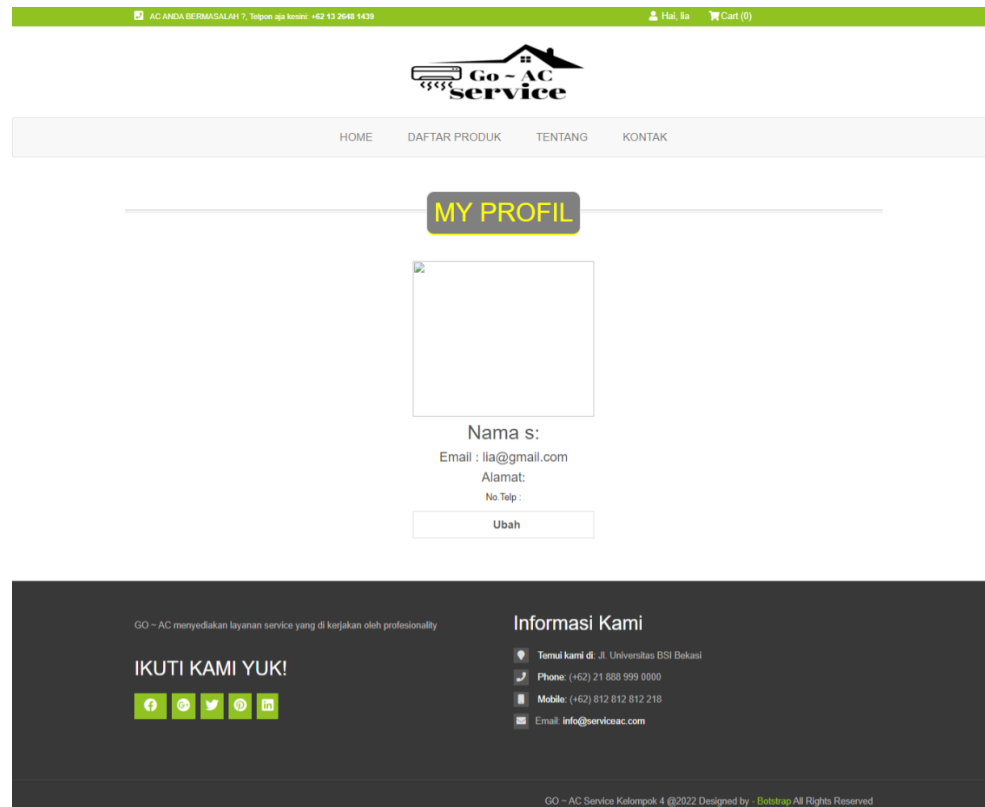
Pada tampilan cart terdapat Riwayat pemesanan yang dilakukan oleh pengunjung.

14. Jika User di Klik Maka Tampil Pilihan Signout dan My Profil



Jika ikon user di-klik maka tampil pilihan “signout” dan “my profil”
Yang dapat di klik oleh pengunjung.

15. Halaman My Profil



Apabila pengunjung ingin mengubah profil data diri, pengunjung dapat ke halaman my profil di sub menu user, lalu pengunjung dapat meng-klik “Ubah” jika pelanggan ingin mengubah nama lengkap, alamat dan ubah foto profil.

16. Halaman Ubah Profil

AC ANDA BERMASALAH ? Tolpon apa kesini +62 13 2649 1439

Hai, lia

Cart (0)

Go - AC Service

HOME DAFTAR PRODUK TENTANG KONTAK

Ubah Profil

Nama

Email

lia@gmail.com

Alamat

No. Telp

Gambar

Choose file No file chosen

Ubah Kembali

GO - AC menyediakan layanan service yang di kerjakan oleh profesional

IKUTI KAMI YUK!

Facebook Twitter Instagram

Informasi Kami

Tempat kami di: Jl. Universitas BSI Bekasi

Phone: (+62) 21 888 999 0000

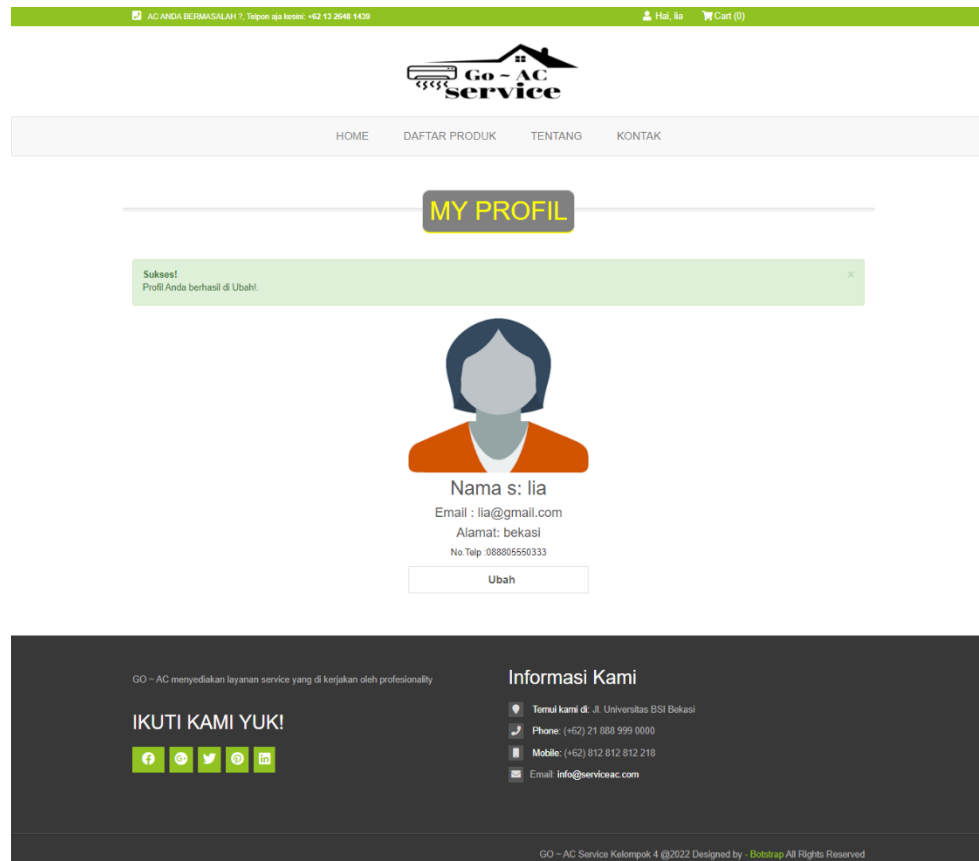
Mobile: (+62) 812 812 812 218

Email: info@serviceac.com

GO - AC Service Kelompok 4 @2022 Designed by - Bootstrap All Rights Reserved

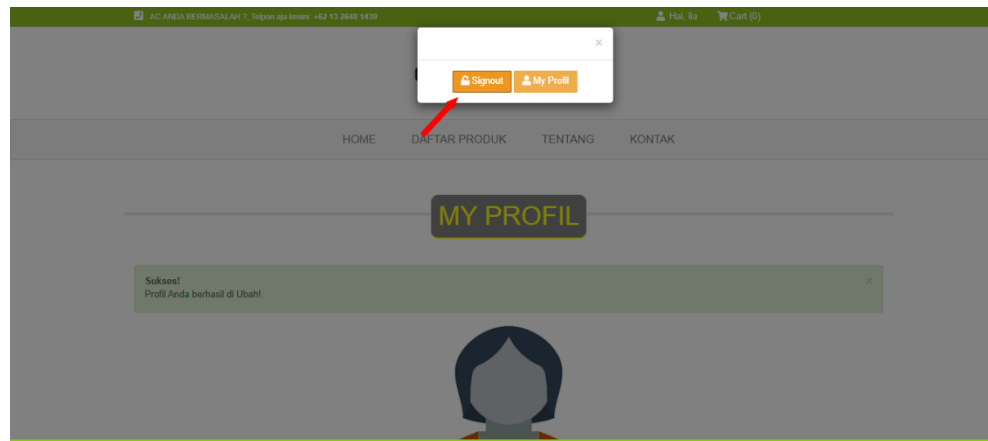
Di halaman ubah profil pengunjung dapat mengisi nama lengkap, email, alamat, no,telp, serta dapat mengganti foto profil, lalu pengunjung dapat meng-klik ubah untuk menyimpan data profil, atau kembali dan tidak menyimpan data profil pengunjung

17. Halaman Berhasil Ubah Profil



Berikut tampilan dari My profil setelah di update.

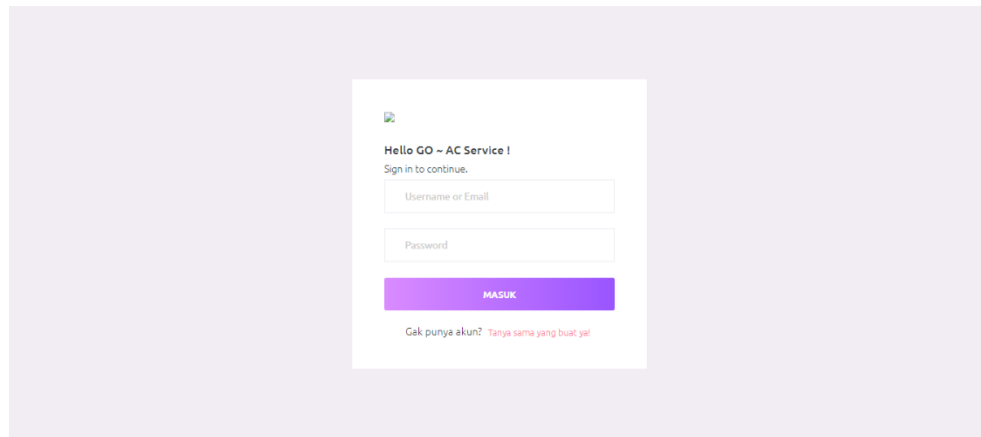
18. Tampilan Menu Signout



Jika pengunjung ingin melakukan signout, pengunjung dapat meng-klik sub menu signout yang terdapat pada bagian ikon user.

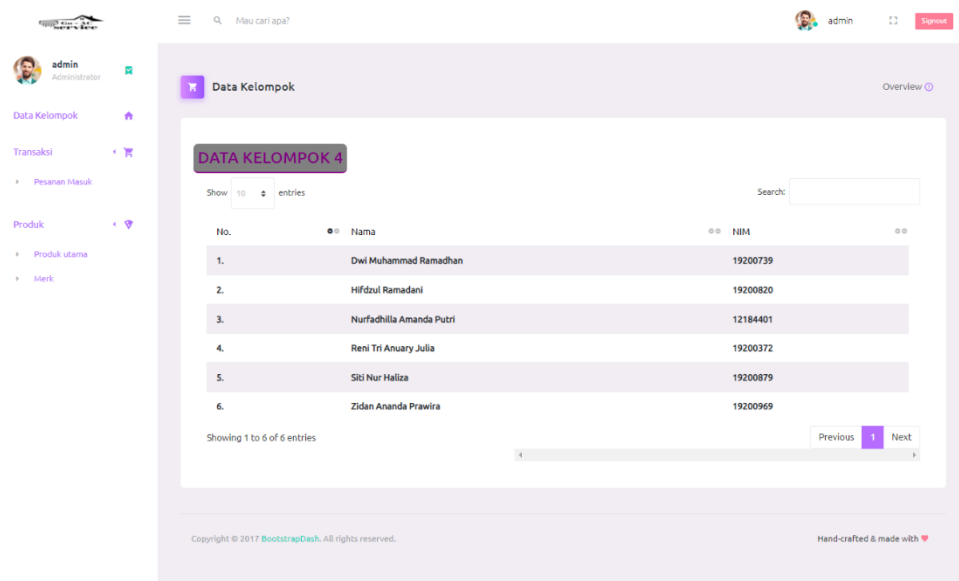
II. Panduan Cara Penggunaan & Fungsi Website GO AC Service (Admin)

1. Halaman Login Sebagai Admin



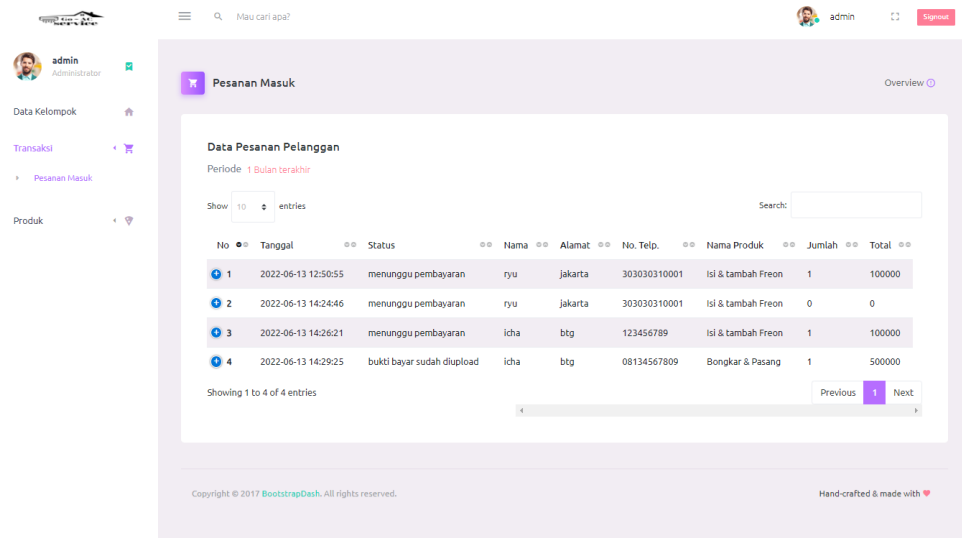
Gambar diatas merupakan tampilan dari halaman login pada admin. Ketika admin akan melakukan login admin harus mengisi username atau email dan password setelah admin meng-klik “masuk”.

2. Halaman Dashboard Admin



Di halaman dashboard admin menampilkan nama-nama admin.

3. Tampilan Transaksi (Pesanan Masuk)



Pesanan Masuk Overview

Data Pesanan Pelanggan

Periode: 1 Bulan terakhir

Show 10 entries

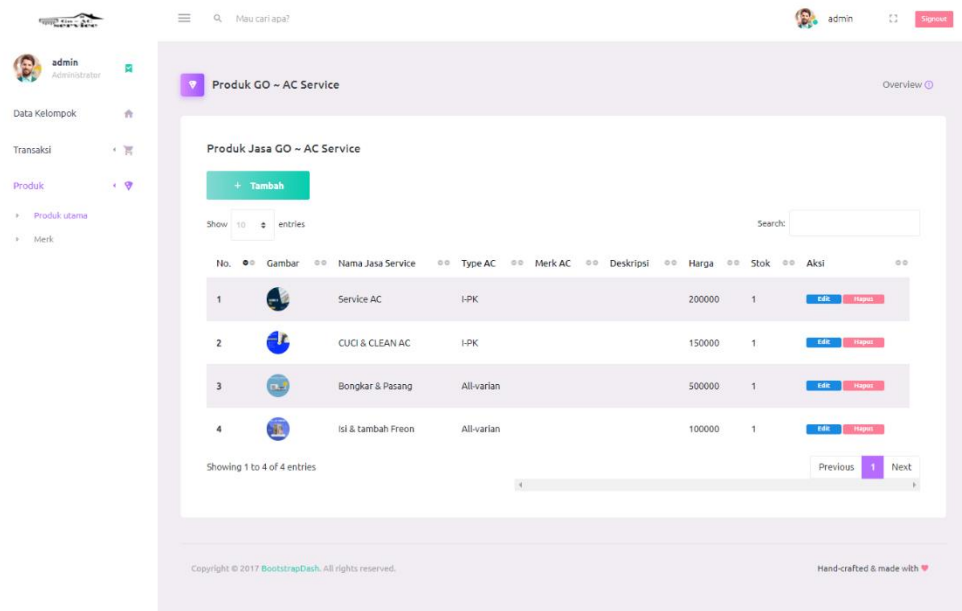
No	Tanggal	Status	Nama	Alamat	No. Telp.	Nama Produk	Jumlah	Total
1	2022-06-13 12:50:55	menunggu pembayaran	ryu	jakarta	303030310001	Isi & tambah Freon	1	100000
2	2022-06-13 14:24:46	menunggu pembayaran	ryu	jakarta	303030310001	Isi & tambah Freon	0	0
3	2022-06-13 14:26:21	menunggu pembayaran	icha	btg	123456789	Isi & tambah Freon	1	100000
4	2022-06-13 14:29:25	bukti bayar sudah diupload	icha	btg	08134567809	Bongkar & Pasang	1	500000

Showing 1 to 4 of 4 entries

Previous 1 Next

Ketika admin ingin melihat data pesanan masuk, admin bisa pergi ke menu transaksi.

4. Tampilan Produk (Produk Utama)







Produk GO - AC Service Overview

Produk Jasa GO - AC Service

+ Tambah

Show 10 entries

No	Gambar	Nama Jasa Service	Type AC	Merk AC	Deskripsi	Harga	Stok	Aksi
1		Service AC	I-PK			200000	1	Edit Hapus
2		CUCI & CLEAN AC	I-PK			150000	1	Edit Hapus
3		Bongkar & Pasang	All-varian			500000	1	Edit Hapus
4		Isi & tambah Freon	All-varian			100000	1	Edit Hapus

Showing 1 to 4 of 4 entries

Previous 1 Next

Dalam halaman ini berisikan jenis layanan jasa yang tersedia pada GO AC Service. Selain itu, admin dapat mengedit maupun menghapus jenis layanan jasa tersebut.

5. Tampilan Ubah Produk (Produk Utama)

The screenshot displays the 'Ubah Produk' (Edit Product) interface. The form is titled 'Ubah Produk Go ~ AC Service'. It includes the following fields:

- Nama Produk:** Service AC
- Harga:** 200000
- Stok:** 1

Below the form is a large promotional banner for '@GO ~ AC Service' with the text 'SERVICE AC' and a 'Shop Now' button. At the bottom of the form, there is a 'Choose File' button and 'Ubah' (Update) and 'Cancel' buttons.

Ketika admin meng-klik ikon edit maka akan ditampilkan halaman seperti halaman diatas. Setelah admin selesai mengubah data layanan admin bisa meng-klik “ubah” namun, apabila admin tidak jadi mengubah data layanan tersebut maka admin dapat meng-klik “cancel”.

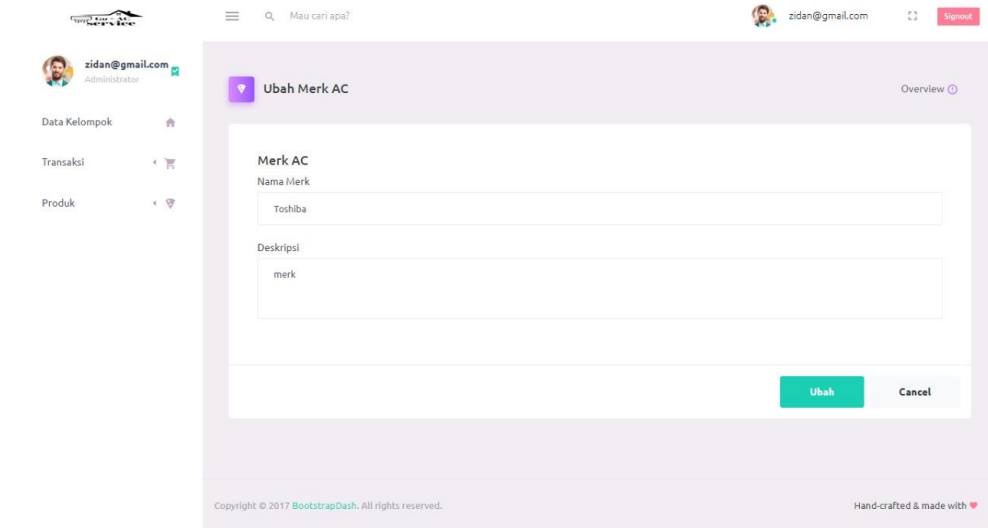
6. Tampilan Produk (Merk AC)

The screenshot displays a web application interface for managing AC products. The sidebar on the left contains navigation links: 'Data Kelompok', 'Transaksi', 'Produk', 'Produk utama', and 'Merk'. The main content area is titled 'Merk AC' and features a '+ Tambah' button, a search bar, and a table of AC brands. The table has columns for 'No.', 'Merk AC', and 'Aksi'. The data rows list 8 brands: Toshiba, ALL MERK, SAMSUNG, LG, Dalkin, AQUA, Phanasonic, and SHARP. Each row has 'Edit' and 'Hapus' buttons. The footer shows 'Showing 1 to 8 of 8 entries' and pagination controls.

No.	Merk AC	Aksi
1	Toshiba	Edit Hapus
2	ALL MERK	Edit Hapus
3	SAMSUNG	Edit Hapus
4	LG	Edit Hapus
5	Dalkin	Edit Hapus
6	AQUA	Edit Hapus
7	Phanasonic	Edit Hapus
8	SHARP	Edit Hapus

Halaman diatas merupakan halaman yang berisi mengenai merk ac yang ada pada layanan jasa service GO AC. Admin juga dapat mengedit maupun menghapus jenis merk ac pada layanan tersebut.

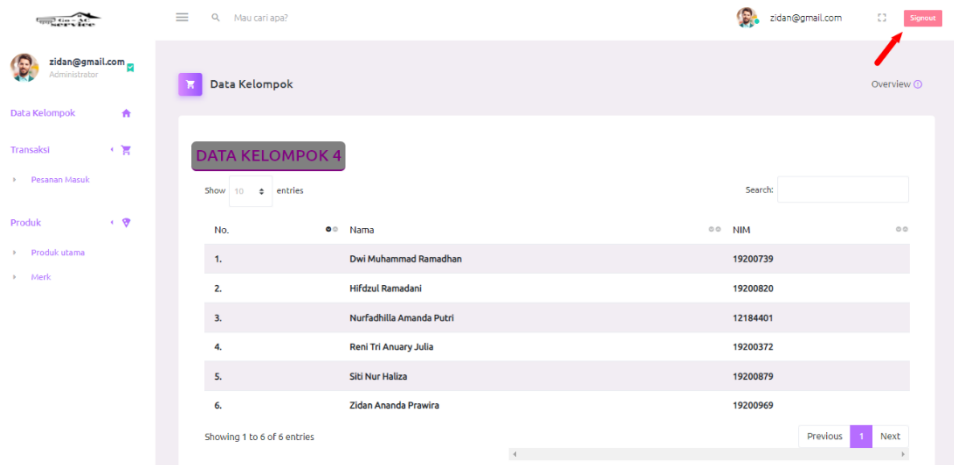
7. Tampilan Ubah (Merk AC)



The screenshot shows a web application interface for editing an AC brand. On the left is a sidebar with a user profile for 'zidan@gmail.com' (Administrator) and navigation links for 'Data Kelompok', 'Transaksi', and 'Produk'. The main content area is titled 'Ubah Merk AC' and includes an 'Overview' link. The form contains two input fields: 'Nama Merk' with the value 'Toshiba' and 'Deskripsi' with the value 'merk'. At the bottom right of the form are two buttons: 'Ubah' (green) and 'Cancel' (grey). The footer of the application displays 'Copyright © 2017 BootstrapDash. All rights reserved.' and 'Hand-crafted & made with ❤️'.

Ketika admin meng-klik ikon edit maka akan ditampilkan halaman seperti halaman diatas. Setelah admin selesai mengubah merk AC atau deskripsi merk admin bisa meng-klik “ubah” namun, apabila admin tidak jadi mengubahnya maka admin dapat meng-klik “cancel”.

8. Tampilan Menu Signout



Jika admin ingin melakukan signout , admin dapat meng-klik sub menu signout yang terdapat pada bagian pojok kanan atas.