

# Laporan Project UAS

## OBJECT ORIENTED PROGRAMMING 1



Disusun oleh :

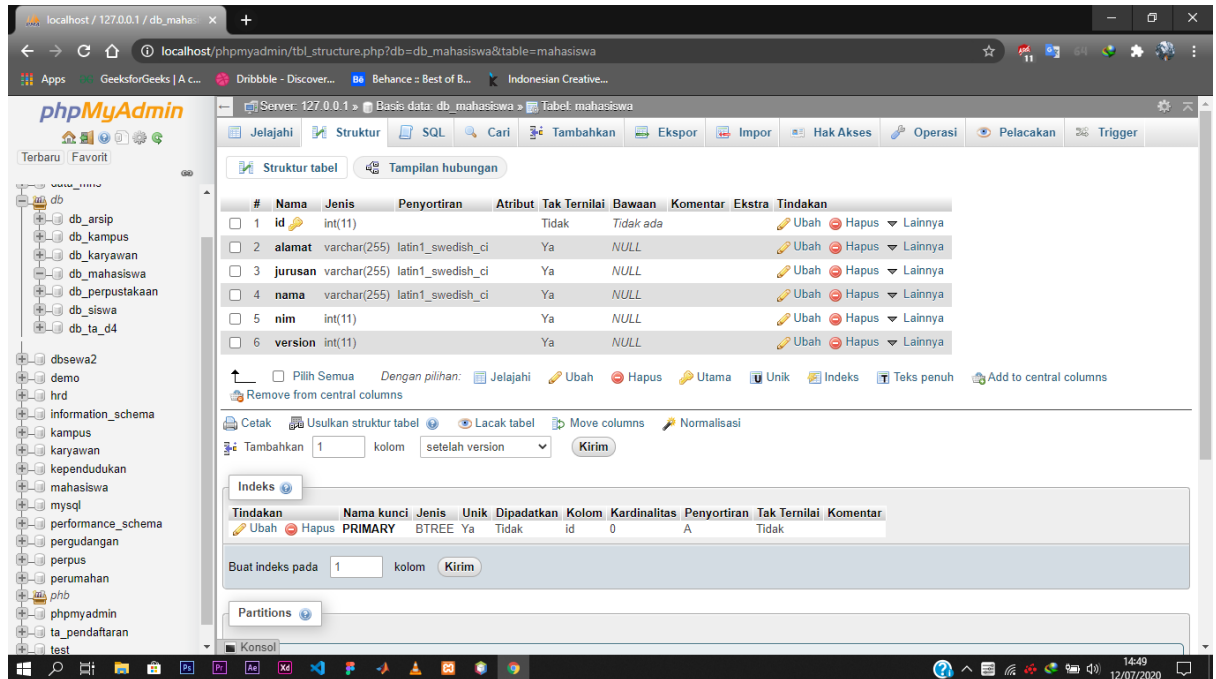
Nama : Dwi Febi Fauzi

NIM : 18090125

Kelas : 44 DIV Teknik Informatika

POLITEKNIK HARAPAN BERSAMA  
KOTA TEGAL 2019/2020

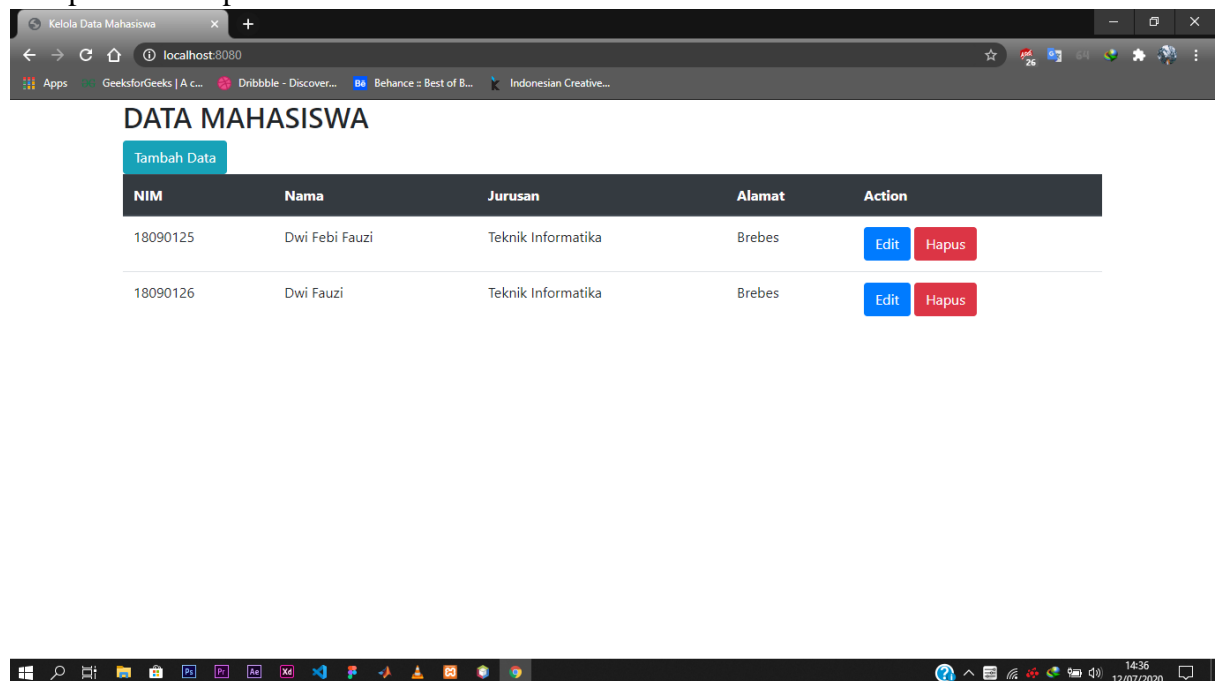
## 1. Struktur Tabel



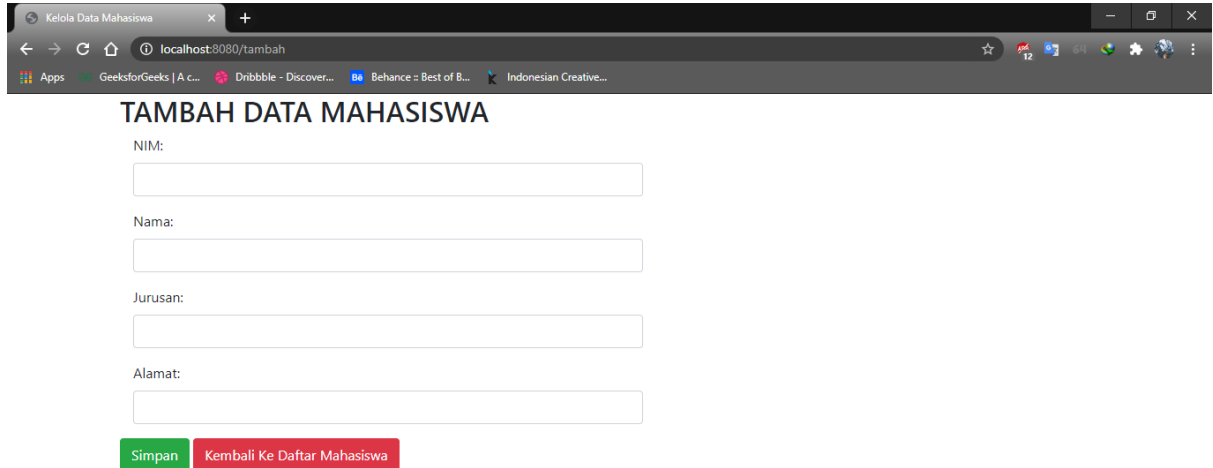
Gambar diatas adalah stuktur database dari aplikasi yang kita buat, dengan nama db\_mahasiswa, disitu terdiri dari id,alamat,jurusan,nama,nim,version

## 2. Desain Aplikasi

### 1. Tampilan awal aplikasi/beranda



## 2. Tampilan tambah data

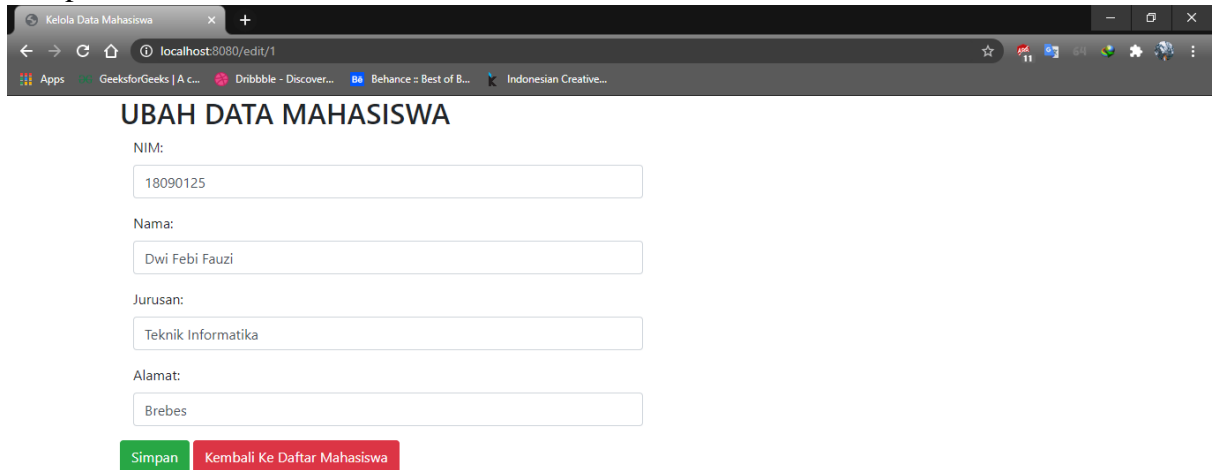


The screenshot shows a web browser window with the address bar displaying 'localhost:8080/tambah'. The page title is 'Kelola Data Mahasiswa'. The main heading is 'TAMBAH DATA MAHASISWA'. Below the heading, there are four input fields labeled 'NIM:', 'Nama:', 'Jurusan:', and 'Alamat:'. At the bottom, there are two buttons: 'Simpan' (green) and 'Kembali Ke Daftar Mahasiswa' (red).



Di atas adalah tampilan tambah data, kita hanya perlu mengisi data lalu klik simpan

## 3. Tampilan edit data



The screenshot shows a web browser window with the address bar displaying 'localhost:8080/edit/1'. The page title is 'Kelola Data Mahasiswa'. The main heading is 'UBAH DATA MAHASISWA'. Below the heading, there are four input fields labeled 'NIM:', 'Nama:', 'Jurusan:', and 'Alamat:'. The fields contain the following data: '18090125', 'Dwi Febi Fauzi', 'Teknik Informatika', and 'Brebes'. At the bottom, there are two buttons: 'Simpan' (green) and 'Kembali Ke Daftar Mahasiswa' (red).



Di atas adalah tampilan edit data, kita hanya perlu mengedit data yang ingin kita ubah saja