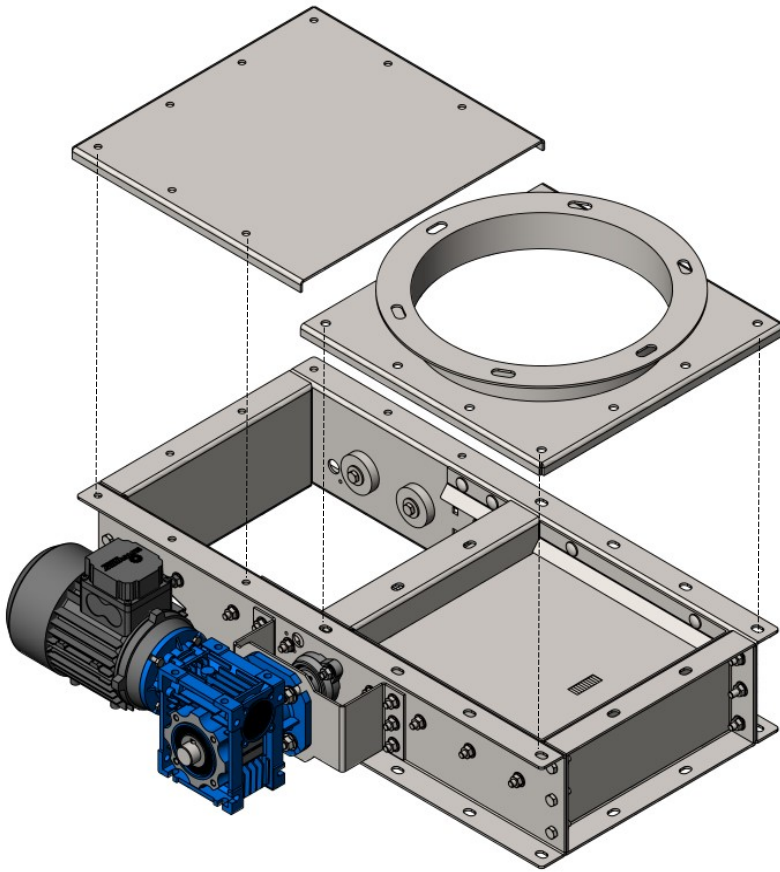


Зернова серія Modular Slide Gate

Засувки MSG (Modular Slide Gate) контролюють потоки зерна у точках вивантаження силосів та ланцюгових транспортерів, застосовуються у живильних та дозуючих системах. Засувки MSG є модульною системою з багатьма опціями та можливістю конфігурування згідно потреб замовника.



ЗАСУВКИ MSG ЦЕ:

- ▶ Збільшена кількість роликів
- ▶ Корпус з оцинкованої сталі
- ▶ Уніфікований привод
- ▶ Вал на підшипниках кочення
- ▶ Просте сервісне обслуговування
- ▶ Виготовлення на верстатах з ЧПК
- ▶ Велика кількість додаткових опцій


ШИБЕРНІ ЗАСУВКИ

Засувки MSG

Засувки MSG — якісне сучасне обладнання розроблене з метою підвищення надійності і продуктивності транспортних систем на Вашому підприємстві. Засувки розраховані на тривалу інтенсивну експлуатацію, мають спрощені процедури монтажу і обслуговування.

ЛІНІЙКА ЗАСУВОК MSG:

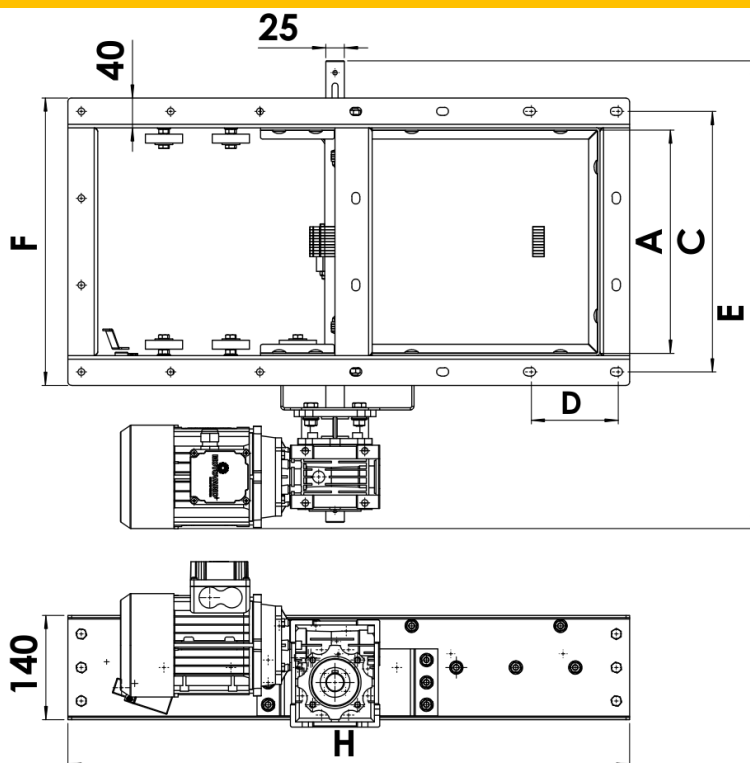
- ▶ Ручна або ланцюгова
- ▶ Електрична з мотор-редуктором
- ▶ Електрична з лінійним актуатором
- ▶ Пневматична
- ▶ Індивідуальні рішення



СТАНДАРТНА ЛІНІЙКА ЗАСУВОК З КВАДРАТНИМ ПЕРЕРІЗОМ

ДОДАТКОВО:

- ▶ Дві зубчасті рейки на засувках шириною понад 350 мм
- ▶ Футерування
- ▶ Використання роликів опор (cam rollers) для засувок з великим навантаженням
- ▶ Комплектація по АТЕХ
- ▶ Можливість виготовлення з чорної і нержавіючої сталі
- ▶ Встановлення датчика положення засувки



Модель	A	C	D	E	F	H
MSG20	200	250	125	525,5	286	555
MSG25	250	300	150	575,5	336	655
MSG30	300	350	116,7	625,5	386	755
MSG35	350	400	144,8	675,5	436	855
MSG40	400	450	112,5	725,5	486	955
MSG45	450	500	125	775,5	536	1055
MSG50	500	550	137,5	825,5	586	1155
MSG55	550	600	150	875,5	636	1255
MSG60	600	650	130	925,5	686	1355