

Web 上の差別をなくそう

a11y 超入門

Lightning Talk

2022/11/14

a11y

||

accessibility



11 文字

a11y

ユーザーの背景や属性に依存せず
誰もが利用できるように Web サイトを設計すること

「誰もが」って誰?

- 視覚障害のある人, 少数色覚多様性をもつ人
- 運動障害のある人
- 特定のデバイスを持っていない/用意できない人
- ネットワーク速度が遅い人

a11y の実現方法

- デザインを工夫する
- テキストを工夫する
- a11y のための言語仕様に従う/利用する

適切な HTML 要素を使う



```
<div class="title">記事タイトル</div>
```


```
<div class="heading">見出し</div>
```

```
<div>
```

あいうえおかきくけこさしすせそ…。

```
</div>
```

適切な HTML 要素を使う



```
<h1 class="title">記事タイトル</h1>  
<section>  
  <h2 class="heading">見出し</h2>  
  <p>  
    あいうえおかきくけこさしすせそ…。  
  </p>  
</section>
```

適切な HTML 要素を使う



```
<div>ヘッダー</div>
```

```
<div>
```

```
  <div>サイドバー</div>
```


```
  <div>
```

```
    メインコンテンツがここに入ります…。
```

```
  </div>
```

```
</div>
```


適切な HTML 要素を使う



```
<header>ヘッダー</header>
```

```
<div>
```

```
  <aside>サイドバー</aside>
```

```
  <main>
```

メインコンテンツがここに入ります…。

```
  </main>
```

```
</div>
```

a11y のための属性を使う



```


```

```
<button>
```

```
  <span class="icon">&#xF118;</span>
```

```
</button>
```

a11y のための属性を使う



```

```

```
<button aria-label="ボタンの説明">  
  <span class="icon">&#xF118;</span>  
</button>
```

