

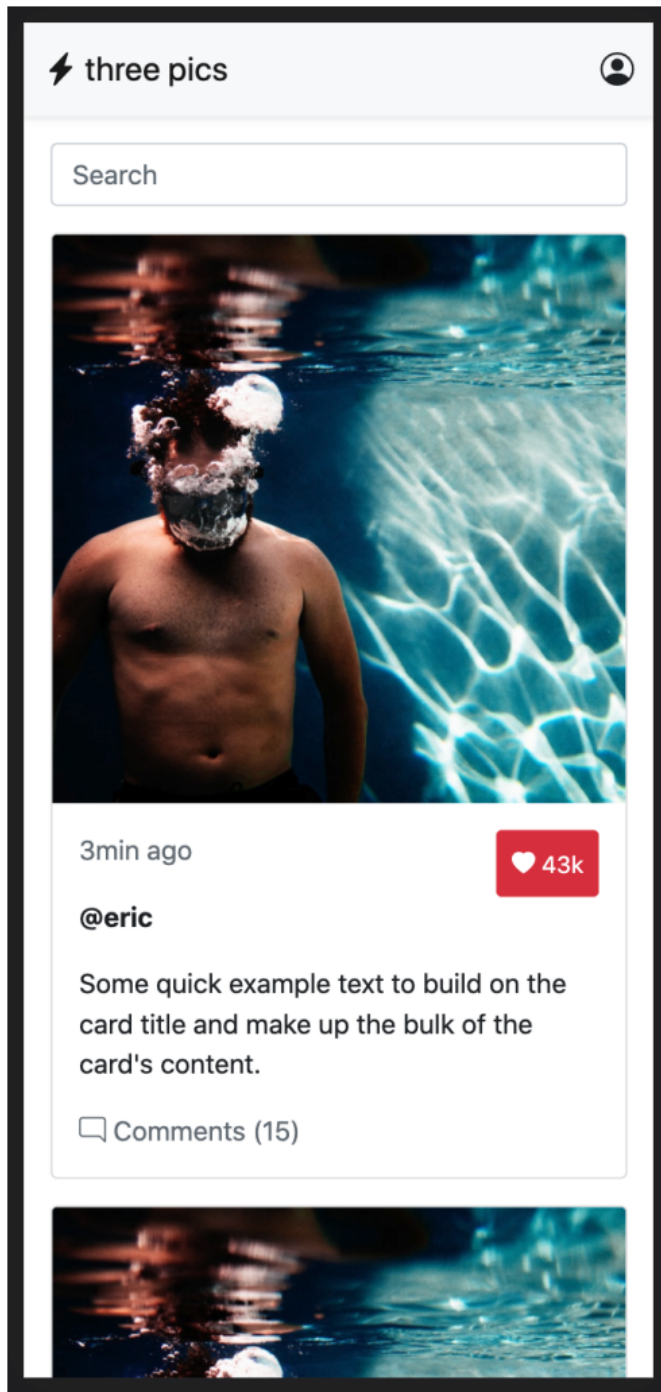
Julio García Pérez

Front End Frameworks

Ejercicio 1 – Aplicación React estática

Descripción

El objetivo del ejercicio es la construcción de una aplicación web React.js con diferentes components que tenga como resultado la siguiente interfaz de usuario (Mobile first):




La aplicación deberá ser totalmente estática. No se espera que al interactuar con ningún elemento de la interfaz ocurra nada (Buscador, Botón “Me Gusta”, Comentarios, etc.)

El listado de “posts” deberá tener al menos tres entradas con datos diferentes (fecha, likes, autor, descripción, imagen, número de comentarios).

Se deberán implementar al menos los siguientes componentes:

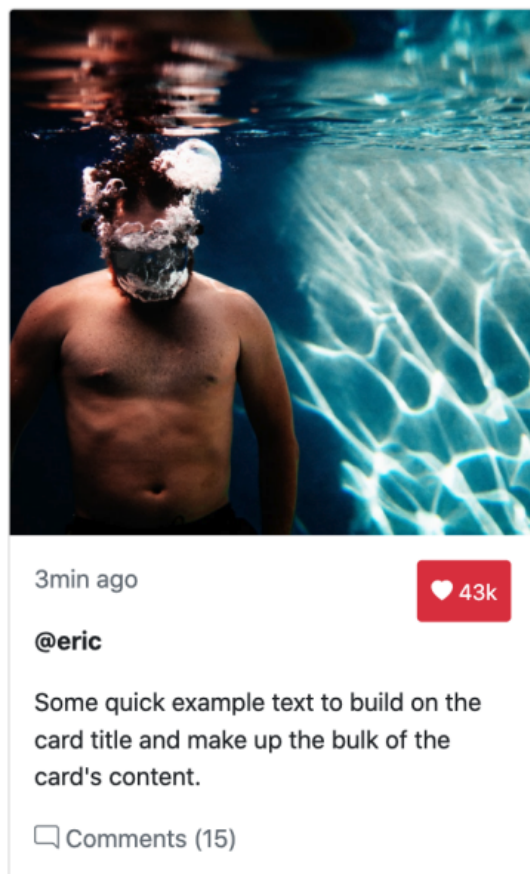
NavBar



SearchBar



Post



PostList

Contenedor de components "Post"

--

Se recomienda el uso de *bootstrap* biblioteca para CSS e iconos.

Entrega

Se deberá entregar un enlace a repositorio git público adjuntando el identificador del commit. La entrega **no debe contener** el directorio `node_modules`

Se valorará positivamente el estilo y formato del código. Se recomienda utilizar *linters* de código javascript como jshint.

Al instalar (`npm install / yarn`) y ejecutar (`npm install / yarn start`) el proyecto React se espera visualizar en el navegador (<http://localhost:3000>) la aplicación web propuesta.