


Oliver Fabian Stetcu Stepanov

Diseño de Interfaces Web


U.D. II: USO DE ESTILOS

IES AGUADULCE | 2ºDAW | 2023 – 2024



Índice

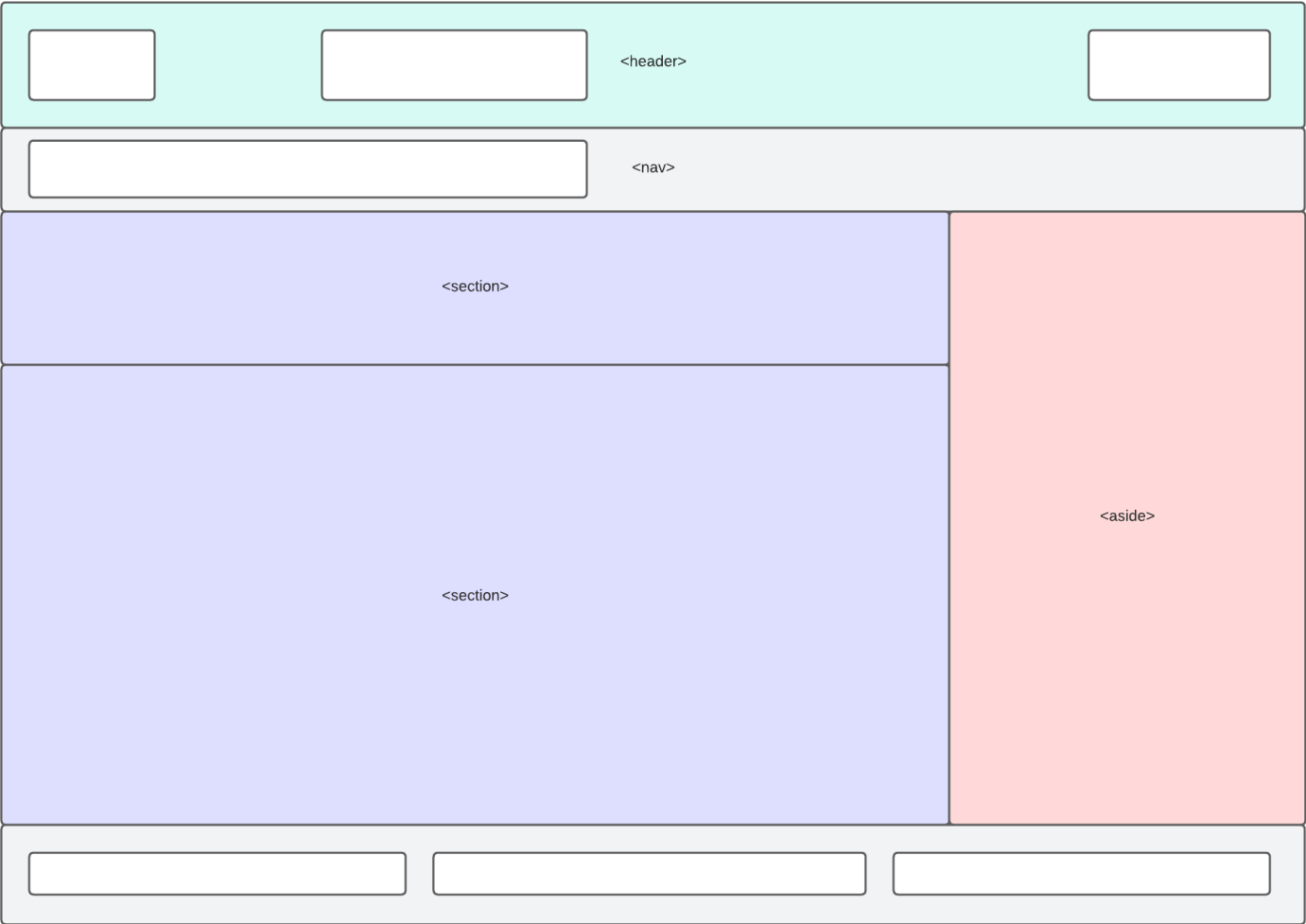
1. Portada
2. Índice
3. Ejercicios
 - 3.1. Ejercicio 1
 - 3.1.1. Apartado a
 - 3.1.2. Apartado b
 - 3.2. Ejercicio 2



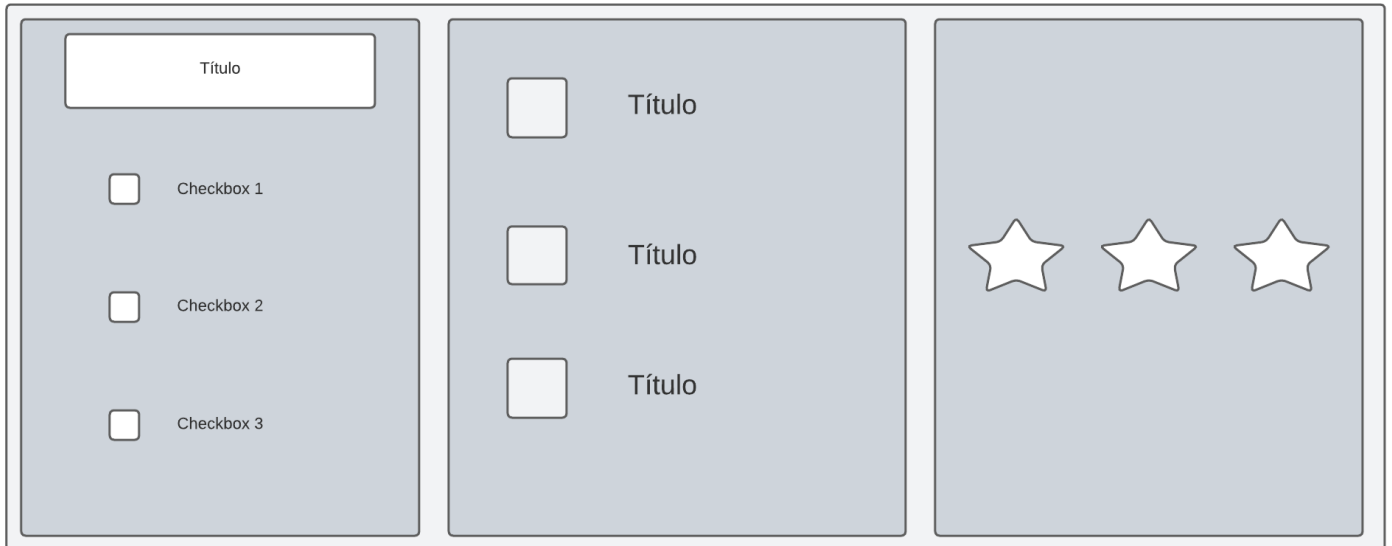
• PROYECTO •

Ejercicio 1. Bocetos Boceto NO detallado

- **Apartado a. Realiza un boceto no detallado de la página principal (index.html) en la versión escritorio. Para ello debes plantear un diseño para la versión de ordenador donde se vea claramente las zonas principales y subzonas de nuestra página. No debes mostrar los detalles de cada una de las zonas (imágenes, texto, etc).**



- **Apartado b. Realiza un boceto detallado**
 - Un boceto detallado, del pie de página en la versión escritorio, donde se vean todos los elementos que contiene esta zona (imágenes, textos, enlaces, etc). Estos detalles los encontrarás en el enunciado del ejercicio 5. Importante: Si debes mostrar los detalles de la zona del pie de página (imágenes, texto, etc).



Ejercicio 2: Variables y fuentes.

- **Colores. Debes:**
 - Elegir tres colores que definirás con variables y que formarán parte de tu paleta de colores para el desarrollo final.
 - Uno de los colores elegidos debe tener una transparencia.
 - Indica para que utilizarás cada uno de los colores seleccionados en el ejercicio 5 del desarrollo web.
 - En el documento pdf adjuntar captura de pantalla donde se vea la definición de las variables que has realizado, debe verse nombre de la variable y color utilizado e indicar para qué vas a utilizar cada uno de estos colores en el desarrollo.
- **Fuentes. Debes**
 - Elegir dos fuentes externas que se utilizarán en los desarrollos propuestos e indica para cada fuente:
 - nombre de la fuente.

Paleta de Colores:

1. Color Principal (Background):

- Variable: --color-background
- Color: #fffdd1 (pastel)
- Uso: Fondo de la página web.

2. Color Secundario (Texto Principal):

- Variable: --color-text
- Color: #2c3e50 (gris oscuro)
- Uso: Texto principal en la página.

3. Color con Transparencia (Destacado):

- Variable: --color-highlight
- Color: #ffc4a2 (rojo con transparencia)
- Uso: Destacar elementos importantes o interactivos.

HTML:

```
<body>
  <header>
    <h1>Título Principal</h1>
    <p>Subtítulo o descripción breve</p>
  </header>

  <section>
    <h2>Sección 1</h2>
    <p>Contenido de la sección 1.</p>
  </section>

  <section>
    <h2>Sección 2</h2>
    <p>Contenido de la sección 2.</p>
  </section>

  <footer>
    <p>Pie de página © 2023</p>
  </footer>
</body>
```

CSS:

```
:root {
  --color-background: #ffc4a2;
  --color-text: #2c3e50;
  --color-highlight: rgba(255, 0, 0, 0.5);
}
```

```
body {  
  background-color: var(--color-background);  
  color: var(--color-text);  
}
```

```
header {  
  background-color: var(--color-highlight);  
  padding: 20px;  
  text-align: center;  
}
```

```
footer {  
  background-color: var(--color-highlight);  
  padding: 10px;  
  text-align: center;  
  position: fixed;  
  bottom: 0;  
  width: 100%;  
}
```

Fuentes:

1. Fuente Principal (Títulos):

- Nombre: Open Sans
- URL: <https://fonts.google.com/specimen/Open+Sans?query=Open+Sans>
(Google Fonts - Open Sans).
- Tipo: Sans-serif
- Uso: Texto normal en el cuerpo de la página.

2. Fuente Secundaria (Texto Normal):

- Nombre: Merriweather
- URL: <https://fonts.google.com/specimen/Merriweather?query=Merriweather>
(Google Fonts - Merriweather)
- Tipo: Serif
- Uso: Títulos y encabezados en la página.

En la parte de implementación, una la implementaré de forma local y la otra de internet.

CSS:

```
:root {  
  --color-background: #ffffdd;  
  --color-text: #2c3e50;  
  --color-highlight: #ffc4a2;  
  --font-primary: 'Open Sans', sans-serif;  
  --font-secondary: 'Merriweather', serif;  
}
```

```
body {  
  background-color: var(--color-background);  
  color: var(--color-text);  
  font-family: var(--font-primary);  
}
```

```
h1, h2 {  
  font-family: var(--font-secondary);  
}
```

Resultado:

Título Principal

Subtítulo o descripción breve

Sección 1

Contenido de la sección 1.

Sección 2

Contenido de la sección 2.

Pie de página © 2023

Oliver Fabian Stetcu Stepanov