


Oliver Fabian Stetcu Stepanov

Diseño de Interfaces Web


U.D. II: USO DE ESTILOS

IES AGUADULCE | 2ºDAW | 2023 – 2024



Índice

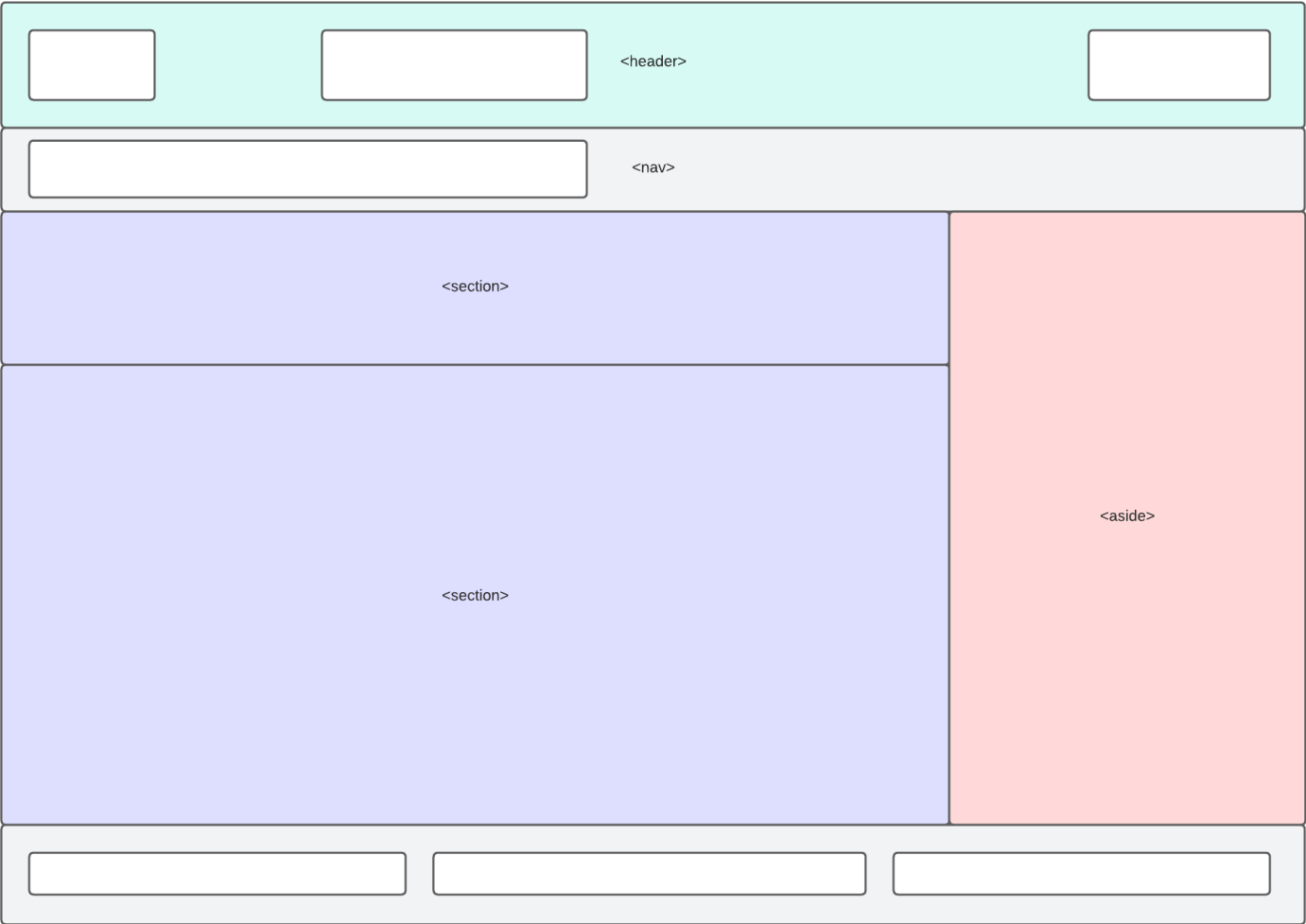
1. Portada
2. Índice
3. Ejercicios
 - 3.1. Ejercicio 1
 - 3.1.1. Apartado a
 - 3.1.2. Apartado b
 - 3.2. Ejercicio 2
 - 3.3. Ejercicio 3
 - 3.3. Ejercicio 4
 - 3.4. Ejercicio 5
 - 3.5. Ejercicio 6



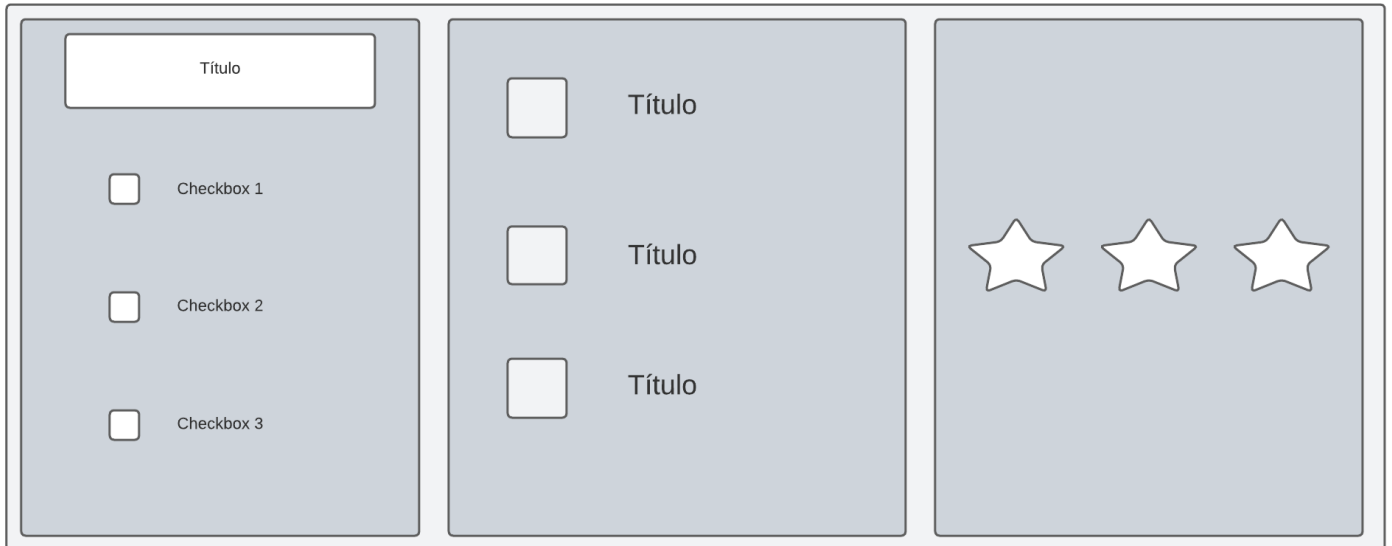
• PROYECTO •

Ejercicio 1. Bocetos Boceto NO detallado

- **Apartado a. Realiza un boceto no detallado de la página principal (index.html) en la versión escritorio. Para ello debes plantear un diseño para la versión de ordenador donde se vea claramente las zonas principales y subzonas de nuestra página. No debes mostrar los detalles de cada una de las zonas (imágenes, texto, etc).**



- **Apartado b. Realiza un boceto detallado**
 - Un boceto detallado, del pie de página en la versión escritorio, donde se vean todos los elementos que contiene esta zona (imágenes, textos, enlaces, etc). Estos detalles los encontrarás en el enunciado del ejercicio 5. Importante: Si debes mostrar los detalles de la zona del pie de página (imágenes, texto, etc).



Ejercicio 2: Variables y fuentes.

- **Colores. Debes:**
 - Elegir tres colores que definirás con variables y que formarán parte de tu paleta de colores para el desarrollo final.
 - Uno de los colores elegidos debe tener una transparencia.
 - Indica para que utilizarás cada uno de los colores seleccionados en el ejercicio 5 del desarrollo web.
 - En el documento pdf adjuntar captura de pantalla donde se vea la definición de las variables que has realizado, debe verse nombre de la variable y color utilizado e indicar para qué vas a utilizar cada uno de estos colores en el desarrollo.
- **Fuentes. Debes**
 - Elegir dos fuentes externas que se utilizarán en los desarrollos propuestos e indica para cada fuente:
 - nombre de la fuente.

Paleta de Colores:

1. Color Principal (Background):

- Variable: --color-background
- Color: #fffdd1 (pastel)
- Uso: Fondo de la página web.

2. Color Secundario (Texto Principal):

- Variable: --color-text
- Color: #2c3e50 (gris oscuro)
- Uso: Texto principal en la página.

3. Color con Transparencia (Destacado):

- Variable: --color-highlight
- Color: #ffc4a2 (rojo con transparencia)
- Uso: Destacar elementos importantes o interactivos.

HTML:

```
<body>
  <header>
    <h1>Título Principal</h1>
    <p>Subtítulo o descripción breve</p>
  </header>

  <section>
    <h2>Sección 1</h2>
    <p>Contenido de la sección 1.</p>
  </section>

  <section>
    <h2>Sección 2</h2>
    <p>Contenido de la sección 2.</p>
  </section>

  <footer>
    <p>Pie de página © 2023</p>
  </footer>
</body>
```

CSS:

```
:root {
  --color-background: #ffc4a2;
  --color-text: #2c3e50;
  --color-highlight: rgba(255, 0, 0, 0.5);
}
```

```
body {  
  background-color: var(--color-background);  
  color: var(--color-text);  
}
```

```
header {  
  background-color: var(--color-highlight);  
  padding: 20px;  
  text-align: center;  
}
```

```
footer {  
  background-color: var(--color-highlight);  
  padding: 10px;  
  text-align: center;  
  position: fixed;  
  bottom: 0;  
  width: 100%;  
}
```

Fuentes:

1. Fuente Principal (Títulos):

- Nombre: Open Sans
- URL: <https://fonts.google.com/specimen/Open+Sans?query=Open+Sans>
(Google Fonts - Open Sans).
- Tipo: Sans-serif
- Uso: Texto normal en el cuerpo de la página.

2. Fuente Secundaria (Texto Normal):

- Nombre: Merriweather
- URL: <https://fonts.google.com/specimen/Merriweather?query=Merriweather>
(Google Fonts - Merriweather)
- Tipo: Serif
- Uso: Títulos y encabezados en la página.

En la parte de implementación, una la implementaré de forma local y la otra de internet.

CSS:

```
:root {
  --color-background: #fffdd1;
  --color-text: #2c3e50;
  --color-highlight: #ffc4a2;
  --font-primary: 'Open Sans', sans-serif;
  --font-secondary: 'Merriweather', serif;
}
```

```
body {
  background-color: var(--color-background);
  color: var(--color-text);
  font-family: var(--font-primary);
}
```

```
h1, h2 {
  font-family: var(--font-secondary);
}
```

Resultado:

Título Principal

Subtítulo o descripción breve

Sección 1

Contenido de la sección 1.

Sección 2

Contenido de la sección 2.

Pie de página © 2023

Así quedarían las actividades 1 y 2, ahora voy a mostrar las modificaciones que he realizado y las actividades 3 y 4 (los bocetos se quedan igual):

En la actividad 2 mantengo los colores y fuentes que he seleccionado, pero agrego más variables de colores para utilizar en toda la web.

```
/* Defino variables para colores, fuentes y otros estilos globales */
:root {
  --color-background: #ffffdd1; /* Creo variable para el color de fondo principal */
  --color-text: #2c3e50; /* Creo variable para el color de texto */
  --color-enlace: #0080ff; /* Color de enlaces */
  --color-highlight: #ffc4a2; /* Creo variable para el color para texto destacado */
  --font-primary: 'Open Sans', sans-serif; /* Creo variable para la fuente principal */
  --font-secondary: 'Merriweather', serif; /* Creo variable para la fuente secundaria */
  --color-nav: #e2e2e2; /* Color de fondo de la barra de navegación */
  --color-section: #dfcdff; /* Color de fondo de secciones principales */
  --color-aside: rgb(248, 136, 211); /* Color de fondo de la barra lateral */
  --color-borde: rgb(0, 0, 0); /* Color del borde */
}
```

Ejercicio 3. Tecnología GRID. maquetas.html.

He separado el footer del resto de elementos del HTML adrede para diferenciar qué está hecho con GRID y FLEXBOX.

GRID:

S o f t E d g e	Subzona 1	Subzona 2
Zona de Navegación		
Sección 1 - Main		Aside
Sección 2 - Main		

FLEX:

	Oliver Fabian	Stetcu Stepanov	Roquetas de Mar , Almería	
--	---------------	-----------------	---------------------------	--

Todo junto:

S o f t E d g e	Subzona 1	Subzona 2
Zona de Navegación		
Sección 1 - Main		Aside
Sección 2 - Main		
Oliver Fabian	Stetcu Stepanov	Roquetas de Mar , Almería

- Ejercicios 05 y 06 -

En el proyecto ponía que la zona de contenido tenga 2 zonas principales, y yo pensaba que eran esas zonas más otras zonas complementarias, así que le he añadido un aside en la maqueta pero luego al implementarlo no lo pedía.


He documentado todo lo posible en el HTML y CSS (los comentarios que se repiten los he puesto 2 o 3 veces, porque son siempre lo mismo y se sobreentiende).

He creado más variables para utilizar a la hora de asignar colores.

Ejercicio 05:

Resultado escritorio:

· Productos ·



· Tabla de Productos ·

¡Nuestros mejores productos!

Producto	Cientes	Cientes último año	Valoración Media
Photoshop	2200	200	5/5 ★
Adobe Illustrator	1000	100	4,5/5 ★
After Effects	2050	50	4,9/5 ★
Adobe InDesign	800	100	4,2/5 ★
Adobe Premier	1400	200	4,8/5 ★
Adobe Creative Cloud	930	30	4/5 ★
Total	8380	680	4,6 ★

· Empresas que utilizan nuestro producto ·



· Producto Destacado ·

Photoshop



Con un diseño elegante y funcionalidad excepcional, este producto está diseñado para simplificar tu vida. Ofrecemos un soporte técnico 24/7 para garantizar que aproveches al máximo cada característica.

Precio de lanzamiento: \$99.99 \$149.99

· ODS 8: Trabajo Decente y Crecimiento Económico ·

El Objetivo de Desarrollo Sostenible 8 busca promover el crecimiento económico sostenido, inclusivo y sostenible, el empleo pleno y productivo y el trabajo decente para todos.

Una medida para contribuir al ODS 8 es fomentar la creación de empleo sostenible, proporcionar empleo digno.

El sector privado tiene un rol claro en la consecución de este Objetivo, ya que es un actor principal para el crecimiento económico y la creación de puestos de trabajo.

La pandemia ha acelerado la digitalización y transformado el acceso a la financiación. A nivel mundial, en 2021, el 76 % de las personas adultas tenía cuentas bancarias, o cuentas en entidades reguladas, frente al 62 % en 2014.



Ejercicio 06:

Resultado dispositivos más de 620px:

SoftEdge



Ps

[Iniciar sesión](#)
[Contacto](#)

[Desarrollo de Software](#) [Consultoría](#) [IAR](#) [Zona privada](#)

· Productos ·


Photoshop
5/5 ★


Adobe Illustrator
4,5/5 ★


After Effects
4,9/5 ★


Adobe InDesign
4,2/5 ★


Adobe Premiere
4,8/5 ★


Adobe Creative Cloud
4/5 ★

· Tabla de Productos ·

¡Nuestros mejores productos!

Producto	Cientes	Cientes último año	Valoración Media
Photoshop	2200	200	5/5 ★
Adobe Illustrator	1000	100	4,5/5 ★
After Effects	2050	50	4,9/5 ★
Adobe InDesign	800	100	4,2/5 ★
Adobe Premier	1400	200	4,8/5 ★
Adobe Creative Cloud	930	30	4/5 ★
Total	8380	680	4,6 ★

· Empresa Destacada ·

Photoshop



Con un diseño elegante y funcionalidad excepcional, este producto está diseñado para simplificar tu vida. Ofrecemos un soporte técnico 24/7 para garantizar que aproveches al máximo cada característica.

Precio de lanzamiento:
\$99.99 \$149.99

· Empresas que utilizan nuestro producto ·


Coderty
After Effects
Incredibly impactful visual.
Lleva la creatividad al siguiente nivel.


Noa Estudio
Photoshop
Es nuestra arma secreta para la edición de imágenes.
Incredibly para diseño gráfico o retoque fotográfico.


Hiberus
Adobe Premiere
Nuestra elección principal para la edición de video.
La gama de efectos es impresionante.


Seyte
Adobe Creative Cloud
Simplifica nuestra vida creativa.
Organiza, eficiente y lleno de posibilidades.

· ODS 8: Trabajo Decente y Crecimiento Económico ·

El Objetivo de Desarrollo Sostenible 8 busca promover el crecimiento económico sostenido, inclusivo y sostenible, el empleo pleno y productivo y el trabajo decente para todos.

Una medida para contribuir al ODS 8 es fomentar la creación de empleo sostenible, proporcionar empleo digno.

El sector privado tiene un rol claro en la consecución de este Objetivo, ya que es un actor principal para el crecimiento económico y la creación de puestos de trabajo.

La pandemia ha acelerado la digitalización y transformado el acceso a la financiación. A nivel mundial, en 2021, el 76 % de las personas adultas tenía cuentas bancarias, o cuentas en entidades reguladas, frente al 62 % en 2014.



Cookies

Enlaces

Redes Sociales

☐ Cookies obligatorias
☐ Cookies de funcionalidad
☐ Cookies publicitarias

- Soporte
- Política de Privacidad
- Acerca de



Resultado dispositivos menos de 620px:

SoftEdge



Iniciar sesión

Contacto

Desarrollo de Software

Consultoría

IA

Zona privada

· Productos ·



Photoshop

5/5 



Adobe Illustrator

4,5/5 



After Effects

4,9/5 

· Producto Destacado ·

Photoshop



Con un diseño elegante y funcionalidad excepcional, este producto está diseñado para simplificar tu vida. Ofrecemos un soporte técnico 24/7 para garantizar que aproveches al máximo cada característica.

Precio de lanzamiento: \$99.99 ~~\$149.99~~

· ods 8: trabajo decente y crecimiento económico ·

El Objetivo de Desarrollo Sostenible 8 busca promover el crecimiento económico sostenido, inclusivo y sostenible, el empleo pleno y productivo y el trabajo decente para todos.

Una medida para contribuir al ODS 8 es fomentar la creación de empleo sostenible, proporcionar empleo digno.

El sector privado tiene un rol claro en la consecución de este Objetivo, ya que es un actor principal para el crecimiento económico y la creación de puestos de trabajo.

La pandemia ha acelerado la digitalización y transformado el acceso a la financiación. A nivel mundial, en 2021, el 76 % de las personas adultas tenía cuentas bancarias, o cuentas en entidades reguladas, frente al 62 % en 2014.

RELACIÓN ENTRE LOS ODS Y LOS DERECHOS HUMANOS





Enlaces

Soporte

Política de Privacidad

Acerca de