

Год

2016

2017

2018

Месяц

Март

Статус заказа

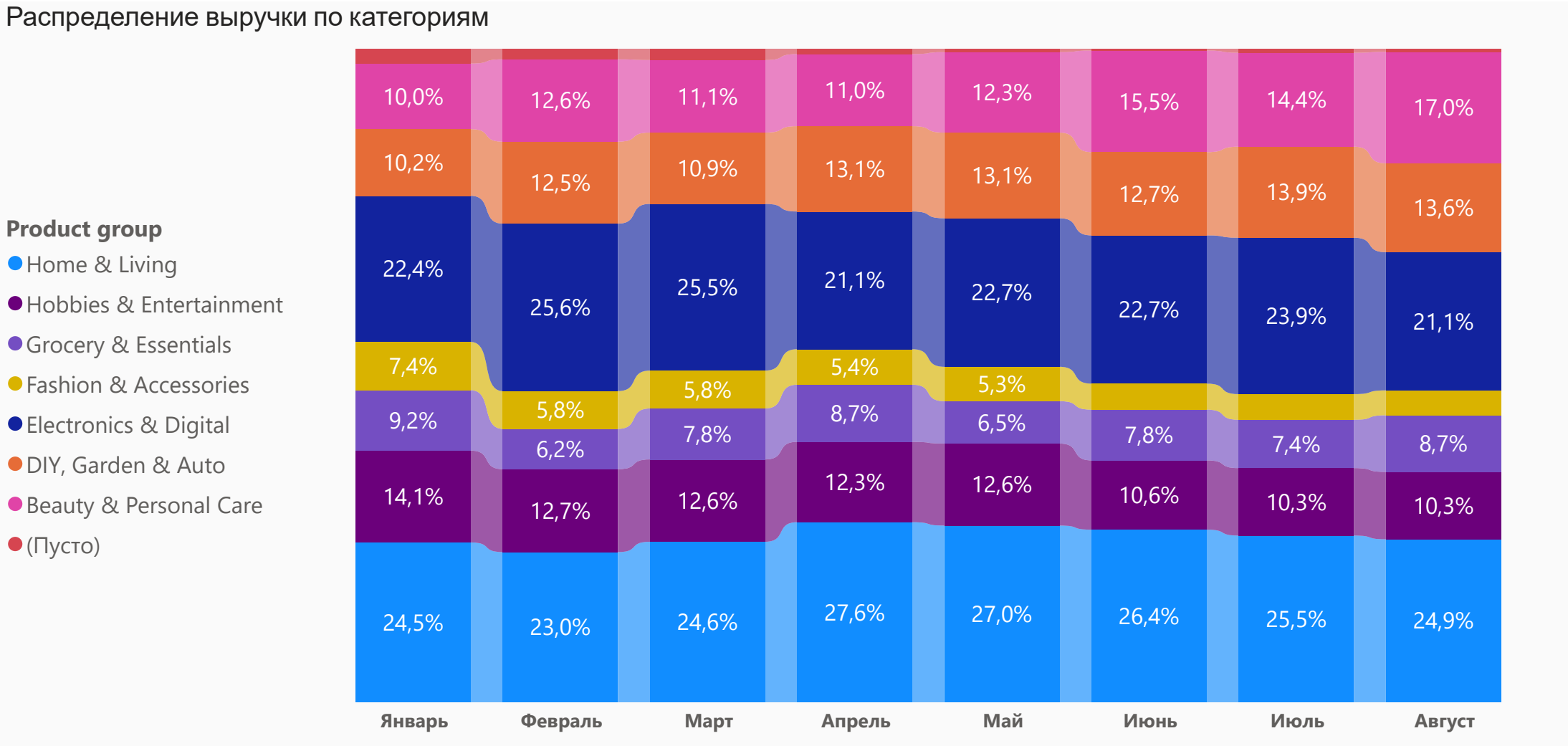
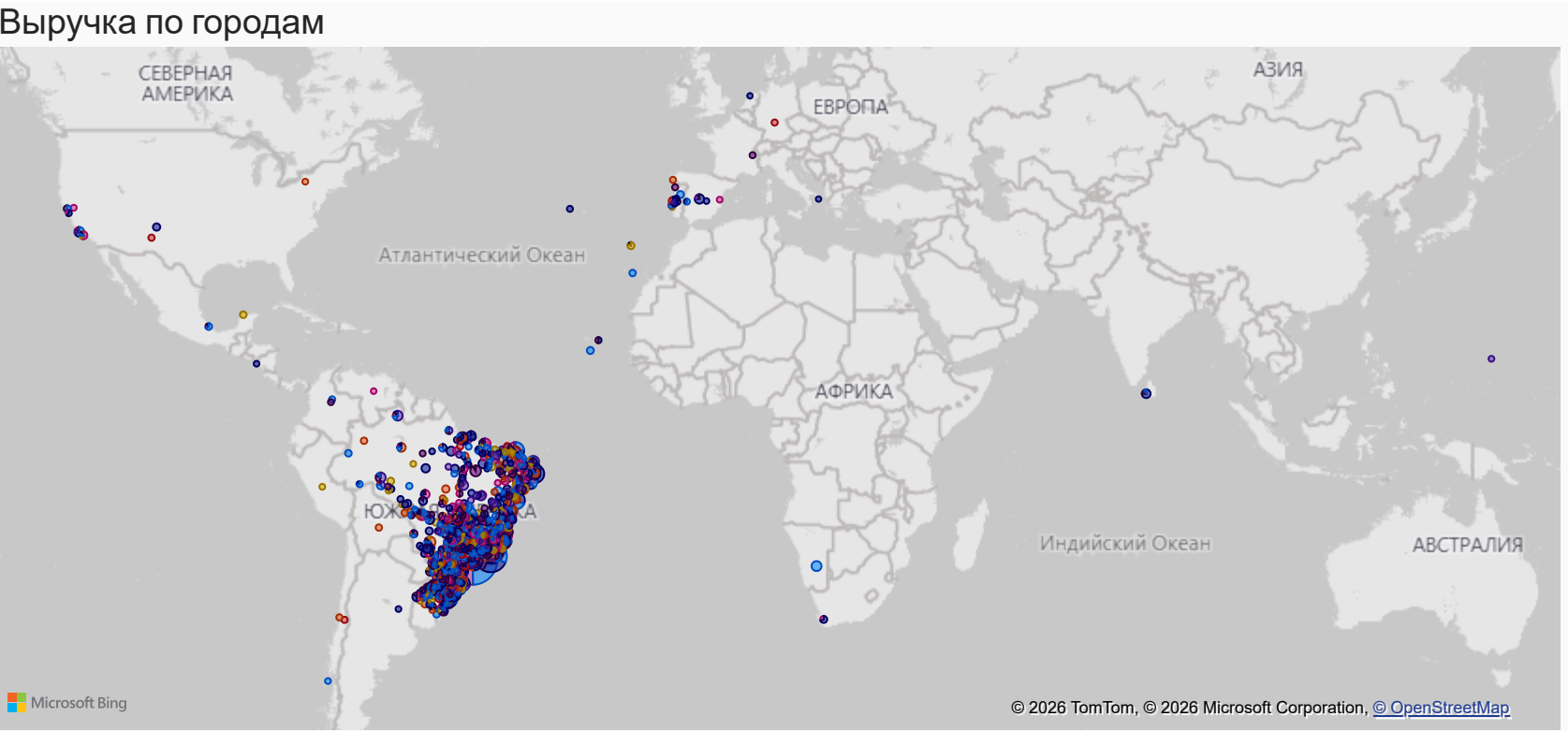
delivered

Топ 5% заказов на карте

no

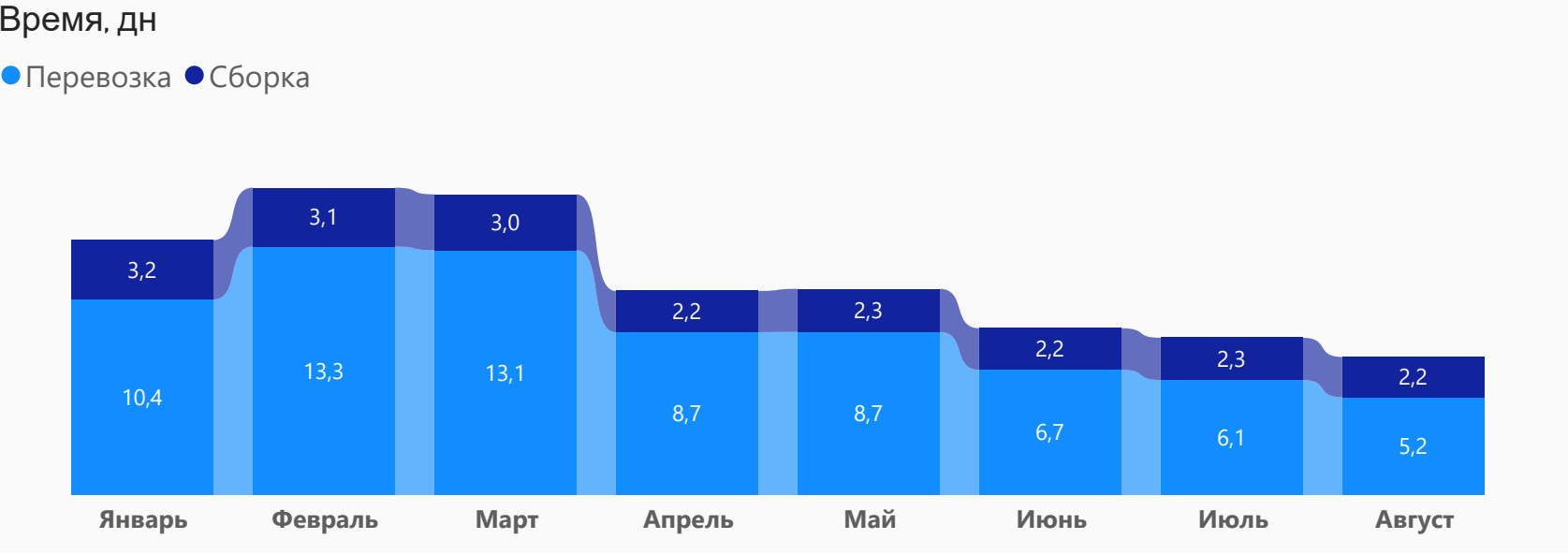
Сводная таблица категория и продуктов

Категория	Заказы	Выручка	Сумма покупок	Комиссия	Время доставки (дн)	УТУ Заказы	УТУ Заказы %	УТУ Выручка	УТУ Выручка%
	126	16 660	19 538	14,7%	14,69	56	44,4%	5 643	33,9%
Beauty & Personal Care	796	106 959	123 190	13,2%	16,45	293	36,8%	44 957	42,0%
DIY, Garden & Auto	711	105 136	127 553	17,6%	15,65	193	27,1%	35 697	34,0%
Electronics & Digital	1 726	245 774	282 459	13,0%	16,81	486	28,2%	76 786	31,2%
Fashion & Accessories	437	55 870	65 823	15,1%	14,75	234	53,5%	33 512	60,0%
Grocery & Essentials	556	75 128	88 201	14,8%	15,23	178	32,0%	22 218	29,6%
Hobbies & Entertainment	1 007	121 422	143 772	15,5%	15,37	299	29,7%	42 040	34,6%
Home & Living	1 758	236 654	289 870	18,4%	16,37	816	46,4%	93 939	39,7%
Всего	7 083	963 604	1 132 507	14,9%	16,06	2 547	36,0%	354 791	36,8%



ТОП 5 штатов по выручке

Штат	Заказы	Выручка	УТУ Заказы	УТУ Заказы %	УТУ Выручка	УТУ Выручка%
AC	1 658	217 957	588	35,5%	81 189	37,2%
MG	915	122 562	362	39,6%	43 813	35,7%
RJ	931	121 111	399	42,9%	61 386	50,7%
RS	432	62 766	158	36,6%	21 907	34,9%
SP	2 989	377 647	973	32,6%	130 951	34,7%



Год

2016

2017

2018

Месяц

Март

Статус заказа

delivered

Топ 5% заказов на карте

по

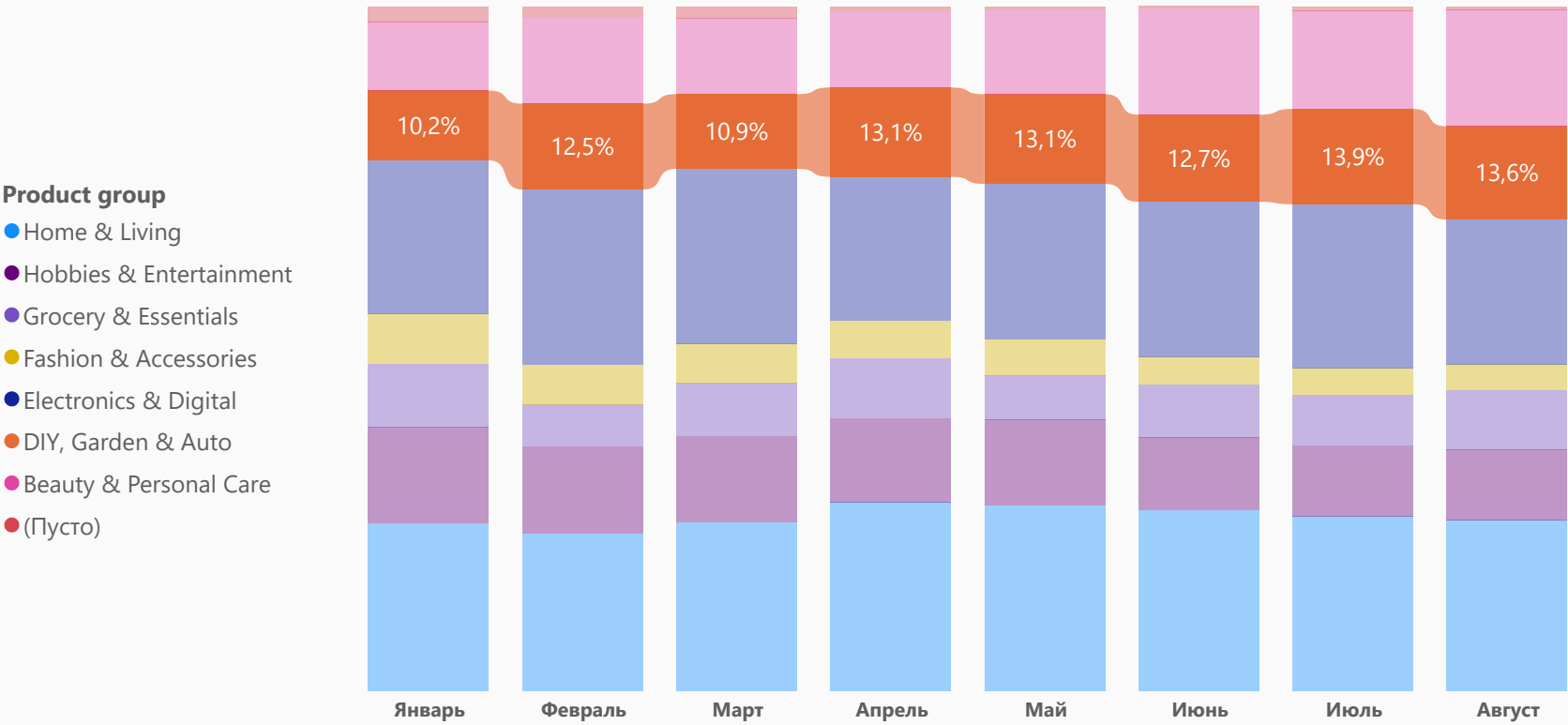
Сводная таблица категория и продуктов

Категория	Заказы	Выручка	Сумма покупок	Комиссия	Время доставки (дн)	УТУ Заказы	УТУ Заказы %	УТУ Выручка	УТУ Выручка%
	126	16 660	19 538	14,7%	14,69	56	44,4%	5 643	33,9%
Beauty & Personal Care	796	106 959	123 190	13,2%	16,45	293	36,8%	44 957	42,0%
DIY, Garden & Auto	711	105 136	127 553	17,6%	15,65	193	27,1%	35 697	34,0%
Electronics & Digital	1 726	245 774	282 459	13,0%	16,81	486	28,2%	76 786	31,2%
Fashion & Accessories	437	55 870	65 823	15,1%	14,75	234	53,5%	33 512	60,0%
Grocery & Essentials	556	75 128	88 201	14,8%	15,23	178	32,0%	22 218	29,6%
Hobbies & Entertainment	1 007	121 422	143 772	15,5%	15,37	299	29,7%	42 040	34,6%
Home & Living	1 758	236 654	289 870	18,4%	16,37	816	46,4%	93 939	39,7%
Всего	7 083	963 604	1 132 507	14,9%	16,06	2 547	36,0%	354 791	36,8%

Выручка по городам



Распределение выручки по категориям

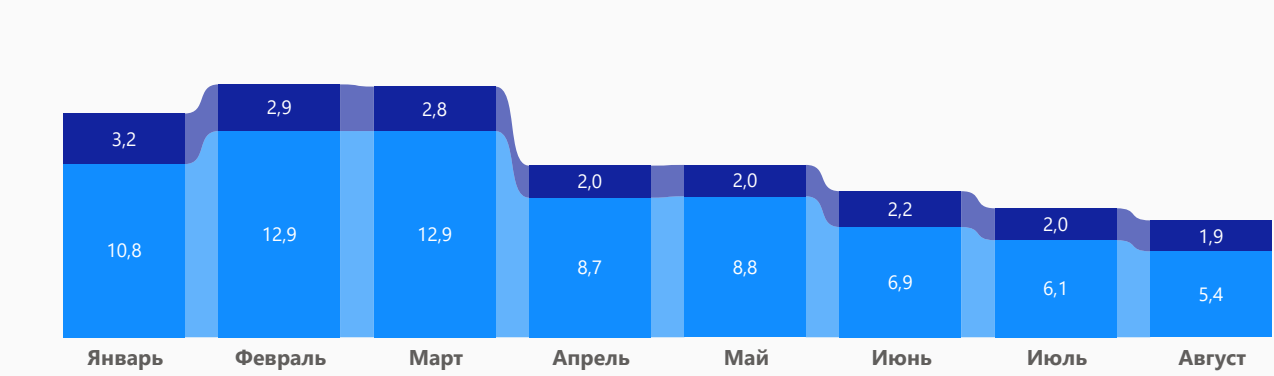


ТОП 5 штатов по выручке

Штат	Заказы	Выручка	УТУ Заказы	УТУ Заказы %	УТУ Выручка	УТУ Выручка%
AC	140	18 868	36	25,7%	4 354	23,1%
MG	93	11 437	34	36,6%	4 822	42,2%
RJ	96	12 746	31	32,3%	4 045	31,7%
RS	37	5 844	7	18,9%	836	14,3%
SP	296	44 245	72	24,3%	10 420	23,6%

Время, дн

ПеревозкаСборка



Год

2016

2017

2018

Месяц

Март

Статус заказа

delivered

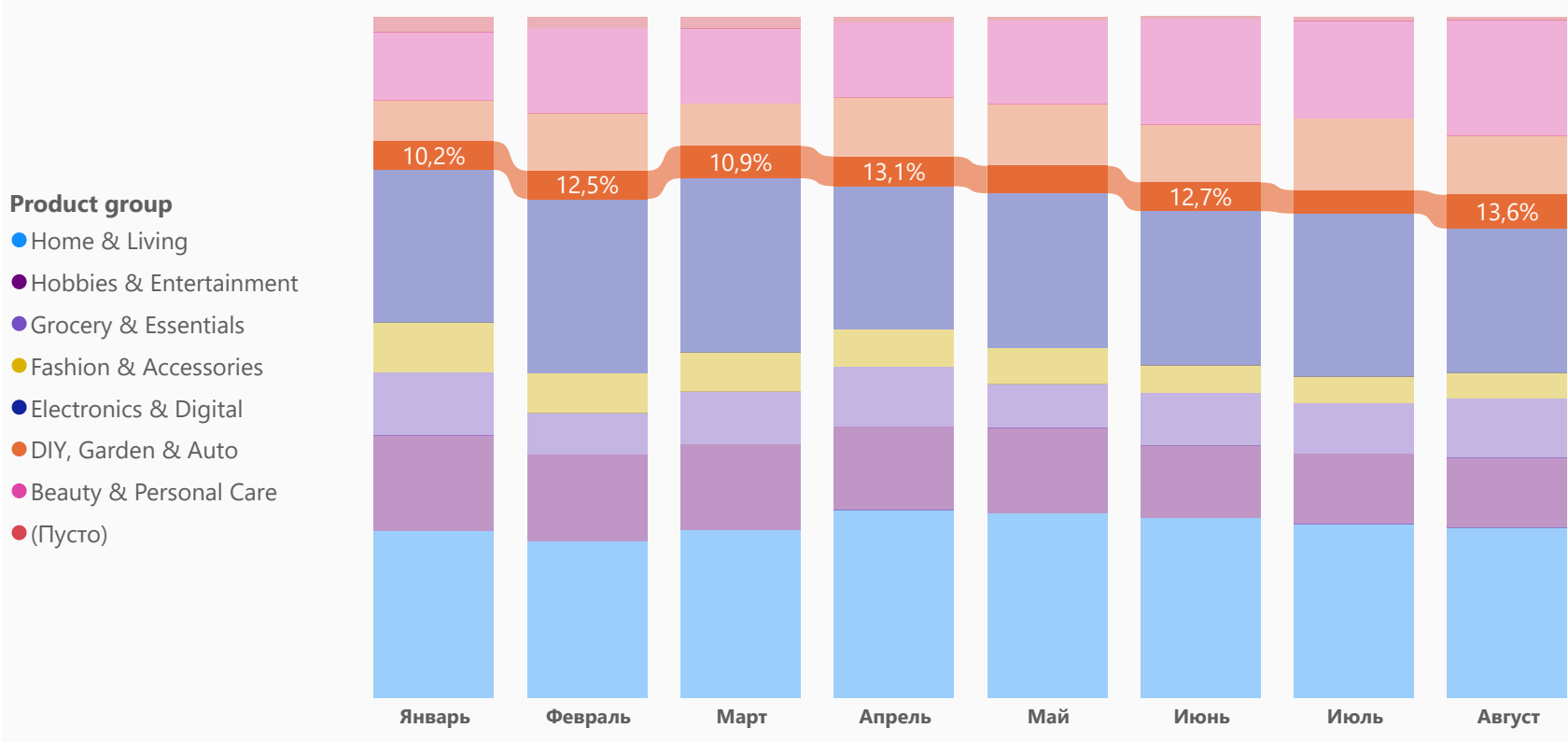
Топ 5% заказов на карте

по

Сводная таблица категория и продуктов

Категория	Заказы	Выручка	Сумма покупок	Комиссия	Время доставки (дн)	УТУ Заказы	УТУ Заказы %	УТУ Выручка	УТУ Выручка%
	42	5 591	6 239	10,4%	7,68	29	69,0%	3 238	57,9%
Beauty & Personal Care	362	44 534	50 348	11,5%	10,60	106	29,3%	17 570	39,5%
DIY, Garden & Auto	296	44 245	51 114	13,4%	9,58	72	24,3%	10 420	23,6%
agro_industry_and_commerce	18	3 524	3 876	9,1%	7,20				
auto	139	17 911	20 175	11,2%	9,73	30	21,6%	4 642	25,9%
construction_tools_construction	19	4 690	5 192	9,7%	7,56	1	5,3%	39	0,8%
construction_tools_lights	4	1 094	1 266	13,6%	7,81				
construction_tools_safety	4	1 815	1 875	3,2%	10,70				
costruction_tools_garden	10	944	1 143	17,4%	8,40				
costruction_tools_tools	2	109	155	29,4%	10,22				
garden_tools	76	10 733	12 506	20,6%	10,07	30	51,3%	5 400	51,1%
Всего	2 989	377 647	430 001	12,2%	10,17	968	32,4%	130 555	34,6%

Распределение выручки по категориям



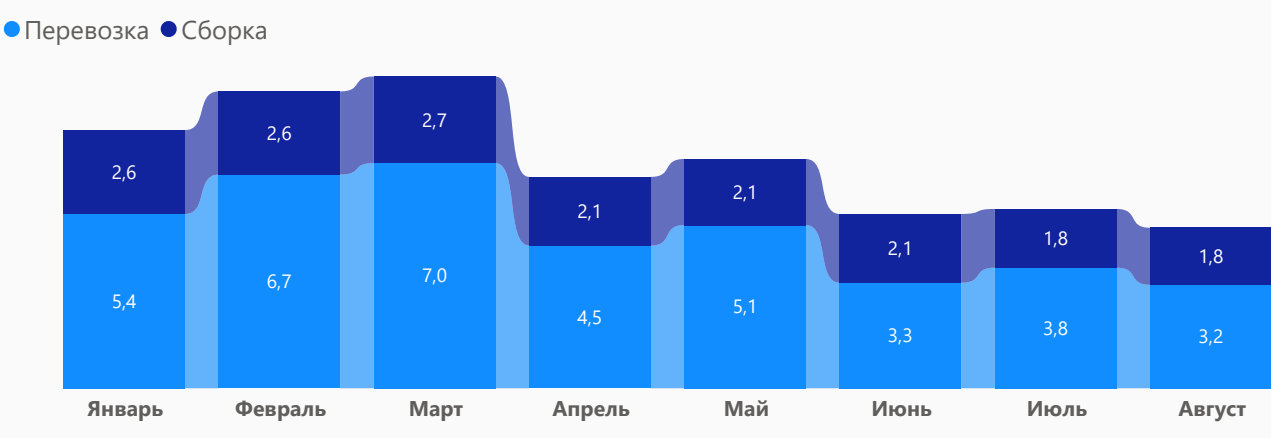
Выручка по городам



ТОП 5 штатов по выручке

Штат	Заказы	Выручка	УТУ Заказы	УТУ Заказы %	УТУ Выручка	УТУ Выручка%
AC	55	6 600	10	18,2%	1 872	28,4%
BA	18	2 693	4	22,2%	1 664	61,8%
MG	41	4 973	11	26,8%	2 611	52,5%
RJ	29	4 011	7	24,1%	1 012	25,2%
SP	139	17 911	30	21,6%	4 642	25,9%

Время, дн



Год

2016

2017

2018

Месяц

Март

Статус заказа

delivered

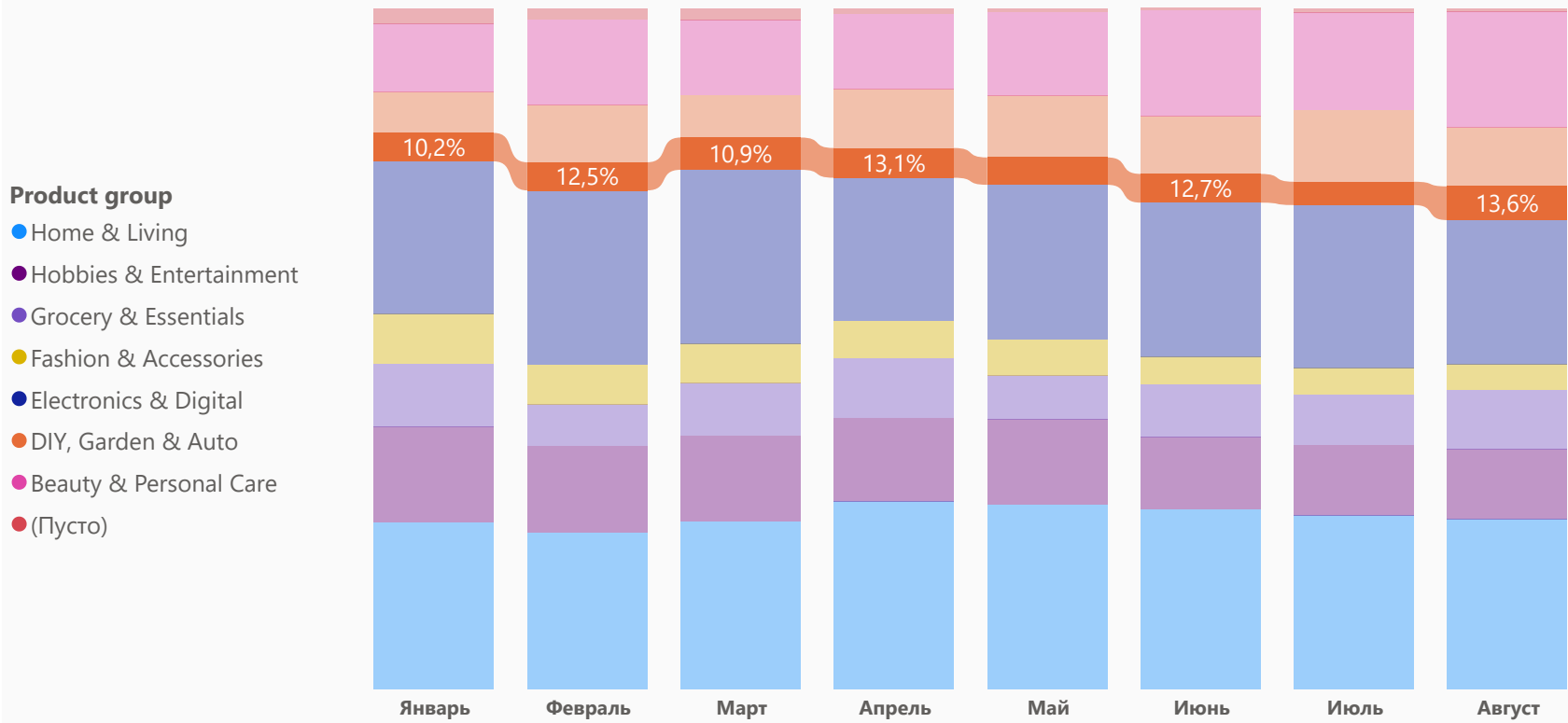
Топ 5% заказов на карте

yes

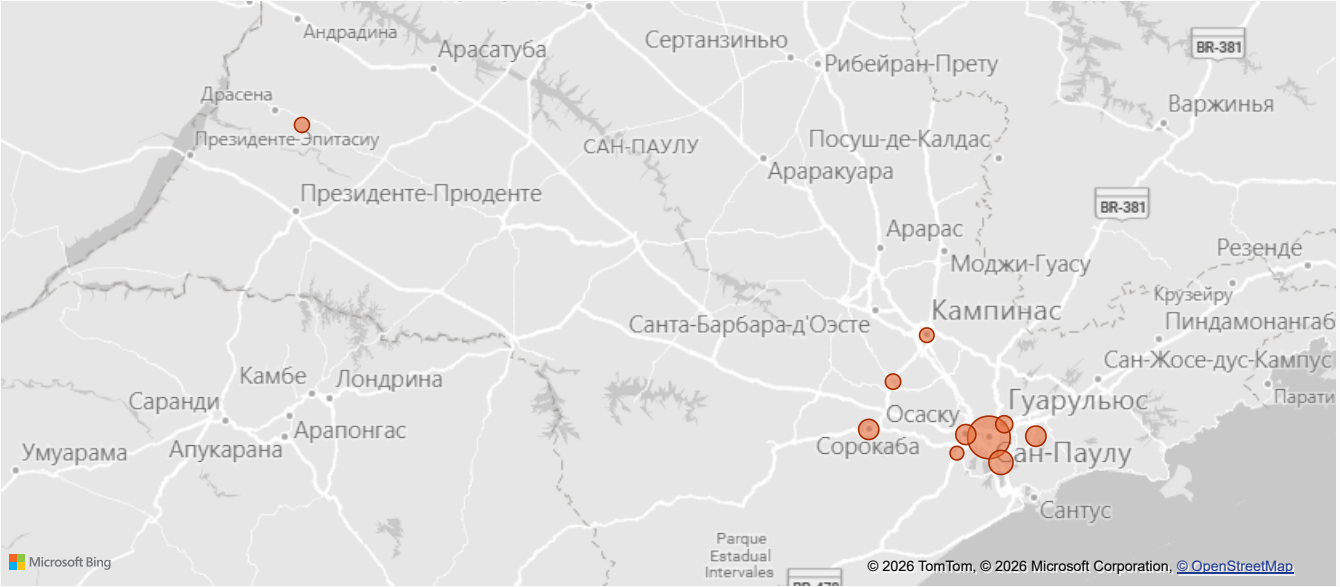
Сводная таблица категория и продуктов

Категория	Заказы	Выручка	Сумма покупок	Комиссия	Время доставки (дн)	УТУ Заказы	УТУ Заказы %	УТУ Выручка	УТУ Выручка%
	42	5 591	6 239	10,4%	7,68	29	69,0%	3 238	57,9%
Beauty & Personal Care	362	44 534	50 348	11,5%	10,60	106	29,3%	17 570	39,5%
DIY, Garden & Auto	296	44 245	51 114	13,4%	9,58	72	24,3%	10 420	23,6%
agro_industry_and_commerce	18	3 524	3 876	9,1%	7,20				
auto	139	17 911	20 175	11,2%	9,73	30	21,6%	4 642	25,9%
construction_tools_construction	19	4 690	5 192	9,7%	7,56	1	5,3%	39	0,8%
construction_tools_lights	4	1 094	1 266	13,6%	7,81				
construction_tools_safety	4	1 815	1 875	3,2%	10,70				
costruction_tools_garden	10	944	1 143	17,4%	8,40				
costruction_tools_tools	2	109	155	29,4%	10,22				
garden_tools	76	10 733	12 506	20,6%	10,07	30	51,3%	5 400	51,1%
Всего	2 989	377 647	430 001	12,2%	10,17	968	32,4%	130 555	34,6%

Распределение выручки по категориям



Выручка по городам



ТОП 5 штатов по выручке

Штат	Заказы	Выручка	УТУ Заказы	УТУ Заказы %	УТУ Выручка	УТУ Выручка%
AC	55	6 600	10	18,2%	1 872	28,4%
BA	18	2 693	4	22,2%	1 664	61,8%
MG	41	4 973	11	26,8%	2 611	52,5%
RJ	29	4 011	7	24,1%	1 012	25,2%
SP	139	17 911	30	21,6%	4 642	25,9%

Время, дн

