

Анализ конверсий

Анализ продаж

Регион

Все

Дата

01.01.2020

17.02.2020

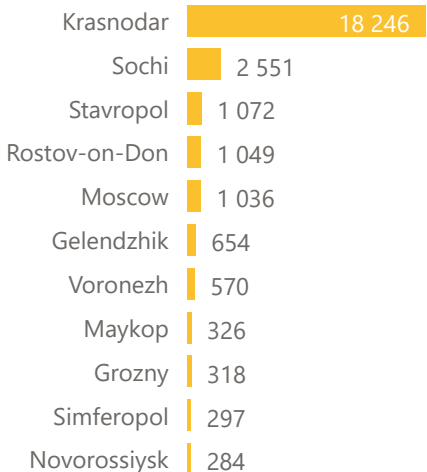
Город

Все

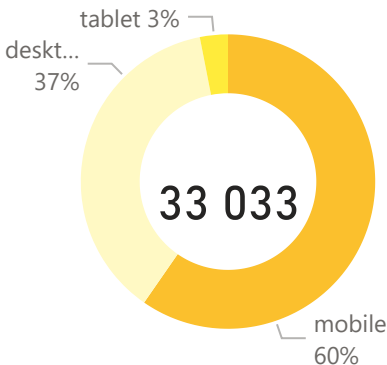
Автомобиль

Все

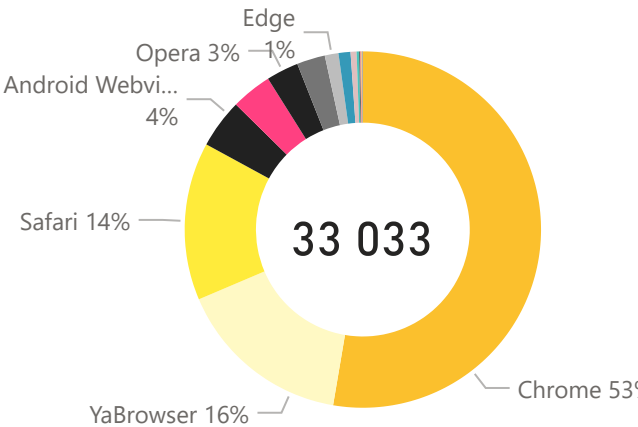
По городам



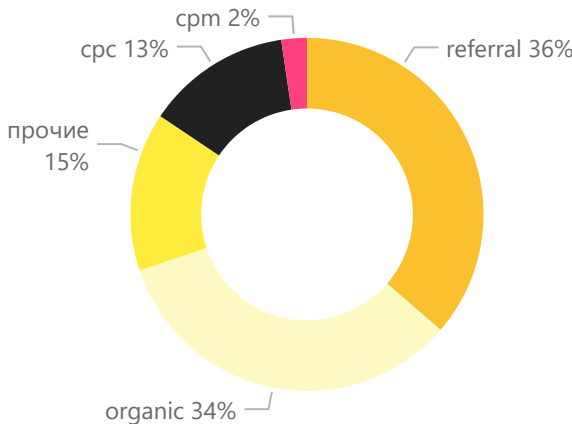
По устройствам



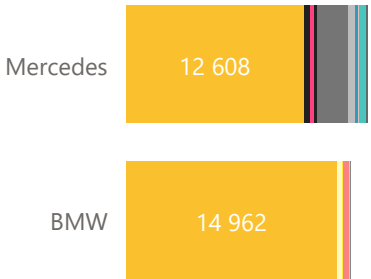
Сумма Конверсия по Browser



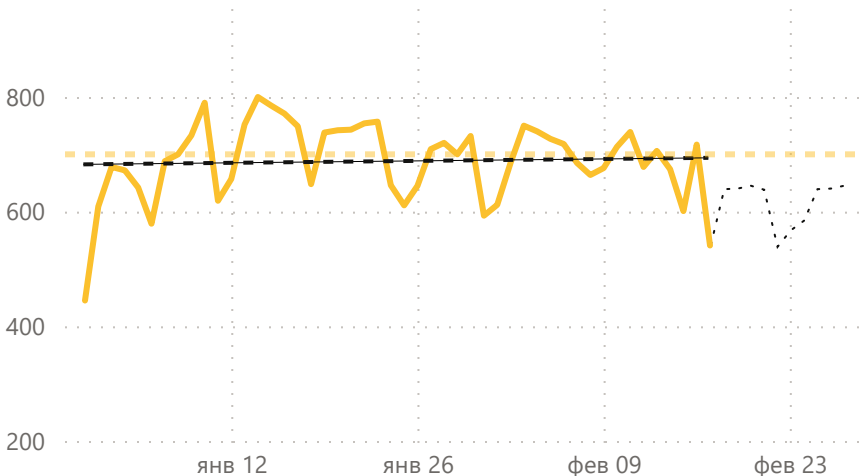
По трафику



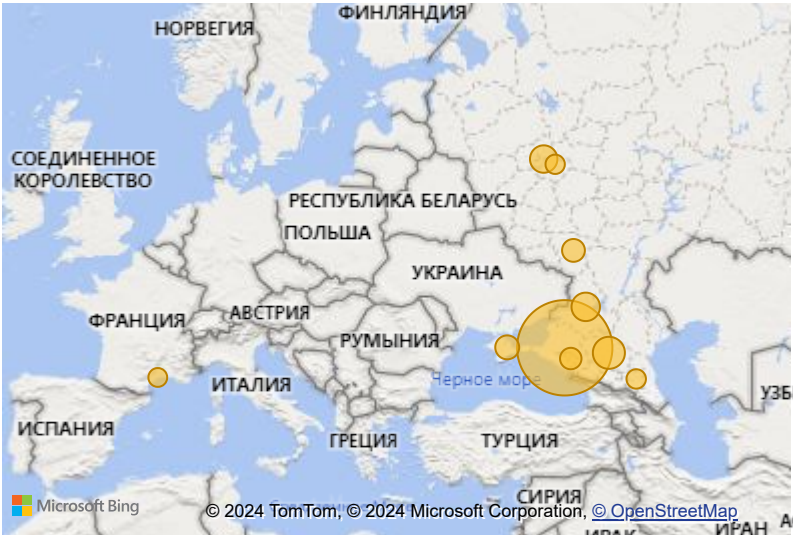
По моделям



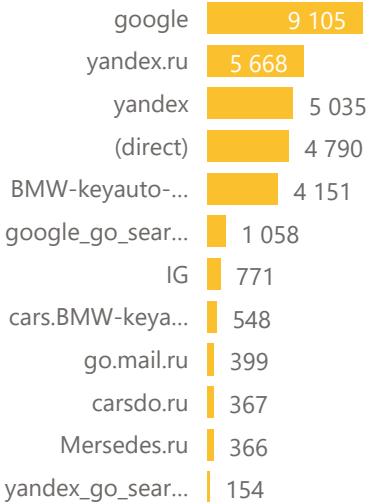
Конверсия по датам



Топ 10 регионов



По источникам



Анализ продаж

Анализ конверсий

Дата

Источник

Город

Регион

Автомобиль

Февраль 2020

Все

Все

Все

Все



Средняя цена для Mercedes 7 МЛН

Средняя цена для BMW 4 МЛН

Количество уникальных пользователей 14 987

Категор... x

Браузер x

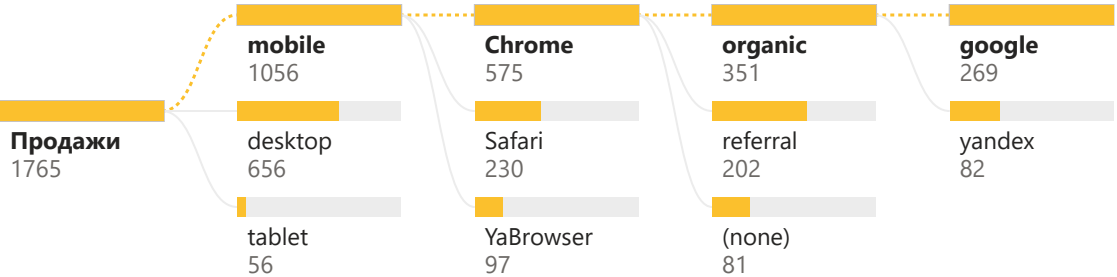
Трафик x

Источник x

mobile

Chrome

organic



Регион	Конверсии по сессиям	Приходы по конверсиям	Просчеты по приходам	Продажи по просчетам
Amman Governorate	50%	300%	67%	50%
Brussels	20%	200%	100%	100%
Kaluga Oblast	18%	150%	67%	50%
Nouvelle-Aquitaine	27%	150%	17%	0%
Kamchatka Krai	47%	138%	73%	13%
Всего	41%	61%	51%	49%

Регион	Сессия	Конверсия	Динамика конверсии	Приходы	Просчеты	Продажи	KPI по продажам	KPI по конверсиям
Krasnodar Krai	20550	8 472		5384	2731	1342	64%	55%
Stavropol Krai	1357	599		358	180	98	64%	57%
Rostov Oblast	1031	413		297	153	70	57%	55%
Moscow	760	339		173	94	41	38%	49%
Crimea	522	212		134	68	31	40%	47%
Voronezh Oblast	398	174		146	74	36	55%	44%
Всего	28044	11 626		7067	3591	1765	62%	54%

