

Сумма конверсий

Количество конверсий по городам

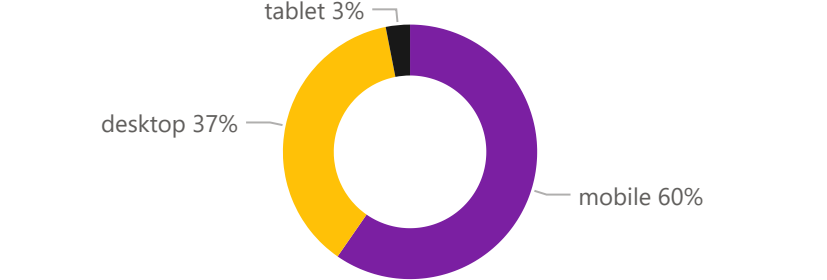
Топ- 10 регионов по конверсии



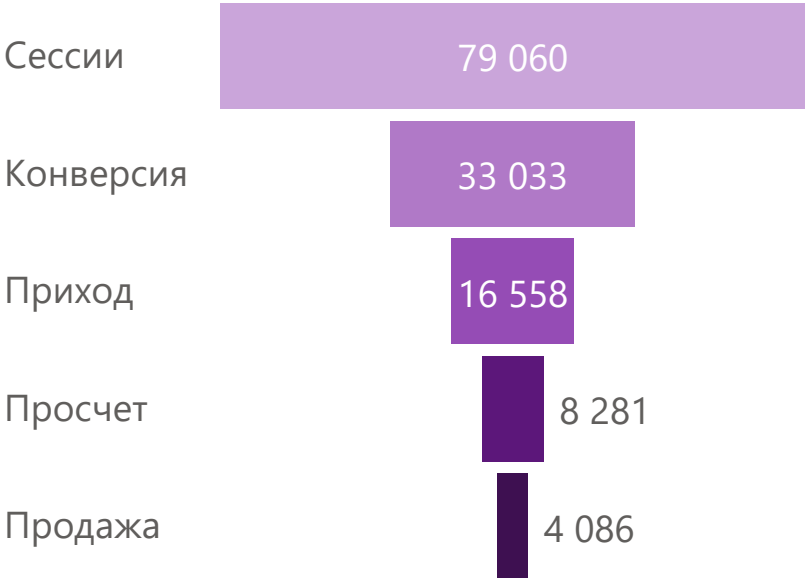
Количество конверсий по маркам



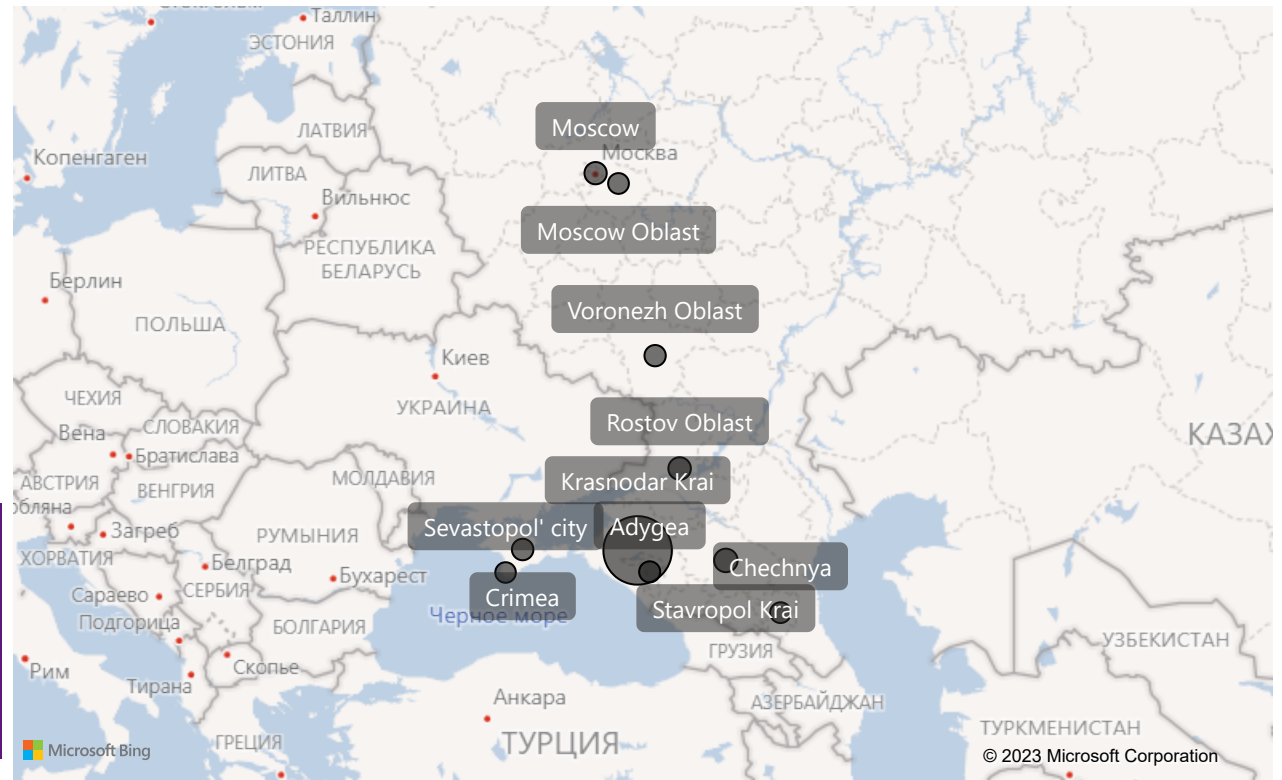
Количество конверсий по девайсам



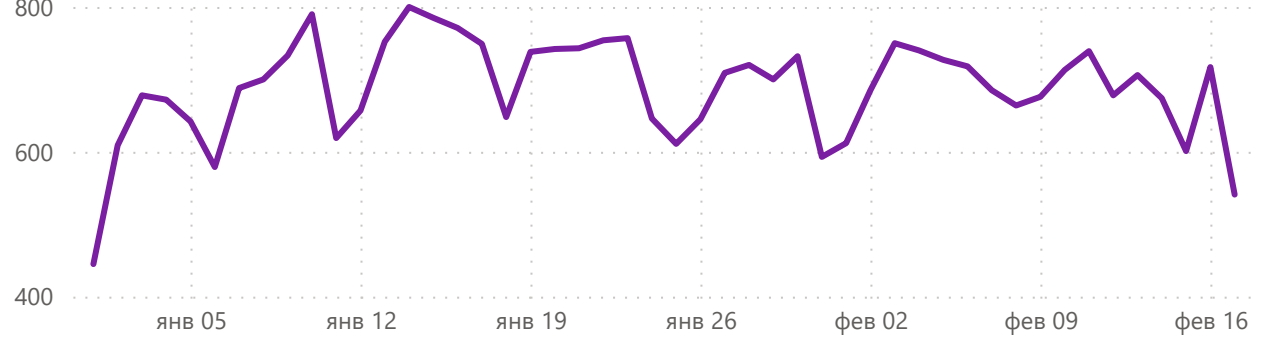
Воронка продаж



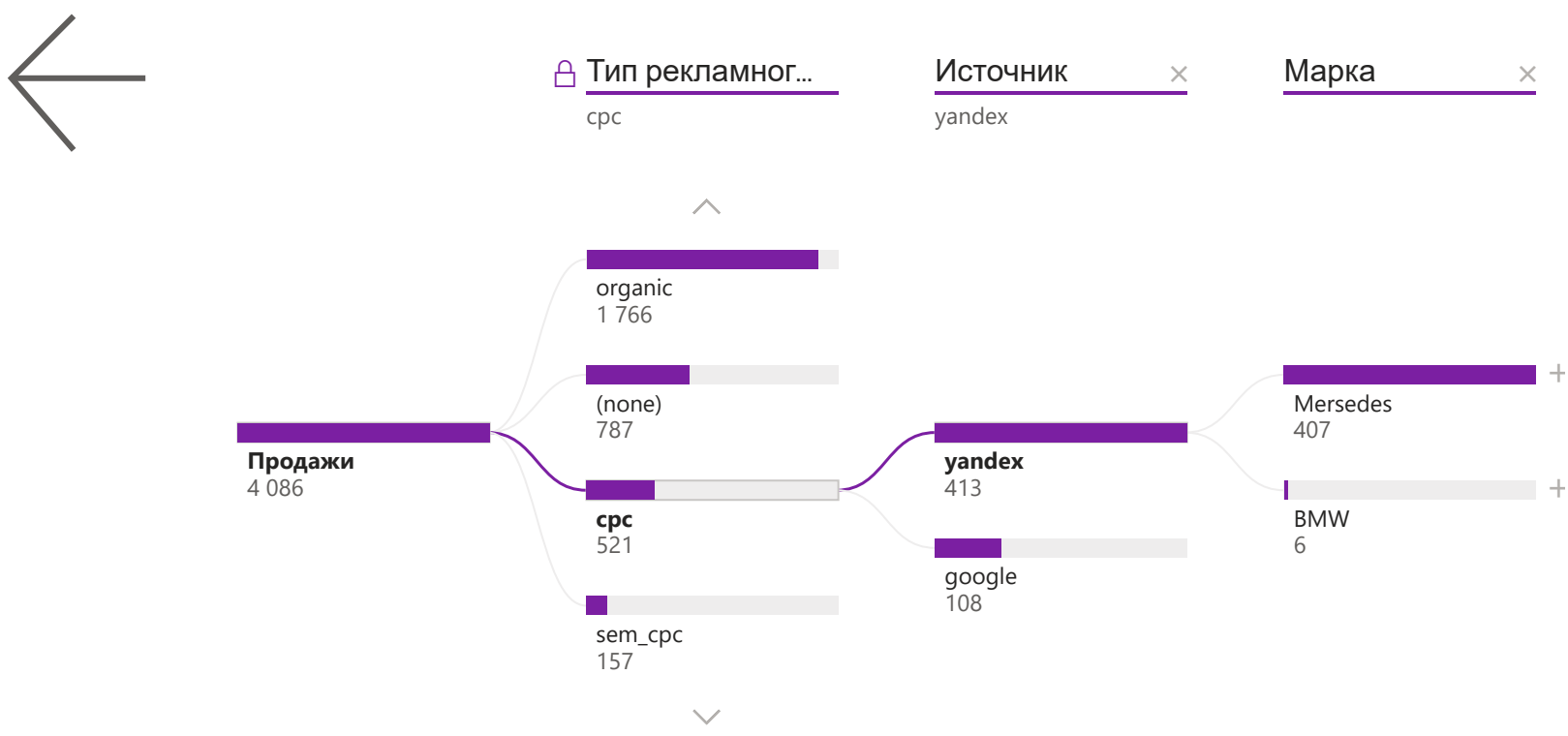
- Количество конверсий по браузерам
- Количество конверсий по ресурсам
- Количество конверсий по моделям
- Количество конверсий по городам



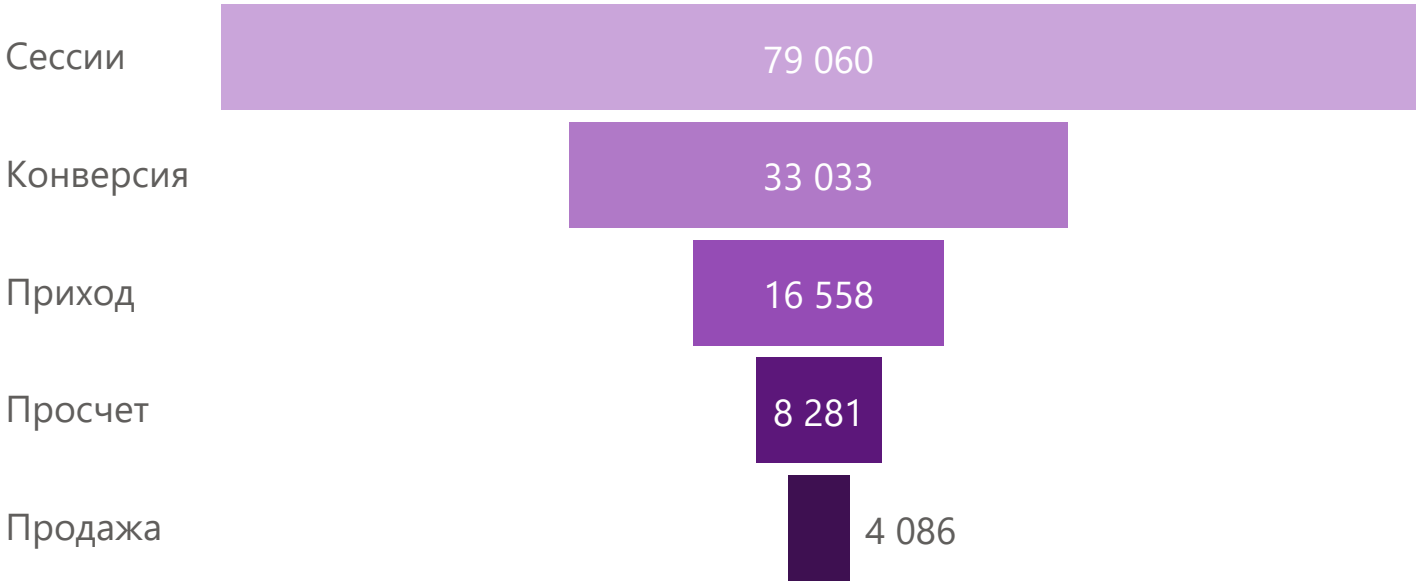
Динамика конверсий



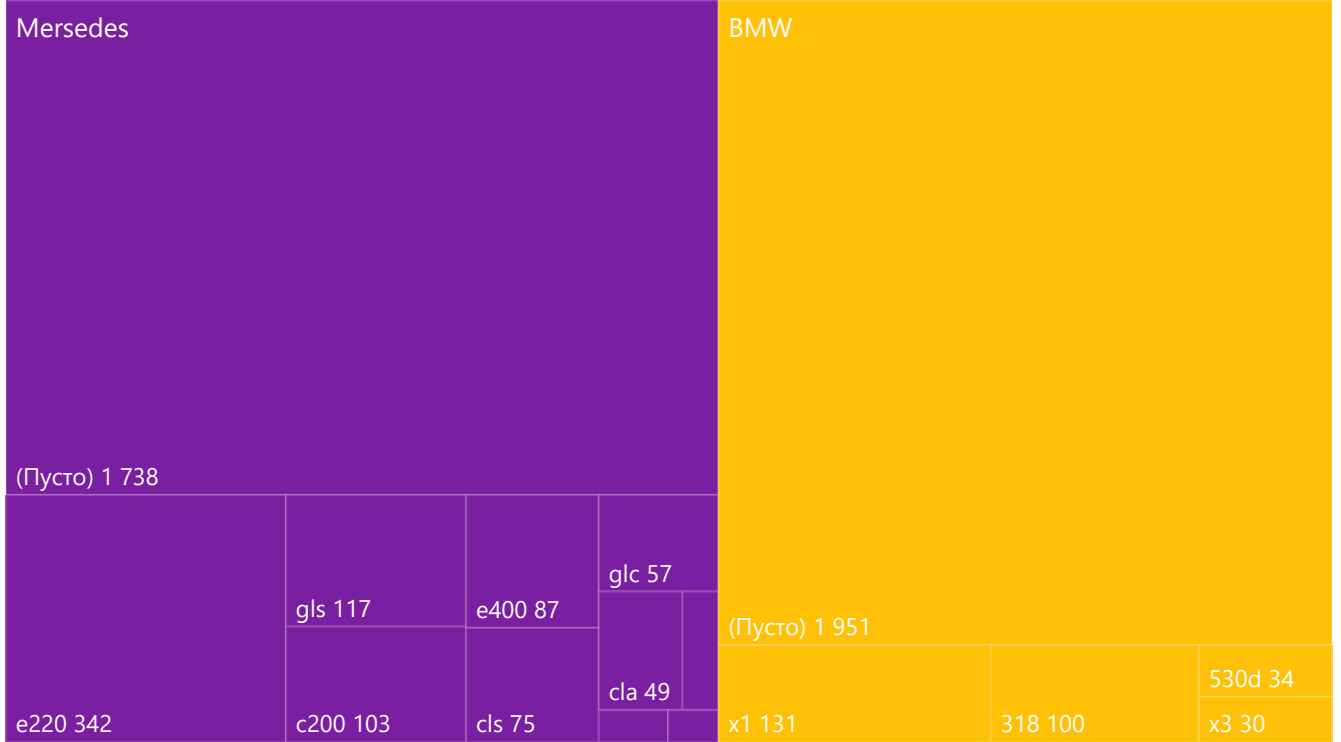
Регион	Сессии	Конверсия	Приход	Просчет
Krasnodar Krai	57 481	23 849	12 233	6 13
Stavropol Krai	3 818	1 642	865	42
Rostov Oblast	2 817	1 160	786	39
Moscow	2 298	1 036	565	28
Crimea	1 643	667	360	18
Voronezh Oblast	1 340	571	402	19
Adygea	1 050	460	270	14
Chechnya	772	318	262	13
Moscow Oblast	615	310	164	8
(not set)	739	278	196	10
Sevastopol' city	491	200	107	5
Saint Petersburg	434	179	110	5
Kabardino-Balkaria	309	129	82	4
Republic of Dagestan	265	107	70	3
Sverdlovsk Oblast	244	96	61	2
North Ossetia–Alania	244	95	57	3
Republic of Bashkortostan	241	93	60	4
Всего	79 060	33 033	16 558	8 28



Воронка продаж



Продажи в разрезе марок и моделей



Регион	Сессии	Конверсия	Приход	Просчет	Пр
Krasnodar Krai	57 481	23 849	12 233	6 139	
Stavropol Krai	3 818	1 642	865	423	
Rostov Oblast	2 817	1 160	786	390	
Moscow	2 298	1 036	565	284	
Crimea	1 643	667	360	183	
Voronezh Oblast	1 340	571	402	192	
Adygea	1 050	460	270	145	
Chechnya	772	318	262	130	
Moscow Oblast	615	310	164	86	
(not set)	739	278	196	102	
Sevastopol' city	491	200	107	50	
Saint Petersburg	434	179	110	50	
Kabardino-Balkaria	309	129	82	42	
Republic of Dagestan	265	107	70	35	
Sverdlovsk Oblast	244	96	61	29	
North Ossetia–Alania	244	95	57	34	
Всего	79 060	33 033	16 558	8 281	