



2.71 mil.

Náklady

2.79 mil.

Výnosy

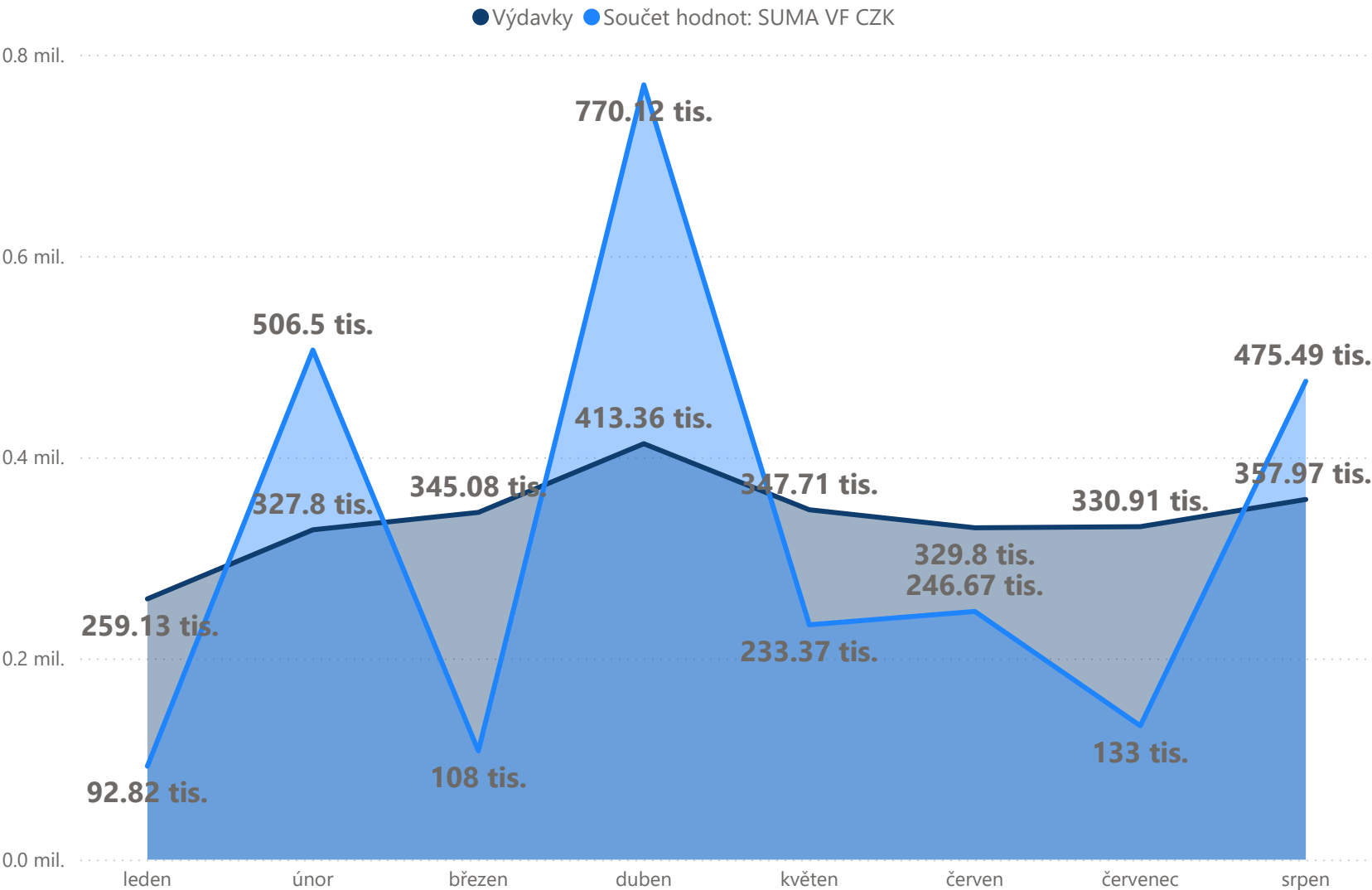
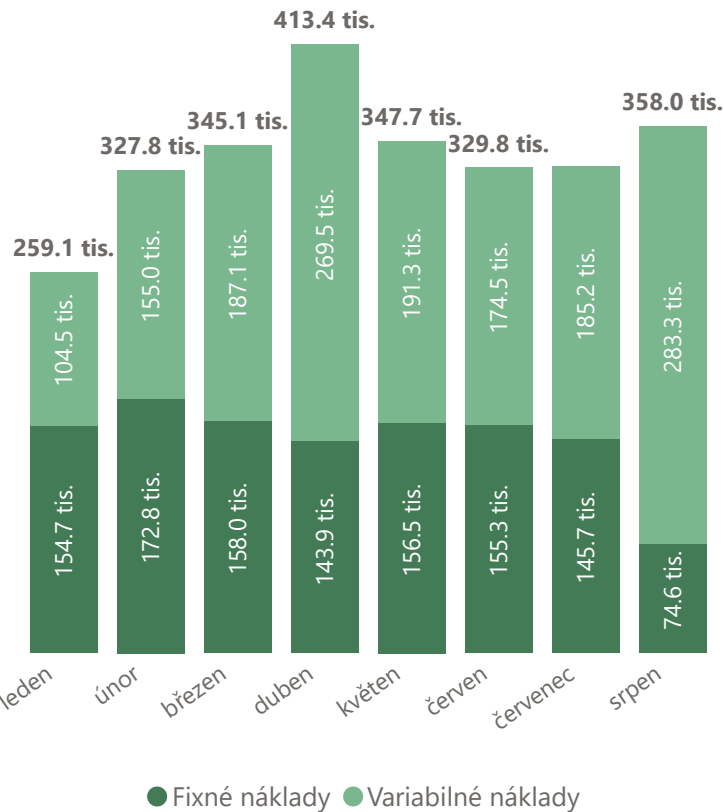
74.63 tis.

HospodarskyVysledok

2024

Čtvrtletí Suma nákladov Suma vynosov HospodarskyVysledok

Qtr 1	932,007.17	707,324.40	-224,682.77
Qtr 2	1,090,864.08	1,250,148.67	159,284.60
Qtr 3	688,875.09	608,486.13	-80,388.97
Celkem	2,711,746.34	2,786,377.15	74,630.82



NAKLADY 2024

2.71 mil.

- Čtvrtletí
- Vybrat vše
- Qtr 1
- Qtr 2
- Qtr 3
- Qtr 4

- Měsíc
- leden

únor

březen
- duben

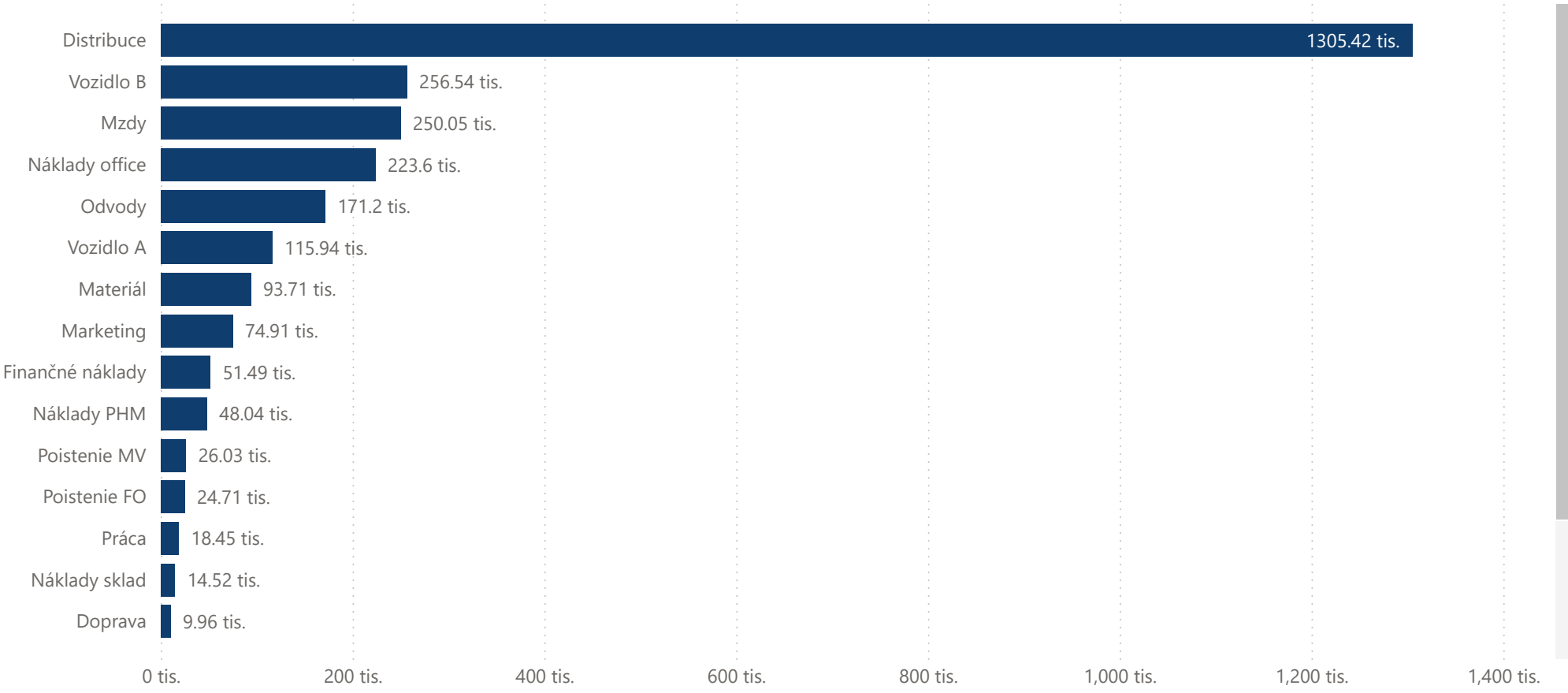
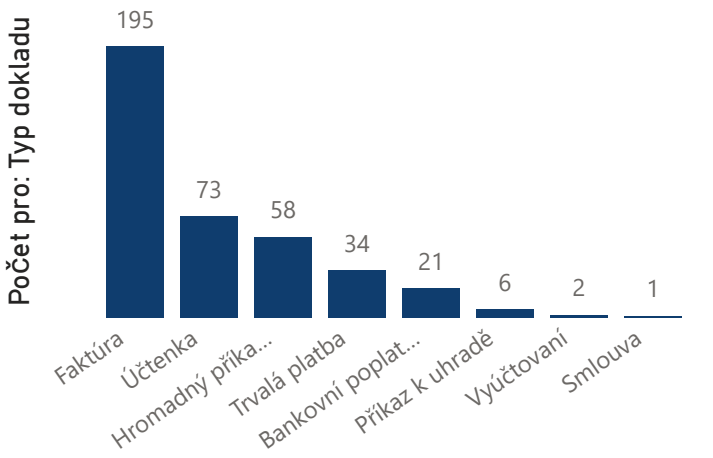
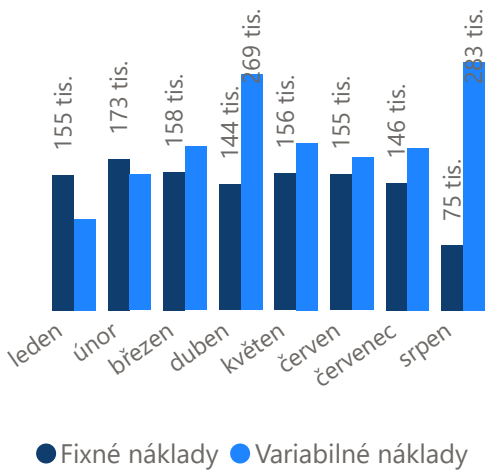
květen

červen
- červe...

srpen

září

Typ dokladu	Fakturácia
Bankovní poplatky	51,493.72
Faktúra	1,733,291.80
Hromadný příkaz k úhradě	414,183.00
Příkaz k uhradě	1,775.00
Smlouva	7,987.00
Trvalá platba	422,510.00
Účtenka	73,934.82
Vyúčtování	6,571.00
Celkem	2,711,746.34





Náklady- vývoj v Čase

Čtvrletí

Qtr 1

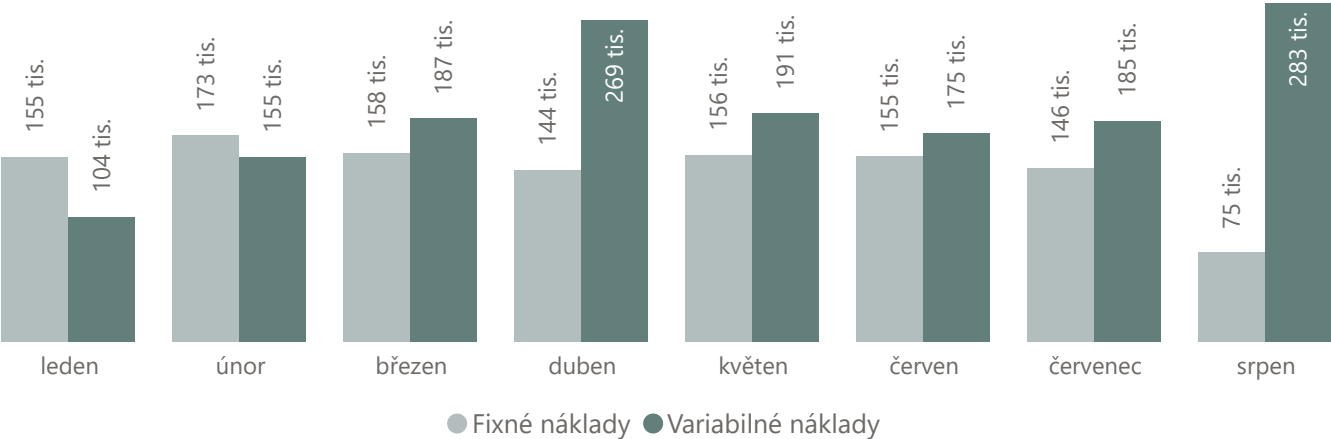
Qtr 2

Qtr 3

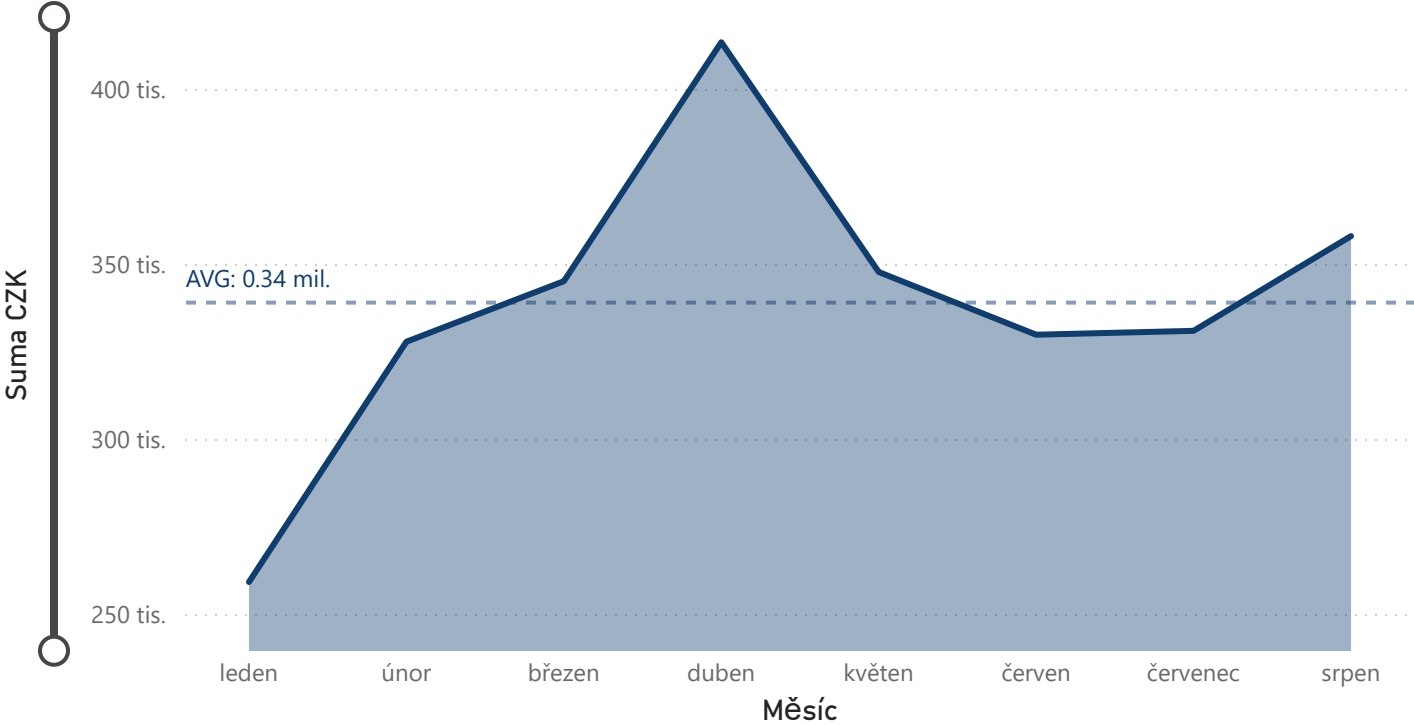
Qtr 4

Fixne x Variabilne naklady

Kategória	Fakturácia	AVG cena dokladu
Distribuce	1,305,424.43	14,189.40
Doprava	9,963.33	711.67
DPH	1,775.00	295.83
Finančné náklady	51,493.72	2,452.08
Marketing	74,907.85	2,024.54
Materiál	93,708.19	2,928.38
Mzdy	250,047.00	11,907.00
Náklady iné	7,845.16	713.20
Náklady office	223,599.03	7,985.68
Náklady PHM	48,036.01	1,334.33
Náklady sklad	14,520.00	1,815.00
Náklady vozidlá	9,572.62	957.26
Odvody	171,200.00	4,755.56
Poistenie FO	24,707.00	2,470.70
Poistenie MV	26,030.00	2,603.00
Poistenie PO	7,987.00	7,987.00
Práca	18,450.00	18,450.00
Vozidlo A	115,936.00	14,492.00
Vozidlo B	256,544.00	32,068.00
Celkem	2,711,746.34	6,953.20



Celkové náklady

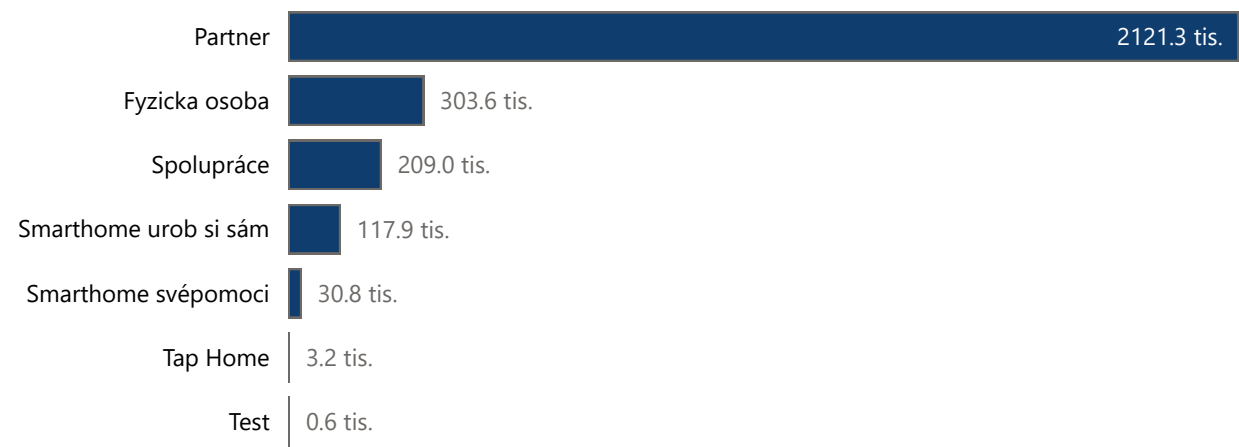


PRIJMY 2024


2.786 mil.

Typ zákazníka	Fakturácia	Počet faktúr	Počet zákazníkov
Fyzická osoba	303,599.75	2	2
Partner	2,121,309.90	94	10
Smarthome svépomoci	30,841.37	3	2
Smarthome urob si sám	117,862.53	6	4
Spolupráce	209,000.00	3	1
Tap Home	3,209.60	1	1
Test	554.00	2	1
Celkem	2,786,377.15	111	10

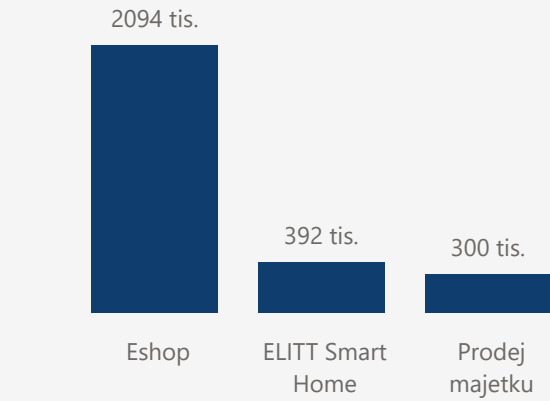
Fakturacia podľa typu zákazníka



Typ dokladu

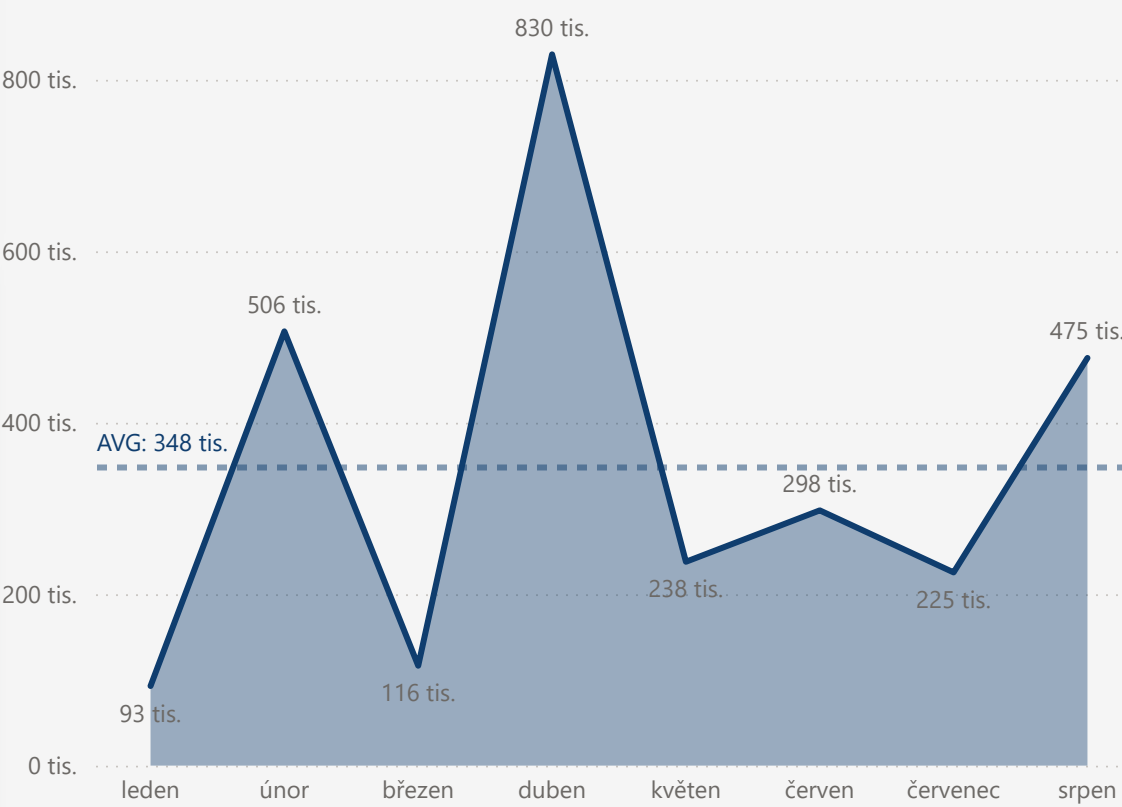


Fakturácia podľa služby



Zákazník	Fakturácia	Počet faktúr
Partner A	334,140.37	7
Partner C	211,352.32	14
Partner D	269,395.27	22
Partner K	119,616.86	8
Partner N	80,691.43	1
Partner O	519,547.52	17
Partner P	433,092.93	13
Partner T	122,781.39	7
Partner Y	352,129.20	15
Partner Z	343,629.86	7
Celkem	2,786,377.15	111

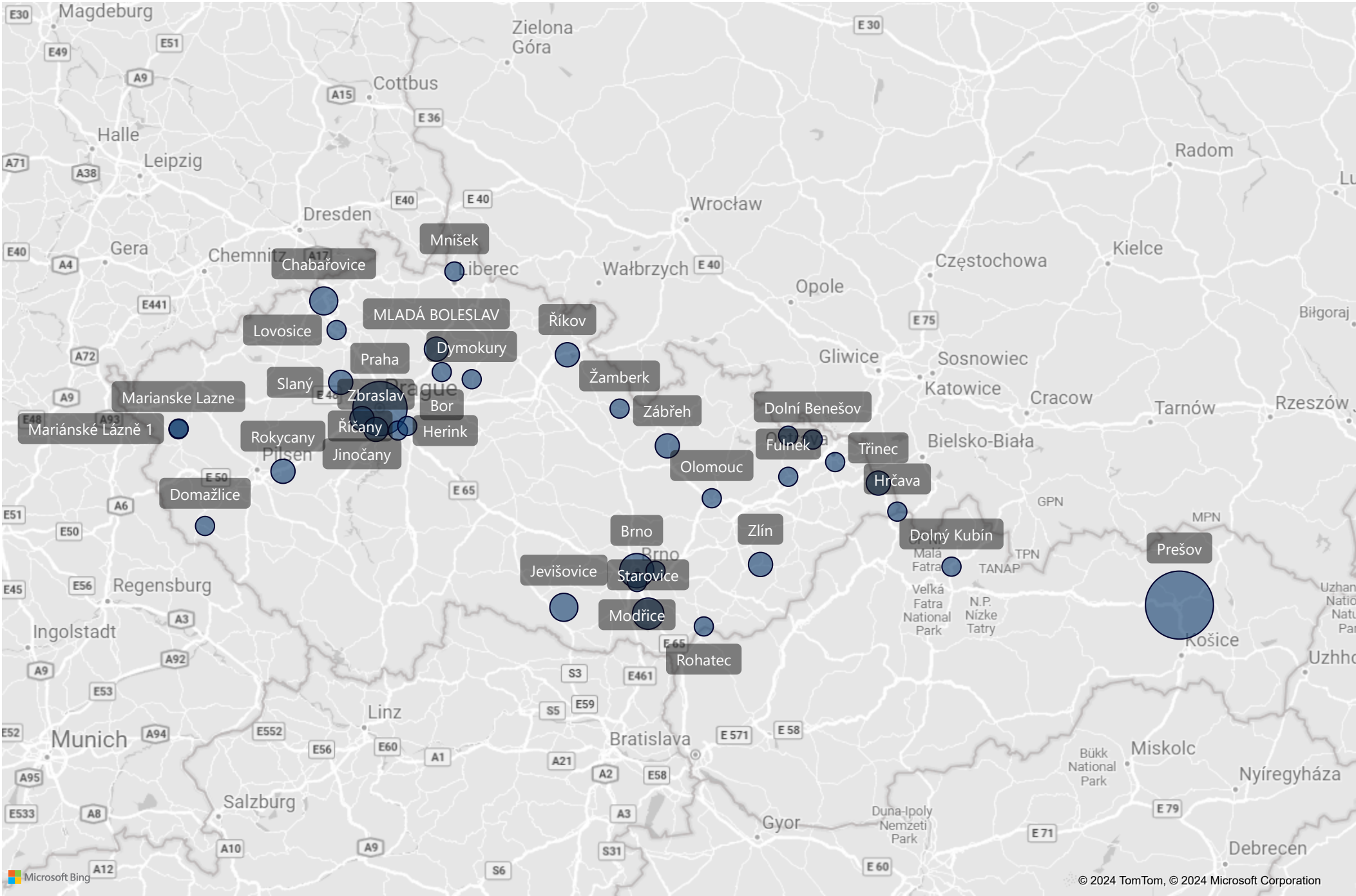
Fakturácia mesačne




Mapa partnerov 2024

Počet fkt billCity

25	Prešov
15	Praha
5	Brno
4	Starovice
3	Chabařovice
3	Jevišovice
2	Jinočany
2	MLADÁ BOLESLAV
2	Rokycany
2	Říkov
2	Slaný
2	Třinec
2	Zábřeh
2	Zbraslav
2	Zlín
1	Bor
1	Dolní Benešov
1	Dolný Kubín
1	Domažlice
1	Dymokury
1	Fulnek
1	Herink
1	Hrčava
1	Lovosice
1	Marianske Lazne
1	Mariánské Lázně 1
1	Mníšek



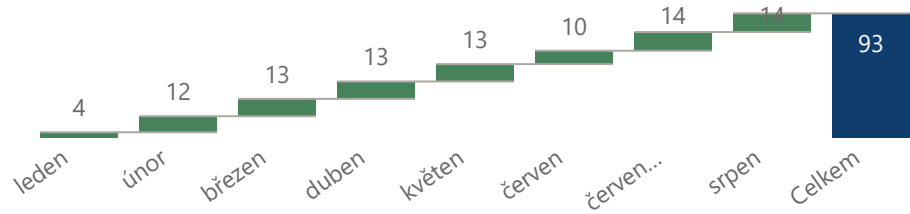
SHOPTET overview



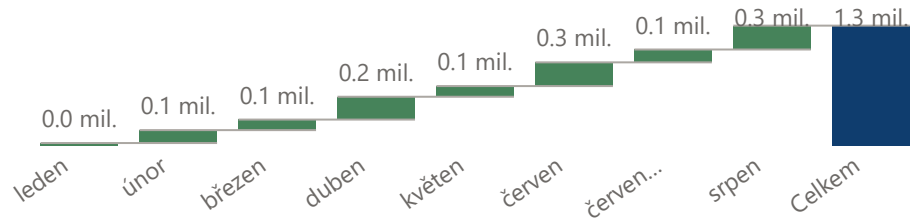
Status objednávky



Počet objednávek



Cena objednávek

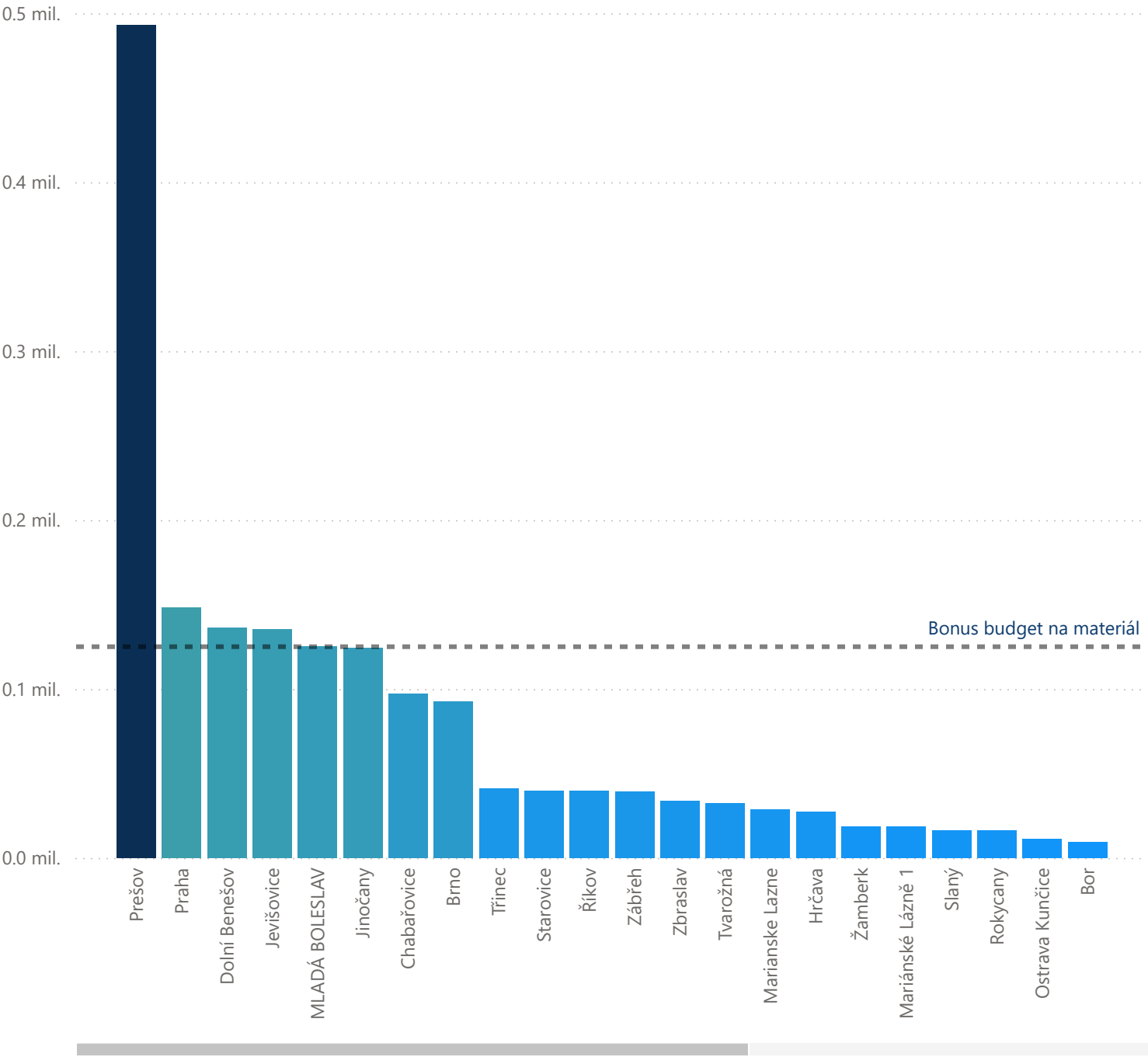


Krajina fakturacie	Suma fakturacie	Typ transakce	Součet hodnot: Částka
Česká republika	1,266,388.74	Shoptet Pay Fees	-16.00
Slovensko	496,249.24	Transaction Fees	-1,642.64
Celkem	1,762,637.98	Celkem	-1,658.64

Platobné poplatky

- 1.66 tis.

Fakturácia odberateľských faktur



Dodatočná ročná

Obrat partnerov za rok 2024 a nárok na dodatočnú ročnú zľavu na základe výšky obratu

- dodatočná zľava sa vypočítava nad obrat 125 000 CZK (<= automatická zľava 15%), nad tento obrat sa zľava navyšu až do výšky 40 % pre obrat 3 500 000 CZK

Partneri, ktorí spĺňajú podmienky k uplatneniu dodatočnej ročnej zľavy

Partner	Ročný obrat v CZK
Partner 10	133,738.31
Partner 11	141,313.42
Partner 12	126,017.42
Partner 17	513,759.24
Celkem	914,828.39

Celková zľava v % z obratu

15.44%

Dodatočná zľava v %

0.44%

Dodatočná zľava z obratu

614.75

Zoznam partnerov a ich nárok na zľavu

Partner	Obrat 2024	Nárok na celkovú výšku zľavy v %	Výška dodatočnej zľavy v %	Dodatočná ročná zľava v CZK
Partner 17	513,759.24	25.08%	10.08%	51,761.50
Partner 11	141,313.42	15.44%	0.44%	614.75
Partner 10	133,738.31	15.23%	0.23%	311.64
Partner 12	126,017.42	15.03%	0.03%	34.19
Parner 10	15,549.64	15.00%	0.00%	0.00
Parnter 11	1,239.66	15.00%	0.00%	0.00
Partner 1	12,843.46	15.00%	0.00%	0.00
Partner 13	24,789.82	15.00%	0.00%	0.00
Partner 14	73,554.88	15.00%	0.00%	0.00
Partner 15	77,349.94	15.00%	0.00%	0.00
Partner 16	15,101.14	15.00%	0.00%	0.00
Partner 2	39,206.16	15.00%	0.00%	0.00
Partner 3	40,062.76	15.00%	0.00%	0.00
Partner 4	33,809.48	15.00%	0.00%	0.00
Partner 5	85,796.39	15.00%	0.00%	0.00
Partner 6	22,791.34	15.00%	0.00%	0.00
Partner 7	35,918.17	15.00%	0.00%	0.00
Partner 8	124,119.58	15.00%	0.00%	0.00
Partner 9	26,758.84	15.00%	0.00%	0.00
Celkem	1,543,719.65	30.69%	15.69%	52,722.08