




**Sistema de gestión de inventario y control de ventas**  
**Manual de Usuario**

Versión: 01

Fecha: 29/07/2024

01

Queda prohibido cualquier tipo de explotación y, en particular, la reproducción, distribución, comunicación pública y/o transformación, total o parcial, por cualquier medio, de este documento sin el previo consentimiento expreso del equipo de desarrollo del software.

	<b>Sistema de gestión de inventario y control de ventas</b> <b>Manual de Usuario</b>	<b>Equipo de desarrollo</b> <b>ADSO 2670136</b>
---	---	--

## HOJA DE CONTROL


<b>Organismo</b>	<Nombre Consejería u Organismo Autónomo>		
<b>Proyecto</b>	<Nombre Proyecto>		
<b>Entregable</b>	Manual de Usuario		
<b>Autor</b>	<Nombre de la Empresa>		
<b>Versión/Edición</b>	0100	<b>Fecha Versión</b>	DD/MM/AAAA
<b>Aprobado por</b>		<b>Fecha Aprobación</b>	DD/MM/AAAA
		<b>Nº Total de Páginas</b>	10

## REGISTRO DE CAMBIOS

<b>Versión</b>	<b>Causa del Cambio</b>	<b>Responsable del Cambio</b>	<b>Fecha del Cambio</b>
0100	Versión inicial	<Nombre Apellido1 Apellido2>	DD/MM/AAAA


## CONTROL DE DISTRIBUCIÓN

<b>Nombre y Apellidos</b>
<Nombre Apellido1 Apellido2>

	<p><b>Sistema de gestión de inventario y control de ventas</b></p> <p><b>Manual de Usuario</b></p>	<p><b>Equipo de desarrollo</b></p> <p><b>ADSO 2670136</b></p>
---	--	---

## ÍNDICE

1 DESCRIPCIÓN DEL SISTEMA .....	4
1.1 Objeto .....	4
1.2 Alcance.....	4
1.3 Funcionalidad.....	4
2 MAPA DEL SISTEMA .....	5
2.1 Modelo Lógico .....	5
2.2 Navegación.....	5
3 DESCRIPCIÓN DEL SISTEMA .....	6
3.1 Subsistema 1 .....	6
3.1.1 Pantalla 1 .....	6
3.1.2 Mensajes de error .....	6
3.1.3 Ayudas contextuales.....	6
4 FAQ .....	7
5 ANEXOS.....	8
6 GLOSARIO .....	9
7 BIBLIOGRAFÍA Y REFERENCIAS.....	10

	<p>Sistema de gestión de inventario y control de ventas Manual de Usuario</p>	<p>Equipo de desarrollo ADSO 2670136</p>
---	---	--

## 1 DESCRIPCIÓN DEL SISTEMA

### 1.1 Objeto

<Introduzca contenido y borre cuadro>

Descripción del propósito del documento.

### 1.2 Alcance

<Introduzca contenido y borre cuadro>


En este apartado se describirá el alcance del presente documento.

### 1.3 Funcionalidad

<Introduzca contenido y borre cuadro>

En este apartado se describirá la funcionalidad que el sistema ofrece, desde el punto de vista del perfil del usuario del manual.

El lenguaje utilizado debe ser lo más adecuado al perfil del usuario, y lo más estructurado.

	<p>Sistema de gestión de inventario y control de ventas Manual de Usuario</p>	<p>Equipo de desarrollo ADSO 2670136</p>
---	---	--

## 2 MAPA DEL SISTEMA

### 2.1 *Modelo Lógico*


<Introduzca contenido y borre cuadro>

En este apartado se hará una descripción del sistema mediante diagramas en formato libre con un enfoque top-down. Es decir, se comenzará describiendo el sistema en su entorno, se continuará con una descomposición lógica del sistema por módulos, y a continuación se describirá cada módulo.

### 2.2 *Navegación*

<Introduzca contenido y borre cuadro>

En este punto se describirá la navegación a través de un grafo de ventanas. En este diagrama se representarán las ventanas del sistema y mediante flechas las navegaciones entre las mismas. Se ha de representar los caminos más significativos.

	<b>Sistema de gestión de inventario y control de ventas</b> <b>Manual de Usuario</b>	<b>Equipo de desarrollo</b> <b>ADSO 2670136</b>
---	---	--

### 3 DESCRIPCIÓN DEL SISTEMA

<Introduzca contenido y borre cuadro>

En esta sección se describirá la interfaz gráfica con las principales características de la aplicación. Se deberán exponer las pantallas anteriormente expuestas, así como las dependientes. Hay que ir explicando las distintas pantallas de la aplicación siguiendo los caminos lógicos que el usuario realizaría.

Recoger los distintos subsistemas, definidos en el documento de análisis e ir exponiendo la funcionalidad de forma estructurada.

Para cada pantalla, explicar los mensajes de error que pueden aparecer y las ayudas contextuales

#### 3.1 Subsistema 1


<Introduzca contenido y borre cuadro>

En este apartado se deberá explicar la funcionalidad que agrupa el subsistema. Se Indicarán las distintas pantallas que comprenden el subsistema.

##### 3.1.1 Pantalla 1

##### 3.1.2 Mensajes de error


##### 3.1.3 Ayudas contextuales

	<p><b>Sistema de gestión de inventario y control de ventas</b></p> <p><b>Manual de Usuario</b></p>	<p><b>Equipo de desarrollo</b> <b>ADSO 2670136</b></p>
---	--	--

## 4 FAQ

<Introduzca contenido y borre cuadro>

A continuación se incluirá una lista de las preguntas o dudas más frecuentes (Frequently Asked Questions) que pueden surgirle a un usuario del sistema junto a una explicación para cada una de ellas


	<p><b>Sistema de gestión de inventario y control de ventas</b></p> <p><b>Manual de Usuario</b></p>	<p><b>Equipo de desarrollo</b> <b>ADSO 2670136</b></p>
---	--	--

## 5 ANEXOS

<Introduzca contenido y borre cuadro>

Anexar cuantas referencias sean de interés para la comprensión del sistema.




	<b>Sistema de gestión de inventario y control de ventas Manual de Usuario</b>	<b>Equipo de desarrollo ADSO 2670136</b>
---	---	--

## 6 GLOSARIO

<Introduzca contenido y borre cuadro>

Este punto contendrá la definición de todos los términos utilizados, y se considere de interés para la comprensión del sistema.

Término	Descripción

	<p>Sistema de gestión de inventario y control de ventas Manual de Usuario</p>	<p>Equipo de desarrollo ADSO 2670136</p>
---	---	--

## 7 BIBLIOGRAFÍA Y REFERENCIAS

<Introduzca contenido y borre cuadro>

En este punto se incluirán las referencias a la documentación utilizada para la elaboración de dicho documento.

Referencia	Título
.....	.....
.....	.....