

夏令营下午接娃流程

说明


rev 2023.07.05

家长版本

中文

请到 <http://carycspickup.vercel.app> 来使用网站。

为了您的方便，可以将二维码打印出来扫描使用。

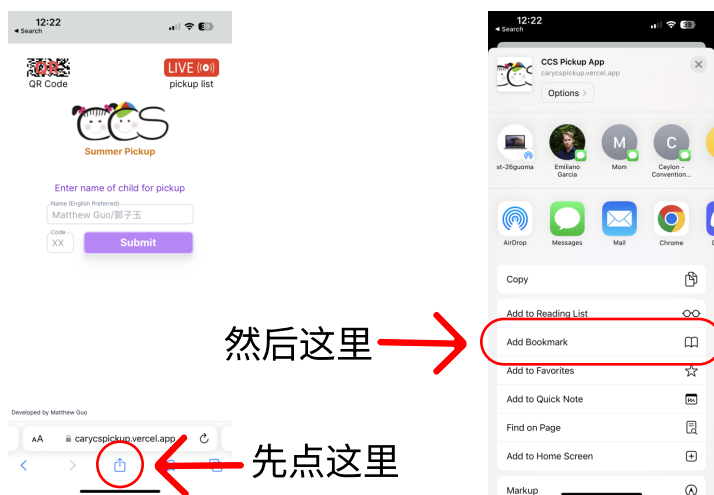


把链接存下来

为了迅速访问网站，您可以在第一天放学之前把链接接存下来。

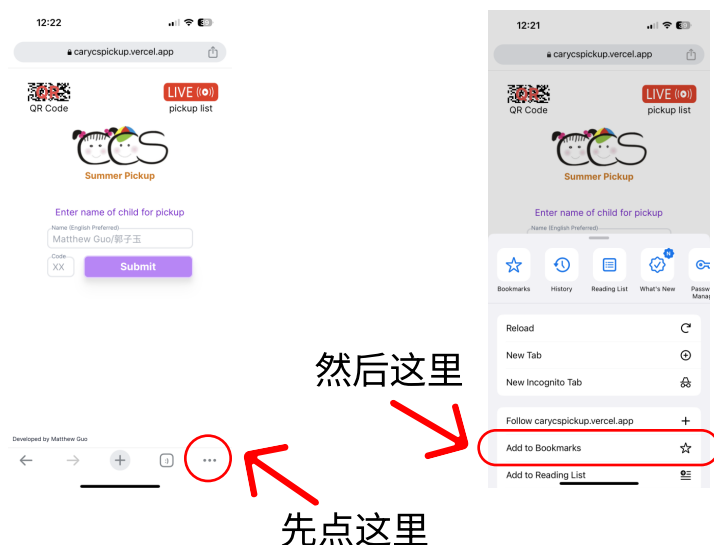
“Safari” 浏览器上:

点 “share” 图标，然后点 “Add Bookmark”



“Chrome” 浏览器上:

点左下角的三个圆点的图标，然后按 “Add to Bookmarks”




当您到达夏令营接孩子的时候...

接您的孩子流程特别容易和简单。就只需要知道这些主要步骤：

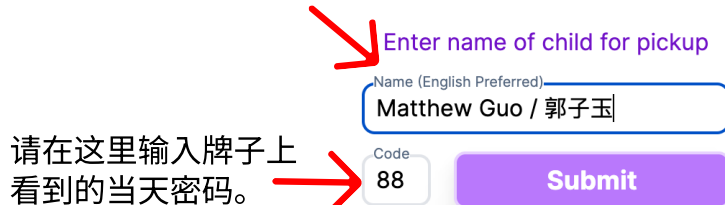
1 - 在号码牌前停下来

每天下午会有人把牌子放出来，每天有不同的接入密码。



2 - 输入名字与密码

请在这里输入孩子的名字。
如果有超过一个名字，全部写在一起就好。最好输入英语和中文名字在一起。



3 - 点 “Submit”，然后开到活动房前

输入后即可开车继续往前，您的孩子很快就会出现。

如有问题，请刷新网页然后再试一次。

如以上方法都不行，请直接到活动房前，会有人来帮助您。