


Primero, en la esquina superior derecha veo:

Como usuario, varios botones que me permiten minimizar, abrir en pantalla completa y cerrar la aplicación.


Como Programador, distintos botones que suelen tener por defecto la mayoría de pestañas y que permiten cambiar la visibilidad de la misma o cerrarla.



Después, en la esquina superior izquierda:

Como usuario veo la pestaña en la que me encuentro junto a un botón para abrir otra.

Como programador, la vista actual que muestra el sistema de ficheros acompañada de un botón para crear una nueva vista.



En la parte superior:

Como usuario veo los botones de anterior, siguiente etc., el camino del archivo y la caja para buscar.

Como programador aprecio botones que cambian la vista del gestor a una anterior, siguiente, superior o a la actual, refrescando la vista. En el centro una caja que muestra el camino del directorio que se está mostrando y a la derecha una caja que recoge en tiempo real el texto en ella y lo contrasta con todos los archivos del directorio, mostrando los que coinciden.

Justo debajo:

Como usuario veo las herramientas del gestor.

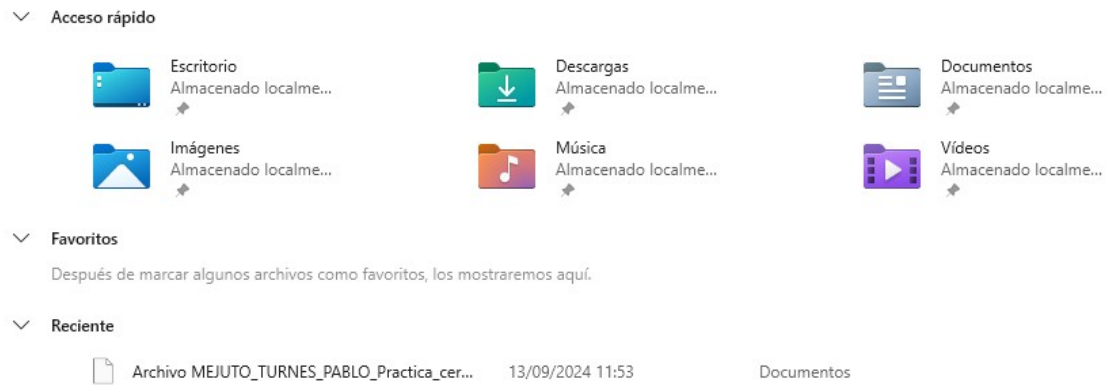
Como programador, múltiples botones que atajan a distintas funciones del gestor como cortar o crear un nuevo archivo, junto a varios menús desplegables, todo ello alineado a la izquierda para mayor visibilidad. El botón de detalles está alineado a la derecha puesto a que no es una función tan relevante o usada.



A la izquierda:

Como usuario veo los distintos directorios superiores.

Como programador, múltiples botones (varios de ellos extensibles), además de una barra de scroll para desplazar las opciones por la pantalla y mostrar las ocultas.



En el centro:

Como usuario, veo los archivos y directorios en el directorio actual.  
Como programador, varios desplegados que contienen botones e iconos para facilitar la navegación por los archivos. Estos botones pueden realizar varias acciones dependiendo del tipo de ítem al que correspondan.

7 elementos

Finalmente, un texto que muestra el número de elementos del directorio.

Cabe recalcar que todos los botones de la interfaz se pueden navegar con el ratón, para facilitar la navegación intuitiva del usuario sin necesidad de entrada por teclado.