

## Debug (20%)

請修正 midterm\_debug.html 及 midterm\_debug.php 使得頁面呈現如下圖。

檔案請存成: s 學號\_debug.html、s 學號\_debug.php

1. 網頁正常呈現(5%)
2. 通過 W3C Validator(5%)
3. 通過 CSS Validator(5%)
4. PDF 正常呈現(5%)

		<p>外送注意事項</p> <ul style="list-style-type: none"><li>• 每一筆食品訂購，須支付台幣NT\$35元之外送服務費用。</li><li>• 外送服務只限台灣特定區域。詳情請致電歡樂送®專線(02)40-666-888查詢。</li><li>• 如遇惡劣天氣、交通及/或其他不可控制的情況，外送服務將可能遲延。在因颱風或其他狀況，停止上班上課時，外送服務將暫停。</li><li>• 只接受於交貨時以新台幣現金付款，恕不接受任何其他付款方式，麥當勞餐券視同現金。</li></ul>		
				
*訂購人:		<input type="text"/>	*電話:	
*Email:		<input type="text" value="0987654321"/>		
*地址:		<input type="text"/>		
<input type="button" value="Submit"/> <input type="button" value="Clear"/>				

				訂單號碼	
					
訂購人:	tinin	電話:	0987654321		
Email:	tinin@ saturn.yzu.edu.tw				
地址:	中壢區遠東路135號				
訂購餐點	No 1, No 2				

## 實作 6 選 4(80%)

1. 製作一個網頁如下圖 (參考 midterm\_1.html)

檔案請存成: s 學號\_1.html

(a) 完成 Table (5%)

(b) 完成 CSS (2%)

(c) Student ID 防呆 (3%)

條件: s+學號七碼

(d) Cell Phone 防呆 (3%)

條件: 09##-###-###

(e) License Plate 防呆(5%)

條件: 新式車牌前三碼大寫英文-後四碼數字(不包含 4)

舊式車牌前兩碼英數-後四碼數字

舊式車牌前四碼數字-後兩碼不限

(d) Email 防呆 (2%)

條件: HTML 內建

## Register Form

Name:	<input type="text"/>	Student ID:	<input type="text" value="s#####"/>
Cell Phone:	<input type="text" value="09## ### ##"/>	License Plate:	<input type="text" value="## ####   ### ####   #### ##"/>
Email:	<input type="text"/>		
<input type="button" value="Submit"/>		<input type="button" value="Clear"/>	

2. 製作一個網頁如下圖(參考 midterm\_2.html)

相關檔案: GPP.png、EPT.png、CPE.png、SEO.png

檔案請存成: s 學號\_2.html

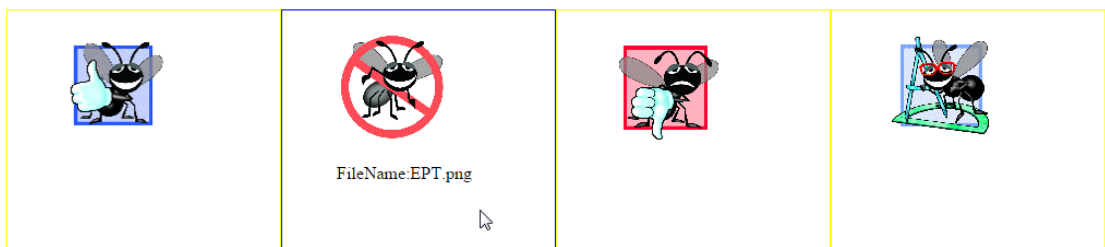
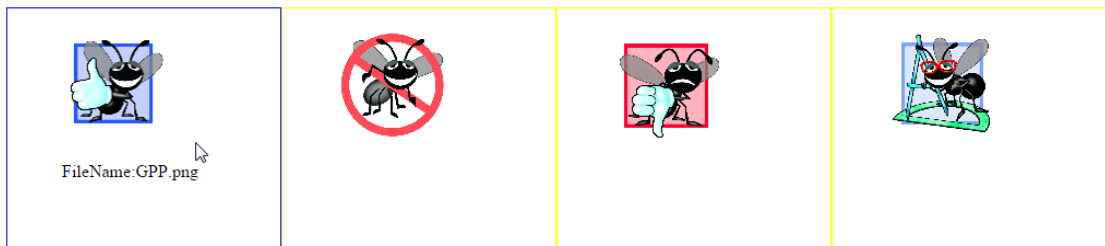
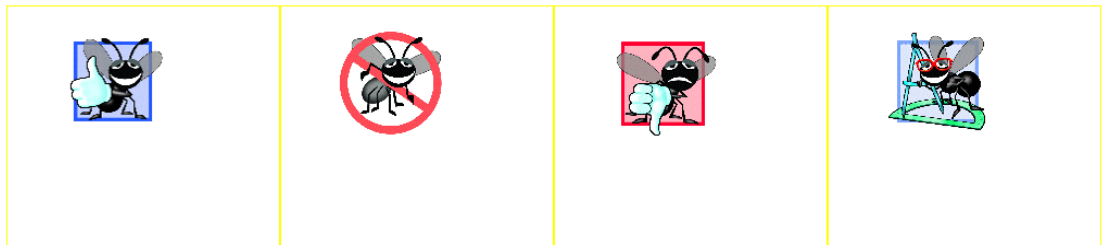
條件：

利用 div 分割四個區塊

每個圖片距離上邊框 20px，左邊框 50px

滑鼠移到某個 div 內底下顯示圖片檔名且該邊框改為藍色

- (a) 完成 div 水平配置 (3%)
- (b) 完成圖片配置(含距離邊框) (4%)
- (c) 完成邊框變色(5%)
- (d) 完成顯示圖片檔名(5%)
- (e) 通過 W3C 認證(3%)



3. 製作一個網頁如下圖(參考 midterm\_3.html)

相關檔案: confidential.png

檔案請存成: s 學號\_3.html

條件：

利用 nth-child 給定顏色

當列印時背景會出現 confidential 字樣

Hint:

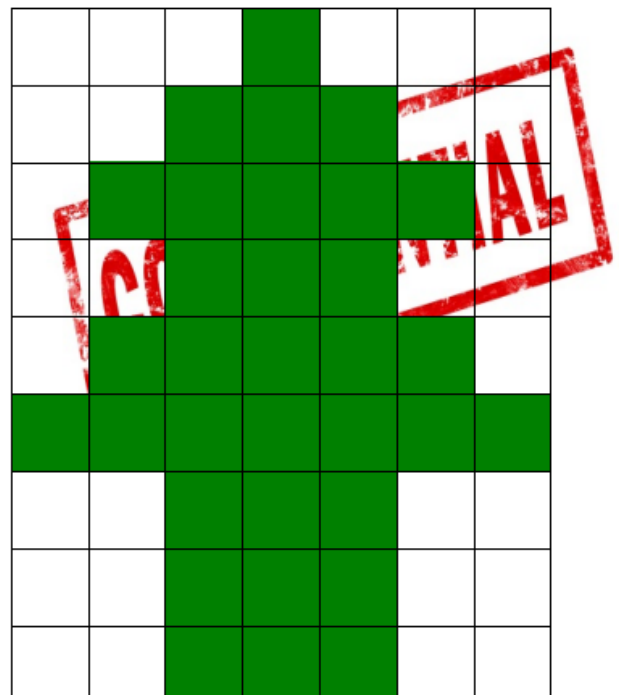

$\text{nth-child}(n+2):\text{nth-child}(-n+5)$  代表第 2 至第 5 個 element

(a) 完成頁面(5%)

(b) nth-child 條件數小於 10(5%)

(c) nth-child 條件數小於 5(5%)

(d) 完成列印時產生 confidential 字樣(5%)



4. 製作一個網頁如下圖(參考 midterm\_4.html)

檔案請存成: s 學號\_4.html

條件：

原始 box 距離邊框 20px

當滑鼠移入後所有 box 往中間移動

移動過程中所有 box 順時鐘旋轉 720 度

最後所有 box 變成圓球並靠攏

每次移動時間為 4 秒，方式為 ease


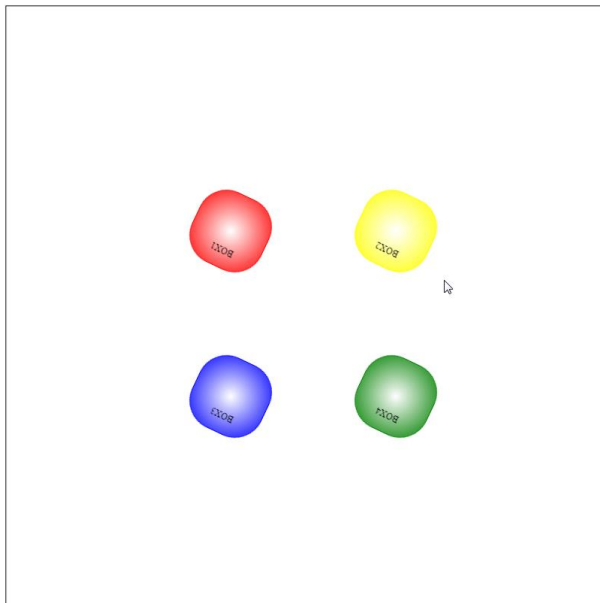
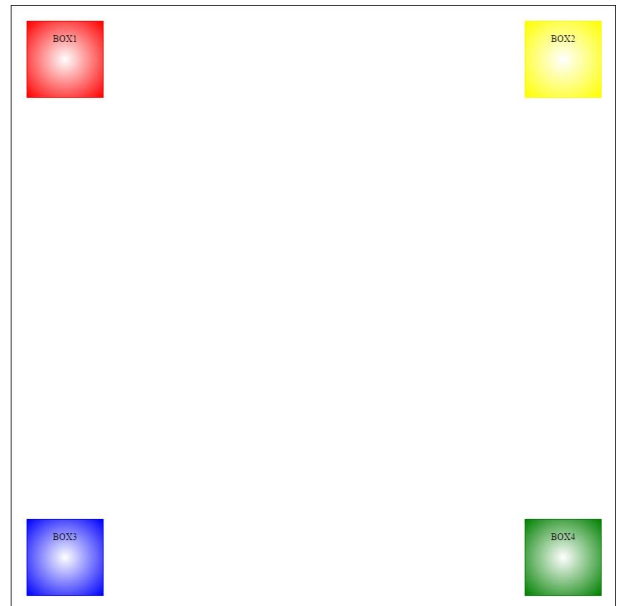
(a) 原始頁面呈現(4%)

(b) Box 移動(4%)

(c) Box 旋轉(4%)

(d) Box 形變(4%)

(e) 結果頁面呈現(4%)



5. 製作一個網頁如下圖(參考 midterm\_5.html)

檔案請存成: s 學號\_5.html

條件:

每個邊框寬度為 20px

<body>內容不可更動

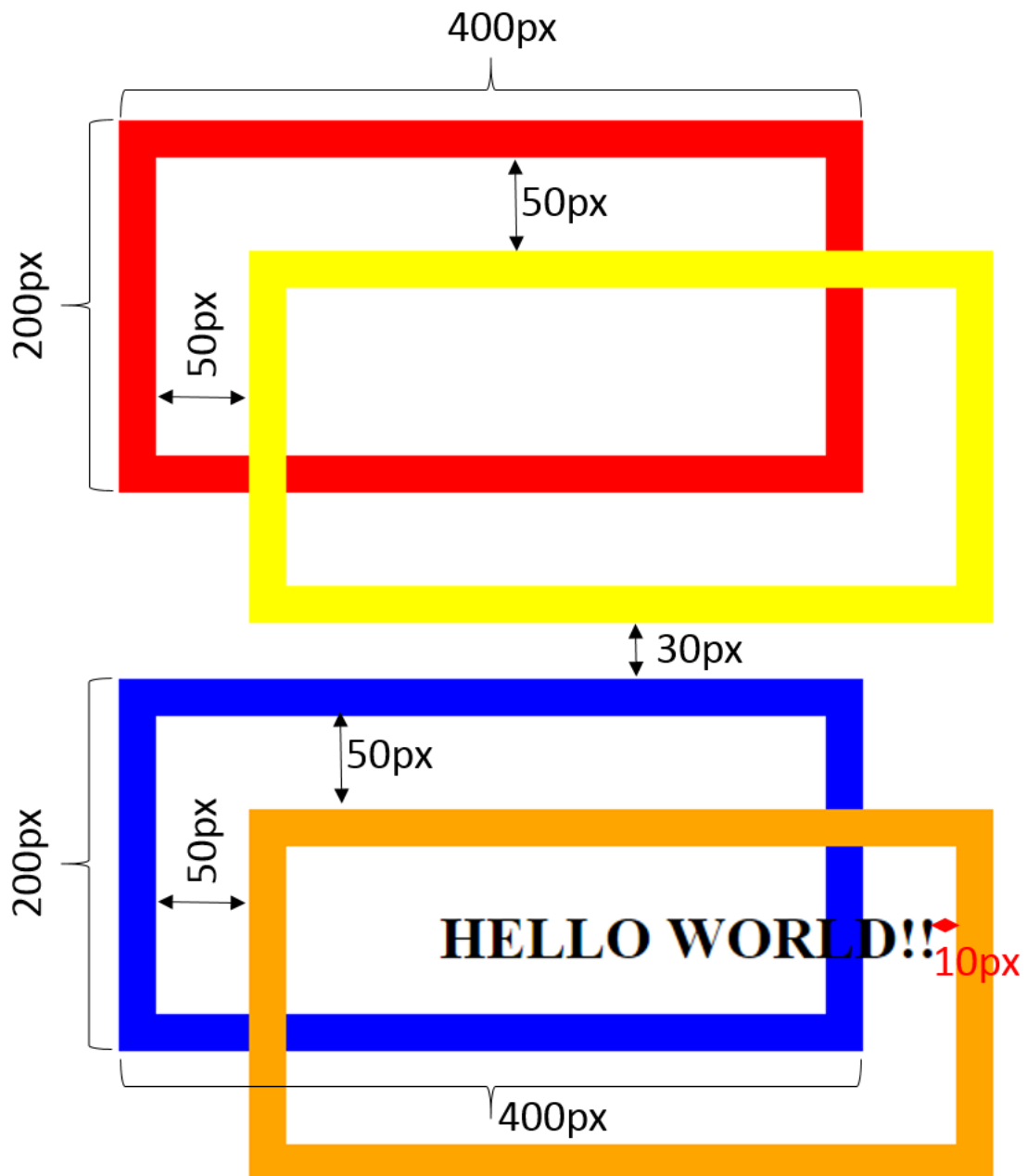
所有距離用 margin 或 padding 完成

相關距離如圖

(a) 完成 Box1 及 Box2 配置(8%)

(b) 完成 Box3 及 Box4 配置(10%)

(c) 完成頁面(2%)



6. 製作一個網頁如下圖(參考 midterm\_6.html)

相關檔案: border.png

檔案請存成: s 學號\_6.html

條件:

每個 Box 初始為旋轉 45 度

兩個 Box 中間間格 230px~260px

網頁打開後 1 秒開始轉動

每次轉動時間為 2 秒

BOX1 先往逆時鐘方向旋轉一周後再往順時鐘方向旋轉一周

BOX2 先往順時鐘方向旋轉一周後再往逆時鐘方向旋轉一周

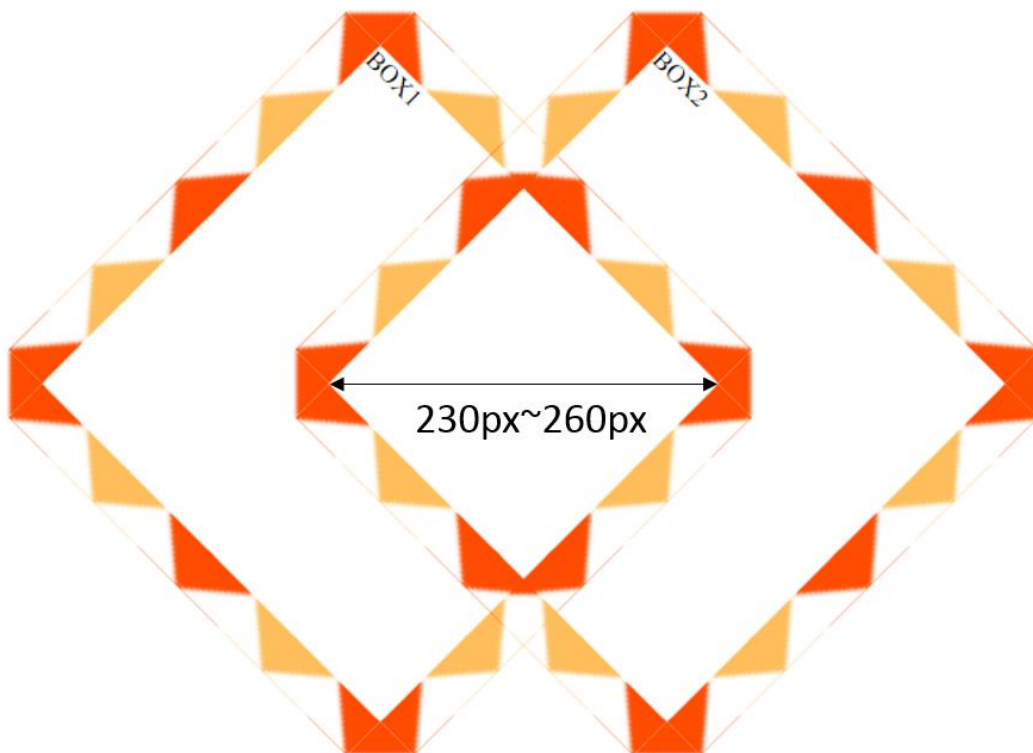
動畫永遠不停

Hint: border-image: url(border.png) 13 13 13 13 round;

(a) 完成邊框(3%)

(b) 完成初始頁面(5%)

(c) 完成動畫(12%)

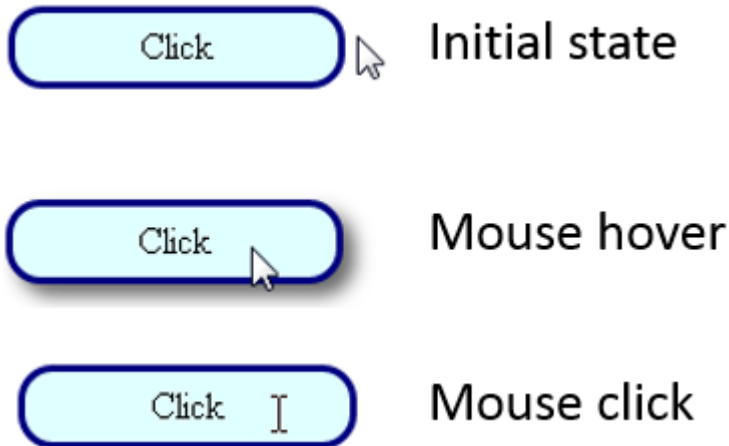


## BONUS

1. 製作一個 click button 如下圖 (10%)

完全對才給分

檔案請存成: s 學號\_bonus.html



2. 請投出你最喜歡的網站(5%)

<http://140.138.151.27/vote/>

3. [少數決] 若選擇的四題中有一題為最少人所選擇且沒有一題為最多人所選擇則可得 7 分，若選擇的四題中有一題為最少人所選擇但有一題為最多人所選擇則可得 3 分。選超過 4 題則自動放棄此 bonus