

Taniuchi Ryoga

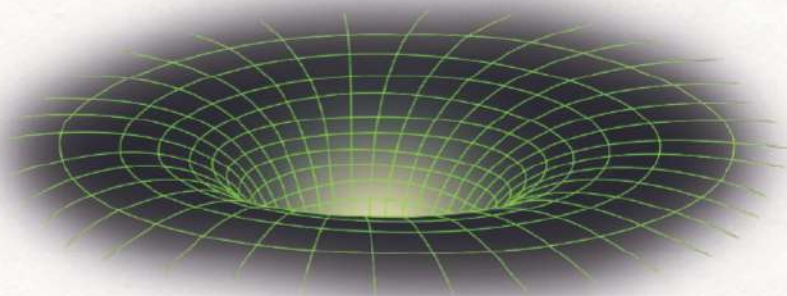
portfolio



目次

- ・画像系
- ・動画系
- ・フォント系
- ・スライド系
- ・その他
- ・このPDFについて

なんか置こうかと思ったけどめんどいからいいや




画像系

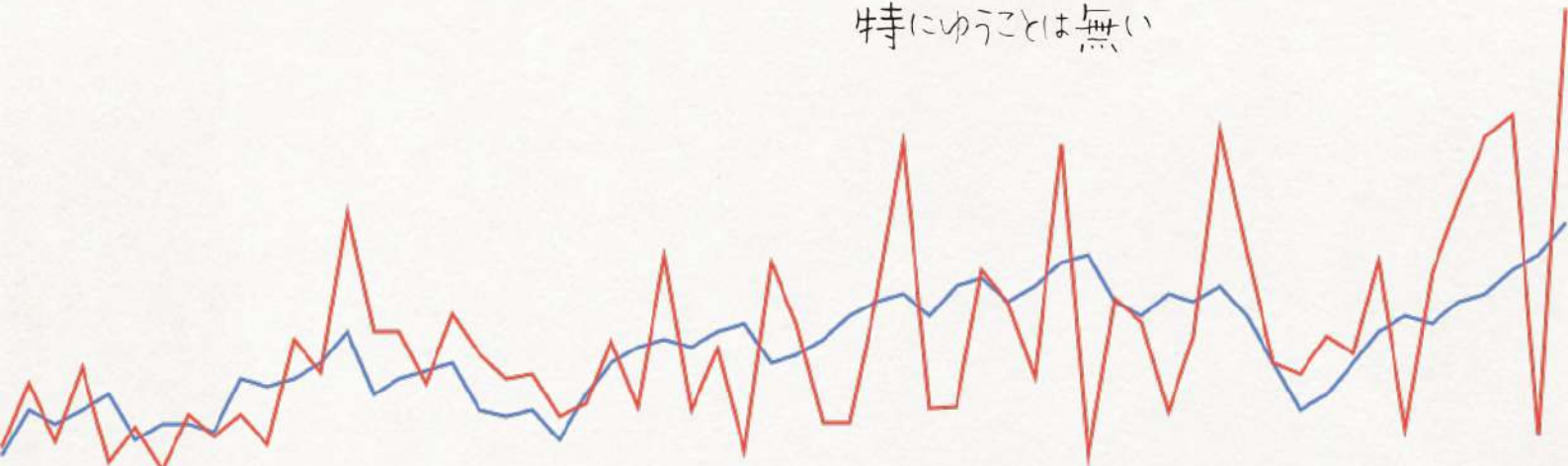


他にも作ったけど画像探すのめんどいから割愛

動画系



特にゆうことは無い



フォント系

circle_font

あ い う え お か き く け こ
ア イ ウ エ オ カ キ ク ケ コ
A B C D E F G H I J K
1 2 3 4 5 6 7 8 9 0

円とその中心を通る直線のみで構成されたフォント

識字性は悪い

ひらがな,カタカナ,英数字対応

triangle_font

ア イ ウ エ オ カ キ ク ケ コ

三角形のみで構成されたフォント

識字性は悪い

カタカナ対応



フォント作人のまじでめんとい



スライド系



これしか見つからなかった
オーナーがイ俺じゃなかったやつもあるしょうがないよね



そのイ也

LINEスタンプとかもイ作ったけど
完全に自己満



虚

倉

ちなみにスタンプ買っても俺の懐には一銭も入らないよ
LINE Studioで作ると自分は無料で使えるけど一円も
もらえないよ

LINE Creators Market で作るとお金はもらえるけど自分も
お金を払わないとスタンプが使えないよ

どちらもどっちだね☆ミ

俺は個人で使うためだったからStudioの方を使ったよ



このPDFについて(愚痴)

なんとなくPDFでポートフォリオを作ろうと思ったけど、
重カ画の埋め込みとかリンクの埋め込みしようと思ったら
Adobe Acrobatを使わないといけないみたいで
使ってみたけど使いずらかった

しかもPDFをMacのプレビューとかgoogleドライブで開くと
リッチテキスト(重カ画とか3Dのこと)をちゃんと読み込んで
くれないから困る

苦肉の策として画像にリンクボックスを重ねて
ドライブに保存した重カ画に飛ばすことで解決した
イセのAdobeソフトでよく使う整列とか数値で管理
する機能がなかった(俺は見つけなかった)
UIも微少に使いにくかった

Adobe Acrobatは使いつらいからIllustratorで
傾きだけ作って文の入力とリンクの挿入だけAcrobat
を使うスタイルが一番交か率がいいと思った
というかリンクを埋め込まない人だったらIllustratorで
完結させたほうが絶対楽

スペース余ったから
使ったツール紹介
PDF作成

Illustrator

Acrobat

PDF使用フォント

仕事用メモ書き

ヒラギノ明朝 Pro W3

Hitchhiker



小塚ゴシック Pr6N M

画像作成

Photoshop

動画作成

After Effects

フォント作成

Illustrator

スライド作成

googleスライド


Photoshop

スタンプ作成

Illustrator

Photoshop

フォトショとイラレは神





RYUGA 19N1100115



ATNNN.ED.JP



ryouga_19n1100115@nnn.ed.jp

Slack: 嗚呼

定価：本体 1,000 円



表紙に使った画像の元のフリー画像

まじでフォトショは神