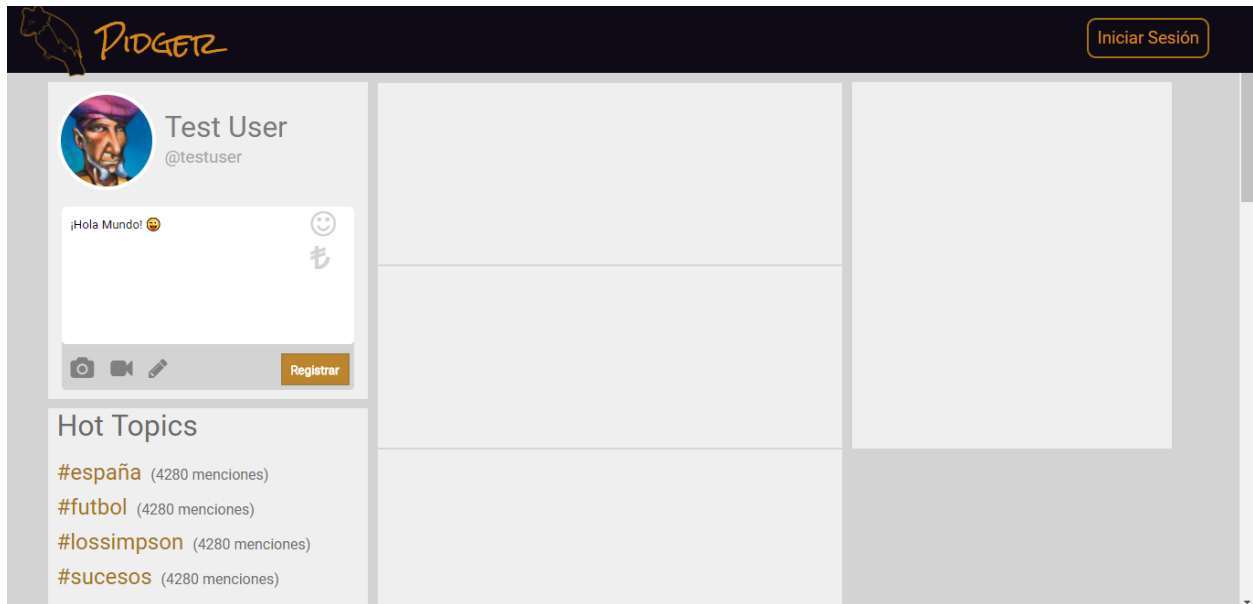


Manual De Estilos







Proyecto Pidger

Aspecto visual (Prototipo orientativo)



El sitio web utiliza una composición casi monocromática en escala de grises claros con algunos matices en naranja oscuro. La cabecera en naranja con fondo oscuro le otorga un aspecto salvaje y rompedor.

Catálogo de colores

	Vacío (#0e0b16)	Fondo de la cabecera
	Naranja Ocaso (#d28a17)	Acentos de los elementos de la cabecera
	#6a6a6a	Textos H1-H6 de los paneles
	#7a7a7a	Textos Paneles
	#a8a8a8	Acentos textos paneles
	#d3d3d3	Fondo de la página
	#efefef	Fondo Paneles
	#a57412	Enlaces y Hot Topics

Fuentes

-Roboto (Textos de la página)

The spectacle before us was
indeed sublime.

-Rock Salt (Título de la página)

THE SPECTACLE BEFORE
US WAS INDEED SUBLIME.

Descripción

Los textos generales tendrán una tipografía Roboto. El tamaño general será de 12pt.

Las cabeceras principales tendrán un tamaño de 24pt. Disminuirán 2pt de tamaño por cada nivel. (De H1 a H6).

Los textos de los botones tienen un tamaño de 14pt.

El texto del título tiene una tipografía Rock Salt, y su tamaño es de 24pt (H1).

Iconos, logos y marca

Logotipo de Pidger











































































El logotipo de la marca representa una paloma con cabeza de tigre. El nombre de la compañía refleja la fusión de ambos animales (del inglés *pigeon*, o en inglés arcaico *pidgeon*, y *tiger*).

Iconos

Los iconos están implementados en *FontAwesome*

Every Font Awesome 4.0.3 Icon, CSS Class, & Unicode

 fa-glass ()	 fa-music ()	 fa-search ()
 fa-envelope-o ()	 fa-heart ()	 fa-star ()
 fa-star-o ()	 fa-user ()	 fa-film ()
 fa-th-large ()	 fa-th ()	 fa-th-list ()
 fa-check ()	 fa-times ()	 fa-search-plus ()
 fa-search-minus ()	 fa-power-off ()	 fa-signal ()
 fa-cog ()	 fa-trash-o ()	 fa-home ()
 fa-file-o ()	 fa-clock-o ()	 fa-road ()
 fa-download ()	 fa-arrow-circle-o-down ()	 fa-arrow-circle-o-up ()
 fa-inbox ()	 fa-play-circle-o ()	 fa-repeat ()
 fa-refresh ()	 fa-list-alt ()	 fa-lock ()
 fa-flag ()	 fa-headphones ()	 fa-volume-off ()
 fa-volume-down ()	 fa-volume-up ()	 fa-qrcode ()
 fa-barcode ()	 fa-tag ()	 fa-tags ()
 fa-book ()	 fa-bookmark ()	 fa-print ()
 fa-camera ()	 fa-font ()	 fa-bold ()
 fa-italic ()	 fa-text-height ()	 fa-text-width ()
 fa-align-left ()	 fa-align-center ()	 fa-align-right ()
 fa-align-justify ()	 fa-list ()	 fa-outdent ()
 fa-indent ()	 fa-video-camera ()	 fa-picture-o ()
 fa-pencil ()	 fa-map-marker ()	 fa-adjust ()
 fa-tint ()	 fa-pencil-square-o ()	 fa-share-square-o ()
 fa-check-square-o ()	 fa-arrows ()	 fa-step-backward ()
 fa-fast-backward ()	 fa-backward ()	 fa-play ()

Emoticonos (Emojis)

Las imágenes de los emoticonos vienen ya implementadas en el propio navegador. No obstante, preveo la posibilidad de usar *twemoji* para que se vean iguales independientemente del navegador que use el usuario.

