



Herrn
Michael Möbius
Ledener Bay 7
83093 Bad Endorf

Angebot

Beleg-Nr. AO2101048
Beleg-Datum 03.09.2021
Seite 1 von 3
Liefer-KW (vorl.)
ADM: Rudolf Nopper

Kommission:
Möbius Haus 1

Ku.-Nr.: 1050200

Lieferadresse:
Fritz Baustoffe GmbH & Co.
KG
Nordstr. 12
83253 Rimsting
DE - Deutschland

Besteller:
SB Erb Konrad EMail
+49 8051 965547522
konrad.erb@f-b.gmbh

Sachbearbeiter:
Jennifer Stirner
T: +49 8504 400-123
Jennifer.Stirner@bayerwald-online.com
Terminauskünfte:
Team Versand
T: +49 8504 400-115
versand@bayerwald-online.com

!!! Keine automatische Produktionsfreigabe !!!

**Bitte beachten Sie, dass dieses Angebot 5 Tage Gültigkeit besitzt.
Erfolgt die Freigabe nach dieser Frist, wird mit Preisstand 01.09.2021 bestätigt.**

Wir bitten um Kontrolle dieses Angebotes sowie um schriftliche Produktionsfreigabe.

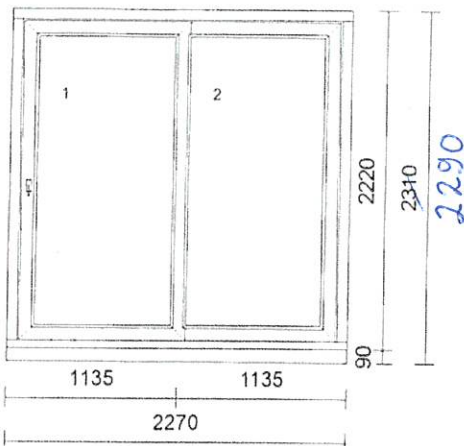
Datum Unterschrift

Nach Ihrer Freigabe wird Ihr Auftrag in die Produktion übergeben und der tatsächliche Liefertermin ermittelt. Sobald dieser Prozess ausgelöst ist, können wir leider keine Auftragsänderungen mehr berücksichtigen.

Angebot : AO2101048, 1050200 Fritz Baustoffe GmbH & Co. KG

Position	Menge	Bezeichnung	E-Preis - € -	G-Preis - € -
----------	-------	-------------	------------------	------------------

1 1 Stück



Bau-Nr: Essen

Rohbau

MR - UK Stanz

1200 mm

Breite 2300 mm

System Hebeschiebetür 85mm mit Aluschale

Typ Schema A Typ Standard
Farbe i/a weiß/Vorzugsfarbe RAL 7016 matt
Dichtg: inn/auß hellgrau/D-schwarz

Feld Griff Glas/Füllung

1.1 1006,5 montiert 4b/14/4/14/4b Wärme Ug 0.60 W/m²K
2.1 montiert 4b/14/4/14/4b Wärme Ug 0.60 W/m²K

(Griffsitzmaß von Beschlagfalz gerechnet)

Abstandhalter Kunststoff-RV SSp schwarz

Beschlag HS300 GS li. Sch. A, FF HS rechts

Rahmenbreiten

oben 63 mm
rechts 63 mm
unten 48 mm
links 63 mm

Flügel 2 * Hebeschiebetür Flügel 100mm mit Aluschale

unten lose Bodeneinstand Phonotherm 100/180mm

Uw-Wert 1.1 W/(m²K)

LT-Wert 74.00 %, 74.00 %

g-Wert 53.00 %, 53.00 %

Maß 2270 x 2220 mm (292 kg)

CE-Ident.-Nr.: 14220

Hebel innen stahlfarben

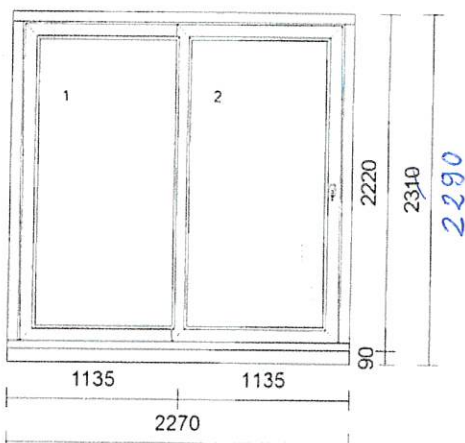
HST Griffmuschel außen

Beschlag Außenfarbe stahlfarben

Montageblock unten Zuschnitt auf 90mm

3135,69

2 1 Stück



Bau-Nr: Kochen

Rohbau

MR - UK Stanz

1200 mm

Breite 2300 mm

System Hebeschiebetür 85mm mit Aluschale

Typ Schema A Typ Standard
Farbe i/a weiß/Vorzugsfarbe RAL 7016 matt
Dichtg: inn/auß hellgrau/D-schwarz

Feld Griff Glas/Füllung

1.1 montiert 4b/14/4/14/4b Wärme Ug 0.60 W/m²K
2.1 1006,5 montiert 4b/14/4/14/4b Wärme Ug 0.60 W/m²K

(Griffsitzmaß von Beschlagfalz gerechnet)

Abstandhalter Kunststoff-RV SSp schwarz

Beschlag FF HS links, HS300 GS re. Sch. A

Rahmenbreiten

oben 63 mm
rechts 63 mm
unten 48 mm
links 63 mm

Flügel 2 * Hebeschiebetür Flügel 100mm mit Aluschale

unten montiert Bodeneinstand Phonotherm 100/180mm

Uw-Wert 1.1 W/(m²K)

LT-Wert 74.00 %, 74.00 %

g-Wert 53.00 %, 53.00 %

Maß 2270 x 2220 mm (292 kg)

Angebot : AO2101048, 1050200 Fritz Baustoffe GmbH & Co. KG

Position	Menge	Bezeichnung	E-Preis - € -	G-Preis - € -
		CE-Ident.-Nr.: 14221 Hebel innen stahlfarben HST Griffmuschel außen Beschlag Außenfarbe stahlfarben Montageblock unten Zuschnitt auf 90mm		3135,65
Summe der Positionen				6271,38

Summe Netto		6271,38
Mehrwertsteuer	19,00 %	1191,56
Summe Brutto		7462,94

abzüglich 3% Skonto


Unsere Homepage: <https://www.bayerwald-fenster-tueren.de>

Wir versuchen Wunschtermine, falls vereinbart, einzuhalten, können diese jedoch wegen den allgemein bekannten Verkehrs- und Transportproblemen nicht garantieren. Deshalb bitten wir um Verständnis, dass wir keinerlei Wartezeitenrechnungen bzw. Ausfallrechnungen akzeptieren.

Angebot : AO2101047, 1050200 Fritz Baustoffe GmbH & Co. KG

Position	Menge	Bezeichnung	E-Preis - € -	G-Preis - € -
----------	-------	-------------	------------------	------------------

1 1 Stück



Bau-Nr: EG Kochen

~~Rohbau~~
B 1760 x H 580

1.0

System Bayerwald BW 87 mit Aluschale
Typ Festverglasung FIB BF/BT
Farbe i/a weiß/RAL-V 7016 matt Anthrazitgrau
Dichtg: inn/auß hellgrau/schwarz
Feld Griff Glas/Füllung
 1.1 montiert 4b/14/4/14/4b Wärme Ug 0.60 W/m²K
 (Griffsitzmaß von Beschlagfalz gerechnet)
Abstandhalter Kunststoff-RV SSp schwarz
Beschlag Fixfeld
Rahmenbreiten
 oben 73 mm
 rechts 73 mm
 unten 73 mm
 links 73 mm
Flügel
 unten montiert FBA weiß Typ Standard 30/37
 Dübelbohrung li+re Ø 6 mm
 Entwässerung vorne
 Uw-Wert 0.90 W/(m²K)
 LT-Wert 74.00 %
 g-Wert 53.00 %
Maß 1730 x 520 mm (37 kg)
 CE-Ident.-Nr.: 11103

216,12

2 2 Stück



Bau-Nr: EG Essen, EG Essen

~~Rohbau~~
MR-UK Sturz
1200 mm
Breite 1130 mm

2,200 lfm

System Bayerwald BW 87 mit Aluschale
Typ Festverglasung FIB BF/BT
Farbe i/a weiß/RAL-V 7016 matt Anthrazitgrau
Dichtg: inn/auß hellgrau/schwarz
Feld Griff Glas/Füllung
 1.1 montiert 4b/14/4/14/4b Wärme Ug 0.60 W/m²K
 (Griffsitzmaß von Beschlagfalz gerechnet)
Abstandhalter Kunststoff-RV SSp schwarz
Beschlag Fixfeld
Rahmenbreiten
 oben 73 mm
 rechts 73 mm
 unten 73 mm
 links 73 mm
Flügel
 unten montiert Bodeneinstand Typ-C Purenit
 130x60mm innen bündig
 Dübelbohrung li+re Ø 6 mm
 Entwässerung vorne
 Uw-Wert 0.78 W/(m²K)
 LT-Wert 74.00 %
 g-Wert 53.00 %
Maß 1100 x 2200 mm (90 kg)
 CE-Ident.-Nr.: 12102

Bodeneinstand Typ C Zuschnitt

462,50

925,00

Seite 2 von 13

BAYERWALD® - Fenster Haustüren GmbH & Co. KG

Gewerbepark 7
 D-94154 Neukirchen vorm Wald
 Geschäftsführung:
 Dipl.-Kfm. Michael Küblbeck | Josef Scheuer

t +49 8504 400-0
 f +49 8504 2077
 e info@bayerwald.com
 w bayerwald.com

UID: DE 329196840
 HRA 13357, AG Passau
 Sitz der Gesellschaft:
 Deching 3 | D-94133 Röhrnbach

SICHER – EIN LEBEN LANG!

DZ-Bank IBAN: DE43 7016 0000 0000 1365 00 | BIC: GENODEF701
 Breyer IBAN: DE44 7005 0000 0000 0000 00 | BIC: BRFYDE33HAN





Herrn
Michael Möbius
Ledersberg 7
83053 Bad Endorf

Angebot

Beleg-Nr. AO2101047
Beleg-Datum 03.09.2021
Seite 1 von 13
Liefer-KW (vorl.)
ADM: Rudolf Nopper

Kommission:
Möbius Haus 1

Ku.-Nr.: 1050200

Lieferadresse:
Fritz Baustoffe GmbH & Co.
KG
Nordstr. 12
83253 Rimsting
DE - Deutschland

Besteller:
SB Erb Konrad EMail
+49 8051 965547522
konrad.erb@f-b.gmbh

Sachbearbeiter:
Jennifer Stirner
T: +49 8504 400-123
Jennifer.Stirner@bayerwald-online.com
Terminauskünfte:
Team Versand
T: +49 8504 400-115
versand@bayerwald-online.com

!!! Keine automatische Produktionsfreigabe !!!

**Bitte beachten Sie, dass dieses Angebot 5 Tage Gültigkeit besitzt.
Erfolgt die Freigabe nach dieser Frist, wird mit Preisstand 01.09.2021 bestätigt.**

Wir bitten um Kontrolle dieses Angebotes sowie um schriftliche Produktionsfreigabe.

Datum Unterschrift

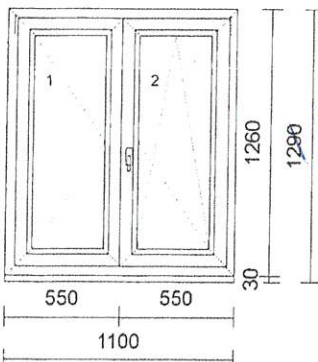
Nach Ihrer Freigabe wird Ihr Auftrag in die Produktion übergeben und der tatsächliche Liefertermin ermittelt. Sobald dieser Prozess ausgelöst ist, können wir leider keine Auftragsänderungen mehr berücksichtigen.

Angebot : AO2101047, 1050200 Fritz Baustoffe GmbH & Co. KG

Position	Menge	Bezeichnung	E-Preis - € -	G-Preis - € -
			Übertrag :	1.765,23

Zuschnittsmaß: 120mm

3 1 Stück



Bau-Nr: EG Wohnen

Rohbau
B 1130 x H 1320

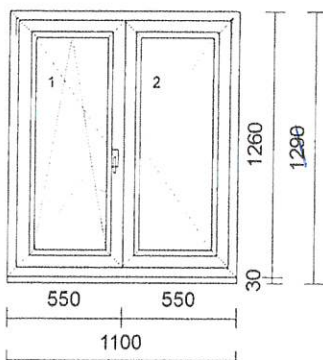
System Bayerwald BW 87 Trend mit Aluschale
Typ 2-flg. Stulpfenster
Farbe i/a weiß/RAL-V 7016 matt Anthrazitgrau
Dichtg: inn/auß hellgrau/schwarz
Feld Griff Glas/Füllung
 1.1 500 montiert 4b/14/4/14/4b Wärme Ug 0.60 W/m²K
 2.1 500 montiert 4b/14/4/14/4b Wärme Ug 0.60 W/m²K
 (Griffsitzmaß von Beschlagfalz gerechnet)
Abstandhalter Kunststoff-RV SSp schwarz
Beschlag D Stulp li. GS2, DK re. GS2
Rahmenbreiten
 oben 73 mm
 rechts 73 mm
 unten 73 mm
 links 73 mm
Flügel 2 * 84 mm
Stulp Stulp 54/80mm
 unten montiert FBA weiß Typ Standard 30/37
Dübelbohrung li+re Ø 6 mm
Entwässerung unten
Uw-Wert 0.94 W/(m²K)
LT-Wert 74.00 %, 74.00 %
g-Wert 53.00 %, 53.00 %
Maß 1100 x 1260 mm (65 kg)
CE-Ident.-Nr.: 11203

1 Stück

Fenstergriff Typ 100 stahlfarbig

561,06

4 1 Stück



Bau-Nr: EG Wohnen

Rohbau
B 1130 x H 1320

System Bayerwald BW 87 Trend mit Aluschale
Typ 2-flg. Stulpfenster
Farbe i/a weiß/RAL-V 7016 matt Anthrazitgrau
Dichtg: inn/auß hellgrau/schwarz
Feld Griff Glas/Füllung
 1.1 500 montiert 4b/14/4/14/4b Wärme Ug 0.60 W/m²K
 2.1 500 montiert 4b/14/4/14/4b Wärme Ug 0.60 W/m²K
 (Griffsitzmaß von Beschlagfalz gerechnet)
Abstandhalter Kunststoff-RV SSp schwarz
Beschlag DK li. GS2, D Stulp re. GS2
Rahmenbreiten
 oben 73 mm
 rechts 73 mm
 unten 73 mm
 links 73 mm
Flügel 2 * 84 mm
Stulp Stulp 54/80mm
 unten montiert FBA weiß Typ Standard 30/37
Dübelbohrung li+re Ø 6 mm

1.005,48

1.005,48

Seite 3 von 13

SICHER – EIN LEBEN LANG!

BAYERWALD® - Fenster Haustüren GmbH & Co. KG

Gewerbepark 7
 D-94154 Neukirchen vorm Wald

Geschäftsführung:
 Dipl.-Kfm. Michael Küblbeck | Josef Scheuer

DZ-Bank IBAN: DE43 7016 0000 0000 1365 00 | BIC: GENODEFF701

t +49 8504 400-0
 f +49 8504 2077
 e info@bayerwald.com
 w bayerwald.com

UID: DE 329196840
 HRA 13357, AG Passau
 Sitz der Gesellschaft:
 Deching 3 | D-94133 Röhrnbach

Angebot : AO2101047, 1050200 Fritz Baustoffe GmbH & Co. KG

Position	Menge	Bezeichnung	E-Preis - € -	G-Preis - € -
----------	-------	-------------	------------------	------------------

Entwässerung unten
Uw-Wert 0.94 W/(m²K)
LT-Wert 74.00 %, 74.00 %
g-Wert 53.00 %, 53.00 %
Maß 1100 x 1260 mm (65 kg)
CE-Ident.-Nr.: 11203

1 Stück

Fenstergriff Typ 100 stahlfarbig

561,06

5 1 Stück



Bau-Nr: EG Wohnen

~~Rohbau~~
~~NR - 1/4 Sturz~~
~~1200 mm~~
~~Breite 1130~~

System Bayerwald BW 87 Trend mit Aluschale

Typ 1-flg. Balkontüre
Farbe i/a weiß/RAL-V 7016 matt Anthrazitgrau
Dichtg: inn/auß hellgrau/schwarz
Feld Griff Glas/Füllung
1.1 1000 montiert 4b/14/4/14/4b Wärme Ug 0.60 W/m²K
(Griffsitzmaß von Beschlagfalz gerechnet)
Abstandhalter Kunststoff-RV SSp schwarz
Beschlag DK re. GS2 Schnäpper

Rahmenbreiten

oben 73 mm
rechts 73 mm
unten 73 mm
links 73 mm
Flügel 84 mm

unten montiert Bodeneinstand Typ-C Purenit

130x60mm innen bündig
Dübelbohrung li+re Ø 6 mm

Entwässerung vorne
Uw-Wert 0.82 W/(m²K)

LT-Wert 74.00 %
g-Wert 53.00 %

Maß 1100 x 2200 mm (101 kg)

CE-Ident.-Nr.: 12103

1,100 lfm

Bodeneinstand Typ C Zuschnitt
Zuschnittsmaß: 120mm

1 Stück

Fenstergriff Typ 100 stahlfarbig

1 Stück

Glasfalzgriff außen stahlfarbig

582,67

6 1 Stück

System Bayerwald BW 87 Trend mit Aluschale

Typ 1-flg. Fenster
Farbe i/a weiß/RAL-V 7016 matt Anthrazitgrau
Dichtg: inn/auß hellgrau/schwarz

Feld Griff Glas/Füllung

1.1 500 montiert 4b/14/4Satinato.we/14/4b Wärme Ug 0.60

Seite 4 von 13

SICHER – EIN LEBEN LANG!

BAYERWALD® - Fenster Haustüren GmbH & Co. KG

Gewerbepark 7
D-94154 Neukirchen vorm Wald
Geschäftsführung:
Dipl.-Kfm. Michael Küblbeck | Josef Scheuer

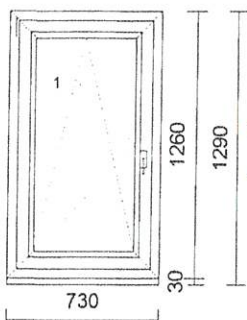
t +49 8504 400-0
f +49 8504 2077
e info@bayerwald.com
w bayerwald.com

UID: DE 329196840
HRA 13357, AG Passau
Sitz der Gesellschaft:
Deching 3 | D-94133 Röhnbach

DZ-Bank IBAN: DE43 7016 0000 0000 1365 00 BIC: GENODEFF701
Bayer LB IBAN: DE44 7005 0000 0000 3177 11 BIC: BVLADE33XXX

Angebot : AO2101047, 1050200 Fritz Baustoffe GmbH & Co. KG

Position	Menge	Bezeichnung	E-Preis - € -	G-Preis - € -
----------	-------	-------------	------------------	------------------



W/m²K
(Griffsitzmaß von Beschlagfalz gerechnet)
Abstandhalter Kunststoff-RV ChU schwarz
Beschlag DK li. GS2
Rahmenbreiten
oben 73 mm
rechts 73 mm
unten 73 mm
links 73 mm
Flügel 84 mm
unten montiert FBA weiß Typ Standard 30/37
Dübelbohrung li+re Ø 6 mm
Entwässerung vorne
Uw-Wert 0.91 W/(m²K)
LT-Wert 74.00 %
g-Wert 53.00 %
Maß 730 x 1260 mm (42 kg)
CE-Ident.-Nr.: 11102

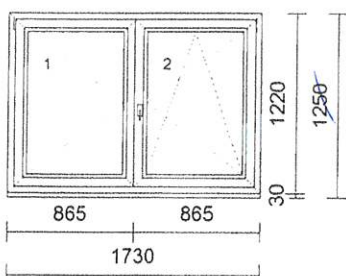
1 Stück

Fenstergriff Typ 100 stahlfarbig

426,50

7

1 Stück



Bau-Nr: Kind 2

System Bayerwald BW 87 Trend mit Aluschale
Typ 2-flg. Stulpfenster
Farbe i/a weiß/RAL-V 7016 matt Anthrazitgrau
Dichtg: inn/auß hellgrau/schwarz
Feld Griff Glas/Füllung
1.1 500 montiert 4b/14/4/14/4b Wärme Ug 0.60 W/m²K
2.1 500 montiert 4b/14/4/14/4b Wärme Ug 0.60 W/m²K
(Griffsitzmaß von Beschlagfalz gerechnet)
Abstandhalter Kunststoff-RV SSp schwarz
Beschlag D Stulp li. GS2, DK re. GS2
Rahmenbreiten
oben 73 mm
rechts 73 mm
unten 73 mm
links 73 mm
Flügel 2 * 84 mm
Stulp Stulp 54/80mm
unten montiert FBA weiß Typ Standard 30/37
Dübelbohrung li+re Ø 6 mm
Entwässerung unten
Uw-Wert 0.87 W/(m²K)
LT-Wert 74.00 %, 74.00 %
g-Wert 53.00 %, 53.00 %
Maß 1730 x 1220 mm (91 kg)
CE-Ident.-Nr.: 11203

1 Stück

Fenstergriff Typ 100 stahlfarbig

648,63

8

2 Stück

Seite 5 von 13

SICHER – EIN LEBEN LANG!

BAYERWALD® - Fenster Haustüren GmbH & Co. KG

Gewerbepark 7
D-94154 Neukirchen vorm Wald

Geschäftsführung:
Dipl.-Kfm. Michael Küblbeck | Josef Scheuer

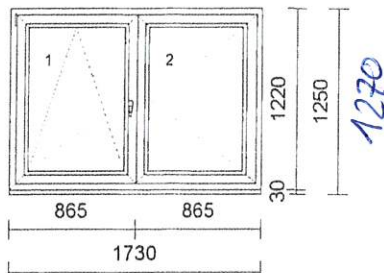
t +49 8504 400-0
f +49 8504 2077
e info@bayerwald.com
w bayerwald.com

UID: DE 329196840
HRA 13357, AG Passau
Sitz der Gesellschaft:
Deching 3 | D-94133 Röhnbach

DZ-Bank IBAN: DE43 7016 0000 0000 1365 00 BIC: GENODEFF701

Angebot : AO2101047, 1050200 Fritz Baustoffe GmbH & Co. KG

Position	Menge	Bezeichnung	E-Preis - € -	G-Preis - € -
----------	-------	-------------	------------------	------------------



Bau-Nr: Kind 1, Kind 1

~~Rohbau~~
B 1760 x H 1280

System Bayerwald BW 87 Trend mit Aluschale

Typ 2-flg. Stulpfenster
Farbe i/a weiß/RAL-V 7016 matt Anthrazitgrau
Dichtg: inn/auß hellgrau/schwarz

Feld Griff Glas/Füllung
1.1 500 montiert 4b/14/4/14/4b Wärme Ug 0.60 W/m²K
2.1 500 montiert 4b/14/4/14/4b Wärme Ug 0.60 W/m²K

(Griffsitzmaß von Beschlagfalz gerechnet)

Abstandhalter Kunststoff-RV SSp schwarz

Beschlag DK li. GS2, D Stulp re. GS2

Rahmenbreiten

oben 73 mm
rechts 73 mm
unten 73 mm
links 73 mm
Flügel 2 * 84 mm
Stulp Stulp 54/80mm
unten montiert FBA weiß Typ Standard 30/37
Dübelbohrung li+re Ø 6 mm
Entwässerung unten
Uw-Wert 0.87 W/(m²K)
LT-Wert 74.00 %, 74.00 %
g-Wert 53.00 %, 53.00 %

Maß 1730 x 1220 mm (91 kg)

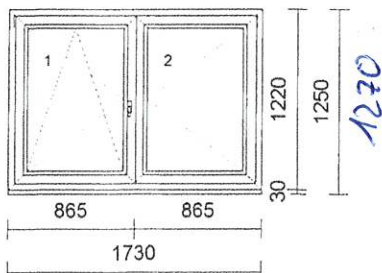
CE-Ident.-Nr.: 11203

2 Stück

Fenstergriff Typ 100 stahlfarbig

648,63 1297,26

9 1 Stück



Bau-Nr: Eltern

~~Rohbau~~
B 1760 x H 1280

System Bayerwald BW 87 Trend mit Aluschale

Typ 2-flg. Stulpfenster
Farbe i/a weiß/RAL-V 7016 matt Anthrazitgrau
Dichtg: inn/auß hellgrau/schwarz

Feld Griff Glas/Füllung
1.1 500 montiert 4b/14/4/14/4b Wärme Ug 0.60 W/m²K
2.1 500 montiert 4b/14/4/14/4b Wärme Ug 0.60 W/m²K

(Griffsitzmaß von Beschlagfalz gerechnet)

Abstandhalter Kunststoff-RV SSp schwarz

Beschlag DK li. GS2, D Stulp re. GS2

Rahmenbreiten

oben 73 mm
rechts 73 mm
unten 73 mm
links 73 mm
Flügel 2 * 84 mm
Stulp Stulp 54/80mm
unten montiert FBA weiß Typ Standard 30/37
Dübelbohrung li+re Ø 6 mm
Entwässerung unten
Uw-Wert 0.87 W/(m²K)
LT-Wert 74.00 %, 74.00 %

BAYERWALD® - Fenster Haustüren GmbH & Co. KG

Gewerbepark 7
D-94154 Neukirchen vorm Wald

Geschäftsführung:
Dipl.-Kfm. Michael Küblbeck | Josef Scheuer

t +49 8504 400-0

f +49 8504 2077

e info@bayerwald.com
w bayerwald.com

UID: DE 329196840

HRA 13357, AG Passau

Sitz der Gesellschaft:
Deching 3 | D-94133 Röhnbach

SICHER – EIN LEBEN LANG! /

DZ-Bank IBAN: DE43 7016 0000 0000 1365 00 BIC: GENODE3301

Bayerwald IBAN: DE44 7005 0000 0000 0000 00 BIC: BAYW3301

Angebot : AO2101047, 1050200 Fritz Baustoffe GmbH & Co. KG

Position	Menge	Bezeichnung	E-Preis - € -	G-Preis - € -
----------	-------	-------------	------------------	------------------

g-Wert 53.00 %, 53.00 %
Maß 1730 x 1220 mm (91 kg)
 CE-Ident.-Nr.: 11203

1 Stück

Fenstergriff Typ 100 stahlfarbig

648,63

10 1 Stück



Bau-Nr: Klind 1

System Bayerwald BW 87 Trend mit Aluschale

Typ 1-flg. Balkontüre

Farbe i/a weiß/RAL-V 7016 matt Anthrazitgrau

Dichtg: inn/auß hellgrau/schwarz

Feld Griff Glas/Füllung

1.1 1000 montiert 4b/14/4/14/4b Wärme Ug 0.60 W/m²K
 (Griffsitzmaß von Beschlagfalz gerechnet)

Abstandhalter Kunststoff-RV SSp schwarz

Beschlag DK re. GS2 Schnäpper

Rahmenbreiten

oben 73 mm

rechts 73 mm

unten 73 mm

links 73 mm

Flügel 84 mm

unten montiert Bodeneinstand Typ-C Purenit

130x60mm innen bündig

Dübelbohrung li+re Ø 6 mm

Entwässerung vorne

Uw-Wert 0.82 W/(m²K)

LT-Wert 74.00 %

g-Wert 53.00 %

Maß 1100 x 2150 mm (99 kg)

CE-Ident.-Nr.: 12103

Bodeneinstand Typ C Zuschnitt

Zuschnittsmaß: 120mm

Fenstergriff Typ 100 stahlfarbig

Glasfalzgriff außen stahlfarbig

581,27

11 1 Stück

System Bayerwald BW 87 Trend mit Aluschale

Typ 1-flg. Balkontüre

Farbe i/a weiß/RAL-V 7016 matt Anthrazitgrau

Dichtg: inn/auß hellgrau/schwarz

Feld Griff Glas/Füllung

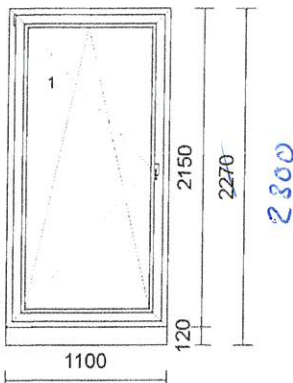
1.1 1000 montiert 4b/14/4/14/4b Wärme Ug 0.60 W/m²K
 (Griffsitzmaß von Beschlagfalz gerechnet)

Abstandhalter Kunststoff-RV SSp schwarz

Beschlag DK li. GS2 Schnäpper

Angebot : AO2101047, 1050200 Fritz Baustoffe GmbH & Co. KG

Position	Menge	Bezeichnung	E-Preis - € -	G-Preis - € -
----------	-------	-------------	------------------	------------------



Bau-Nr: Eltern

Rohbau

1,100 lfm

MR-UK Stuhl

1150

1 Stück

Breite 1130

1 Stück

Rahmenbreiten

oben	73 mm
rechts	73 mm
unten	73 mm
links	73 mm
Flügel	84 mm
unten montiert	Bodeneinstand Typ-C Purenit
130x60mm innen bündig	
Dübelbohrung li+re	Ø 6 mm
Entwässerung	vorne
Uw-Wert	0.82 W/(m²K)
LT-Wert	74.00 %
g-Wert	53.00 %
Maß	1100 x 2150 mm (99 kg)
CE-Ident.-Nr.:	12103

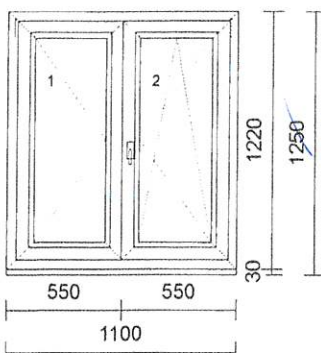
Bodeneinstand Typ C Zuschnitt
Zuschnittsmaß: 120mm

Fenstergriff Typ 100 stahlfarbig

Glasfalzgriff außen stahlfarbig

581,27

12 1 Stück



Bau-Nr: Bad

Rohbau

B 1130 x H 1280

System Bayerwald BW 87 Trend mit Aluschale

Typ	2-flg. Stulpfenster
Farbe i/a	weiß/RAL-V 7016 matt Anthrazitgrau
Dichtg: inn/auß	hellgrau/schwarz
Feld Griff	Glas/Füllung
1.1 500	montiert 4b/14/4/14/4b Wärme Ug 0.60 W/m²K
2.1 500	montiert 4b/14/4/14/4b Wärme Ug 0.60 W/m²K
(Griffsitzmaß von Beschlagfalz gerechnet)	
Abstandhalter	Kunststoff-RV SSp schwarz
Beschlag	D Stulp li. GS2, DK re. GS2

Rahmenbreiten

oben	73 mm
rechts	73 mm
unten	73 mm
links	73 mm
Flügel	2 * 84 mm
Stulp	Stulp 54/80mm
unten montiert	FBA weiß Typ Standard 30/37
Dübelbohrung	li+re Ø 6 mm
Entwässerung	unten
Uw-Wert	0.95 W/(m²K)
LT-Wert	74.00 %, 74.00 %
g-Wert	53.00 %, 53.00 %
Maß	1100 x 1220 mm (63 kg)
CE-Ident.-Nr.:	11203

Angebot : AO2101047, 1050200 Fritz Baustoffe GmbH & Co. KG

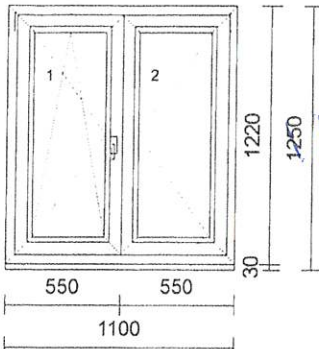
Position	Menge	Bezeichnung	E-Preis - € -	G-Preis - € -
----------	-------	-------------	------------------	------------------

1 Stück

Fenstergriff Typ 100 stahlfarbig

553,64

13 1 Stück



Bau-Nr: Bad

~~Rohbau~~

B 1130 x H 1280

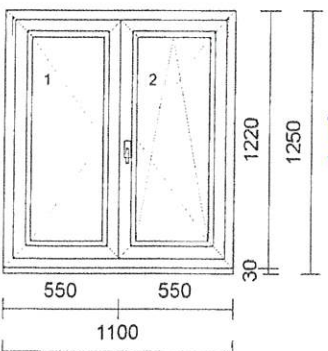
System Bayerwald BW 87 Trend mit Aluschale
Typ 2-flg. Stulpfenster
Farbe i/a weiß/RAL-V 7016 matt Anthrazitgrau
Dichtg: inn/auß hellgrau/schwarz
Feld Griff **Glas/Füllung**
 1.1 500 montiert 4b/14/4/14/4b Wärme Ug 0.60 W/m²K
 2.1 500 montiert 4b/14/4/14/4b Wärme Ug 0.60 W/m²K
 (Griffsitzmaß von Beschlagfalz gerechnet)
Abstandhalter Kunststoff-RV SSp schwarz
Beschlag DK li. GS2, D Stulp re. GS2
Rahmenbreiten
 oben 73 mm
 rechts 73 mm
 unten 73 mm
 links 73 mm
Flügel 2 * 84 mm
Stulp Stulp 54/80mm
 unten montiert FBA weiß Typ Standard 30/37
Dübelbohrung li+re Ø 6 mm
Entwässerung unten
Uw-Wert 0.95 W/(m²K)
LT-Wert 74.00 %, 74.00 %
g-Wert 53.00 %, 53.00 %
Maß 1100 x 1220 mm (63 kg)
CE-Ident.-Nr.: 11203

1 Stück

Fenstergriff Typ 100 stahlfarbig

553,64

14 1 Stück



Bau-Nr: Eltern

~~Rohbau~~

B 1130 x H 1280

System Bayerwald BW 87 Trend mit Aluschale
Typ 2-flg. Stulpfenster
Farbe i/a weiß/RAL-V 7016 matt Anthrazitgrau
Dichtg: inn/auß hellgrau/schwarz
Feld Griff **Glas/Füllung**
 1.1 500 montiert 4b/14/4/14/4b Wärme Ug 0.60 W/m²K
 2.1 500 montiert 4b/14/4/14/4b Wärme Ug 0.60 W/m²K
 (Griffsitzmaß von Beschlagfalz gerechnet)
Abstandhalter Kunststoff-RV SSp schwarz
Beschlag D Stulp li. GS2, DK re. GS2
Rahmenbreiten
 oben 73 mm
 rechts 73 mm
 unten 73 mm
 links 73 mm
Flügel 2 * 84 mm
Stulp Stulp 54/80mm
 unten montiert FBA weiß Typ Standard 30/37

Seite 9 von 13

BAYERWALD® - Fenster Haustüren GmbH & Co. KG

Gewerbepark 7
 D-94154 Neukirchen vorm Wald
 Geschäftsführung:
 Dipl.-Kfm. Michael Küblbeck | Josef Scheuer

t +49 8504 400-0
 f +49 8504 2077
 e info@bayerwald.com
 w bayerwald.com

UID: DE 329196840
 HRA 13357, AG Passau
 Sitz der Gesellschaft:
 Deching 3 | D-94133 Röhmbach

SICHER – EIN LEBEN LANG!

DZ-Bank IBAN: DE43 7016 0000 0000 1365 00 BIC: GENODEF3301

Angebot : AO2101047, 1050200 Fritz Baustoffe GmbH & Co. KG

Position	Menge	Bezeichnung	E-Preis - € -	G-Preis - € -
----------	-------	-------------	------------------	------------------

Dübelbohrung li+re Ø 6 mm
 Entwässerung unten
 Uw-Wert 0.95 W/(m²K)
 LT-Wert 74.00 %, 74.00 %
 g-Wert 53.00 %, 53.00 %
Maß 1100 x 1220 mm (63 kg)
 CE-Ident.-Nr.: 11203

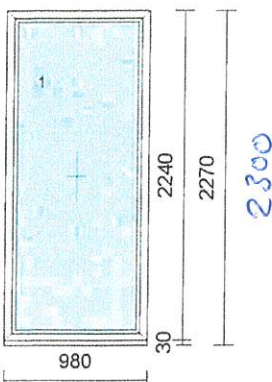
1 Stück

Fenstergriff Typ 100 stahlfarbig

553,64

15

1 Stück



Bau-Nr: Treppenhaus

~~Rohbau~~
 B 1010 x H 2300

System Bayerwald BW 87 mit Aluschale
Typ Festverglasung FIB BF/BT
Farbe i/a weiß/RAL-V 7016 matt Anthrazitgrau
Dichtg: inn/auß hellgrau/schwarz
Feld Griff Glas/Füllung
 1.1 montiert VSG 44.2b/14/4ESG/14/8b ESG Wärme Ug
 0.60 W/m²K
 (Griffsitzmaß von Beschlagfalz gerechnet)
Abstandhalter Kunststoff-RV SSp schwarz
Beschlag Fixfeld
Rahmenbreiten
 oben 73 mm
 rechts 73 mm
 unten 73 mm
 links 73 mm
Flügel
 unten montiert Bodeneinstand Typ C 30/70 weiß + 1x
 Stahl
 Dübelbohrung li+re Ø 6 mm
 Entwässerung vorne
 Uw-Wert 0.80 W/(m²K)
 LT-Wert 70.00 %
 g-Wert 50.00 %
Maß 980 x 2240 mm (119 kg)
 CE-Ident.-Nr.: 12102

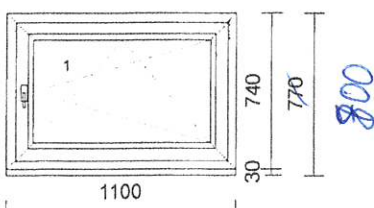
0,980 lfm

Bodeneinstand Typ C Zuschnitt
 Zuschnittsmaß: 120mm

798,34

16

1 Stück



Bau-Nr: OG Kind 2

System Bayerwald BW 87 Trend mit Aluschale
Typ 1-flg. Fenster
Farbe i/a weiß/RAL-V 7016 matt Anthrazitgrau
Dichtg: inn/auß hellgrau/schwarz
Feld Griff Glas/Füllung
 1.1 300 montiert 4b/14/4/14/4b Wärme Ug 0.60 W/m²K
 (Griffsitzmaß von Beschlagfalz gerechnet)
Abstandhalter Kunststoff-RV SSp schwarz
Beschlag DK re. GS2

Seite 10 von 13

SICHER – EIN LEBEN LANG!

BAYERWALD® - Fenster Haustüren GmbH & Co. KG

Gewerbepark 7
 D-94154 Neukirchen vorm Wald
 Geschäftsführung:
 Dipl.-Kfm. Michael Küblbeck | Josef Scheuer

t +49 8504 400-0
 f +49 8504 2077
 e info@bayerwald.com
 w bayerwald.com

UID: DE 329196840
 HRA 13357, AG Passau
 Sitz der Gesellschaft:
 Deching 3 | D-94133 Röhnbach

DZ-Bank IBAN: DE43 7016 0000 0000 1365 00 BIC: GENODEF701
 Bayern-LB IBAN: DE44 7005 0000 0000 3177 11 BIC: BYLA33HAN33

Angebot : AO2101047, 1050200 Fritz Baustoffe GmbH & Co. KG

Position	Menge	Bezeichnung	E-Preis - € -	G-Preis - € -
----------	-------	-------------	------------------	------------------

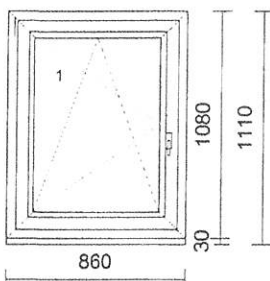
Rohbau B 1130 x H 800		Rahmenbreiten
		oben 73 mm
		rechts 73 mm
		unten 73 mm
		links 73 mm
		Flügel 84 mm
		unten montiert FBA weiß Typ Standard 30/37
		Dübelbohrung li+re Ø 6 mm
		Entwässerung unten
		Uw-Wert 0.92 W/(m²K)
		LT-Wert 74.00 %
		g-Wert 53.00 %
		Maß 1100 x 740 mm (38 kg)
		CE-Ident.-Nr.: 11104

1 Stück

Fenstergriff Typ 100 stahlfarbig

336,19

17 1 Stück



Bau-Nr: DG Dusche

1.0.

~~Rohbau~~
~~B 850 x H 1140~~

System	Bayerwald BW 87 Trend mit Aluschale
Typ	1-flg. Fenster
Farbe i/a	weiß/RAL-V 7016 matt Anthrazitgrau
Dichtg: inn/auß	hellgrau/schwarz
Feld Griff	Glas/Füllung
1.1 400	montiert 4b/14/4/14/4b Wärme Ug 0.60 W/m²K (Griffsitzmaß von Beschlagfalz gerechnet)
Abstandhalter	Kunststoff-RV SSp schwarz
Beschlag	DK li. GS2
Rahmenbreiten	
oben 73 mm	
rechts 73 mm	
unten 73 mm	
links 73 mm	
Flügel 84 mm	
unten montiert	FBA weiß Typ Standard 30/37
Dübelbohrung	li+re Ø 6 mm
Entwässerung	unten
Uw-Wert	0.90 W/(m²K)
LT-Wert	74.00 %
g-Wert	53.00 %
Maß	860 x 1080 mm (42 kg)
CE-Ident.-Nr.:	11104

1 Stück

Fenstergriff Typ 100 stahlfarbig

304,28

18 1 Stück

System	Bayerwald BW 87 Trend mit Aluschale
Typ	1-flg. Balkontüre mit flacher Schwelle
Farbe i/a	weiß/RAL-V 7016 matt Anthrazitgrau
Dichtg: inn/auß	hellgrau/schwarz
Feld Griff	Glas/Füllung

Seite 11 von 13

SICHER – EIN LEBEN LANG!

BAYERWALD® - Fenster Haustüren GmbH & Co. KG

Gewerbepark 7
D-94154 Neukirchen vorm Wald
Geschäftsführung:
Dipl.-Kfm. Michael Küblbeck | Josef Scheuer


t +49 8504 400-0
f +49 8504 2077
e info@bayerwald.com
w bayerwald.com

UID: DE 329196840
HRA 13357, AG Passau
Sitz der Gesellschaft:
Deching 3 | D-94133 Röhrnbach

DZ-Bank IBAN: DE43 7016 0000 0000 1365 00 | BIC: GENODEF331
Bayerwald IBAN: DE43 7016 0000 0000 1365 00 | BIC: GENODEF331

Angebot : AO2101047, 1050200 Fritz Baustoffe GmbH & Co. KG

Position	Menge	Bezeichnung	E-Preis - € -	G-Preis - € -
----------	-------	-------------	------------------	------------------



Bau-Nr: Garage

Rohbau

MR - Ull Sturz

1300

Breite 1130

1 Stück

1 Stück

1.1 1000 montiert 4b/14/4/14/4b Wärme Ug 0.60 W/m²K

(Griffsitzmaß von Beschlagfalz gerechnet)

Abstandhalter Kunststoff-RV ChU schwarz

Beschlag DK li. GS2 DM45PZ fl. Schwelle
Schnäpper

Rahmenbreiten

oben 73 mm

rechts 73 mm

unten 20 mm

links 73 mm

Flügel 84mm mit Wettersch. und Einleger für
PZ-Getriebe

unten montiert Bodeneinstand Typ C 30/70 weiß + 1x

Stahl

unten montiert Bodeneinstand Typ C 100/70 weiß + 1x

Stahl

Dübelbohrung li+re Ø 6 mm

Entwässerung vorne

Uw-Wert 0.95 W/(m²K)

LT-Wert 74.00 %

g-Wert 53.00 %

Maß 1100 x 2185 mm (104 kg)

CE-Ident.-Nr.: 12143

Inkl. flache Schwelle Typ 82/20

Zylinder für Balkontürset 40 / 65

Balkontürset BTS400 stahlfarbig

Summe der Positionen

926,67
11055,87

Summe Netto

Mehrwertsteuer

19,00 %

Summe Brutto

11055,87
2100,62
13156,49

abzüglich 3% Skonto