

Manuel d'utilisation

Cliquez sur "Jouer" pour commencer !



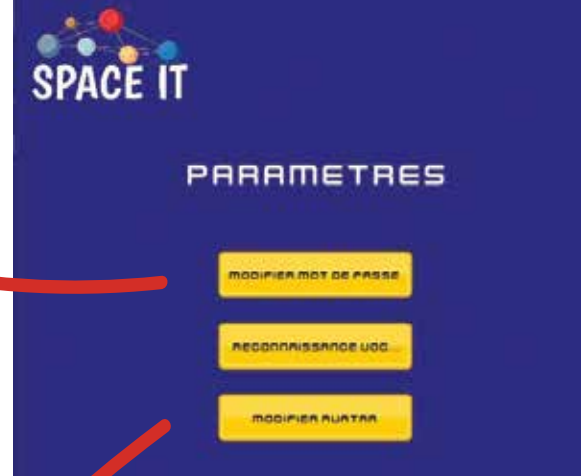
Afin d'avoir plus d'informations sur les langages des quiz, cliquez sur ce bouton.

Vous pouvez accéder au menu de paramètre en cliquant sur ce bouton

Pour se deconnecter ou modifier l'utilisateur Cliquez sur ce bouton



Afin de modifier votre mot de passe, Cliquez sur "Modifier mot de passe" et saisissez votre ancien mot de passe et le nouveau.




Modifier votre avatar en cliquant sur ce bouton, et puis choisissez l'avatar souhaité.



Après avoir cliquer sur le bouton "Score", cette fenêtre sera affichée.

Vous pouvez voir votre score dans les deux modes, Spécifique et Général.



En cliquant sur "S'aviez vous?", vous serez dirigé vers une autre fenêtre qui permet de choisir le langage souhaité



Ce bouton vous permet de revenir au menu

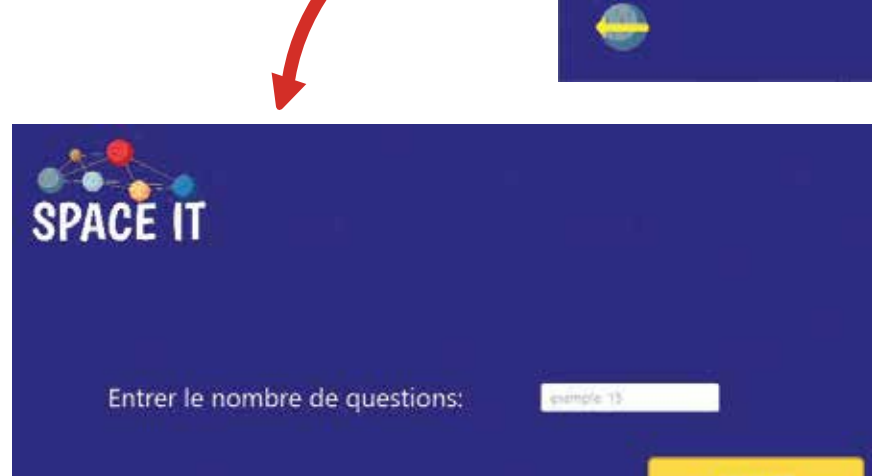
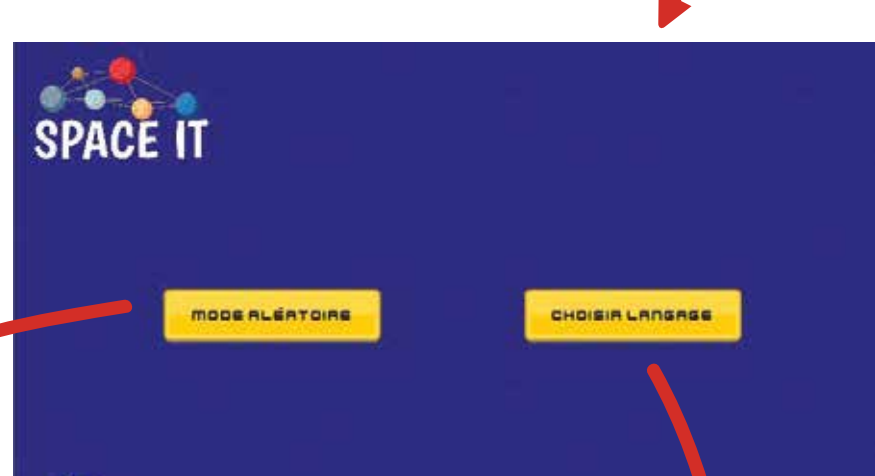
Cliquez sur le langage souhaité



Pour répondre a un quiz sur la culture générale informatique



Une fois vous choisissez le mode aléatoire, vous serez redirigé vers une autre fenêtre où vous serez amené a saisir le nombre de questions voulut



Pour retourner a la page précédente



Sur cette page vous pouvez choisir la question que vous voulez. Vous ne pouvez répondre aux questions jaunes que si vous avez déjà accumulé un score de 15 (3 réponses correctes) dans le niveau précédent.



Votre score pour ce langage sera affiché ici

Le nombre de questions dont vous avez déjà répondu



Le nom du langage choisi

Ce bouton vous permet de savoir si votre réponse est bonne ou mauvaise

Cliquez sur suivant pour passer a une autre question