

UM TRÂNSITO MAIS SEGURO É FEITO POR TODOS!

EDUCAÇÃO PARA O TRÂNSITO



Prefeitura de
Joinville

DETRANS

PROTEÇÃO CIVIL E
SEGURANÇA PÚBLICA



Olá amiguinho (a),


A Escola Pública de Trânsito precisa da sua ajuda para ter um trânsito melhor e mais seguro.


Aqui você vai encontrar dicas, atividades e passatempos para proteger você, os animais e as pessoas que você ama contra os acidentes de trânsito, pois todos os acidentes podem ser evitados.

O trânsito

O trânsito é feito por pessoas, veículos e animais.

Para que todos convivam em harmonia e com segurança é preciso respeitar as regras de trânsito, como não atravessar fora da faixa de pedestres ou deixar de usar o cinto de segurança, mesmo no banco de trás.





Sempre que for andar de
skate, patins ou patinete,
coloque os equipamentos de
segurança, como **capacete,**
cotoveleira, joelheira e
tênis adequado.

Prefira locais seguros, como praças e
parques.

Dicas de como atravessar a rua corretamente

Olhe para os dois lados.


Antes de sair da calçada, olhe com atenção para os dois lados da rua. Se não vierem carros ou outros veículos, atravesse.



Atravesse em linha reta.

Não corra.


Nunca atravesse a rua correndo. Já pensou se você escorrega e leva um tombo?




Para andar de bicicleta, o melhor é procurar locais seguros, como praças, parques ou ciclovias. Nas ruas, ande sempre acompanhado de um adulto, preste muita atenção e respeite as regras de trânsito. Use sempre os equipamentos de segurança adequados a sua idade (como capacete, campainha, espelho retrovisor do lado esquerdo, luzes dianteira, traseira e nos pedais da bicicleta).

Existem dois tipos de semáforos:

Um para pedestres e outro para motoristas



Semáforo de pedestres:



Semáforo de motoristas:



Não atravesse entre os carros parados.

É perigoso!

Você pode ser atropelado!

É perigoso atravessar na frente ou atrás de carros parados, porque assim você pode não ser visto.



Atravesse na faixa de pedestres.


É mais seguro atravessar na esquina e na faixa de pedestres. Assim você vê os carros e os motoristas também podem ver você.



Travessia segura.

O adulto deverá segurar crianças menores pelo pulso ao atravessar a via.

Empinar pipa, brincar de pega-pega, jogar bola e outras brincadeiras são, sem dúvida, bem legais. Mas, para evitar acidentes, não devem ser praticadas em ruas e avenidas. Para se divertir de forma tranquila e segura, você e seus amiguinhos devem ir para locais como praças e parques.



Como devemos utilizar a bicicleta nas ruas?

Dicas

A bicicleta é um dos melhores meios de locomoção, não polui o meio ambiente, fazemos exercício, beneficia a nossa saúde e ainda nos divertimos. No trânsito, ela pode ser um perigo, se ficarmos desatentos as regras e a sinalização.

1. Não pegue carona na traseira de caminhões e ônibus.
Numa freada brusca, é quase impossível evitar a colisão.
2. Não brinque e não faça manobras no trânsito que coloquem sua vida em risco.
3. Transite pelo lado direito da via, no mesmo sentido dos veículos.
4. Indique fazendo gestos com o braço, de forma clara, a mudança de direção.
5. Se houver, ande pela ciclofaixa, ciclovia ou calçada compartilhada.
6. Não ande pela contramão de direção.
7. Em calçadas compartilhadas, ande devagar, cuide do pedestre.
8. Ao pedalar na rua, fique atento aos veículos estacionados, você pode ser surpreendido com alguém abrindo a porta do veículo.

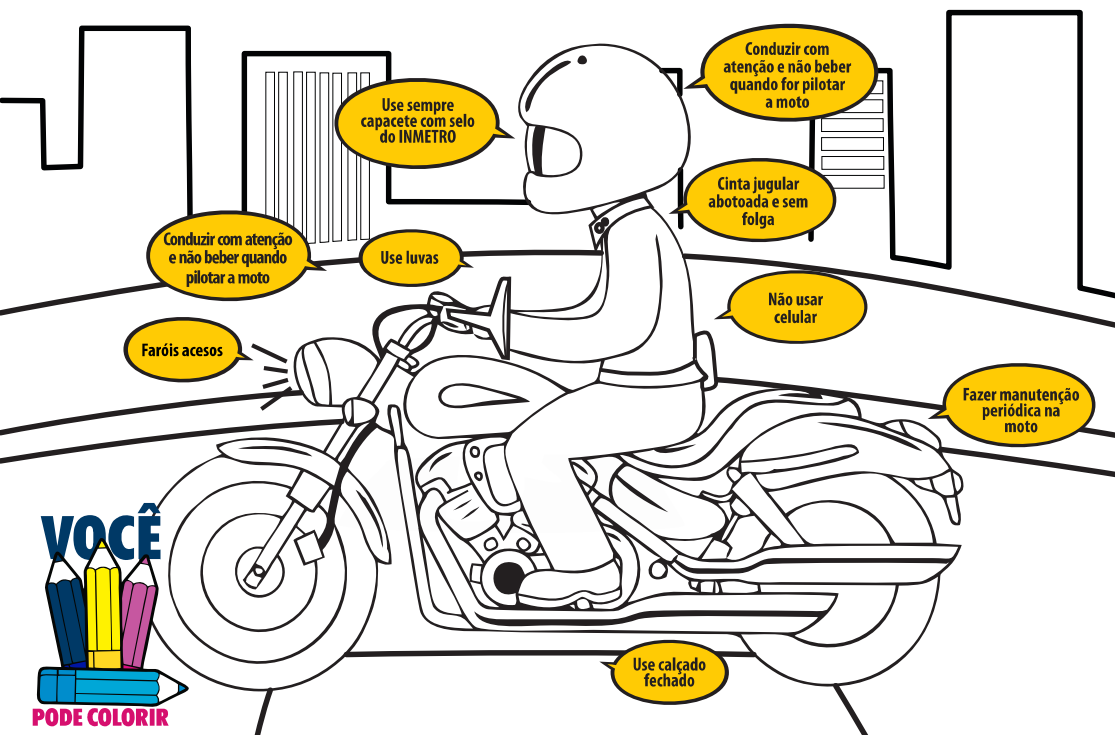
Equipamentos de Segurança

- Capacete.
- Luvas.
- Campainha ou Buzina.
- Óculos (para evitar insetos ou outros objetos que podem machucar os olhos).
- Sinalizadores/refletores traseiro e dianteiro.
- Espelho retrovisor (lado esquerdo). Importante para evitar olhar para trás.
- Roupas chamativas. Procure ser bem visível aos motoristas.



Dicas para motociclista


Motociclista e passageiro, sua segurança não tem preço.



Importante



O tamanho do capacete deve ser compatível com o da criança.
Nunca utilize um capacete de adulto em uma criança.



A **idade mínima** para criança andar na moto é de **10 anos**.
Ainda assim, é proibido transportá-la caso não tenha tamanho suficiente para se equilibrar na traseira da moto.

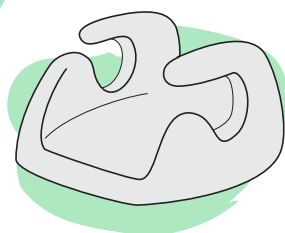
Não basta usar cinto e equipamentos de segurança, é preciso usar de maneira correta



0 a 1 ano:
bebê conforto

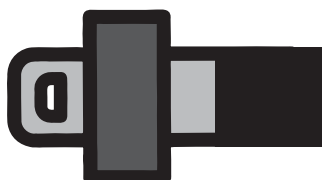


1 a 4 anos:
cadeirinha



**4 a 7 anos e meio
ou até 1,45m de altura:**
assento de elevação

As crianças com idade inferior a 10 anos e com altura inferior a 1,45m deverão ser transportadas obrigatoriamente no banco de trás e usar equipamento de segurança adequado a sua idade. O cinto de segurança deve ser usado por todos os ocupantes do veículo.



Por que devemos usar o cinto de segurança?

O cinto de segurança é um equipamento que serve para proteger a nossa vida, reduzindo as consequências do impacto em caso de acidentes.

As crianças devem ficar sempre no banco de trás e nunca soltas no carro. O adequado é o uso de sistemas de retenção, ou seja, cadeiras e assentos de segurança.

Dicas

Caro colega, como passageiro, você pode ajudar muito o motorista, verificando os endereços, atendendo o celular e auxiliando na troca da música. Lembre-se também de manter sempre a cabeça e braços dentro do veículo, prevenindo acidentes.

1. A legislação permite que crianças acima de 1,45m de altura utilizem somente o cinto de segurança, sem o assento de elevação. Porém, recomendamos que os pais avaliem se a criança já tem porte físico suficiente para estar segura utilizando apenas o cinto de segurança. Caso contrário, nunca é demais manter a criança no assento por mais tempo do que o determinado em lei.
2. Nunca transporte crianças no carro sem os sistemas de retenção, mesmo que seja em uma distância curta.
3. Verifique se o cinto está instalado corretamente. Caso contrário, ele pode não travar na hora no impacto.





Prefeitura de
Joinville

DETRANS

PROTEÇÃO CIVIL E
SEGURANÇA PÚBLICA

