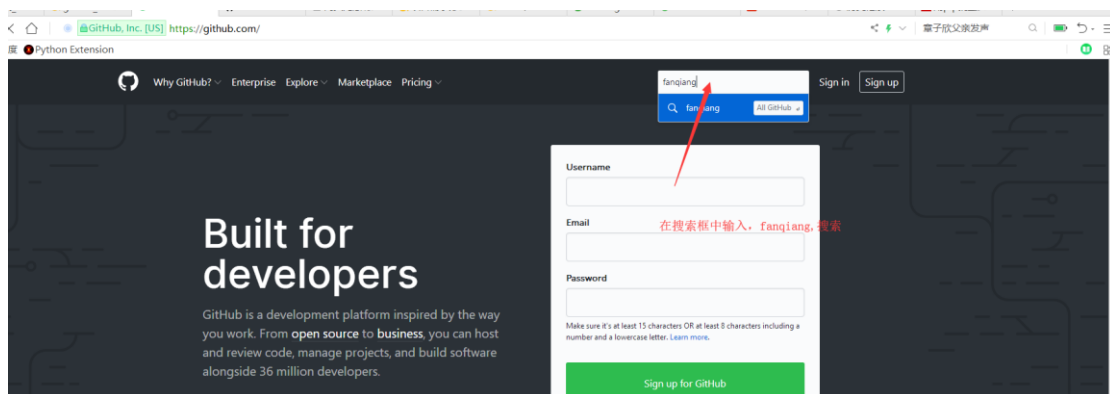
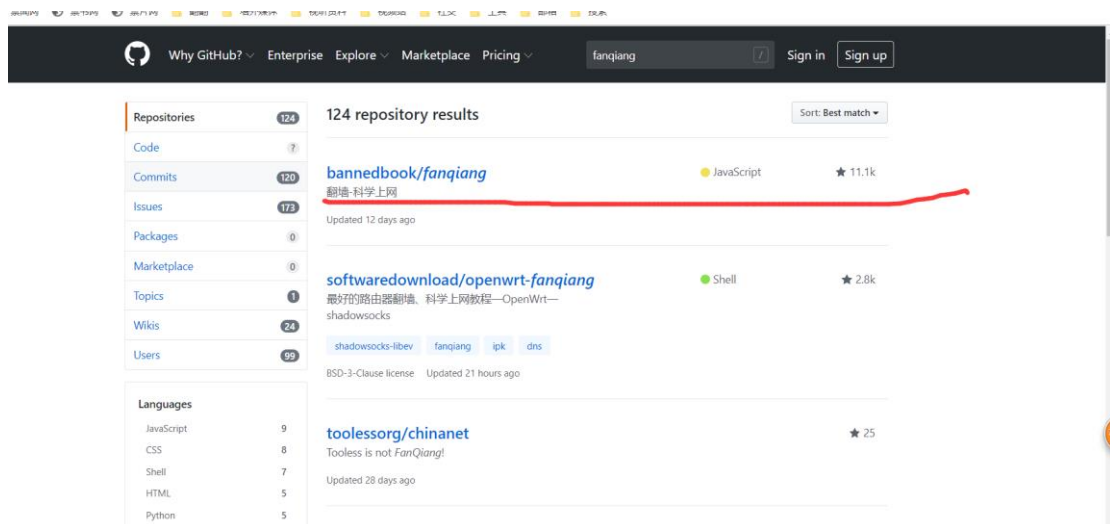


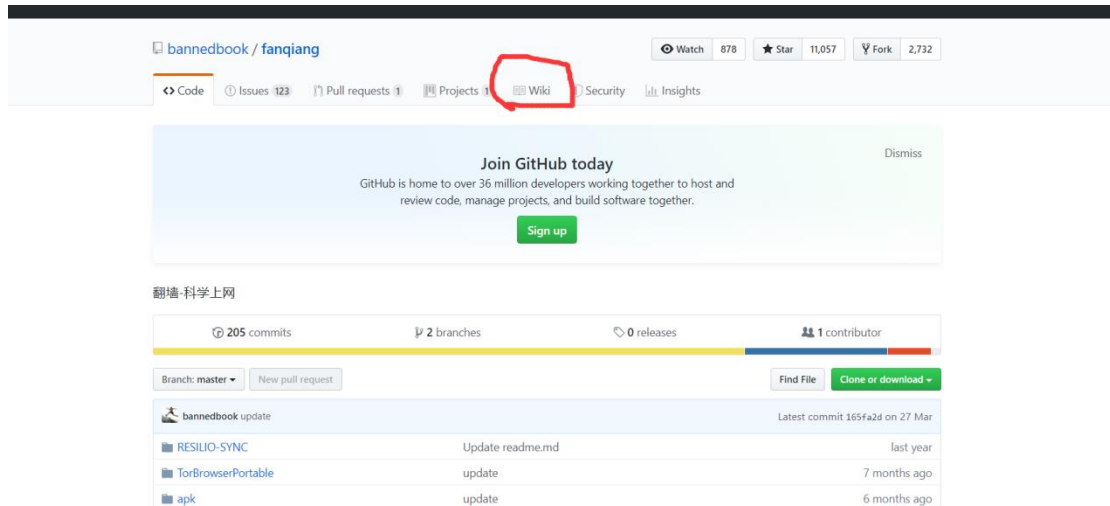
## 第二步 搜索 github



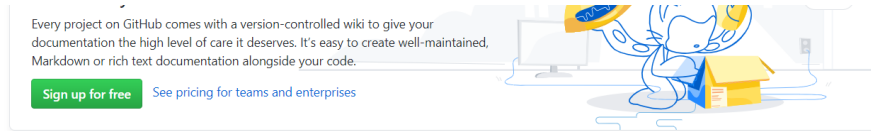
## 第二步 搜索 fanqiang



## 第三步 找到第一个



第四步：点击图标



## Home

如何翻墙 edited this page on 24 May · 1604 revisions

### 电脑翻墙软件、安卓手机翻墙、所有软件下载

#### 电脑翻墙软件

短网址: <https://x.co/killgfw>

- [Chrome一键翻墙包](#)
- [火狐Firefox一键翻墙包](#)
- [最新自由门PC版](#)
- [最新无界PC版](#)
- [TorBrowser一键翻墙包](#)

#### 安卓手机翻墙

第五步 点击如图所示

仅仅会起干扰作用，造成软件无法正常使用或速度变慢，它们与天罡金盾工程还有十丝万缕的天杀关系！其实win10自带的defender就有杀毒的功能，如果还需要安全软件，可以用[推荐的杀毒软件](#)，免费的，而且不会干扰翻墙。

**选择指南：** Trojan、Brook、v2ray、SSR、WuJie、FreeGate、赛风、SkyZip,可以按照顺序依次尝试。由于国内网络环境不同、地区不同，封锁强度会不同，所以使用效果会有差别，有的地区几乎所有的软件都能使用，有的只能用几款，因此具体哪款软件适合你的网络环境，需要你自己来尝试。  
[Chrome一键翻墙包下载](#)、[火狐Firefox一键翻墙包](#)、[电脑翻墙软件](#)、[安卓手机翻墙](#)、[所有软件下载](#)

#### 更新日志

- 2019年7月2日更新：升级Trojan，提高软件的流畅性，请下载更新。
  - 2019年6月27日更新：增加Goflyway翻墙，以及若干更新，请下载更新。
  - 2019年6月14日公告：云端更新SSR版配置信息。
- 2019年6月10日公告：更新trojan和v2ray，增加抗封锁性，请下载最新版使用。

第六步 点击下载

| Pages                  |
|------------------------|
| Find a Page...         |
| Home                   |
| Chrome一键翻墙包            |
| Chrome浏览器下载            |
| GoAgent v3.2.3 自建翻墙服务器 |
| GoAgent扫描ip教程          |
| hosts翻墙                |
| iphone翻墙               |

|                        |
|------------------------|
| GoAgent v3.2.3 自建翻墙服务器 |
| GoAgent扫描ip教程          |
| hosts翻墙                |
| iphone翻墙               |
| IPV6开启方法大全             |
| pacfq                  |
| TorBrowser一键翻墙包        |
| 动态网新闻 动态网翻墙 安卓应用       |
| 安卓翻墙软件                 |
| 火狐Firefox一键翻墙包         |
| 禁闻网安卓翻墙新闻APP           |

## ChromeGo下载地址

- [下载1 下载2](#)

下载解压后请务必阅读其中的使用说明文档。本软件需要调用Chrome浏览器翻墙，如果还没安装chrome，需自行[下载安装Chrome浏览器](#)

(如果已安装Chrome，但是仍然出现“Windows找不到文件chrome.exe”，请看[这里#178](#)。

## ChromeGo\_SkyZip版

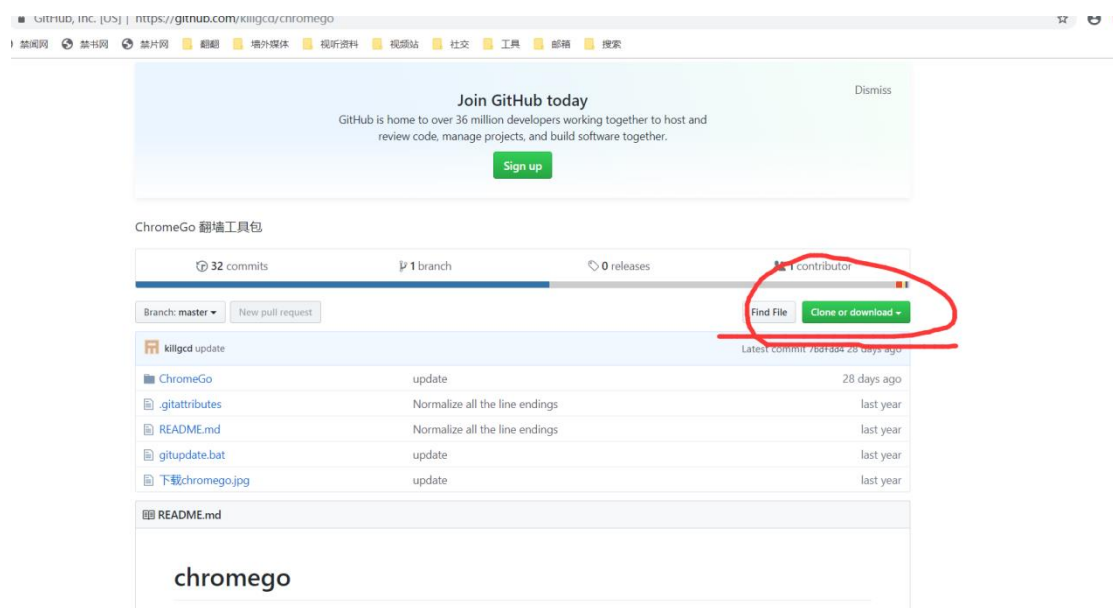
SkyZip版（适合win7、win8、win10系统）2018年1月3日第一次发布。

- [下载1](#)
- **文件信息：**文件名：ChromeGo\_SkyZip.7z，文件大小：62,819,333 字节 MD5：aa8724c656920106ddaf7fc29ae8707c

### 注意事项：

- 需要以**管理员身份运行** GoAgent翻墙.cmd 才可以自动导入goagnt证书，如果没有导入证书，那么在访问YouTube、Facebook等https开头网址时就会出现SSL错误，如果是因为证书没有自动导入，那么你也可以手动导入证书。方法：<http://goo.gl/SXaoej>

## 第七步 点击下载



## 第八步 点击下载

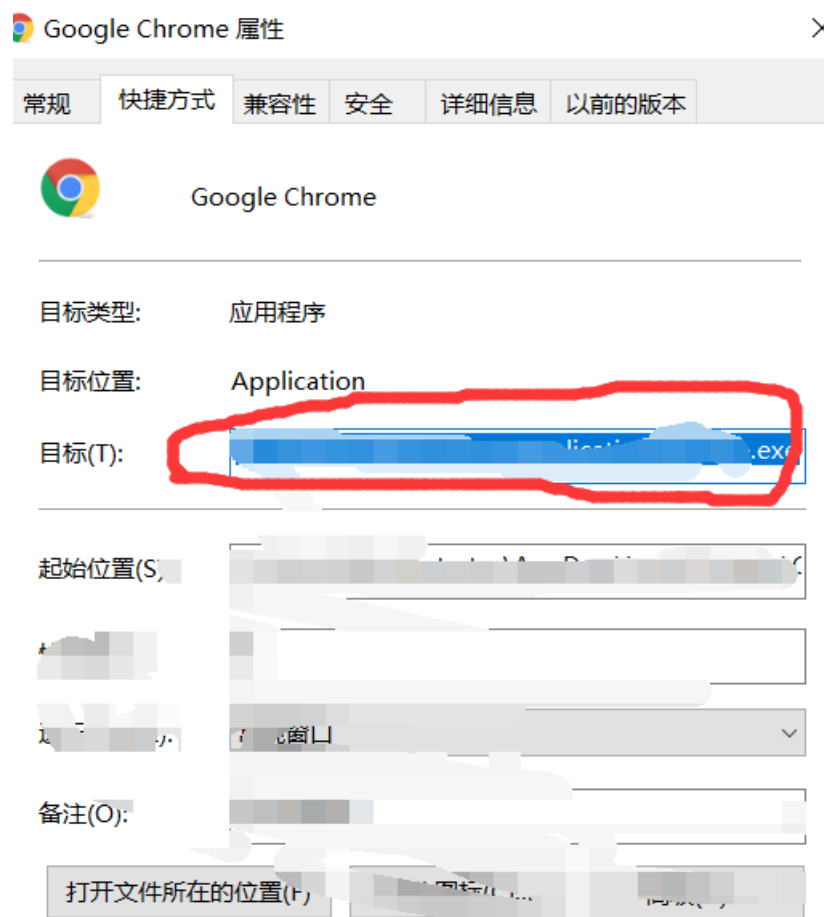
| 名称  | 修改日期            | 类型  | 大小 |
|---|-----------------|-----|----|
|  chromego-master | 2019/7/31 星期... | 文件夹 |    |

## 第九步 解压

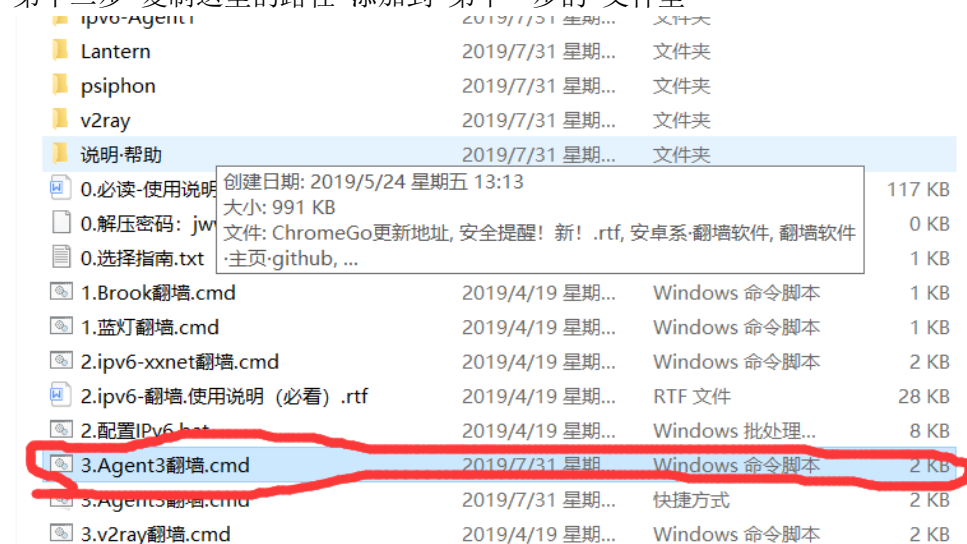
| chromego-master > ChromeGo >                                 |   |                |       |
|--|---|----------------|-------|
|  | 修改日期  | 类型             | 大小    |
| <div> <div></div> <div>A</div> </div>                        | 2019/7/31 星期...   | 文件夹            |       |
| <div> <div></div> <div>Brook</div> </div>                    | 2019/7/31 星期...   | 文件夹            |       |
| <div> <div></div> <div>chrome-user-data</div> </div>         | 2019/7/31 星期...   | 文件夹            |       |
| <div> <div></div> <div>Firefly</div> </div>                  | 2019/7/31 星期...   | 文件夹            |       |
| <div> <div></div> <div>ipv6-Agent1</div> </div>              | 2019/7/31 星期...   | 文件夹            |       |
| <div> <div></div> <div>Lantern</div> </div>                  | 2019/7/31 星期...   | 文件夹            |       |
| <div> <div></div> <div>psiphon</div> </div>                  | 2019/7/31 星期...   | 文件夹            |       |
| <div> <div></div> <div>v2ray</div> </div>                    | 2019/7/31 星期...   | 文件夹            |       |
| <div> <div></div> <div>说明·帮助</div> </div>                    | 2019/7/31 星期...   | 文件夹            |       |
| <div> <div></div> <div>0.必读-使用说明.rtf</div> </div>            | <div> <div>创建日期: 2019/5/24 星期五 13:13</div> <div>大小: 991 KB</div> <div>文件: ChromeGo更新地址, 安全提醒! 新! .rtf, 安卓系·翻墙软件, 翻墙软件·主页·github, ...</div> </div> |                |       |
| <div> <div></div> <div>0.解压密码: jww</div> </div>              |   |                |       |
| <div> <div></div> <div>0.选择指南.txt</div> </div>               |   |                |       |
| <div> <div></div> <div>1.Brook翻墙.cmd</div> </div>            | 2019/4/19 星期...   | Windows 命令脚本   | 1 KB  |
| <div> <div></div> <div>1.蓝灯翻墙.cmd</div> </div>               | 2019/4/19 星期...   | Windows 命令脚本   | 1 KB  |
| <div> <div></div> <div>2.ipv6-xxnet翻墙.cmd</div> </div>       | 2019/4/19 星期...   | Windows 命令脚本   | 2 KB  |
| <div> <div></div> <div>2.ipv6-翻墙.使用说明 (必看) .rtf</div> </div> | 2019/4/19 星期...   | RTF 文件         | 28 KB |
| <div> <div></div> <div>2.配置IPv6.bat</div> </div>             | 2019/4/19 星期...   | Windows 批处理... | 8 KB  |
| <div> <div></div> <div>3.Agent3翻墙.cmd</div> </div>           | 2019/7/31 星期...   | Windows 命令脚本   | 2 KB  |
| <div> <div></div> <div>3.Agent3翻墙.cmd</div> </div>           | 2019/7/31 星期...   | 快捷方式           | 2 KB  |
| <div> <div></div> <div>3.v2ray翻墙.cmd</div> </div>            | 2019/4/19 星期...   | Windows 命令脚本   | 2 KB  |

第十步 找到 文件 右键-》记事本打开

第十一步 在这里添加 Chrome\Application\chrome.exe 路径



第十二步 复制这里的路径 添加到 第十一步的 文件里



第十三步 双击 开始上网

