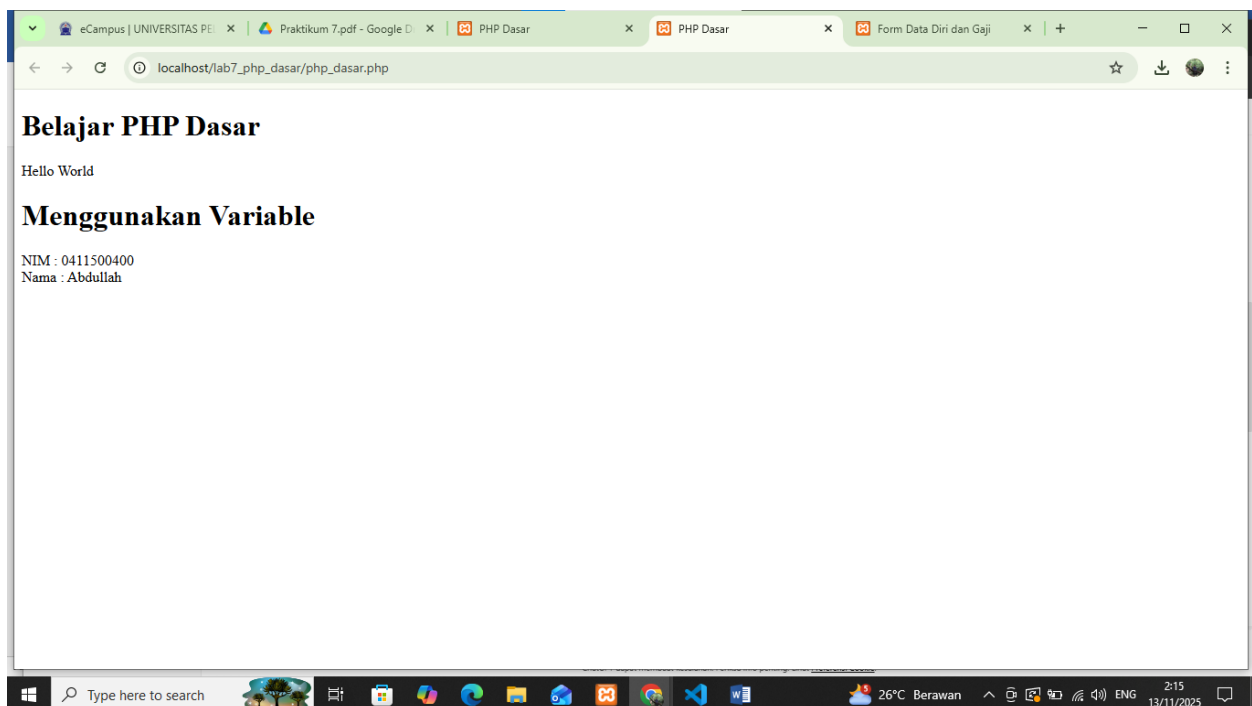
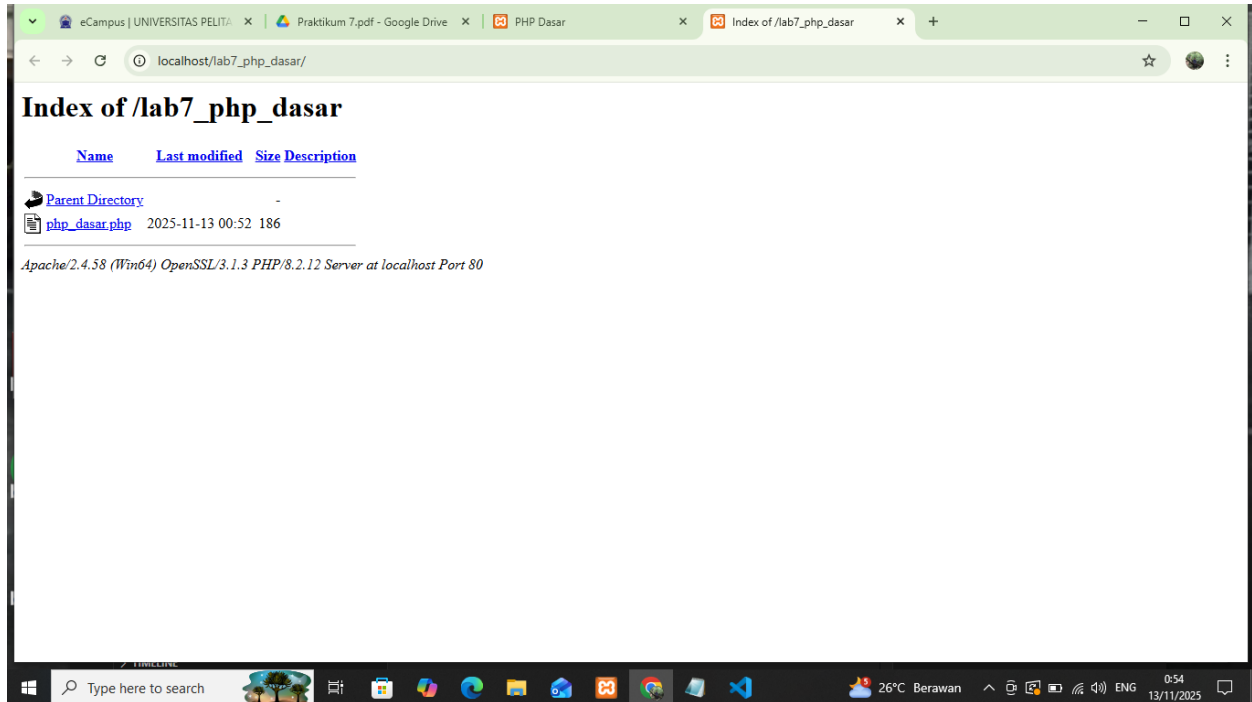


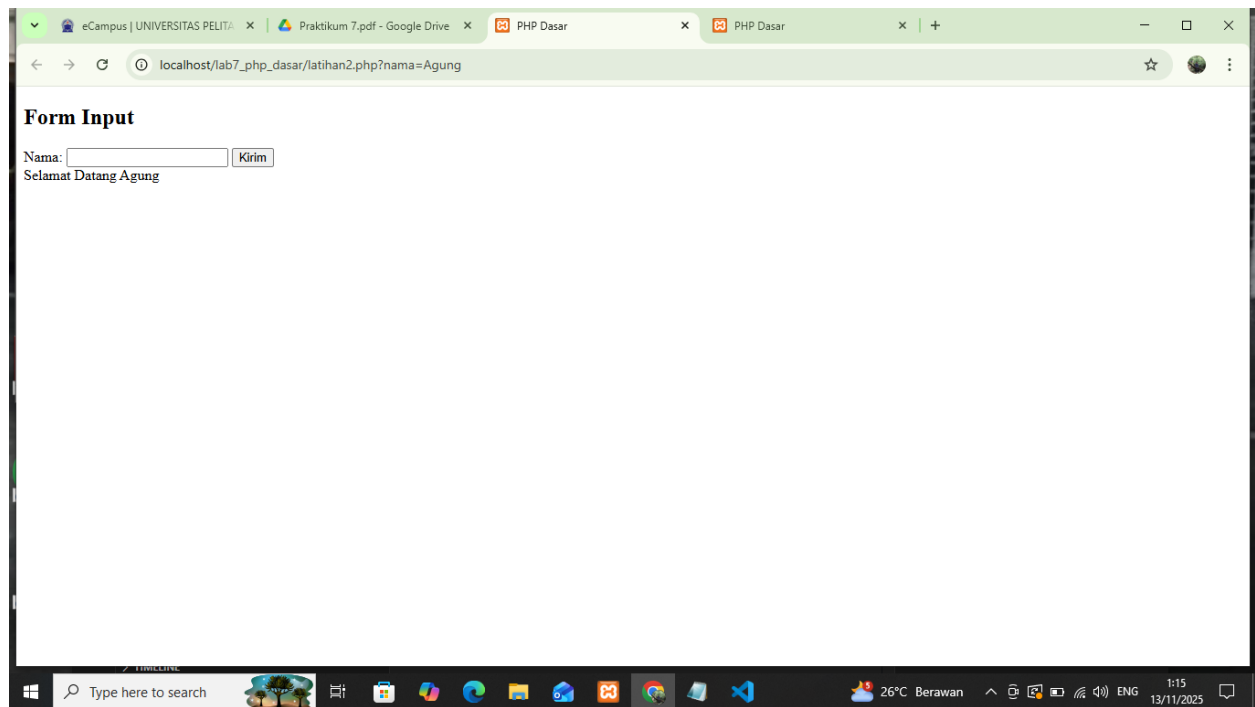
Nama : Muhammad Rabbani arabi

Nim : 312410632

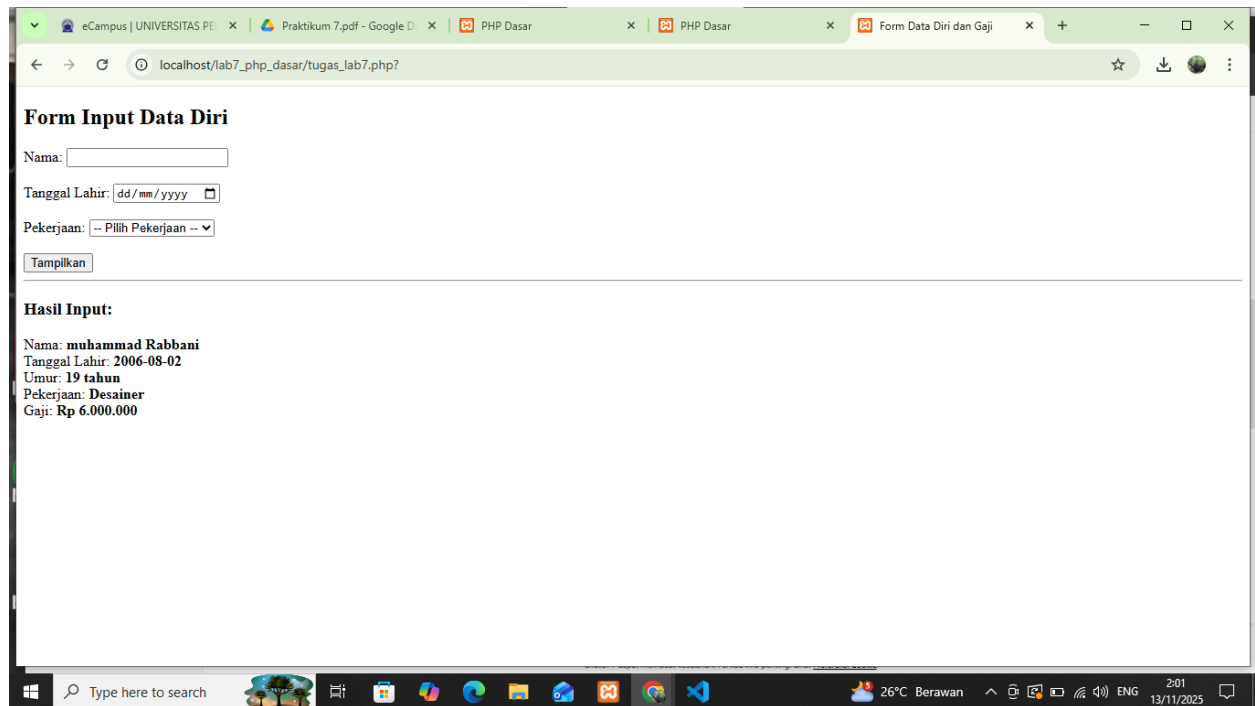
Kelas : TI.24.A5

## Tugas pert9 praktikum 7





## Tugas praktikum 7



Form Input Data Diri

Nama:

Tanggal Lahir:

Pekerjaan:

---

Hasil Input:

Nama: **abby**  
Tanggal Lahir: **2006-08-02**  
Umur: **19 tahun**  
Pekerjaan: **Programmer**  
Gaji: **Rp 8.000.000**

Form Input Data Diri

Nama:

Tanggal Lahir:

Pekerjaan:

---

Hasil Input:

Nama: **rabbani**  
Tanggal Lahir: **2016-02-12**  
Umur: **9 tahun**  
Pekerjaan: **Manager**  
Gaji: **Rp 10.000.000**

The screenshot shows a web browser window with the address bar displaying `localhost/lab7_php_dasar/tugas_lab7.php?`. The browser has several tabs open, including 'eCampus | UNIVERSITAS PE...', 'Praktikum 7.pdf - Google D...', 'PHP Dasar', and 'Form Data Diri dan Gaji'. The main content area of the browser displays a web form titled 'Form Input Data Diri'. The form contains three input fields: 'Nama:' with the value 'arip', 'Tanggal Lahir:' with the value '2022-05-28', and 'Pekerjaan:' with the value 'Staff'. Below these fields is a button labeled 'Tampilkan'. Underneath the form, there is a section titled 'Hasil Input:' which displays the following information: 'Nama: arip', 'Tanggal Lahir: 2022-05-28', 'Umur: 3 tahun', 'Pekerjaan: Staff', and 'Gaji: Rp 5.000.000'. The Windows taskbar is visible at the bottom of the screen, showing the search bar, taskbar icons, and system tray information including the temperature (26°C), location (Berawan), and date (13/11/2025).

**Form Input Data Diri**

Nama:

Tanggal Lahir:

Pekerjaan:

**Hasil Input:**

Nama: arip  
Tanggal Lahir: 2022-05-28  
Umur: 3 tahun  
Pekerjaan: Staff  
Gaji: Rp 5.000.000

1. Ketik nama
  2. Pilih tanggal lahir yang kita mau
  3. Pilih pekerjaan
- Lalu tampilkan