

# **SIMEM** **MOBILE** **APP**

**2024**

- Date du besoin: Lundi 22/01/2024



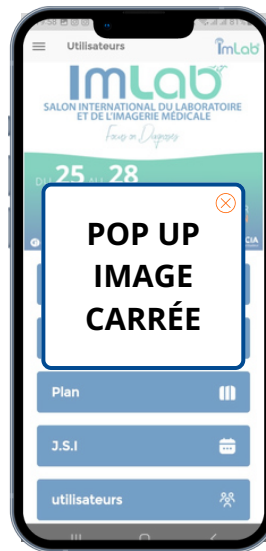
# MAJ APP SIMEM 2024

## INTERFACE ADMIN

1. Donner à l'admin la possibilité d'ajouter des bannières publicitaires dans:
  - a. L'accueil
  - b. JSS
2. Donner la possibilité à l'admin d'ajouter un popup avec une image carré dans l'accueil et choisir à quel moment le popup apparait.
3. Donner à l'admin la possibilité d'envoyer des messages de notifications aux:
  - a. Exposants avec sélection (on sélectionne les exposants à qui on envoie la notification)
  - b. visiteurs avec la possibilité de sélectionner les visiteurs selon la profession



1



2



3

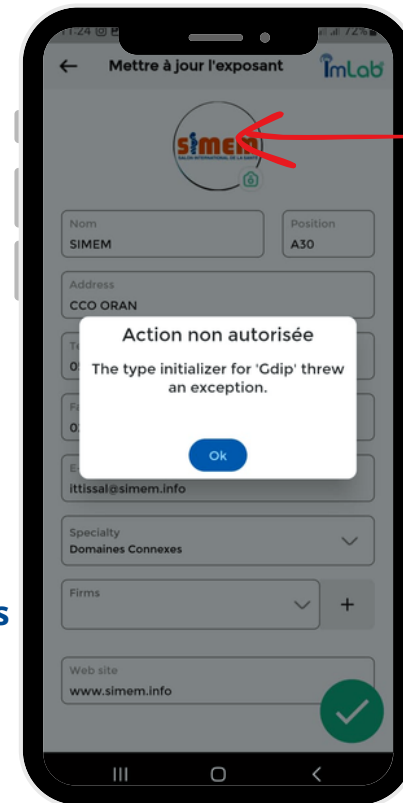
# MAJ APP SIMEM 2024

## INTERFACE ADMIN



dans la partie JSS, le bouton Add est très grand

on arrive pas à afficher les détails de la dernière conférences affichée dans la page à cause de ça

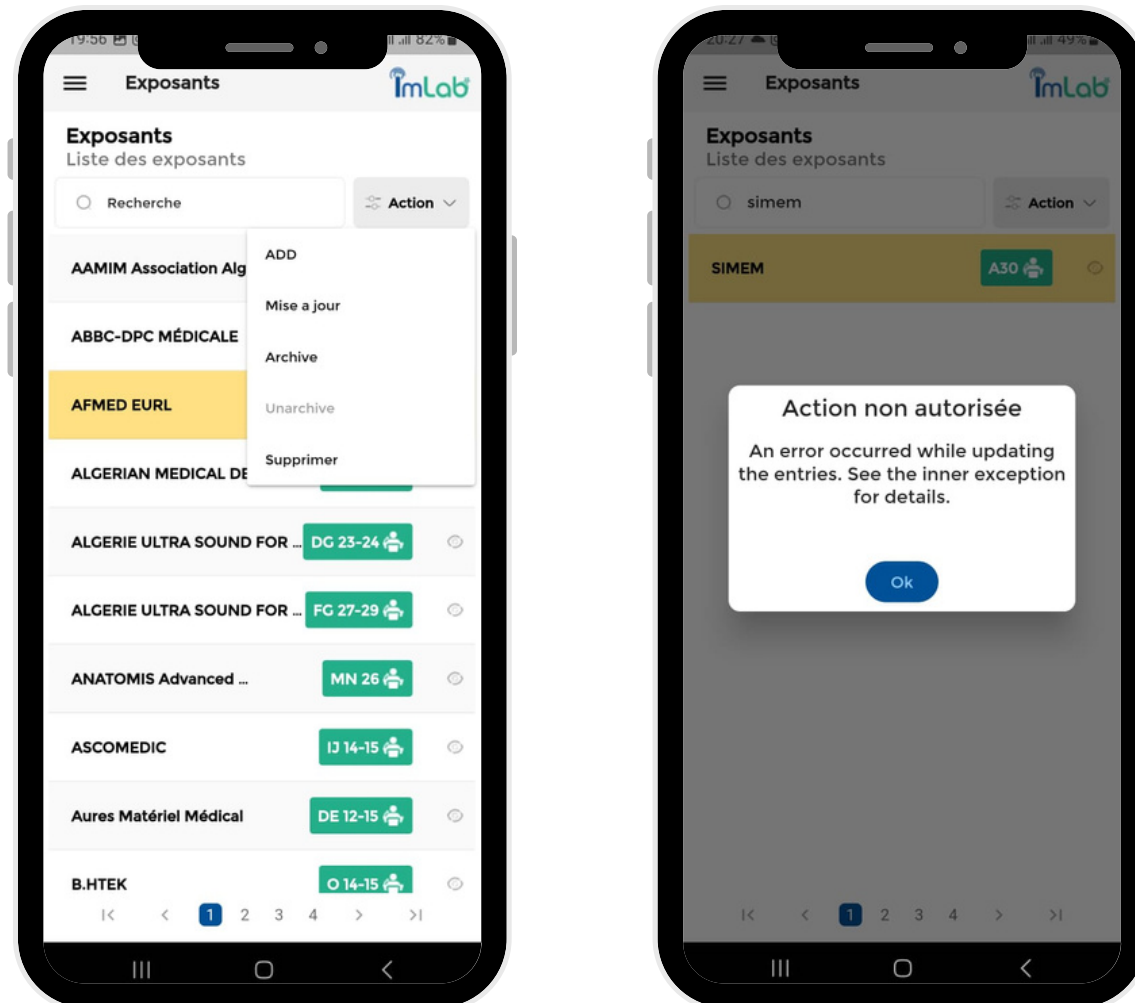


On ne peut pas ajouter les images (logos des exposants) et des firmes

# MAJ APP SIMEM 2024

## INTERFACE ADMIN / EXPOSANT

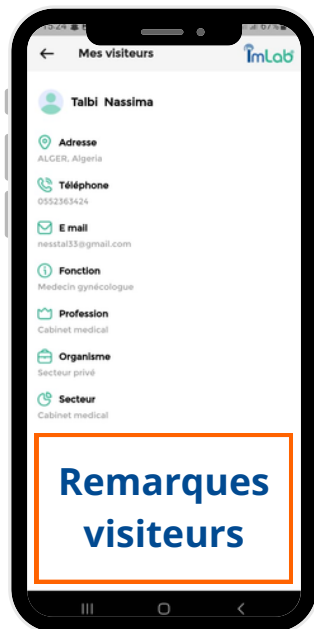
Le bouton “supprimer” permet de ne pas afficher le compte dans la liste mais l'exposant et ses utilisateurs peuvent toujours accéder à leurs comptes après la suppression, il faut que la suppression supprime l'exposant et ses utilisateurs de toute la BDD



# MAJ APP SIMEM 2024

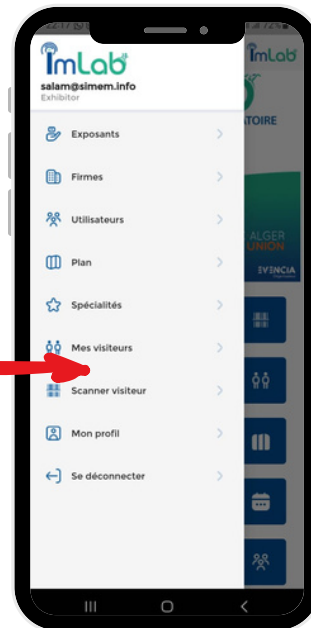
## INTERFACE EXPOSANT / VISITEUR

1. EXPOSANT: Après le scan d'un visiteur, ouvrir une case de notes qui permet à l'exposant de prendre notes les remarques du visiteur, puis l'afficher dans l'affiche visiteur.
2. VISITEUR & EXPOSANT: Ajouter la prise de rendez-vous avec un exposant, le rendez vous s'affiche dans le menu de visiteur et de l'exposant avec la possibilité de suggestion d'un autre créneau par l'exposant, ajouter aussi le bouton validation / modification pour les deux, ajouter la notification pour les deux en cas de prise de rendez-vous ou en cas de changement de rendez-vous
3. L'heure d'entrée et de sortie affiche actuellement les minutes et les secondes alors qu'elle doit afficher l'heure et les minutes



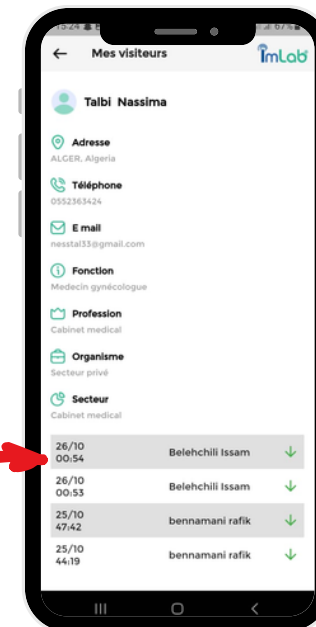
1

Mes Rendez-vous



2

Hour:Minutes



3

# MAJ APP SIMEM 2024

## INTERFACE EXPOSANT / VISITEUR

- 1.Admin: ajouter la possibilité d'importer l'attestation de participation des visiteurs dans la partie JSS
- 2.Admin: dans la création des conférences ajouter "le type" de la conférence, "ATELIER" ou "COMMUNICATION"
- 3.Visiteurs: si le visiteur a assisté à un "ATELIER" alors envoyer l'attestation par mail au visiteur après 2h du scan avec:
  - a. Nom et Prénom du visiteur
  - b. Titre de l'atelier
  - c. Date



L'attestation sera chargée par l'admin vierge comme ça



Après le scan, les informations se charge de cette manière dans l'attestation

Le texte en vert doit être une donnée variable selon les données de l'utilisateur

# MAJ APP SIMEM 2024

Ajouter l'application pour les système IOS

