



Caste certificate OBC/BC













Service Information / ਸੇਵਾ ਸੰਬੰਧੀ ਜਾਣਕਾਰੀ

SN	Particulars (ਵੇਰਵਾ)	Details (ਵੇਰਵਾ)
1	Department (ਵਿਭਾਗ)	Department of Social Justice & Empowerment and Minorities, Govt. of Punjab ਸਮਾਜਿਕ ਨਿਆਂ ਅਧਿਕਾਰਤਾ ਅਤੇ ਘੱਟ ਗਿਣਤੀ ਵਿਭਾਗ, ਪੰਜਾਬ ਸਰਕਾਰ
2	Govt. Fee (ਸਰਕਾਰੀ ਫੀਸ)	NIL (ਨਿਲ)
3	Facilitation Fee (ਸਹਾਇਤਾ ਫੀਸ)	₹ 65
4	Documents Required (ਲੋੜੀਂਦੇ ਦਸਤਾਵੇਜ਼)	<p>A. Identity Proof of Beneficiary (ਲਾਭਪਾਤਰੀ ਦੀ ਪਛਾਣ ਦਾ ਸਬੂਤ):</p> <ol style="list-style-type: none">1. Aadhaar Card / e-Aadhaar (current date) ਆਧਾਰ ਕਾਰਡ / ਈ-ਆਧਾਰ (ਮੌਜੂਦਾ ਮਿਤੀ)2. Voter ID Card ਵੋਟਰ ਆਈਡੀ ਕਾਰਡ3. Passport ਪਾਸਪੋਰਟ4. Driving License ਡਰਾਈਵਿੰਗ ਲਾਈਸੈਂਸ5. PAN Card ਪੈਨ ਕਾਰਡ <p>more</p> <p>B. Address Proof of Beneficiary (ਲਾਭਪਾਤਰੀ ਦੀ ਰਿਹਾਇਸ਼ ਦਾ ਸਬੂਤ):</p> <ol style="list-style-type: none">1. Passport ਪਾਸਪੋਰਟ2. Voter Card ਵੋਟਰ ਆਈਡੀ ਕਾਰਡ3. Aadhaar Card / e-Aadhaar (current date) ਆਧਾਰ ਕਾਰਡ / ਈ-ਆਧਾਰ (ਮੌਜੂਦਾ ਮਿਤੀ)4. Address Certificate (Central/State Govt. or PSU) ਪਤੇ ਦਾ ਸਰਟੀਫਿਕੇਟ (ਕੇਂਦਰੀ/ਰਾਜ ਸਰਕਾਰ ਜਾਂ ਪੀਐਸਯੂ) <p>more</p>

ਪਲਾਟ ਨੰ ਡੀ-241, ਫੇਸ 8 ਬੀ, ਸੈਕਟਰ 74, ਇੰਡਸਟਰੀਅਲ ਏਰੀਆ, ਮੋਹਾਲੀ-160071, ਪੰਜਾਬ

Plot No. D-241, Industrial Area, Phase-8B, Sector-74, Mohali-160071

SN	Particulars (ਵੇਰਵਾ)	Details (ਵੇਰਵਾ)
		<p>C. Proof of Identity Cum Proof of Residence of Applicant ਬਿਨੈਕਾਰ ਦੀ ਪਛਾਣ ਅਤੇ ਰਿਹਾਇਸ਼ ਦਾ ਸਬੂਤ- In case application not applied in self-mode ਬਿਨੈਕਾਰ ਲਈ, ਖੁਦ ਦੁਆਰਾ ਅਪਲਾਈ ਨਾ ਕਰਨ ਦੀ ਸਥਿਤੀ ਵਿੱਚ</p> <p>D. Proof of Date of Birth of Beneficiary ਲਾਭਪਾਤਰੀ ਦੀ ਜਨਮ ਮਿਤੀ ਦਾ ਸਬੂਤ</p> <p>E. Caste Certificate of Father/Brother/Sister (Optional) ਪਿਤਾ/ਭਰਾ/ਭੈਣ ਦਾ ਜਾਤੀ ਸਰਟੀਫਿਕੇਟ (ਵਿਕਲਪਿਕ)</p>
5	Modes to Apply (ਅਰਜ਼ੀ ਦੇਣ ਦੇ ਢੰਗ)	<p>1 Visit Sewa Kendra (ਸੇਵਾ ਕੇਂਦਰ 'ਤੇ ਜਾਓ)</p> <p>2 Apply via Connect Portal (connect.punjab.gov.in) ਕਨੇਕਟ ਪੋਰਟਲ ਰਾਹੀਂ ਅਰਜ਼ੀ ਦਿਓ (connect.punjab.gov.in)</p> <p>3 DSD (Call on 1076) ਡੀਐਸਡੀ (1076 'ਤੇ ਕਾਲ ਕਰੋ)</p>
6	How to Apply (ਅਰਜ਼ੀ ਕਿਵੇਂ ਦੇਣੀ ਹੈ)	<p>Sewa Kendra:</p> <p>1. Visit your nearest Sewa Kendra. To know nearest sewa kendra click here ਆਪਣੇ ਨੇੜਲੇ ਸੇਵਾ ਕੇਂਦਰ ਜਾਓ। (ਆਪਣਾ ਨੇੜਲਾ ਸੇਵਾ ਕੇਂਦਰ ਜਾਣਨ ਲਈ ਇੱਥੇ ਕਲਿੱਕ ਕਰੋ।)</p> <p>2. Take a token at the counter. ਕਾਊਂਟਰ ਤੋਂ ਟੋਕਨ ਲਵੋ।</p> <p>3. Provide the required documents to the operator. ਲੋੜੀਂਦੇ ਦਸਤਾਵੇਜ਼ ਓਪਰੇਟਰ ਨੂੰ ਦਿਓ।</p> <p>4. Pay the applicable fees. ਲਾਗੂ ਫੀਸ ਜਮ੍ਹਾਂ ਕਰੋ।</p> <p>Connect Portal:</p> <p>1. Open connect.punjab.gov.in. connect.punjab.gov.in ਖੋਲ੍ਹੋ।</p> <p>2. Register and create your profile. ਰਜਿਸਟਰ ਕਰਕੇ ਆਪਣੀ ਪ੍ਰੋਫਾਈਲ ਬਣਾਓ।</p> <p>3. Apply online and upload the required documents ਆਨਲਾਈਨ ਅਰਜ਼ੀ ਦਿਓ ਅਤੇ ਲੋੜੀਂਦੇ ਦਸਤਾਵੇਜ਼ ਅੱਪਲੋਡ ਕਰੋ।</p>

SN	Particulars (ਵੇਰਵਾ)	Details (ਵੇਰਵਾ)
		<p>4. Pay the applicable fees and submit the application ਲਾਗੂ ਫੀਸ ਜਮ੍ਹਾਂ ਕਰਕੇ ਅਰਜ਼ੀ ਦਿਓ।</p> <p> DSD:</p> <p>1. Call 1076 to check required documents. 1076 'ਤੇ ਕਾਲ ਕਰਕੇ ਲੋੜੀਂਦੇ ਦਸਤਾਵੇਜ਼ਾਂ ਦੀ ਜਾਣਕਾਰੀ ਲਵੋ।</p> <p>2. Schedule an appointment. ਐਪਾਇੰਟਮੈਂਟ ਬੁੱਕ ਕਰੋ।</p> <p>3. Keep your documents ready. ਦਸਤਾਵੇਜ਼ ਤਿਆਰ ਰੱਖੋ।</p> <p>4. The DSD operator will visit your home to provide the service. ਡੀਐਸਡੀ ਓਪਰੇਟਰ ਘਰ ਆ ਕੇ ਸੇਵਾ ਦੇਵੇਗਾ।</p>
7	 Form Required (ਫਾਰਮ ਲੋੜੀਂਦਾ ਹੈ?)	<p> No (Form-less Service) ਕੋਈ ਫਾਰਮ ਨਹੀਂ ਲੋੜੀਂਦਾ</p>
8	Timeline (ਸਮਾਂ ਸੀਮਾ)	<p> Sewa Kendra: Within 19 days (19 ਦਿਨਾਂ ਵਿੱਚ)</p> <p> Connect Portal: Within 17 days (17 ਦਿਨਾਂ ਵਿੱਚ)</p> <p> DSD: Within 19 days (19 ਦਿਨਾਂ ਵਿੱਚ)</p>
9	Track Status (ਸਥਿਤੀ ਜਾਣੋ)	 Click Here
10	Download Certificate (ਸਰਟੀਫਿਕੇਟ ਡਾਊਨਲੋਡ)	 Click Here
11	Support (ਸਹਾਇਤਾ)	<p> Helpline: 1100 (ਹੈਲਪਲਾਈਨ: 1100)</p> <p> Website: connect.punjab.gov.in</p> <p> 98555 01076 ( Click to Chat on WhatsApp)</p>