

# প্রশিক্ষণার্থী প্যানেল

## ব্যবহারকারীর নির্দেশনাবলী



## সূচিপত্র

রেজিস্ট্রেশনঃ	৩
লগইনঃ	৪
১। ড্যাশবোর্ডঃ	৬
২। প্রোফাইলঃ	১১
৩। ব্যবহারকারীর নির্দেশনাবলীঃ	১২
৪। প্রোজেক্ট সম্পর্কেঃ	১২
৫। নোটিফিকেশনঃ	১৩
৬। আমার প্রশিক্ষণঃ	১৩
৭। সার্টিফিকেটঃ	১৮
৮। পাসওয়ার্ড পরিবর্তন করুনঃ	১৯
৯। গ্রহণঃ	১৯
পাসওয়ার্ড ভুলে গেলে করণীয়ঃ	২০

## রেজিস্ট্রেশন:

ধাপ ১: নির্ধারিত লিঙ্ক ব্যবহার করে ল্যান্ডিং পেইজে আসার পর (রেজিস্ট্রেশন করুন) বাটনে ক্লিক করুন।

সাপোর্টিং পোস্ট কোভিড-১৯ স্মল স্কেল এমপ্লয়মেন্ট ক্রিয়েশন প্রজেক্ট (এসপিএসএসইসিপি)

সুপ্রিয় উদ্যোক্তা, বাংলাদেশ ব্যাংক এবং এডিবি'র যৌথ উদ্যোগে "আর্থিক সাফল্যতা এবং উদ্যোক্তা উন্নয়ন" প্রশিক্ষণ কোর্স শুরু হয়েছে। এই প্রশিক্ষণের মাধ্যমে নারী উদ্যোক্তারা তাদের ব্যবসায় ও আর্থিক ব্যবস্থাপনা বিষয় জানতে পারবে। প্রশিক্ষণ কোর্সটি সফলভাবে সম্পন্ন করার পর একটি ই-সার্টিফিকেট প্রদান করা হবে।

প্রজেক্ট সম্পর্কে বিস্তারিত জানতে এখানে ক্লিক করুন।

এখানে দেখুন

বাংলাদেশ ব্যাংক ADB

Supporting Post-COVID-19 Small-Scale Employment Creation Project (SPCSSECP)

পূর্বে রেজিস্ট্রেশন করে থাকলে

লগইন করুন

নতুন ইউজার হলে

রেজিস্ট্রেশন করুন

ধাপ ২: এবার নির্ধারিত (প্রশিক্ষার্থীর রেজিস্ট্রেশন) ফর্মে উল্লিখিত তথ্যাবলি দিয়ে (সাবমিট করুন) বাটনে ক্লিক করুন।

### প্রশিক্ষার্থীর রেজিস্ট্রেশন

নামের প্রথম অংশ (First Name)

নামের শেষ অংশ (Last Name)

ফোন (Phone)

ইমেইল (Email)

ঠিকানা (Address)

জেলা (District)

পাসওয়ার্ড (Password)

লিঙ্গ (Gender)

আপনি কি আগে কোন ঋণ নিয়েছেন? (Did you took any loan before?)

কোন প্রতিষ্ঠান থেকে ঋণ নিয়েছেন? (Please mention the name of organization from where you took your loan before)

বাতিল করুন

সাবমিট করুন

## লগইনঃ

ধাপ ১: প্রথমে (লগইন করুন) বাটনে ক্লিক করুন।

সাপোর্টিং পোস্ট কোভিড-১৯ স্মল স্কেল এমপ্লয়মেন্ট ক্রিয়েশন প্রজেক্ট (এসপিএসএসএসইসিপি)

সুপ্রিয় উদ্যোক্তা, বাংলাদেশ ব্যাংক এবং এডিবি'র যৌথ উদ্যোগে "আর্থিক সাফলতা এবং উদ্যোক্তা উন্নয়ন" প্রশিক্ষণ কোর্স শুরু হয়েছে। এই প্রশিক্ষণের মাধ্যমে নারী উদ্যোক্তারা তাদের ব্যবসায় ও আর্থিক ব্যবস্থাপনা বিষয় জানতে পারবে। প্রশিক্ষণ কোর্সটি সফলভাবে সম্পন্ন করার পর একটি ই-সার্টিফিকেট প্রদান করা হবে।

প্রজেক্ট সম্পর্কে বিস্তারিত জানতে এখানে ক্লিক করুন।

এখানে দেখুন

বাংলাদেশ ব্যাংক ADB

Supporting Post-COVID-19 Small-Scale Employment Creation Project (SPCSSECP)

পূর্বে রেজিস্ট্রেশন করে থাকলে

লগইন করুন

নতুন ইউজার হলে

রেজিস্ট্রেশন করুন

ধাপ ২: এবার রেজিস্ট্রেশন এর সময় আপনার যে ফোন নাম্বার এবং পাসওয়ার্ড দিয়ে আপনি রেজিস্ট্রেশন সম্পন্ন করেছিলেন সেটি এখানে উল্লিখিত ফর্মে তা প্রদান করুন এরপর (প্রবেশ করুন) বাটনে ক্লিক করুন।

সাপোর্টিং পোস্ট কোভিড-১৯ স্মল স্কেল এমপ্লয়মেন্ট ক্রিয়েশন প্রজেক্ট (এসপিএসএসএসইসিপি)

সুপ্রিয় উদ্যোক্তা, বাংলাদেশ ব্যাংক এবং এডিবি'র যৌথ উদ্যোগে "আর্থিক সাফলতা এবং উদ্যোক্তা উন্নয়ন" প্রশিক্ষণ কোর্স শুরু হয়েছে। এই প্রশিক্ষণের মাধ্যমে নারী উদ্যোক্তারা তাদের ব্যবসায় ও আর্থিক ব্যবস্থাপনা বিষয় জানতে পারবে। প্রশিক্ষণ কোর্সটি সফলভাবে সম্পন্ন করার পর একটি ই-সার্টিফিকেট প্রদান করা হবে।

প্রজেক্ট সম্পর্কে বিস্তারিত জানতে এখানে ক্লিক করুন।

এখানে দেখুন

বাংলাদেশ ব্যাংক ADB

Supporting Post-COVID-19 Small-Scale Employment Creation Project (SPCSSECP)

ফোন নম্বর

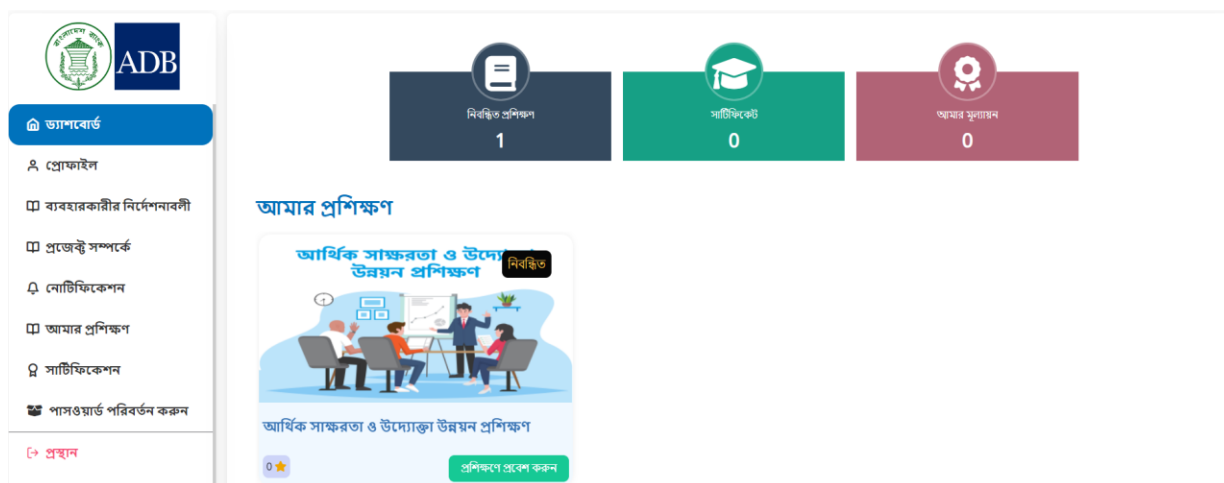
পাসওয়ার্ড

প্রবেশ করুন

নতুন ইউজার হলে

রেজিস্ট্রেশন করুন

আপনার ফোন নম্বর এবং পাসওয়ার্ড সঠিক হলে আপনি সফল ভাবে সিস্টেমে প্রবেশ করতে পারবেন। এবং সিস্টেম আপনাকে "ড্যাশবোর্ড" পেইজটি প্রদর্শন করবে।

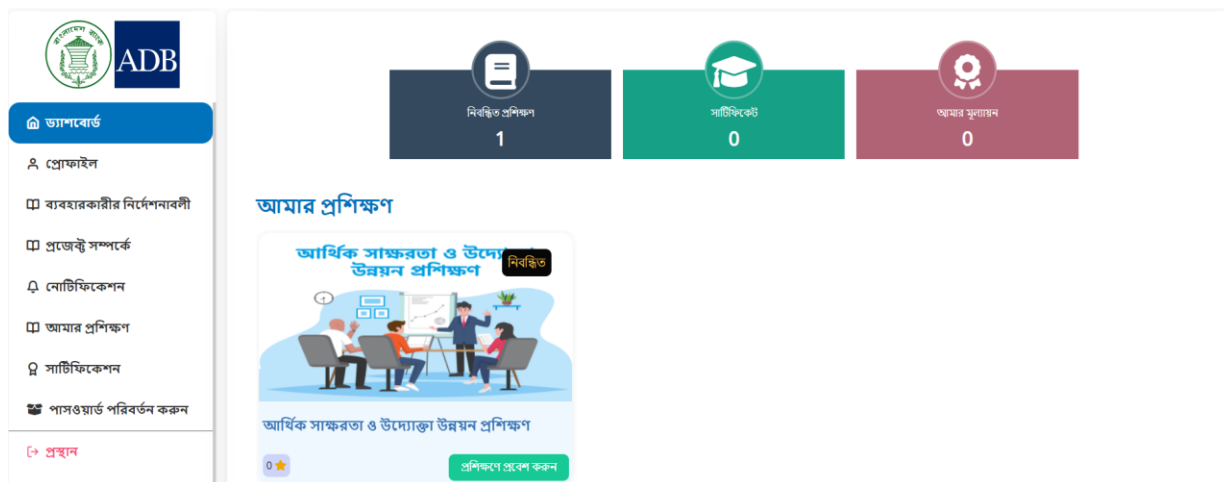


## মেন্যুবার পরিচিতিঃ

	১। ড্যাশবোর্ড
	২। প্রোফাইল
	৩। ব্যবহারকারীর নির্দেশনাবলী
	৪। প্রজেক্ট সম্পর্কে
	৫। নোটিফিকেশন
	৬। আমার প্রশিক্ষণ
	৭। সার্টিফিকেট
	৮। পাসওয়ার্ড পরিবর্তন করুন
	৯। প্রস্থান

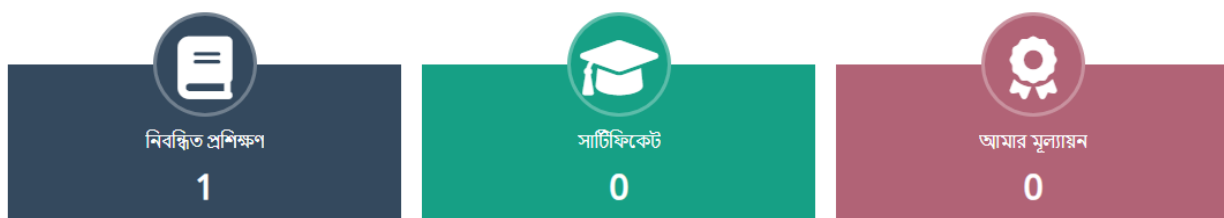
## ১। ড্যাশবোর্ডঃ

সফলভাবে লগইন করার পর এই ড্যাশবোর্ড পেইজটি দেখা যাবে।



এখানে, আমরা ৩টি বক্স দেখতে পাবো -

- **নিবন্ধিত প্রশিক্ষণ** - আপনাকে মোট কতগুলো প্রশিক্ষণে নিবন্ধিত করা হয়েছে তার সংখ্যা দেখা যাবে এবং এই বক্সে ক্লিক করলে সিস্টেম আপনাকে নিবন্ধিত প্রশিক্ষণের তালিকা সমূহের পেইজে নিয়ে যাবে।
- **সার্টিফিকেট** - আপনি মোট কতগুলো সার্টিফিকেট অর্জন করেছেন তার সংখ্যা দেখা যাবে এবং এই বক্সে ক্লিক করলে সিস্টেম আপনাকে সার্টিফিকেট-এর তালিকা সমূহের পেইজে নিয়ে যাবে।
- **আমার মূল্যায়ন** - আপনি মোট কতগুলো মূল্যায়ন পরীক্ষা সম্পন্ন করেছেন তার সংখ্যা দেখা যাবে এবং এই বক্সে ক্লিক করলে সিস্টেম আপনাকে মূল্যায়ন সমূহের তালিকা পেইজে নিয়ে যাবে।



বক্সসমূহের নিচেই আমরা আমাদের (আমার প্রশিক্ষণ) অর্থাৎ নিবন্ধিত প্রশিক্ষণ সমূহের তালিকা বক্স আকারে দেখতে পাব, এবং নির্ধারিত বক্সে ক্লিক করলে সিস্টেম আমাদের প্রশিক্ষণের বিষয় সমূহের তালিকা প্রদর্শন করবে।

# আমার প্রশিক্ষণ

## আর্থিক সাক্ষরতা ও উদ্যোক্তা উন্নয়ন প্রশিক্ষণ

নিবন্ধিত




### আর্থিক সাক্ষরতা ও উদ্যোক্তা উন্নয়ন প্রশিক্ষণ

0 ★

প্রশিক্ষণে প্রবেশ করুন

প্রশিক্ষণের তালিকা বক্স



ADB

- ড্যাশবোর্ড
- প্রোফাইল
- ব্যবহারকারীর নির্দেশাবলী
- প্রজেক্ট সম্পর্কে
- নোটিফিকেশন
- আমার প্রশিক্ষণ
- সার্টিফিকেশন
- পাসওয়ার্ড পরিবর্তন করুন

প্রস্থান

### আর্থিক সাক্ষরতা ও উদ্যোক্তা উন্নয়ন প্রশিক্ষণ

← আগের মেনুতে যান

প্রশিক্ষণের অগ্রগতি

15 %

বিষয় সমূহ

বিস্তারিত

আলোচনা

FAQ

#### উদ্যোক্তা এবং ব্যবসায়িক ধারণা

পাঠ শুরু করুন

বিষয় অধ্যয়নের অগ্রগতি

উদ্যোক্তা এবং ব্যবসায়িক ধারণা: পাঠ-১	মিডিয়াম পাঠ অধ্যয়নের অগ্রগতি 100%
উদ্যোক্তা এবং ব্যবসায়িক ধারণা: পাঠ-২	মিডিয়াম পাঠ অধ্যয়নের অগ্রগতি 100%
উদ্যোক্তা এবং ব্যবসায়িক ধারণা: পাঠ-৩	মিডিয়াম পাঠ অধ্যয়নের অগ্রগতি 100%
উদ্যোক্তা এবং ব্যবসায়িক ধারণা: পাঠ-৪	মিডিয়াম পাঠ অধ্যয়নের অগ্রগতি 100%

প্রশিক্ষণের বিষয় সমূহ

## প্রশিক্ষণঃ



৯ ড্যাশবোর্ড

১০ প্রোফাইল

১১ ব্যবহারকারীর নির্দেশনাবলী

১২ প্রজেক্ট সম্পর্কে

১৩ নোটিফিকেশন

১৪ আমার প্রশিক্ষণ

১৫ সার্টিফিকেশন

১৬ পাসওয়ার্ড পরিবর্তন করুন

➔ প্রধান

### আর্থিক সাক্ষরতা ও উদ্যোক্তা উন্নয়ন প্রশিক্ষণ

প্রশিক্ষণ

← আগের মেনুতে যান

ক প্রশিক্ষণের অগ্রগতি

15 %

খ বিষয় সমূহ

বিস্তারিত

আলোচনা

FAQ

গ বিষয় সমূহ

উদ্যোক্তা এবং ব্যবসায়িক ধারণা পাঠ শুরু করুন

বিষয় অধ্যয়নের অগ্রগতি

100 %

উদ্যোক্তা এবং ব্যবসায়িক ধারণা: পাঠ-১

উদ্যোক্তা এবং ব্যবসায়িক ধারণা: পাঠ-২

উদ্যোক্তা এবং ব্যবসায়িক ধারণা: পাঠ-৩

উদ্যোক্তা এবং ব্যবসায়িক ধারণা: পাঠ-৪

বিভিও পাঠ অধ্যয়নের অগ্রগতি

100%

বিভিও পাঠ অধ্যয়নের অগ্রগতি

100%

বিভিও পাঠ অধ্যয়নের অগ্রগতি

100%

বিভিও পাঠ অধ্যয়নের অগ্রগতি

100%

ক। এখানে এই প্রশিক্ষণ আপনি কতটুকু সম্পন্ন করেছেন তার অগ্রগতি দেখা যাবে।

খ। এখানে আমরা কোর্স বিষয়ক কিছু ট্যাব দেখতে পাবো, যা হলো - বিষয় সমূহ, বিস্তারিত, আলোচনা, FAQ

গ। বিষয় ভিত্তিক পাঠের তালিকা সমূহ

ঘ। পাঠ সমূহের অগ্রগতি

ঙ। "পাঠ শুরু করুন" বাটন - পাঠ শুরু করার জন্যে আমরা এই বাটনে ক্লিক করবো।



## প্রশিক্ষণ / পাঠ শুরুঃ

- ড্যাশবোর্ড
- প্রোফাইল
- ব্যবহারকারীর নির্দেশাবলী
- প্রজেক্ট সম্পর্কে
- নোটিফিকেশন
- আমার প্রশিক্ষণ
- সার্টিফিকেশন
- পাসওয়ার্ড পরিবর্তন করুন

### আর্থিক সাক্ষরতা ও উদ্যোক্তা উন্নয়ন প্রশিক্ষণ

প্রশিক্ষণ

উদ্যোক্তা এবং ব্যবসায়িক ধারণা: পাঠ-১

← পূর্ববর্তী পাঠ → পরবর্তী পাঠ →

Watch later Share

বিস্তারিত আপোচনা FAQ

উদ্যোক্তা এবং ব্যবসায়িক ধারণা

### উদ্যোক্তা এবং ব্যবসায়িক ধারণা

বিষয় অধ্যয়নের অগ্রগতি

100%

Contents

- Pre Test
- উদ্যোক্তা এবং ব্যবসায়িক ধারণা: পাঠ-১
- উদ্যোক্তা এবং ব্যবসায়িক ধারণা: পাঠ-২
- উদ্যোক্তা এবং ব্যবসায়িক ধারণা: পাঠ-৩
- উদ্যোক্তা এবং ব্যবসায়িক ধারণা: পাঠ-৪

Post Test

পাঠ শুরু করার জন্যে পূর্ববর্তীতে "ঙ" সেকশনে উল্লেখিত (পাঠ শুরু করুন) বাটনে ক্লিক করে পাঠ শুরু করতে পারি। এবং একই ভাবে ড্যাশবোর্ডের বাম পাশে মেন্যুবার থেকে "আমার প্রশিক্ষণ" মেন্যুতে ক্লিক করে > প্রশিক্ষণ তালিকা থেকে প্রশিক্ষণ টপিক-এ ক্লিক করে > "পাঠ শুরু করুন" বাটনে ক্লিক করার মাধ্যমেও আমরা পাঠ শুরু করতে পারি।

- ড্যাশবোর্ড
- প্রোফাইল
- ব্যবহারকারীর নির্দেশাবলী
- প্রজেক্ট সম্পর্কে
- নোটিফিকেশন
- আমার প্রশিক্ষণ
- সার্টিফিকেশন
- পাসওয়ার্ড পরিবর্তন করুন

### আর্থিক সাক্ষরতা ও উদ্যোক্তা উন্নয়ন প্রশিক্ষণ

প্রশিক্ষণ

উদ্যোক্তা এবং ব্যবসায়িক ধারণা: পাঠ-১

← পূর্ববর্তী পাঠ → পরবর্তী পাঠ →

Watch later Share

বিস্তারিত আপোচনা FAQ

উদ্যোক্তা এবং ব্যবসায়িক ধারণা

### উদ্যোক্তা এবং ব্যবসায়িক ধারণা

বিষয় অধ্যয়নের অগ্রগতি

100%

Contents

- Pre Test
- উদ্যোক্তা এবং ব্যবসায়িক ধারণা: পাঠ-১
- উদ্যোক্তা এবং ব্যবসায়িক ধারণা: পাঠ-২
- উদ্যোক্তা এবং ব্যবসায়িক ধারণা: পাঠ-৩
- উদ্যোক্তা এবং ব্যবসায়িক ধারণা: পাঠ-৪

Post Test

ক। কোর্সের (প্রশিক্ষণের) নাম

খ। পাঠের নাম

গ। পাঠ ভিত্তিক সেকশন ট্যাব, যেখানে রয়েছে পাঠ ভিত্তিক -

- **বিস্তারিত:** এই ট্যাব-এ ক্লিক করলে পাঠের বিস্তারিত সম্পর্কে জানা যাবে।

আর্থিক সাক্ষরতা ও উদ্যোক্তা উন্নয়ন প্রশিক্ষণ

প্রশিক্ষণ

← আগের মেনুতে যান

প্রশিক্ষণের অগ্রগতি

15 %

বিষয় সমূহ

বিস্তারিত

আলোচনা

FAQ

আর্থিক সাক্ষরতা ও উদ্যোক্তা উন্নয়ন প্রশিক্ষণ

উদ্যোক্তা উন্নয়ন প্রশিক্ষণ

- **আলোচনা:** এই ট্যাব-এ ক্লিক করলে পাঠ সংক্রান্ত আলোচনা বা বিভিন্ন ব্যবহারকারীর মতামত দেখা এবং মতামত এখানে প্রকাশ করা যাবে।

আর্থিক সাক্ষরতা ও উদ্যোক্তা উন্নয়ন প্রশিক্ষণ

প্রশিক্ষণ

← আগের মেনুতে যান

প্রশিক্ষণের অগ্রগতি

15 %

বিষয় সমূহ

বিস্তারিত

আলোচনা

FAQ

1 মন্তব্য

মন্তব্য লিখুন



জোহাঙ্গাড়া সরকার

জোহাঙ্গাড়া সরকার

জোহাঙ্গাড়া সরকার

জোহাঙ্গাড়া সরকার

জোহাঙ্গাড়া সরকার

- **FAQ (Frequently Asked Questions)** - এখানে ক্লিক করার মাধ্যমে প্রায়শই জিজ্ঞাসিত প্রশ্ন এবং এর উত্তর সম্পর্কে জানা যাবে।

আর্থিক সাক্ষরতা ও উদ্যোক্তা উন্নয়ন প্রশিক্ষণ

প্রশিক্ষণ

← আগের মেনুতে যান

প্রশিক্ষণের অগ্রগতি

15 %

বিষয় সমূহ

বিস্তারিত

আলোচনা

FAQ

Question: রেক-ইভেন পয়েন্ট কী এবং কেন এটি গুরুত্বপূর্ণ?

রেক-ইভেন পয়েন্ট হল বিক্রয়ের স্তর যেখানে মোট আয় মোট খরচের সমান, যার ফলে লাভ বা ক্ষতি হয় না। ব্যবসার জন্য তরুণ কখন লাভ করতে শুরু করবে তা বোঝা এবং সেই অনুযায়ী মূল্য নির্ধারণের কৌশল নির্ধারণ করা অপরিহার্য।

ঘ। বিষয়ের নাম

ঙ। পূর্ববর্তী এবং পরবর্তী পাঠ-এ যাওয়ার জন্যে বাটন



চ। নির্দিষ্ট বিষয়ের পাঠ কতটুকু সম্পন্ন হয়েছে তা দেখা যাবে

ছ। বিষয়ভিত্তিক পাঠের তালিকা সমূহ - এই তালিকা থেকে যে পাঠের নামের উপরে ক্লিক করা হবে সেই পাঠের কনটেন্ট দেখা যাবে।

জ। এখানে ক্লিক করার মাধ্যমে ভিডিও চালু হবে।

## ২। প্রোফাইলঃ

প্রোফাইল মেন্যুতে ক্লিক করার পর সিস্টেম আমাদের প্রোফাইলের তথ্য দেখাবে, প্রয়োজনে আমরা এখান থেকে আমাদের প্রোফাইল ফটো এবং যাবতীয় তথ্য সমূহ পরিবর্তন করতে পারবো।



ড্যাশবোর্ড

**প্রোফাইল**

ব্যবহারকারীর নির্দেশনাবলী

প্রজেক্ট সম্পর্কে

নোটিফিকেশন


আমার প্রশিক্ষণ

সার্টিফিকেশন

পাসওয়ার্ড পরিবর্তন করুন

→ প্রস্থান

### প্রোফাইল



Choose File No file chosen

Upload JPG, GIF or PNG image. 300 x 300 required.

ইউজারের নাম	: bacbon
নাম	: মাইনুল ইসলাম
লিঙ্গ	: Male
ইমেইল	: mynul.islam@gmail.com
ফোন	: 01716654789
ঠিকানা	: Mirpur 10, Dhaka-1214

## ৩। ব্যবহারকারীর নির্দেশনাবলীঃ

এই মেন্যুতে ক্লিক করার পর সিস্টেম আমাদের এই এলএমএস ব্যবহারের নির্দেশনাবলী দেখাবে।

ADB

- ড্যাশবোর্ড
- প্রোফাইল
- ব্যবহারকারীর নির্দেশনাবলী**
- প্রজেক্ট সম্পর্কে
- বোটিফিকেশন
- আমার প্রশিক্ষণ
- সার্টিফিকেশন
- পাসওয়ার্ড পরিবর্তন করুন

### ব্যবহারকারীর নির্দেশনাবলী

## প্রশিক্ষণার্থী প্যানেল - ব্যবহারকারীর নির্দেশনাবলী

প্রথমে হোম পেজে লগইন ও রেজিস্ট্রেশনের অপশন পাওয়া যাবে। যদি ব্যবহারকারী নতুন হয়ে থাকে তাহলে রেজিস্ট্রেশন এ গিয়ে প্রয়োজনীয় তথ্য দিয়ে ফর্ম পূরণ করে সিস্টেম এ নিবন্ধন করবেন। রেজিস্ট্রেশন সম্পন্ন হলে লগইন অপশন গিয়ে লগইন করতে হবে। একবার লগইন সম্পন্ন হলে প্রশিক্ষণার্থীরা একটি পপ আপ উইন্ডোতে তাদের প্রশিক্ষণ দেখতে পাবেন। "প্রশিক্ষণে প্রবেশ করুন" বাটন টি চেপে প্রশিক্ষণের বিষয়বস্তু দেখতে পাওয়া যাবে।

প্রশিক্ষণার্থী প্যানেল এ প্রবেশ এর পরে বার পাশে একটি মেনু দেখতে পাবেন। মেনু সম্পর্কে নিচে বর্ণনা দেয়া হলো:

- ড্যাশবোর্ড
  - সবার জন্য মোট গণনা হবে
    - নিবন্ধিত প্রশিক্ষণ
      - বাটন টি চেপে নিবন্ধিত প্রশিক্ষণ এর তালিকা দেখতে পাওয়া যাবে।
    - সার্টিফিকেট
      - বাটন টি চেপে বিস্তারিত দেখতে পাওয়া যাবে।
    - আমার মূল্যায়ন
      - বাটন টি চেপে বিস্তারিত দেখতে পাওয়া যাবে।
  - আমার প্রশিক্ষণের তালিকা

## ৪। প্রোজেক্ট সম্পর্কেঃ

এই মেন্যুতে ক্লিক করার পর “সাপোর্টিং পোস্ট কোভিড-১৯ স্মল স্কেল এমপ্লয়মেন্ট ক্রিয়েশন প্রজেক্ট (এসপিএসএসইসিপি)” সম্পর্কে বিস্তারিত জানতে পারব।

ADB

- ড্যাশবোর্ড
- প্রোফাইল
- ব্যবহারকারীর নির্দেশনাবলী
- প্রজেক্ট সম্পর্কে**
- বোটিফিকেশন
- আমার প্রশিক্ষণ
- সার্টিফিকেশন
- পাসওয়ার্ড পরিবর্তন করুন

### প্রজেক্ট সম্পর্কে বিস্তারিত

Supporting Post COVID-19 Small Scale Employment Creation Project (SPCSSECP)

Asian Development Bank (ADB) has provided USD 150 million credit to the Government of Bangladesh under Supporting Post COVID-19 Small Scale Employment Creation Project (SPCSSECP). It is a financial intermediary loan which will facilitate access to finance for the Cottage, Micro & Small Enterprises (CMSEs) operated by returning migrant workers, unemployed youth & rural entrepreneurs. Such support will mitigate adverse economic impact of COVID-19 on returning migrant workers, unemployed youth and rural entrepreneurs.

Bangladesh Bank is playing an important role as an implementing agency and is contributing to the employment creation program of the country by the support from ADB. In addition, a Technical Assistance (TA) has also been financed by ADB to strengthen the banking sector's support for employment creation through a Consultant Team consisting of 11 members under the leadership of Mr. Ali Sabat.

A Project Administration Manual (PAM) comprising essential administrative and management requirements has been developed. The fund is being governed by Circular No. SMESPD (SPCSSECP)-02 issued on 10 March 2022 (PAM is attached herewith).

**Purpose of SPCSSECP**

The main purpose of the project is to restore employment,

**Major Features of the Credit facility under SPCSSECP**

- Loan Size: USD 150 million
- Loan Term: 5.5 Years (January 2022-June 2023)
- Working Capital/Short Term (1 year), Medium Term (3 years), and Long Term Loan (5 years)
- IBR: 1.5 million (IBR 0.1)
- Maximum 5 years + Maximum 6 months grace period may be provided to borrowers
- 80% will be used for the collateral loans following the Bangladesh Bank's Prudential Guidelines and Circulars

**Rate of Interest**

Interest Rate will be determined by the ADB and will be based on the 10% rate of ADB + 1% = 11% (not less than 10% for the working capital loans and 12% for the long term loans)

**Eligible Borrowers under SPCSSECP**

The potential eligible borrowers should meet the following criteria to apply for a loan:

- Cottage, Micro and Small Enterprises (CMSEs) as defined by the Bangladesh Bank (SMESPD Circular No. 02, dated 05/09/2019 and subsequent changes thereon) and operated by:
  - Returning Migrant Workers (returned since the beginning of 2020); or
  - Unemployed or Underemployed Youth (age between 18-45 years old) who have received training
- The sub-borrowers/end-borrowers may not be related parties of the PFIs' Board or Senior Management;
- The sub-borrowers/end-borrowers must contribute 20% of the equity in their business (PFIs shall finance up to 80% of the project cost);
- The sub-borrowers/end-borrowers must not have default history;
- The sub-borrowers/end-borrowers must meet other credit requirements of the PFIs.

**Women-led Enterprise**

Under the project, at least 20% of the qualified enterprises shall be women-led enterprises. A qualified enterprise shall be considered as a Women-led Enterprise on the following grounds:


- If women are the owners or proprietors of a privately-run enterprise or own at least a 51% share of the enterprise; or
- If at least 60% of its managerial staffs are women; or
- As defined by the Bangladesh Bank, provided that for the purposes of the project, such definition shall be agreed between the Bangladesh Bank and ADB.

**Target Bank**

Target Bank means a state owned bank or financial institution owned by the government, or a bank or financial institution established under a special act with the objective of employment creation for

## ৫। নোটিফিকেশনঃ

এই মেন্যুতে ক্লিক করলে আমরা আমাদের যাবতীয় নোটিফিকেশন সমূহ দেখতে পাবো।



- ড্যাশবোর্ড
- প্রোফাইল
- ব্যবহারকারীর নির্দেশনাবলী
- প্রজেক্ট সম্পর্কে
- নোটিফিকেশন**
- আমার প্রশিক্ষণ
- সার্টিফিকেশন
- পাসওয়ার্ড পরিবর্তন করুন

→ প্রস্থান

### আমার নোটিফিকেশন

সব

পড়া হয়নি

New Comment Created in Discussion

A new discussion is created by Trainer Name: মাইনুল ইসলাম. Please Check the discussion.

19-Aug-2024 02:37:16 PM

New Comment Created in Discussion

A new discussion is created by Trainer Name: মাইনুল ইসলাম. Please Check the discussion.

19-Aug-2024 01:10:35 PM

New Comment Created in Discussion

A new discussion is created by Trainer Name: মাইনুল ইসলাম. Please Check the discussion.

19-Aug-2024 01:01:38 PM

New Comment Created in Discussion

A new discussion is created by Trainer Name: মাইনুল ইসলাম. Please Check the discussion.

18-Aug-2024 11:23:18 AM

New Comment Created in Discussion

A new discussion is created by Trainer Name: মাইনুল ইসলাম. Please Check the discussion.

18-Aug-2024 11:01:05 AM

Showing 1-5 of 5 results

« Previous 1 Next »

## ৬। আমার প্রশিক্ষণঃ



- ড্যাশবোর্ড
- প্রোফাইল
- ব্যবহারকারীর নির্দেশনাবলী
- প্রজেক্ট সম্পর্কে
- নোটিফিকেশন
- আমার প্রশিক্ষণ**
- সার্টিফিকেশন
- পাসওয়ার্ড পরিবর্তন করুন

→ প্রস্থান

### আমার প্রশিক্ষণ

আর্থিক সাক্ষরতা ও উদ্যোক্তা উন্নয়ন প্রশিক্ষণ

নিবন্ধিত

আর্থিক সাক্ষরতা ও উদ্যোক্তা উন্নয়ন প্রশিক্ষণ

0 ★

Showing 1-1 of 1 results

« Previous 1 Next »

আমার প্রশিক্ষণ-মেন্যুতে ক্লিক করার পর আমরা নিবন্ধিত প্রশিক্ষণ সমূহের তালিকা বক্স আকারে দেখতে পাব, এবং নির্ধারিত বক্সে ক্লিক করলে সিস্টেম আমাদের প্রশিক্ষণের বিষয় সমূহের তালিকা প্রদর্শন করবে।

# আমার প্রশিক্ষণ

## আর্থিক সাক্ষরতা ও উদ্যোক্তা উন্নয়ন প্রশিক্ষণ

নিবন্ধিত




### আর্থিক সাক্ষরতা ও উদ্যোক্তা উন্নয়ন প্রশিক্ষণ

0 ★

প্রশিক্ষণে প্রবেশ করুন

প্রশিক্ষণের তালিকা বক্স



ADB

- ড্যাশবোর্ড
- প্রোফাইল
- ব্যবহারকারীর নির্দেশনাবলী
- প্রজেক্ট সম্পর্কে
- নোটিফিকেশন
- আমার প্রশিক্ষণ
- সার্টিফিকেশন
- পাসওয়ার্ড পরিবর্তন করুন

প্রস্থান

### আর্থিক সাক্ষরতা ও উদ্যোক্তা উন্নয়ন প্রশিক্ষণ

← আগের মেনুতে যান

প্রশিক্ষণের অগ্রগতি

15 %

বিষয় সমূহ

বিস্তারিত

আলোচনা

FAQ

#### উদ্যোক্তা এবং ব্যবসায়িক ধারণা


পাঠ শুরু করুন

বিষয় অধ্যয়নের অগ্রগতি

বিষয়	অগ্রগতি
উদ্যোক্তা এবং ব্যবসায়িক ধারণা: পাঠ-১	মিডিয়াম পাঠ অধ্যয়নের অগ্রগতি 100%
উদ্যোক্তা এবং ব্যবসায়িক ধারণা: পাঠ-২	মিডিয়াম পাঠ অধ্যয়নের অগ্রগতি 100%
উদ্যোক্তা এবং ব্যবসায়িক ধারণা: পাঠ-৩	মিডিয়াম পাঠ অধ্যয়নের অগ্রগতি 100%
উদ্যোক্তা এবং ব্যবসায়িক ধারণা: পাঠ-৪	মিডিয়াম পাঠ অধ্যয়নের অগ্রগতি 100%

প্রশিক্ষণের বিষয় সমূহ

## প্রশিক্ষণঃ



৯ ড্যাশবোর্ড

১০ প্রোফাইল

১১ ব্যবহারকারীর নির্দেশনাবলী

১২ প্রজেক্ট সম্পর্কে

১৩ নোটিফিকেশন

১৪ আমার প্রশিক্ষণ

১৫ সার্টিফিকেশন

১৬ পাসওয়ার্ড পরিবর্তন করুন

➔ প্রধান

আর্থিক সাক্ষরতা ও উদ্যোক্তা উন্নয়ন প্রশিক্ষণ

প্রশিক্ষণ

← আগের মেনুতে যান

ক প্রশিক্ষণের অগ্রগতি

15 %

খ বিষয় সমূহ

বিস্তারিত

আলোচনা

FAQ

গ বিষয় সমূহ

উদ্যোক্তা এবং ব্যবসায়িক ধারণা পাঠ শুরু করুন

বিষয় অধ্যয়নের অগ্রগতি

100 %

উদ্যোক্তা এবং ব্যবসায়িক ধারণা: পাঠ-১

উদ্যোক্তা এবং ব্যবসায়িক ধারণা: পাঠ-২

উদ্যোক্তা এবং ব্যবসায়িক ধারণা: পাঠ-৩

উদ্যোক্তা এবং ব্যবসায়িক ধারণা: পাঠ-৪

মিডিও পাঠ অধ্যয়নের অগ্রগতি

100%

মিডিও পাঠ অধ্যয়নের অগ্রগতি

100%

মিডিও পাঠ অধ্যয়নের অগ্রগতি

100%

মিডিও পাঠ অধ্যয়নের অগ্রগতি

100%

ক। এখানে এই প্রশিক্ষণ আপনি কতটুকু সম্পন্ন করেছেন তার অগ্রগতি দেখা যাবে।

খ। এখানে আমরা কোর্স বিষয়ক কিছু ট্যাব দেখতে পাবো, যা হলো - বিষয় সমূহ, বিস্তারিত, আলোচনা, FAQ

গ। বিষয় ভিত্তিক পাঠের তালিকা সমূহ

ঘ। পাঠ সমূহের অগ্রগতি

ঙ। "পাঠ শুরু করুন" বাটন - পাঠ শুরু করার জন্যে আমরা এই বাটনে ক্লিক করবো।



## প্রশিক্ষণ / পাঠ শুরুঃ

ADB

আর্থিক সাক্ষরতা ও উদ্যোক্তা উন্নয়ন প্রশিক্ষণ

প্রশিক্ষণ

উদ্যোক্তা এবং ব্যবসায়িক ধারণা: পাঠ-১

উদ্যোক্তা এবং ব্যবসায়িক ধারণা

বিভিন্ন অধ্যয়নের অগ্রগতি

100%

Contents

Pre Test

উদ্যোক্তা এবং ব্যবসায়িক ধারণা: পাঠ-১

05:00

উদ্যোক্তা এবং ব্যবসায়িক ধারণা: পাঠ-২

01:54

উদ্যোক্তা এবং ব্যবসায়িক ধারণা: পাঠ-৩

04:36

উদ্যোক্তা এবং ব্যবসায়িক ধারণা: পাঠ-৪

10:09

Post Test

পাঠ শুরু করার জন্যে পূর্ববর্তীতে "ঙ" সেকশনে উল্লেখিত (পাঠ শুরু করুন) বাটনে ক্লিক করে পাঠ শুরু করতে পারি। এবং একই ভাবে ড্যাশবোর্ডের বাম পাশে মেন্যুবার থেকে "আমার প্রশিক্ষণ" মেন্যুতে ক্লিক করে > প্রশিক্ষণ তালিকা থেকে প্রশিক্ষণ টপিক-এ ক্লিক করে > "পাঠ শুরু করুন" বাটনে ক্লিক করার মাধ্যমেও আমরা পাঠ শুরু করতে পারি।

ADB

আর্থিক সাক্ষরতা ও উদ্যোক্তা উন্নয়ন প্রশিক্ষণ

প্রশিক্ষণ

উদ্যোক্তা এবং ব্যবসায়িক ধারণা: পাঠ-১

উদ্যোক্তা এবং ব্যবসায়িক ধারণা

বিভিন্ন অধ্যয়নের অগ্রগতি

100%

Contents

Pre Test

উদ্যোক্তা এবং ব্যবসায়িক ধারণা: পাঠ-১

05:00

উদ্যোক্তা এবং ব্যবসায়িক ধারণা: পাঠ-২

01:54

উদ্যোক্তা এবং ব্যবসায়িক ধারণা: পাঠ-৩

04:36

উদ্যোক্তা এবং ব্যবসায়িক ধারণা: পাঠ-৪

10:09

Post Test

ক। কোর্সের (প্রশিক্ষণের) নাম

খ। পাঠের নাম

গ। পাঠ ভিত্তিক সেকশন ট্যাব, যেখানে রয়েছে পাঠ ভিত্তিক -



- **বিস্তারিত:** এই ট্যাব-এ ক্লিক করলে পাঠের বিস্তারিত সম্পর্কে জানা যাবে।

#### আর্থিক সাক্ষরতা ও উদ্যোক্তা উন্নয়ন প্রশিক্ষণ

প্রশিক্ষণ

← আগের মেনুতে যান

##### প্রশিক্ষণের অগ্রগতি

15 %

বিষয় সমূহ

বিস্তারিত

আলোচনা

FAQ

#### আর্থিক সাক্ষরতা ও উদ্যোক্তা উন্নয়ন প্রশিক্ষণ

উদ্যোক্তা উন্নয়ন প্রশিক্ষণ

- **আলোচনা:** এই ট্যাব-এ ক্লিক করলে পাঠ সংক্রান্ত আলোচনা বা বিভিন্ন ব্যবহারকারীর মতামত দেখা এবং মতামত এখানে প্রকাশ করা যাবে।

#### আর্থিক সাক্ষরতা ও উদ্যোক্তা উন্নয়ন প্রশিক্ষণ

প্রশিক্ষণ

← আগের মেনুতে যান

##### প্রশিক্ষণের অগ্রগতি

15 %

বিষয় সমূহ

বিস্তারিত

আলোচনা

FAQ

##### 1 মন্তব্য

মন্তব্য লিখুন



**ডাঃ সুনীল কুমার**  
 ডাঃ সুনীল কুমার, আই.এস.সি.সি.  
 ডাঃ সুনীল কুমার, আই.এস.সি.সি.  
 ডাঃ সুনীল কুমার, আই.এস.সি.সি.

প্রতিক্রিয়া

- **FAQ (Frequently Asked Questions)** - এখানে ক্লিক করার মাধ্যমে প্রায়শই জিজ্ঞাসিত প্রশ্ন এবং এর উত্তর সম্পর্কে জানা যাবে।

#### আর্থিক সাক্ষরতা ও উদ্যোক্তা উন্নয়ন প্রশিক্ষণ

প্রশিক্ষণ

← আগের মেনুতে যান

##### প্রশিক্ষণের অগ্রগতি

15 %

বিষয় সমূহ

বিস্তারিত

আলোচনা

FAQ

Question: ব্রেক-ইভেন পয়েন্ট কী এবং কেন এটি গুরুত্বপূর্ণ?

ব্রেক-ইভেন পয়েন্ট হল বিক্রয়ের স্তর যেখানে মোট আয় মোট খরচের সমান, যার ফলে লাভ বা ক্ষতি হয় না। ব্যবসার জন্য তারা কখন লাভ করতে শুরু করবে তা বোঝা এবং সেই অনুযায়ী মূল্য নির্ধারণের কৌশল নির্ধারণ করা অপরিহার্য।

ঘ। বিষয়ের নাম

ঙ। পূর্ববর্তী এবং পরবর্তী পাঠ-এ যাওয়ার জন্যে বাটন

চ। নির্দিষ্ট বিষয়ের পাঠ কতটুকু সম্পন্ন হয়েছে তা দেখা যাবে

ছ। বিষয়ভিত্তিক পাঠের তালিকা সমূহ - এই তালিকা থেকে যে পাঠের নামের উপরে ক্লিক করা হবে সেই পাঠের কনটেন্ট দেখা যাবে।

জ। এখানে ক্লিক করার মাধ্যমে ভিডিও চালু হবে।

## ৭। সার্টিফিকেটঃ

এই মেন্যুতে ক্লিক করার পর আমরা যে সকল প্রশিক্ষণ সফলভাবে সম্পন্ন করেছি তার প্রাপ্ত সার্টিফিকেট (সনদপত্র) সমূহ এখানে পাওয়া যাবে, এবং প্রয়োজনে আমরা তা এখান থেকে ডাউনলোড করতে পারব।



- ৬ ড্যাশবোর্ড
- ৭ প্রোফাইল
- ৮ ব্যবহারকারীর নির্দেশনাবলী
- ৯ প্রজেক্ট সম্পর্কে
- ১০ নোটিফিকেশন
- ১১ আমার প্রশিক্ষণ
- ১২ সার্টিফিকেশন**
- ১৩ পাসওয়ার্ড পরিবর্তন করুন

[➔ প্রস্থান](#)

### সার্টিফিকেশন


আমি পরিবর্তন করুন

প্রশিক্ষণের নাম	সনদ প্রদানের তারিখ
আর্থিক সাক্ষরতা ও উদ্যোক্তা উন্নয়ন প্রশিক্ষণ	
1 total	

সার্টিফিকেট প্রাপ্ত করুন

## ৮। পাসওয়ার্ড পরিবর্তন করুনঃ

এই মেন্যুতে ক্লিক করার পর আমরা আমাদের বর্তমান পাসওয়ার্ড পরিবর্তন করতে পারব, এর জন্যে প্রথমে “পুরাতন পাসওয়ার্ড” বক্সে বর্তমান পাসওয়ার্ডটি দিতে হবে, এর পর নতুন যে পাসওয়ার্ড আমরা দিতে চাই সেটি “নতুন পাসওয়ার্ড” এবং “পাসওয়ার্ড নিশ্চিত করুন” বক্সে দিয়ে “সাবমিট” বাটনে ক্লিক করলে আমাদের পাসওয়ার্ডটি পরিবর্তন হয়ে যাবে।



- ড্যাশবোর্ড
- প্রোফাইল
- ব্যবহারকারীর নির্দেশনাবলী
- প্রজেক্ট সম্পর্কে
- নোটিফিকেশন
- আমার প্রশিক্ষণ
- সার্টিফিকেশন
- পাসওয়ার্ড পরিবর্তন করুন**

[→ প্রস্থান](#)


### পাসওয়ার্ড পরিবর্তন করুন

পুরাতন পাসওয়ার্ড	<input type="password"/>
নতুন পাসওয়ার্ড	<input type="password"/>
পাসওয়ার্ড নিশ্চিত করুন	<input type="password"/>

Submit

## ৯। প্রস্থানঃ

প্রস্থান মেন্যু বাটনে ক্লিক করলে আমরা এই এলএমএস সিস্টেম থেকে বের হয়ে যাবো।



- ড্যাশবোর্ড
- প্রোফাইল
- ব্যবহারকারীর নির্দেশনাবলী
- প্রজেক্ট সম্পর্কে
- নোটিফিকেশন
- আমার প্রশিক্ষণ
- সার্টিফিকেশন
- পাসওয়ার্ড পরিবর্তন করুন**

[→ প্রস্থান](#)

নির্ধৃত প্রশিক্ষণ

1

সার্টিফিকেট

0


আমার মূল্যায়ন

0

### আমার প্রশিক্ষণ

আর্থিক সাক্ষরতা ও উদ্যোগ উন্নয়ন প্রশিক্ষণ

নির্ধৃত



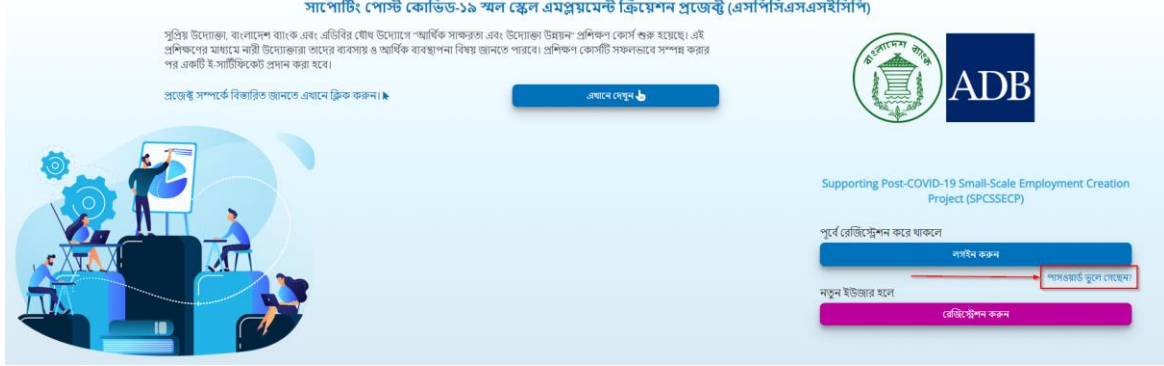
আর্থিক সাক্ষরতা ও উদ্যোগ উন্নয়ন প্রশিক্ষণ

0 ★

প্রশিক্ষণে প্রবেশ করুন

## পাসওয়ার্ড ভুলে গেলে করণীয়ঃ

ধাপ ১: পাসওয়ার্ড ভুলে গেলে প্রথমে এলএমএস-এর লগইন পেইজে “পাসওয়ার্ড ভুলে গেছেন” লেখার উপরে ক্লিক করুন।



ধাপ ২: এর পর সিস্টেম একটি ফর্ম প্রদর্শন করবে, সেখানে রেজিস্ট্রেশন এর সময় দেয়া ফোন নাম্বার-টি প্রদান করুন এবং “OTP পাঠান” বাটনে ক্লিক করুন। এরপর সিস্টেম স্বয়ংক্রিয় ভাবে রেজিস্টার্ড নাম্বারে একটি ৬ সংখ্যার ওটিপি কোড পাঠাবে।

### পাসওয়ার্ড ভুলে গেছেন?

আপনার পাসওয়ার্ড ভুলে গেছেন? আপনার অফিসিয়াল নম্বরে OTP পেতে অনুগ্রহ করে আপনার ফোন নম্বর লিখুন। আপনার পাসওয়ার্ড রিসেট করতে OTP ব্যবহার করুন।

ফোন (Phone)

01 111 111 02

OTP পাঠান

সাইনইন-এ ফিরে যান

ধাপ ৩: এবার সিস্টেম ওটিপি প্রদানের জন্যে ৬টি ছোট বক্স দেখাবে, সেখানে প্রাপ্ত কোড-টি প্রদান করুন এবং জাচাই করুন বাটনে ক্লিক করুন।

### পাসওয়ার্ড ভুলে গেছেন?

আপনার ফোনে 01 111 111 02 একটি OTP (One Time Passcode) পাঠানো হয়েছে। আপনার ফোন নম্বর যাচাই করতে অনুগ্রহ করে নিচে OTP লিখুন।

Verify Code

1 1 1 1 1 1

যাচাই করুন

OTP আবার পাঠান

You may resend request after 1m

45s

সাইন ইন এ ফিরে যান

ধাপ ৪: সফলভাবে ওটিপি প্রদান সম্পন্ন হলে সিস্টেম নতুন পাসওয়ার্ড প্রদানের জন্যে ২ টি ইনপুট বক্স দেখাবে, সেখানে নতুন পাসওয়ার্ড-টি প্রদান করুন এবং সাবমিট বাটনে ক্লিক করুন। সফলভাবে ধাপগুলো সম্পন্ন হলে নতুন পাসওয়ার্ডটি সিস্টেম-এ সেভ হয়ে যাবে। এর পর নতুন পাসওয়ার্ড-এর মাধ্যমে সিস্টেম-এ লগইন করুন।

### পাসওয়ার্ড ভুলে গেছেন?

×

#### আপনার পাসওয়ার্ড পরিবর্তন করুন

নতুন পাসওয়ার্ড

\*\*\*\*\*

পাসওয়ার্ড নিশ্চিত  
করুন

\*\*\*\*\*

সাবমিট

[সাইনইন-এ ফিরে যান](#)