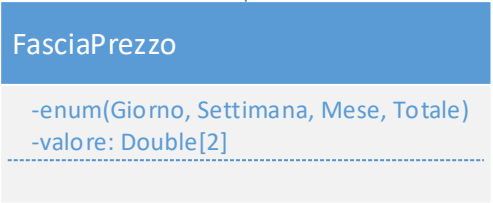
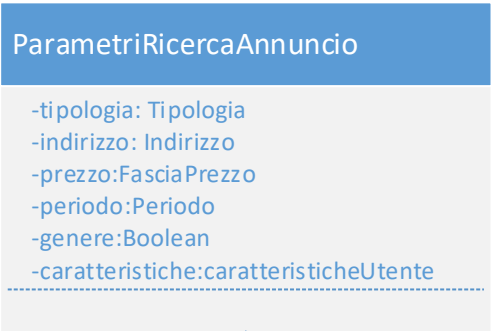
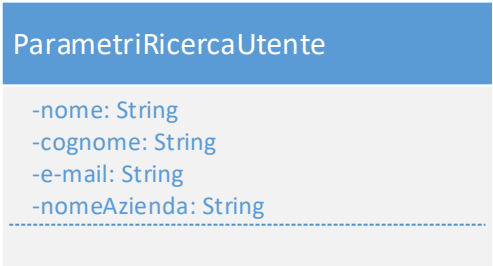


## Progettazione di Dettaglio

In seguito alla progettazione sono emerse queste entità da dover aggiungere al modello del dominio precedentemente analizzato . Nel seguito si riportano i diagrammi di dettaglio delle varie parti del Sistema.

## Struttura

### Diagramma di Dettaglio: ParametriRicerca



# Diagramma di Dettaglio: DatiUtente

DatiAzienda
-nomeAzienda: String
-email: String
-numeroTelefono: String
-partitalva: String

DatiPrivato
-nome: String
-cognome: String
-email: String
-genere: Boolean
-numeroTelefono: String
-dataNascita: DateTime