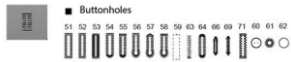
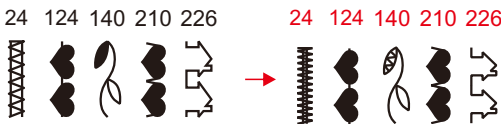
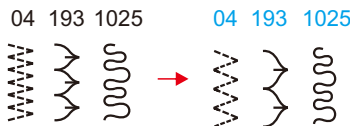



日期	2016/12/28	製作者	陳筠蓁	審查者	孫曉燕
客戶	BERNINA	機種	CJ01BX/CJ03B	模樣數	500
備註					

修改歷程紀錄

NO	修改日期	修改者	版次	修改內容	修改原因
1	2016/12/28	陳筠蓁	V1	新機種!(BH待客戶確認) (實用模樣同bernina770機種模樣)	初版。
2	2017/01/23	陳筠蓁	V2	依據客戶回覆BH模樣修正模樣。 2. 增加UI對照圖示。 3. 修改模樣No. 01' 06' 1002' 1003' 1004 , (共5組)圖示, 將基位刪除。 (此機種有開放模樣調整基位功能)	*注意: <u>模樣編號為客戶調整後編碼</u> , 故會有跳號或號碼不是從01開始編碼等狀況, 且文字客戶將其編碼刪除。 BH模樣有跳號且未照順序排列。 (此模樣表有寄給客戶調整過)
3	2017/02/02	陳筠蓁	V3	依據客戶回覆資料, 調整BH模樣。 (由16組改成17組)如下~ 	
4	2017/07/10	陳筠蓁	V4	1. 修改No. 24、124、140、210、226 模樣圖示。  2. 修正文字X6組模樣位置, 改降低。 <u>ghijopqxyiç</u>	依據2017新機種 (H20L/H11C..等) 修正圖示, 同步修正 模樣圖示。 文字依據實際車縫 效果編排。
5	2017/07/13	陳筠蓁	V5	修正以下3組模樣圖示。 	依據技術lrd驗證, 提出問題修正相關 資料。
6	2017/07/17	陳筠蓁	V6	修改1004圖示。 	依據客戶20170714 驗證, 提出問題修正 相關資料。
7	2017/09/12	陳筠蓁	V7	修改01~09編碼, 改1~9。 修改No. 23圖示!	商設反映與UI不符。

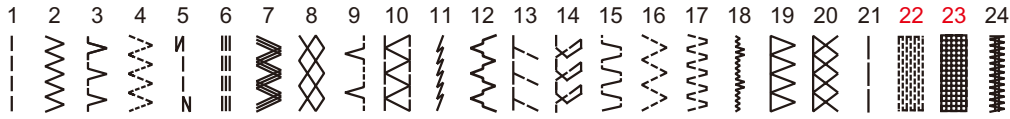
日期	2016/12/28	製作者	陳筠蓁	審查者	孫曉燕
客戶	BERNINA	機種	CJ01BX/CJ03B	模樣數	500
備註					

修改歷程紀錄

NO	修改日期	修改者	版次	修改內容	修改原因
8	2017/10/24	陳筠蓁	V8	新增模樣1003； (模樣同1002，但送布量預設改3.0) 原1003模樣順序往後移，拼布模樣 由34組改成35組。 <div> <div>1002</div> <div>1003</div> </div>	客戶於2017. 10. 23 提出增加模樣。 <div> <p>修改者: chen_yung@bernina.com 校對者: chen_yung@bernina.com 審核者: chen_yung@bernina.com 日期: 2017/10/24 10:20</p> <p>1. Please find attached a commented sketch list attached. Could we change SL from sketch no. 1002 from 2.5 to 3.0? Could we copy this sketch to sketch no. 1003, but with SL 3.0? Could all other sketches remain unchanged? 1 sketch number? In that case we should use sketch no. 1003 (sketch with sketch length 3.0) for the sketches currently marked in red in the Sewing Hub.</p> <p>1002 1003</p> </div>
9	2018/01/10	陳筠蓁	V9	模樣215由轉外框改成線條設計。 <div> <div>215</div> </div>	商設反映製作說明書時，無法統一縮放。
10	2018/03/23	陳筠蓁	V10	模樣No.22'23修正圖示。 文字書寫體”p”修正 <div> <div>116</div> <div>22</div> <div>23</div> <div>116</div> <div>22</div> <div>23</div> </div>	依據客戶2018/03/06來訪，確認修正織補模樣。
11	2018/03/29	陳筠蓁	V11	模樣No.116修正圖示。 <div> <div>116</div> <div>116</div> </div>	依據密針定義Density功能公式，需改單位循環，美觀性較佳。



■ Utility Stitches (24)



■ 100 Decorative (133)



Satin stitches

101 102 103 104 105 106 107 108 109 110 111 112 113 114 115 116 117 118 119 120 121 122 123 124



Cross Stitches

125 126 127 128 129 130 131 132




Florals

133 134 135 136 137 138 139 140 141 142 143 144 145 146 147 148 149 150 151 152 153

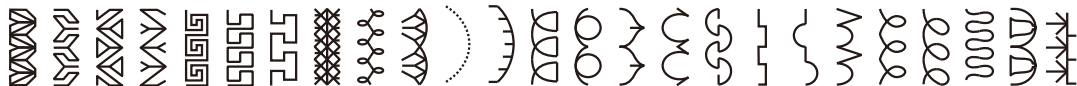


Ornamental

154 155 156 157 158 159 160 161 162 163 164 165 166 167 168 169 170 171 172 173 174 175 176 177 178



179 180 181 182 183 184 185 186 187 188 189 190 191 192 193 194 195 196 197 198 199 200 201 202 203



204 205 206 207 208 209 210 211 212 213 214 215 216 217 218



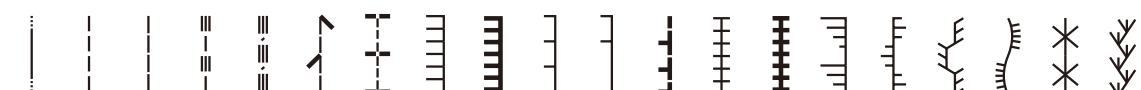
Novelty

219 220 221 222 223 224 225 226 227 228 229 230 231 232 233



■ 1000-Quliting (35)

1001 1002 1003 1004 1005 1006 1007 1008 1009 1010 1011 1012 1013 1014 1015 1016 1017 1018 1019 1020



1021 1022 1023 1024 1025 1026 1027 1028 1029 1030 1031 1032 1033 1034 1035



**A**

■ Alphabet (291)



1 2 3 4 5 6 7 8 9 0

A B C D E F G H I J K L M N O P Q R S T U V W X Y Z

a b c d e f g h i j k l m n o p q r s t u v w x y z

Ä Å Æ Ñ Ö Ø Ç Ü ä å æ ë è é ê ñ ö õ ø ì ç ü û ß &

? ! _ ' , . - ()



1 2 3 4 5 6 7 8 9 0

A B C D E F G H I J K L M N O P Q R S T U V W X Y Z

a b c d e f g h i j k l m n o p q r s t u v w x y z

Ä Å Æ Ñ Ö Ø Ç Ü ä å æ ë è é ê ñ ö õ ø ì ç ü û ß &

? ! _ ' , . - ()



1 2 3 4 5 6 7 8 9 0

A B C D E F G H I J K L M N O P Q R S T U V W X Y Z

a b c d e f g h i j k l m n o p q r s t u v w x y z

Ä Å Æ Ñ Ö Ø Ç Ü ä å æ ë è é ê ñ ö õ ø ì ç ü û ß &

? ! _ ' , . - ()

B

■ Buttonholes(17)

51 52 53 54 55 56 57 58 59 63 64 66 69 71 60 61 62

