


# E-BILLET Tour Eiffel

NON MODIFIABLE  
NON REMBOURSABLE  
NO CHANGE  
NO REFUND



341242010007374493

2E ETAGE ASCENSEUR  
23/02/24 17:00

Cecilia Pandolfo


Type : adulte

Prix total TTC : 18,80€

Date d'achat : 14/01/2024 à 17:06

TR : c9dd8db7ce2844ec833fb8cf919be004

Achat n° : 242010024268



1/2

## COMMENT UTILISER VOTRE E-TICKET ?

How to use your e-ticket ?

- Imprimez intégralement votre billet sur feuille A4 blanche, vierge, recto, ou présentez-le sur votre téléphone. Le code-barre doit être lisible.  
*Either print out the full ticket on a white A4 size paper, on first side, or display it on your phone. The bar code must be readable.*
- Votre billet est nominatif et ne peut être ni cédé ni revendu.  
*Your ticket is personal and cannot be given nor sold.*
- Les pièces d'identité et justificatifs tarifaires (âge, handicap) sont requis.  
*For reduced fare (age, disability), visitors are required to show proof of eligibility (ID and other legal document).*
- Merci de conserver votre billet tout au long de la visite.  
*Please keep your ticket throughout the visit.*
- Aucun complément pour le sommet n'est disponible sur place.  
*Third floor (top) upgrade tickets are not available for purchase on the spot.*
- La tour Eiffel ne dispose pas de consigne (en particulier pour les poussettes, trottinettes, bagages, etc.).  
*The Eiffel Tower doesn't provide lockers (particularly for strollers, scooters, luggage...)*

## ACCÈS AU MONUMENT

How to come to the Tower



Tour Eiffel, Champ-de-Mars, 75007, PARIS

### METRO




Trocadéro

### RER



Champ-de-Mars  
Tour Eiffel

### BUS



Champ-de-Mars

## CONDITIONS GENERALES D'ACCÈS

Access general terms

- Merci de respecter strictement l'heure de visite. / Visitors must arrive at the time indicated on their ticket.
- En cas de retard client, l'accès à la visite n'est pas garanti. / Access is not guaranteed in case of late arrival.
- Les entrées sont situées dans les jardins : merci de prévoir 15 à 20 minutes pour les contrôles de sécurité. / Entrances are located in the gardens: please allow 15 to 20 minutes for security checks.
- Présentez-vous à l'entrée "Visiteurs munis de billets" (drapeau vert pour l'ascenseur) / Please go to the "Visitors with tickets" lines (green flags for lift access)
- Certains objets sont interdits à la Tour. Merci de consulter notre règlement de visite : <http://tiny.cc/reglement-tour-eiffel> / Specific items are not allowed at the Tower. Please check our rules of visit on our website: <http://tiny.cc/rule-visit>
- La SETE se réserve le droit de différer ou annuler les visites en cas d'événement impactant l'exploitation. / SETE reserves the right to delay or cancel visits in case of unexpected events impacting our normal operations.
- Notre service clients : 09 69 36 27 07 (prix d'un appel local vers un poste fixe en France métropolitaine) du lundi au samedi de 9h30 à 18h00 ou par mail : [serviceclients@toureiffel.paris](mailto:serviceclients@toureiffel.paris) / Our customer service: +33 (0)9 69 36 27 07 (price of a local call from a landline in France, Monday to Saturday from 9:30am to 6:00pm) and by email : [serviceclients@toureiffel.paris](mailto:serviceclients@toureiffel.paris)



CONNECTEZ-VOUS AU WIFI  
DE LA TOUR EIFFEL

\_WiFi\_Tour\_Eiffel


NOUS AIMONS LA TOUR EIFFEL ET LE CHAMP- DE-MARS.  
GARDONS-LES PROPRES !



WE LOVE THE EIFFEL TOWER AND THE CHAMP-DE-MARS.  
LET'S KEEP THEM CLEAN

# E-BILLET Tour Eiffel

NON MODIFIABLE  
NON REMBOURSABLE  
NO CHANGE  
NO REFUND



341242010007374554

**2E ETAGE ASCENSEUR**  
**23/02/24 17:00**

**Andres Boedo**

Type : adulte

Prix total TTC : 18,80€

Date d'achat : 14/01/2024 à 17:06

TR : c9dd8db7ce2844ec833fb8cf919be004

Achat n° : 242010024268



2/2

## COMMENT UTILISER VOTRE E-TICKET ?

How to use your e-ticket ?

- Imprimez intégralement votre billet sur feuille A4 blanche, vierge, recto, ou présentez-le sur votre téléphone. Le code-barre doit être lisible.  
*Either print out the full ticket on a white A4 size paper, on first side, or display it on your phone. The bar code must be readable.*
- Votre billet est nominatif et ne peut être ni cédé ni revendu.  
*Your ticket is personal and cannot be given nor sold.*
- Les pièces d'identité et justificatifs tarifaires (âge, handicap) sont requis.  
*For reduced fare (age, disability), visitors are required to show proof of eligibility (ID and other legal document).*
- Merci de conserver votre billet tout au long de la visite.  
*Please keep your ticket throughout the visit.*
- Aucun complément pour le sommet n'est disponible sur place.  
*Third floor (top) upgrade tickets are not available for purchase on the spot.*
- La tour Eiffel ne dispose pas de consigne (en particulier pour les poussettes, trottinettes, bagages, etc.).  
*The Eiffel Tower doesn't provide lockers (particularly for strollers, scooters, luggage...)*

## ACCÈS AU MONUMENT

How to come to the Tower



Tour Eiffel, Champ-de-Mars, 75007, PARIS

### METRO




Trocadéro

### RER



Champ-de-Mars  
Tour Eiffel

### BUS



Champ-de-Mars

## CONDITIONS GENERALES D'ACCÈS

Access general terms

- Merci de respecter strictement l'heure de visite. / Visitors must arrive at the time indicated on their ticket.
- En cas de retard client, l'accès à la visite n'est pas garanti. / Access is not guaranteed in case of late arrival.
- Les entrées sont situées dans les jardins : merci de prévoir 15 à 20 minutes pour les contrôles de sécurité. / Entrances are located in the gardens: please allow 15 to 20 minutes for security checks.
- Présentez-vous à l'entrée "Visiteurs munis de billets" (drapeau vert pour l'ascenseur) / Please go to the "Visitors with tickets" lines (green flags for lift access)
- Certains objets sont interdits à la Tour. Merci de consulter notre règlement de visite : <http://tiny.cc/reglement-tour-eiffel> / Specific items are not allowed at the Tower. Please check our rules of visit on our website: <http://tiny.cc/rule-visit>
- La SETE se réserve le droit de différer ou annuler les visites en cas d'événement impactant l'exploitation. / SETE reserves the right to delay or cancel visits in case of unexpected events impacting our normal operations.
- Notre service clients : 09 69 36 27 07 (prix d'un appel local vers un poste fixe en France métropolitaine) du lundi au samedi de 9h30 à 18h00 ou par mail : [serviceclients@toureiffel.paris](mailto:serviceclients@toureiffel.paris) / Our customer service: +33 (0)9 69 36 27 07 (price of a local call from a landline in France, Monday to Saturday from 9:30am to 6:00pm) and by email : [serviceclients@toureiffel.paris](mailto:serviceclients@toureiffel.paris)



CONNECTEZ-VOUS AU WIFI  
DE LA TOUR EIFFEL

\_WiFi\_Tour\_Eiffel

NOUS AIMONS LA TOUR EIFFEL ET LE CHAMP- DE-MARS.  
GARDONS-LES PROPRES !



WE LOVE THE EIFFEL TOWER AND THE CHAMP-DE-MARS.  
LET'S KEEP THEM CLEAN