

WEB VE TEKNOLOJİ PROJESİ

KONU: Derste Öğrenilen Bilgiler İle Bir Web Sitesi
Geliştirme

İsim: Ekrem Eren Yılmaz

Numara: G181210039

Sınıf: 2A

Öğretim Görevlisi: Dr. Can YÜZKOLLAR

- Web sitesinin tasarım tarafında ağırlıklı olarak bootstrap kullanıldı, gerekli yerlere css kodları ile düzenleme yapıldı. Ayrıca FontAwesome kütüphanesi sembollerin kullanımı için ve google fonts kütüphanesi ise farklı bir font kullanımı için tercih edildi. Sitede bir çok sitede kullanılan 'Open Sans' fontu kullanıldı.



Site boyunca diğer sitelerden olan göz aşinalığı sebebiyle header kullanımı ihmal edilmedi.

Anasayfada hakkımda bilgilere yer verildi.

Başka bir siteden video yerleştirildi

Navbarda mobil tasarıma uygunluk için ayrı bir buton kullanıldı



Özgeçmiş sayfası minik bir cv görevi gördü.

Bir div içerisinde kişisel bilgilere yer verdim

Tablo kullanılarak beceri, eğitim bilgileri ve yabancı dil için ayrı tablo oluşturdum.

[Ekrem](#) [Anasayfa](#) [Özgeçmiş](#) [Yalovam](#) [Mirasımız](#) [İletişim](#) [→](#)

Yalova Hakkında Bilmeniz Gerekenler

Yalova, Türkiye'nin kuzeybatısında, Marmara Bölgesi'nin güneydoğu kesiminde yer almaktadır. İlin kuzeyinde ve batısında Marmara Denizi, doğusunda Kocaeli, güneyinde Bursa (Orhangazi-Gemlik) ve Gemlik körfezi yer almaktadır.

Yalova 39-40 Kuzey enlemi, 29-61 Doğu boylamları arasında, denizden yüksekliği 2 metre, en yüksek noktası 926 metredir. 847 km²'lik alanı ile ülke yüzölçümünün %0,11'lik bölümünü kaplamaktadır.

Yalova doğu kıyılarındaki düzlükler dışında, dağlık bir araziye sahiptir. Bölgenin güneyi; batıdan doğuya doğru İzmit - Sapanca arasında Kocaeli Sıradağları ile birleşen Samanlı Dağlarıyla kaplanmış durumdadır. Birçok tepelerin bulunduğu bu dağlık arazide en yüksek tepe (926m.) Beşpınar tepesidir.

Yalova ilinin kuzeyinden güneybatısına kadar olan sınırları Marmara Denizi ile çevrilmiştir. Kıyılar girintili çıkıntılı bir özellik göstermez. İlin bitki örtüsünü makiler ve ormanlar oluşturmaktadır. Samanlı dağlarının

Şehrimiz sayfasında şehir hakkında kısa bilgilere yer verdim ve 4 fotoğraflı bir slider kullandım.



Slider 4 sayfadan oluşuyor ve her bir fotoğraf farklı bir sayfanın linkini içeriyor.

[Ekrem](#) [Anasayfa](#) [Özgeçmiş](#) [Yalovam](#) [Mirasımız](#) [İletişim](#) [→](#)

Yürüyen

Atatürk bir gün çiftliğe gittiğinde, Köşkün hemen yanındaki Ulu Çınar ağacının dallarını kesmeye çalışan bir bahçıvan ile karşılaşır. Hemen bahçıvanı yanına çağırarak bunun nedenini sorar. Görevli bahçıvanın cevabı şöyledir: Ağacın dalları uzamış binanın duvarına dayanmıştır. Aldığı cevaptan tatmin olmayan Atatürk, düşünülmesi bile imkânsız olan bir emir verir: "AĞAÇ KESİLMEYECEK, BİNA KAYDIRILACAK." Görev İstanbul Belediye'sine intikal eder. Belediye Fen İşleri Yollar Köprüler Şubesi sorumluluğu üstlenir. Başmühendis Ali Galip Alnar yanına aldığı teknik elemanlarıyla Yalova'ya gelerek çalışmaya başlar. 8 Ağustos 1930 tarihinde önce bina çevresindeki toprak büyük bir dikkatle kazılıp yapının temel seviyesine inilir. İstanbul'dan getirilen tramvay rayları döşenir. Santim, santim çalışarak bina yapı altına sokulan raylar üzerine oturtulur. Artık binanın raylar üzerinde kaydırılarak ağaçtan uzaklaştırılması aşamasına gelinmiştir.

[Yürüyen Köşk Yalova](#) [Daha sonr.](#) [Paylaş](#)

[Ekrem](#) [Anasayfa](#) [Özgeçmiş](#) [Yalovam](#) [Mirasımız](#) [İletişim](#) [→](#)

Atatürk Köşkü

Termal Atatürk Köşkü 1929 Yılında 38 günde yaptırılmıştır. Mimarı Prof.S.Hakkı Eldem'dir. Köşk'te ilk yabancı devlet adamı olarak İran Şahı ağırlandı. Köşk tamamen ahşaptan yapılmış olup, iki katlıdır. Üç şeref salonu ve onbir odası vardır. Dönemin kullanılan eşyası ile birlikte korunan Köşk müze olarak halka açıktır. Çok partili sisteme geçiş, Yerli Malı Haftası, Türk Tarih ve Dil Kurumlarının kurulması, Kuran-ı Kerim'in Türkçeleştirilmesi çalışmaları gibi zamanın birçok önemli kararları burada alınmıştır.

Köşk'te bulunan bazı eşyalar ve özellikleri;

Kurşunlu banyo ve kadınlar tablosu (Nurettin Niyazi 1930) Bir dağ yamacı ve bazı hayvanları temsil eden bir resim (Ayyavoski-1875).

Slider ile ulaşılan sayfalar

Ekrem

AnasayfaÖzgeçmişYalovamMirasımızİletişim

İsim

İsminizi Girin

Zorunlu alan

Email

Emailinizi girin.

Zorunlu alan

Mesaj

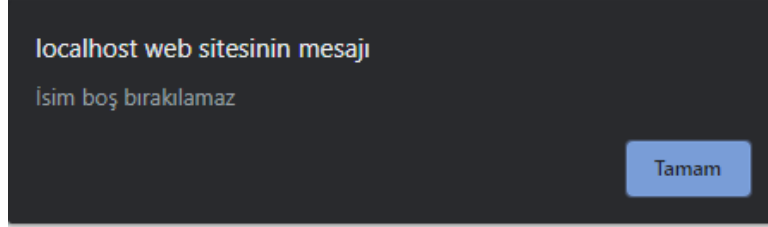
TemizleGönder

Web-Teknolojileri-Projesi © Ekrem Eren Yılmaz 2020

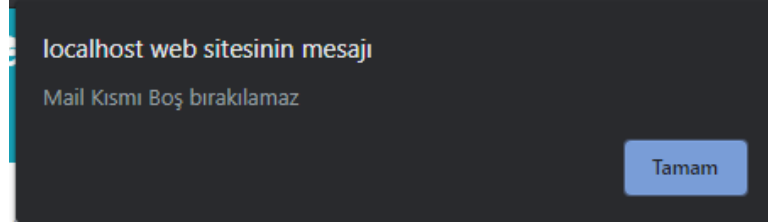
İletişim sayfasında girilip girilmediğini ve email kontrolünü 'javascript' ile yaptım.

Temizle butonu ile textlere yazdığım veriyi sildirdim.

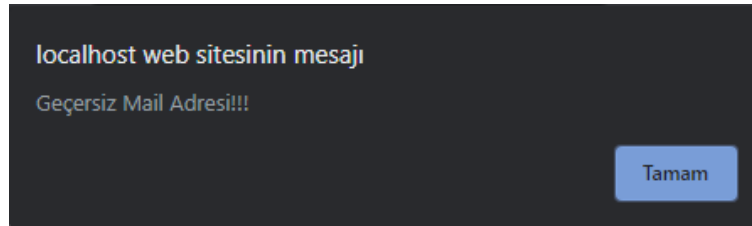
Herhangi bir alan boş bırakıldığında bir pop-up uyarı verdi.



İsmin boş girilmesi durumunda çıkan uyarı



Mail kısmının boş girilmesi durumunda çıkan uyarı



Mailin mail formatında girilmediği durumda verilen uyarı

Ekrem Anasayfa Özgeçmiş Yalovam Mirasımız İletişim

Başarılı!!

Başarılı Bir şekilde Gönderdiniz :)

İsminiz	EKREM
E-Mail	e.eren778@gmail.com
Mesajınız	MESAJ BURADA GÖZÜKÜR

Web-Teknolojileri-Projesi © Ekrem Eren Yılmaz 2020

Form bilgileri doğru bir şekilde girildikten sonra gönderdiğiniz bilgiler başka bir sayfa içerisinde gösterilir.

Ekrem Anasayfa Özgeçmiş Yalovam Mirasımız İletişim

Giriş Ekranı

Email

Şifre

Gönder

Web-Teknolojileri-Projesi © Ekrem Eren Yılmaz 2020

Bu kısımda email ve şifrelerin doğruluklarını html ile kontrol ettirdim.

Doğruluklarını ise php ile kontrol ediyorum.

Emaili ve şifreyi girdikten sonra php ile kontrol ettirdim ve yanlış ise yeniden giriş sayfasına geri yönlendirdim.

Kontrol edilebilmesi için placeholder ile email ve şifreyi yazdım.

Email

Şifre

Lütfen bu alanı doldurun.

Girilmemesi durumunda bu şekilde uyarıyor



Yanlış kullanıcı adı ve şifre girildiğinde bu şekilde uyarı veriyor ve geri yönlendiriyor.



Kullanıcı Adı ve Şifre Doğru Girildiğinde Hoşgeldiniz Ekranı Çıkıyor.