

MANUAL BOOK

SIMOCS-PNC

**Sistem Monitoring Cleaning
Service di Politeknik Negeri
Cilacap Berbasis Website**


PENGENALAN APLIKASI

SIMOCS-PNC atau yang dikenal dengan nama Sistem Monitoring Cleaning Service di Politeknik Negeri Cilacap adalah suatu aplikasi yang dirancang untuk menangani pemantauan karyawan *cleaning service* di Politeknik Negeri Cilacap khususnya PT. Provice Group


Aplikasi ini dibangun berbasis *website* dan bersifat *multi-user* (*Supervisor, Koordinator, Karyawan*). Bahasa pemrograman yang dipergunakan dalam aplikasi ini adalah PHP (*Hypertext Preprocessor*) dan *MySQL* sebagai aplikasi *database*.

MEMULAI APLIKASI

1. Buka aplikasi browser di laptop/PC (Firefox, Chrome, Edge, dll) dengan cara double-click icon di laptop/PC.
2. Pada bagian alamat url ketik untuk menuju website SIMOCS-PNC



3. Akan muncul form login ke aplikasi, Masukkan email dan password untuk masuk ke dalam aplikasi (*email:nama@gmail.com, password:12345*)

A screenshot of the SIMOCS login form. At the top is the SIMOCS logo, which consists of a stylized 'DG' in blue and the word 'SIMOCS' in blue. Below the logo is the text 'Sistem Monitoring Cleaning Service'. There are two input fields: 'Email' and 'Password'. Below these fields is a blue 'Log In' button. At the bottom of the form, it says 'PT. PROVICE GROUP' and 'POLITEKNIK NEGERI CILACAP'.

4. Berikut tampilan dashboard aplikasi apabila pengguna berhasil login.

The screenshot displays the SIMOCS dashboard interface. On the left is a sidebar with the logo 'SIMOCS' and the user profile 'abyanpb@gmail.com, Koordinator'. The sidebar menu includes 'DASHBOARD', 'MENU', 'KARYAWAN', and 'KEBERSIHAN'. The main content area features a search bar at the top right with the email 'abyanpb@gmail.com'. Below the search bar is a table titled 'Tabel Kebersihan' with columns: No, Nama_Ruangan, Nama Karyawan, Jam Mulai, Jam Selesai, Status, and Catatan. The table contains three rows of data. At the bottom of the main area is a calendar for April 2023, with the 7th of April highlighted in blue. A 'Show All' link is located next to the calendar title.

No	Nama_Ruangan	Nama Karyawan	Jam Mulai	Jam Selesai	Status	Catatan
1	Ruang Komputer	Talitha	07:00	09:00	Selesai	Sudah Dibersihkan
2	Ruang Jaringan	Talitha	09:00	11:00	Selesai	Sudah Dibersihkan
3	Ruang Kelas	Talitha	13:00	17:00	Selesai	Sudah Dibersihkan

Calender [Show All](#)


< April 2023 >

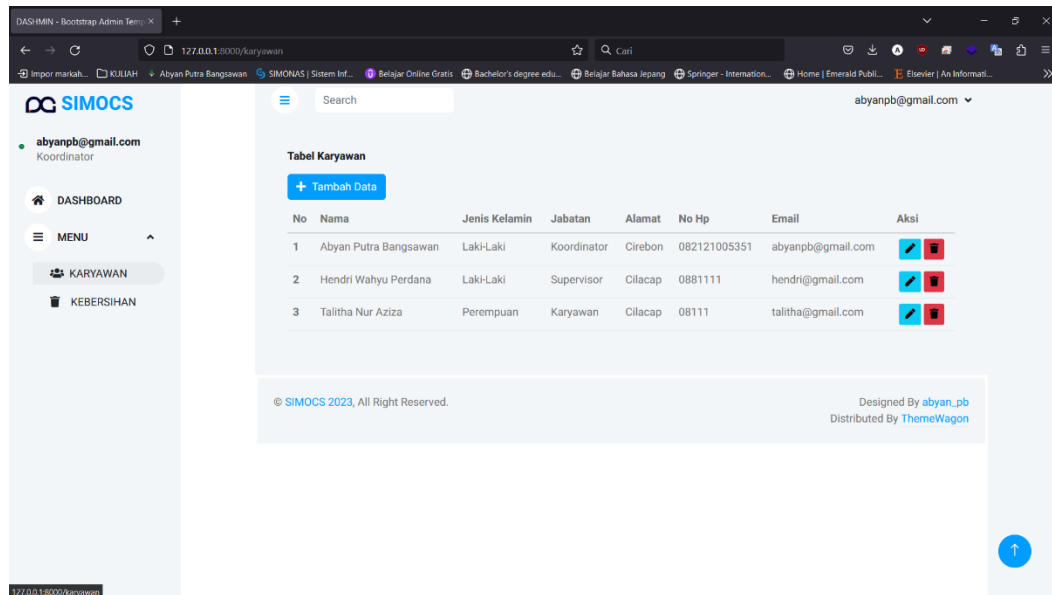
Su	Mo	Tu	We	Th	Fr	Sa
26	27	28	29	30	31	1
2	3	4	5	6	7	8
9	10	11	12	13	14	15
16	17	18	19	20	21	22
23	24	25	26	27	28	29
30	1	2	3	4	5	6

Catatan:

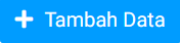

“Data tersebut menampilkan data per-hari sekarang, contoh: kegiatan kebersihan keseluruhan di tanggal 7 April 2023 ”

KARYAWAN

Karyawan adalah pekerja yang login ke dalam sistem. Data yang dimaksud disini adalah pegawai PT Provice Group di Politeknik Negeri Cilacap. Khusus untuk bagian ini hanya bisa dikelola oleh **Koordinator PT Provice Group**. Klik  pada sidebar, maka akan muncul tampilan seperti berikut :



MENAMBAH KARYAWAN

1. Untuk menambah karyawan baru, klik tombol 
2. Kemudian isi data karyawan yang akan ditambahkan, jika sudah klik tombol 

Tambah Data Karyawan

Nama Karyawan

Jenis Kelamin
Select One

Jabatan
Select One

Alamat

Nomor Telepon



Email



Catatan:

- *Karyawan tidak bisa rangkap jabatan.*
- *Email wajib valid.*

MENGUBAH KARYAWAN

1. Untuk mengubah karyawan, klik tombol 
2. Kemudian ubah data karyawan yang akan diubah, jika sudah klik tombol 

Tambah Data Karyawan

Nama Karyawan

Abyan Putra Bangsawan

Jenis Kelamin

Laki-Laki

Jabatan

Koordinator

Alamat

Cirebon

Nomor Telepon

082121005351

Email

abyanpb@gmail.com

Update

MENGHAPUS KARYAWAN

Untuk menghapus karyawan klik tombol  ,karyawan **harus tidak memiliki kaitan dengan ruangan/ memegang kebersihan yang sudah ada.**