

Дашборд для Яндекс.Дзен

Презентация подготовлена:

ФИО: Таракинская Анна

Должность: Аналитик данных

Контакты: 89120123456

Москва, 2022

Оглавление:

1. Цели и задачи

2. График взаимодействия пользователей с карточками в системе с разбивкой по темам карточек

3. График количества визитов по темам источников

4. Соотношение тем карточек с темами источников

5. Общие выводы

6. Функционал

7 Ссылка на Tableau Public

8 Источник данных

Цель:

(!) Анализ пользовательского взаимодействия с карточками статей.

Ответить на вопросы:

1. Сколько взаимодействий пользователей с карточками происходит в системе с разбивкой по темам карточек?

2. Как много карточек генерируют источники с разными темами?

3. Как соотносятся темы карточек и темы источников?

Задачи:

1. Составить таблицу соотношения тем карточек с темами источников

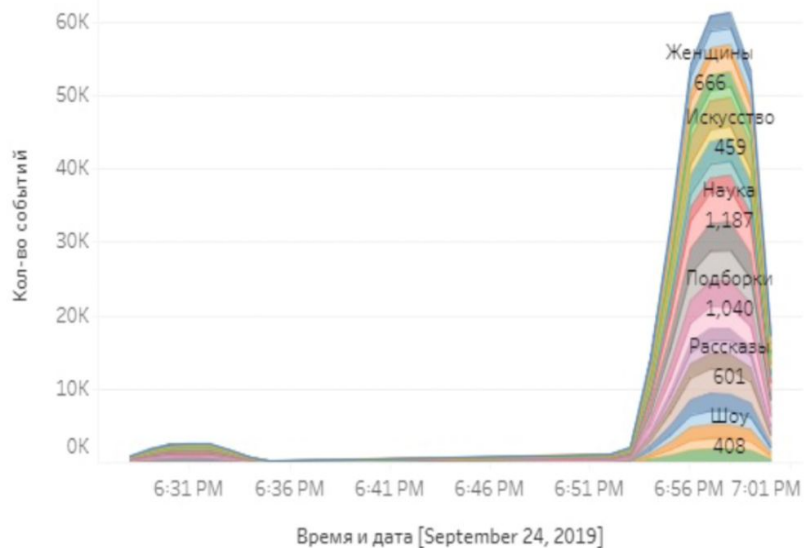
2. Построить график истории взаимодействия “События по темам карточек”

3. Построить график истории взаимодействия “% событий по темам карточек”

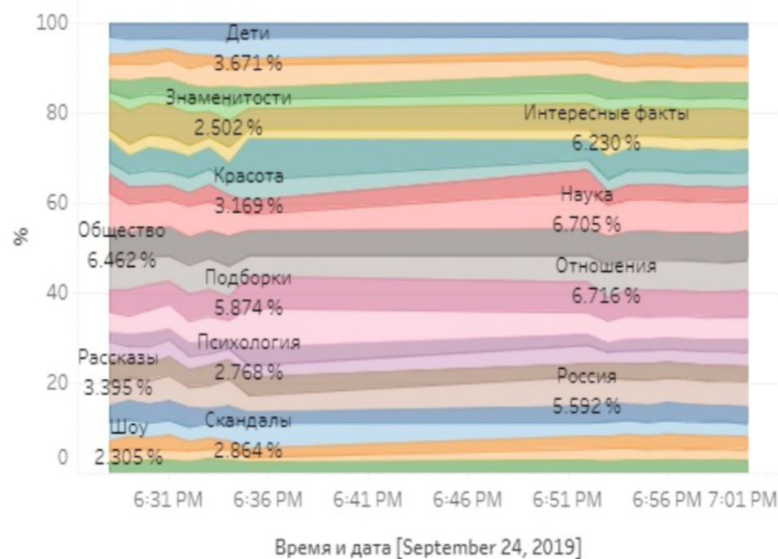
4. Построить график разбивки событий по темам источников “События по темам источников”

1. Сколько взаимодействий пользователей с карточками происходит в системе с разбивкой по темам карточек? Слайд первый

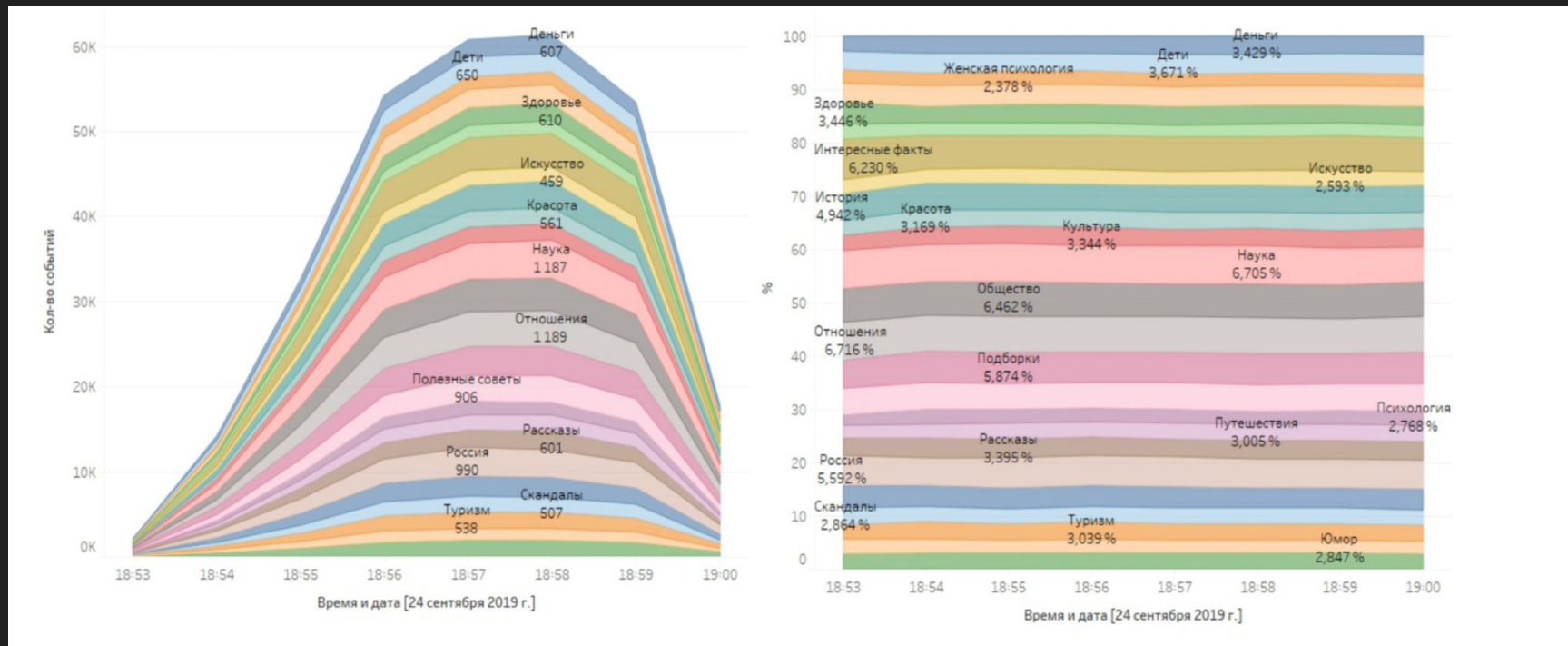
События по темам карточек



% событий по темам карточек

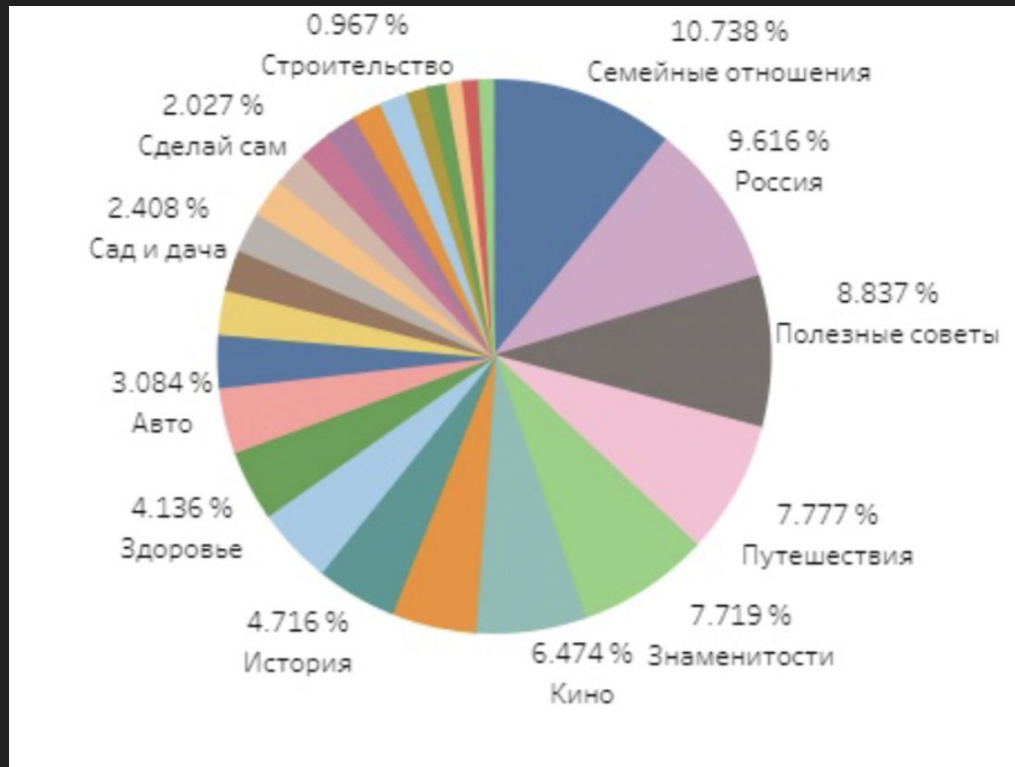


1. Сколько взаимодействий пользователей с карточками происходит в системе с разбивкой по темам карточек? Слайд второй



Вывод: топ - лист тем: Наука, Отношения, Интересные факты, Общество, Подборки . Наиболее активное время с 18:53 до 19:00

2. Как много карточек генерируют источники с разными темами?



Вывод: Топ 5 источников: Семейные отношения - 10,7%, Россия - 9,6%, Полезные советы - 8,8%, Путешествия - 7,8%, Знаменитости - 7,7 %.

3. Как соотносятся темы карточек и темы источников?

item_topic	Авто	Деньги	Дети	Еда	Здоровье	Знамени..	Интерье..	Искусст..	История	Кино	Музыка	Одежда	Полезные советы	Политика	Психоло..	Путешес..	Ремонт	Россия	Сад и дача	Сделай сам	Семейные отнош..	Сем
Психология	19	86	1,233	62	583	582	46	306	286	219	19	183	862	224	141	261	34	936	86	45	855	65
История	522	114	1,047	60	771	921	30	695	636	1,091	164	310	859	695	227	2,643	168	1,491	209	149	1,344	69
Общество	379	350	1,007	160	1,181	829	64	218	1,116	578	79	355	1,313	1,209	919	891	181	3,471	76	162	2,727	1,4
Наука	1,606	197	930	91	629	1,554	186	510	1,102	3,279	403	393	1,865	244	291	1,823	415	1,782	227	358	1,711	80
Женщины	156	122	875	348	1,022	967	175	485	560	340	45	547	986	78	253	192	67	397	125	223	2,270	98
Деньги	338	203	859	193	65	591	62	172	271	1,042	42	98	1,087	949	305	536	362	1,132	101	137	696	34
Скандалы	14	35	844	48	43	1,992	93	91	410	707	132	281	54	374	18	284	13	1,560	24	56	952	38
Здоровье	232	95	798	558	404	962	57	64	68	156	20	518	2,335	121	214	393	145	712	542	548	814	24
Полезные с..	749	916	707	223	1,346	271	427	83	437	143	127	891	1,413	51	438	2,088	485	403	253	679	1,781	81
Красота	29	48	703	253	736	1,313	185	232	177	472	38	428	1,227	282	171	781	172	269	513	466	748	27
Искусство	145	98	639	7	70	1,083	164	512	596	1,254	223	209	331	121	98	664	172	632	43	128	754	40
Дети	192	228	621	675	346	1,444	97	238	455	474	9	320	1,541	135	128	431	174	547	633	354	1,184	55
Женская пс..	26	256	613	67	349	546		96	181	264	5	466	418	23	463	321	13	660	49	19	2,073	75
Культура	103	46	578	55	41	1,508	124	682	636	1,543	178	295	231	308	81	430	154	1,474	100	76	892	48
Путешеств..	343	363	509	357	187	509	26	555	1,018	289	33	382	888	60	126	641	451	588	499	127	709	30
Россия	1,885	229	493	23	282	1,579	134	355	1,104	919	324	276	730	232	38	1,079	345	2,847	85	114	1,962	60
Туризм	161	74	406	382	311	269	279	173	618	252	77	248	721	307	133	483	403	867	523	688	1,580	28
Юмор	224	79	404	194	124	334	17	205	715	502	67	384	1,150	17	140	636	201	621	321	204	1,887	58
Семья	50	458	361	1,236	275	689	321	288	266	486	41	544	1,293	78	176	340	447	519	548	434	1,489	1,1
Интересны..	1,254	145	327	391	2,090	720	54	697	1,273	1,033	325	837	2,023	340	449	1,448	175	2,567	825	341	1,323	61
Подборки	551	217	319	871	396	1,353	122	257	597	1,403	190	1,612	2,795	43	396	1,491	479	877	522	364	1,386	42
Шоу	4	8	297	1	20	829	30	66	215	2,201	98	393	38	522	7	113	7	505			1,503	15
Рассказы	78	454	286	28	248	615	47	291	568	357	36	30	358	63	233	4,587	123	421	201	92	875	53
Отношения	478	281	242	573	1,173	2,040	862	374	679	672	139	1,428	2,716	830	197	1,269	510	2,278	944	517	1,030	19
Знаменито..	29	55	145	36	139	445	12	356	644	408	55	467	178	35	88	299	3	2,275	21	6	764	23

Вывод: Самое большое количество карточек получаем из источников: 1. Путешествия - Рассказы, 2. россия - Общество, 3. Кино - Наука, 4. Семейные отношения - общество, и далее по убыванию.

Общие выводы:

1. Самые популярные темы: Наука, Отношения, Интересные факты, Общество, Подборки .

Наиболее активное время с 18:53 до 19:00

2. Топ 5 источников: Семейные отношения - 10,7%, Россия - 9,6%, Полезные советы - 8,8%,

Путешествия - 7,8%, Знаменитости - 7,7 %.

3. Самое большое количество карточек получаем из источников: 1. Путешествия - Рассказы, 2.

россия - Общество, 3. Кино - Наука, 4. Семейные отношения - общество, и далее по убыванию.

Функционал

Мы имеем 3
интерактивных графика
и 1 таблицу:

1. График событий по темам карточек

2. График количества визитов
пользователей в процентах

3. Количество визитов по
темам карточек

4. Таблица соотношения тем
карточек к темам источников

Также добавлены фильтры:

- Время визита,
- Тема карточек,
- Возраст

Дашборд для анализа пользовательского взаимодействия с карточками на Яндекс.Дзене

На графиках дашборда отображаются:

1. График событий по темам карточек
2. График количества визитов пользователей в процентах
3. Количество визитов по темам карточек
4. Таблица соотношения тем карточек к темам источников

Время визита

6:28 PM

7:00 PM

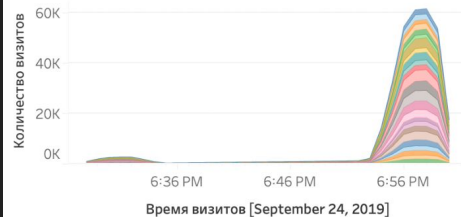
Тема карточек

(All)

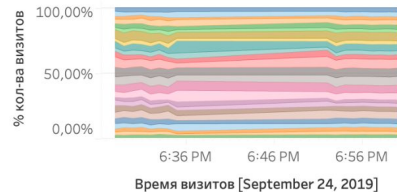
Возраст

(All)

События по темам карточек



Процент количества визитов по темам карточек



Количество визитов по темам источника



Таблица соотношения тем карточек к темам источников

Item Topic	Source Topic																
	Авто	Деньги	Дети	Еда	Здоровье	Знамени..	Интерье..	Искусст..	История	Кино	Музыка	Одежда	Полезны..	Политика	Психоло..	Путешес..	Ремонт
Деньги	338	203	859	193	65	591	62	172	271	1 042	42	98	1 087	949	305	536	362
Дети	192	228	621	675	346	1 444	97	238	455	474	9	320	1 541	135	128	431	174
Женская пс..	26	256	613	67	349	546		96	181	264	5	466	418	23	463	321	13
Женщины	156	122	875	348	1 022	967	175	485	560	340	45	547	986	78	253	192	67
Здоровье	232	95	798	558	404	962	57	64	68	156	20	518	2 335	121	214	393	145
Знаменито..	29	55	145	36	139	445	12	356	644	408	55	467	178	35	88	299	3
Интересны..	1 254	145	327	391	2 090	720	54	697	1 273	1 033	325	837	2 023	340	449	1 448	175
Искусство	145	98	639	7	70	1 083	164	512	596	1 254	223	209	331	121	98	664	172
История	522	114	1 047	60	771	921	30	695	636	1 091	164	310	859	695	227	2 643	168
Красота	29	48	703	253	736	1 313	185	232	177	472	38	428	1 227	282	171	781	172
Культура	103	46	578	55	41	1 508	124	682	636	1 543	178	295	231	308	81	430	154
Наука	1 606	197	930	91	629	1 554	186	510	1 102	3 279	403	393	1 865	244	291	1 823	415
Общество	379	350	1 007	160	1 181	829	64	218	1 116	578	79	355	1 313	1 209	919	891	181

Ссылка на Tableau Public:

https://public.tableau.com/authoring/_16517761519430/Dashboard1#1

Источник данных:

*презентация основана на данных пайплайна, который
разработан дата-инженером Яндекс Дзена*