

- 무명 소개 맹 연혁 | 지휘부 구성 | 분대 구성 | 운영방침
- 개척 가이드 개척 개요 | 개척덱 가이드 | 유용한 개척 팁들
- 내정 가이드 초보자기간 체크리스트 | 건설빌드 | 그 외 팁
- 티어덱 및 주요덱 주요 덱 | 상성표 | 국가별 덱
- 시즌 9 신규 콘텐츠 신규장수 | 신규전법 | 신규시스템

무명 소개

맹 연혁 | 지휘부 구성 | 분대 구성 | 운영방침

잠은 잘수록 늘고,
전공은 쌓을수록 강해진다!

— 맹주 대표일꾼 무명포

1. 맹 연혁

- Season 1. 대한민국 “패업 달성”
- Season 2. 대한민국 “패업 달성” (협객)
- Season 3. 연 “패업 실패”
- Season 4. 결 “패업 실패” vs 짱풍
- Season 5. 흑랑 “패업 달성”
- Season 6. 올림푸스(통합맹) “패업 달성” vs 십자가
- Season 7. 올림푸스(통합맹) “패업 실패” Global Season
- Season 8. 무명 “패업 달성” vs 짱풍

*올림푸스 = 제우스 + 포세이돈 + 아레스

2. 지휘부 구성

■ 무명 지휘부는 맹주 1명, 부맹주 1명, 지휘관 2명, 외교관 1명, 공성관 1명으로 구성

◦ 시즌 9 새로운 지휘관으로 무명 | 커리 부임

지휘부 현황

맹 주	부 맹 주	지 휘 관	지 휘 관	외 교 관	공 성 관
무명왕	마산동탁	불타는눈동자	무명 커리	흐름	키크용

3. 분대 구성

■ 분대는 시즌 초반 임시 운영 예정

■ 총 11개 분대(10개 일반 분대 + 1개 특수 분대)로 구성

◦ 분대별 부대 육성 현황(개척부대, 병기부대, 부대 전환여부 등), 자원관리 현황 등 체크 예정

분대 현황

1분대 마 속  무명왕 / 무명신	2분대 동 양 파  마산동탁 / 양제	3분대 불 개 미 단  개미는똥똥 / 불타는눈동자	4분대 사냥 개  하단간지 / 김스카이
5분대 누 락 오 조  무명 래빗 / 양웬리	6분대 육 탄 방 어  무명 푸 / 무명 커리	7분대 칠 무 해  마산고순 / 마산진빠이	8분대 오 뚜 기  레드강유 / 무명어사
9분대 구 차 니 즘  하얀밤 / 하늘색꿈	10분대 웰 빙 분 대  이정재 / 유지광	포 반 공 성 대 장  키크용 / 흐으리	

4. 운영방침

행동강령

무명 행동강령

- 하나, 우리는 삼전에 진심인 무명의 맹원이다.
 - 공지방 알림 **ON**, 지휘부 호출(**@멘션**)에 응답, 부대 체력 **120**은 태만 그 자체
- 둘, 동맹 가이드(개척의 정석, 비급 등)는 반드시 정독한다.
 - 개척은 3대장(강관채/육장좌/하태황) 추천 / 덕 상담 적극 **활용** **필** / 개척 가이드 참고
- 셋, **자원주 관문 공성 전까지** **덱 전환을 금지**하고, **병기부대를 구성**한다.
 - 19C이상(19~20) **덱 전환 엄금**, 18C 덱 전환은 차후 공지 예정
 - 계정당 **공성병기 2부대** 필수지참 ※시즌8 기준 **공성 참여율 99% 달성**
- 넷, 우리는 법령을 준수하고 전우에게 누(累)가 되지 않도록 최선을 다한다.
 - 문제는 법령으로 공정하게 판단, 무명의 일원은 액티브의 기준에 부합해야 함

주요 법령

- **토지법** : 토지 점령 및 보호에 관한 사항 안내, 분쟁 발생 시 조율 진행
 - 주성주변 자원지 보호 : 주성 5칸(자원주 3칸) 이내 토지 (타 맹원 점령금지)
 - 무단워프(or알박기) 시 최초 1회 경고 및 해당토지 취소, 2회 누적시 토지 몰수
- **필참령** : 시즌 중 매우 중요한 공성(ex. 자원주 관문 공성)의 필참 촉구 명령
 - 집결 포인트(좌표)에 따른 섬멸 및 공성병기 카운팅 수행
 - 공성 참여 인원 집계 실시
 - 공성참여도는 맹원의 활동력 점검 지표 중 하나로 활용
- **소집령** : 전쟁 중 교전에 있어 다수의 인원 소집(ex.한점돌파, 거점수비) 촉구 명령
 - 집결 포인트(좌표)에 부대 주둔(체류 X) 후 대기
 - 소통방 호출(@멘션)을 통해 전장 지휘 수행
 - 매주 전공 체크를 통한 맹원 참여 독려 및 행후 활동력 점검 지표로 활용
- **후금령** : 전쟁 중 무분별한 토지작 제한과 전쟁 참여율을 높이기 위한 명령
 - 전장 외 지역에 한해 고토지(8토 이상) 점령 시간 제한(심야시간, 00시 ~ 08시)
 - 후금령은 전쟁 종결까지 지속되며 토지 점령 관련 사항은 토지법의 조항을 따름

II. 개척 가이드

개척 개요 | 개척덱 가이드 | 유용한 개척 팁

1. 개척 개요

■ 개척덱에 따른 개척 관련 내용은 “개척의정석” 참고(p.5 ~ p.8)

① 강관채(강유+관은병+채문희) ② 육장좌(육손+장춘화+좌자) ③ 태하황(태사자+하후연+황월영) ④ 장손좌(장춘화+손상향+좌자)

■ 전법점수는 **금화 사용 전환 권장**

◦ **금화 전환 시 양장(4성 장수)** 도시락 먼저 전환

➡ S 전법 3개 기준 **56,880 필요**(S등급 Lv.10 9,480 × 2개 × 3명)

➡ 1군 Lv. 20 달성 후 전법 레벨 **10 / 10 / 10** 기준 **85,320 필요**

◦ 동전 전환한 경우 1군 전법 레벨 **10 / 7 / 7** 로 맞추기(초보자 기간 만료 기준)

➡ **10 / 7 / 7** 기준 **52,920 필요**(S등급 Lv.10 9,480 × 3명 + S등급 Lv.7 4,080 × 3명 × 2개)

전법 Lv. & 등급별 필요 전법 점수

전법	Lv. 2	Lv. 3	Lv. 4	Lv. 5	Lv. 6	Lv. 7	Lv. 8	Lv. 9	Lv. 10
S	60	240	540	840	1,080	1,320	1,560	1,800	2,040
누적 점수	60	300	840	1,680	2,760	4,080	5,640	7,440	9,480
A	50	200	450	700	900	1,100	1,300	1,500	1,700
누적 점수	50	250	700	1,400	2,300	3,400	4,700	6,200	7,900

■ 자원주 관문 공성까지는 **최대 18C** 덱 전환* *개척 진척도, 육성 정도에 따라 추후 공지 예정

① 강관채



주요덱 C19 이상
자원주 공성까지 **전환 금지**

C19	C20
관유 관은병 위연	강유 제갈량 방통
C19	강관조, 강방채 비추
강유 관은병 제갈량	전환덱

② 육장좌



C18	육손 술선수범 병무상세	정보 군민위로 초선차전	노숙 잠피기봉 봉시진
C18	육손 잠피기봉 관유의상처	태사자 술선수범 병무상세	정보 군민위로 초선차전
C18	SP주유 혼비/사별 관유의상처	육손 술선수범 병무상세	정보 군민위로 초선차전

③ 태하황



C16	여포 일기당천 귀신의힘	하후연 맨몸의혈전 술선수범	황월영 달리는철기 호표기
C17	여포 일기당천 귀신의힘	태사자 적군제압 유리한기회	황월영 달리는철기 호표기
C18	감녕 파군승리 일망타진	태사자 적군제압 유리한기회	주태 기세등등 금범군/백마

2. 3+1 개척덱 가이드

■ 모든 개척 가이드는 **무진급**, **풀전법**, 자폭덱 **미사용**, 스탯 투자 **X** 기준으로 작성함

강관채 개척의 정석

 	C15			
		주 장	부 장	부 장
		강유	관은병	채문희
Lv.20 전		일망타진	다리끊기	기세등등
		↓	↓	↓
Lv.20 후		훈비백산	다리끊기	기세등등
		의심암귀	일망타진	조선차전
대체전법		의심암귀 → 화치원료	다리끊기 → 용감한제비	조선차전 → 잠피기봉

■ 강관채 개척 중요 포인트

- 장수 스탯 : 1. 통솔 **채문희 올통솔**
- 전 법 : 1. **다리끊기** 유무 차이 큼
2. 필수전법 없을 경우 기준보다 **최소 +Lv.1** 도전 권장
- 병종 전환 : 1. **창병**전환 사용 **Lv. 20 이후** 채문희 무봉진 넣고 사용 그 전 **비추**

■ 토지 난이도

약 → 강			
[4토]			
첫 4토 Lv.8	Lv.10	Lv.11	Lv.11부터 가능하지만 비추 전
 장익  주창  요화	 광사  서영  이각	 장흥  서성  낙통	 주환  반장  정봉
 조창  진교  광희	 능조  서성  주환	 황권  마속  유봉	 장량  장만성  장연

[5토]

첫 5토 Lv.16

Lv.17

Lv.20

 조진  조창  대릉	 장흥  한당  반장	 진무  낙통  정봉	 장량  장만성  관해
 황권  마속  마량	 이각  서영  광사	 진교  광희  이만성	 반장  주환  진무

[6토]

첫 6토 Lv.28 군영 Lv.3 = Lv.29 군영 Lv.2 = Lv.30 군영 Lv.1

Lv.30

 주환  능조  반장	 조창  진량  악침	 정봉  진무  동습	6토 방패 개척 금지
 주치  여대  장흥		 가규  광희  악침	
 한당  장흥  낙통			

태하황/하태황 개척의 정석

주 장	부 장	부 장
태사자	하후연	황월영
일기당천	맨몸의혈전	호표기/금범군(vs 창)
하후연	태사자	황월영
맨몸의혈전	적군제압	호표기
일기당천	적진습격	삼세진
대체전법	-	적진습격 → 극악무도

■ 하태황 개척 중요 포인트

- 장수 스탯 : 1. 속도 Lv.20 이후 **태사자** > **하후연** 태사자 속도 +10 투자 추천
2. 통솔 **황월영** 올통솔
- 전 법 : 1. **일기당천, 적진습격** 유무 차이 큼
2. 필수전법 없을 경우 기준보다 **최소 +Lv.1** 도전 권장

■ 토지 난이도

[4토] 약 → 강

첫 4토 Lv.8

장익	주창	요화
조창	진교	곽희

Lv.10

곽사	서영	이각	장흥	서성	낙통
능조	서성	주환	황권	마속	유봉

Lv.12

주환	반장	정봉
장량	장만성	장연

[5토]

첫 5토 Lv.16

조진	조창	대릉
이각	서영	곽사

Lv.18

진무	낙통	정봉	장흥	한당	반장
진교	곽희	이만성	황권	마속	마량

Lv.20

장량	장만성	관해
반장	주환	진무

[6토]

첫 6토 Lv.28 군영 Lv.3 = Lv.29 군영 Lv.2 = Lv.30 군영 Lv.1

주환	능조	반장
주치	여대	장흥
한당	장흥	낙통

조창	진량	악침
----	----	----

Lv.30

정봉	진무	동습
가규	곽희	악침

**6토 방패
개척 금지**

여하황 전환 시 7군왕 창고폭발 **강추**

장손좌/손장좌 개척의 정석

주 장	부 장	부 장
장춘화	손상향	좌자
무당비군	맨몸의혈전	삼세진
기세등등		
손상향	장춘화	좌자
맨몸의혈전	무당비군	초선차전
일기당천	사별삼일	기세등등
적진습격	흔비백산	초선차전
	의심암귀	상병
대체전법	일기/적습 → 극악무도	-

■ 손장좌/장손좌 개척 중요 포인트

- **손상향 진급도 매우 중요** 최소 4진급 이상 필수(진급 차이 매우 큼)
- **손상향 풀진급 기준(진급 5+컬렉션 1)으로 -1진급 당 최소 +Lv.1 도전 권장**
- 장수 스탯 : 1. 통솔 **고진급 좌자** 통솔 +10 ~ +20 투자 추천

■ 토지 난이도

[4토] 약 강

첫 4토 Lv.9

장량	장만성	장연
장익	주창	요화

Lv.11

주환	반장	정봉
조창	진교	곽희

Lv.13

장흥	서성	낙통	곽사	서영	이각
황권	마속	유봉	능조	서성	주환

[5토]

첫 5토 Lv.17

장량	장만성	관해
진교	곽희	이만성

Lv.19

반장	주환	진무
진무	낙통	정봉

Lv.20

장흥	한당	반장	조진	조창	대릉
황권	마속	마량	이각	서영	곽사

[6토]

첫 6토 Lv.29 군영 Lv.3 = Lv.30 군영 Lv.2 = Lv.31 군영 Lv.1

곽희	진교	대릉
정봉	진무	동습
주치	여대	장흥

주환	능조	반장	가규	곽희	악침
조창	진랑	악침	한당	장흥	낙통

6토 문병
개척 금지1군 **손능주**를 위한 개척덱 신중하게 정찰 후 **상성**으로만 개척 권장

3. 유용한 개척팁들

자폭덱 운용 방안

■ 자폭덱 적극 사용 **강력 추천**

- 자폭덱(1~4개) 운용 시 토지난이도 **대폭 하락! 병력 소모 ↓**
- 주변 맹원들과 교대로 자폭덱 운용 시 더 빠르고 쉬운 개척 가능

■ 자폭덱 라인업(병력 1씩, 전법레벨 10 권장)

평균 300~500						고점 높음 1,000이상					
1	손상향	능통	2	마초	황월영	3	장료	왕원희	4	가후	여몽
	맨몸의혈전	봉시진		맨몸의혈전	봉시진		일기당천	호표기		뒤섞인위서	백마의종

이민족 토벌 팁

■ 초기 이민족(Lv.1 ~ Lv.2)의 경우 병력 2짜리 덱으로 토벌 권장

- 이민족의 경우 병력 회복이 안되기 때문에 다회차에 걸쳐 토벌 가능(샌드백 느낌으로 치자!)
- ➡ 1군부대 및 길작부대 **체력 소모 방지**

■ 이민족 토벌 라인업(병력 1씩, 해당 전법 없을 시 비슷한 유형의 전법 대체 가능)

1트 최소 몇 백 ~ 1,000 이상 토벌 가능 / 다양한 라인업 가능 노는 장수 적극 활용!

1	손상향	능통	2	감녕	태사자	3	장비	주대	4	마초	황월영	5	SP원소	여몽
	맨몸의혈전	와신상담		약점간파	백마의종		일망타진	기세등등		극악무도	호표기		일망타진	백마의종

길작 및 목우유마 토벌 팁

■ 전법레벨 1 기준 길작(공터/1토) 및 목우유마(Lv.1 / ~ Lv.3) 토벌 부대 가이드

- 목우유마의 경우 이민족과 동일하게 수차례에 걸쳐 토벌 가능

■ 길작/목우 라인업(해당 전법 없을 시 비슷한 유형의 전법 대체 가능)

		1	손상향 맨몸의혈전	능통 와신상담	2	여포 일기당천	곽가 백마의종	3	마초 맨몸의혈전	황월영 봉시진	4	장료 귀신의힘	황월영 봉시진
길작	공터/1토	병사 1씩											
목우유마(방패병)	Lv.1												
	Lv.2 ~ Lv.3	140 씩				병력 100 이상							

상황별 자원(인컴) 확보 권장 비율

■ 상황별 자원(인컴) 확보 비율 조정 **필수**

- **많이 먹어야 병력 충분히 뽑아냅니다!!! 5토 식량 충분히 확보 중요**

종류	목재	철광	석재	식량
초보자기간	1	1	1.5	0.5
개척시	0.5	0.5	1.5	1.5
전시	1	1	0.5	2(최소 1.5)

Ⅲ. 내정 가이드

초보자기간 체크리스트 | 건설빌드 | 그 외 팁

1. 초보자기간 체크리스트

일일 체크리스트

17일 (토~일) 1일차 ~ 2일차

토 11:00 시즌9 서버 오픈
토 14:00 2번째 목우형 등장

- ☐ 14시 전까지 명성 4,000 달성
목우유마 등장 조건인 명성 4,000 달성으로 빠른 레벨링 진행
- ☐ 임무 메인 3장 진입 및 시련 클리어
시련 진입하여 클리어 및 자원 보충
- ☐ 1군맹 레벨업 (맹 탈가입 반복)
맹 탈가입 반복하며 1군맹 레벨업!
- ☐ 주요 공성지, 부두 길작 / (2일차) 자원주 관문 막사작 실시
초보자 기간 활용 시작주 관문, 부두 등 길작, 맹원과 협력하여 부두 점령 진행
- ☐ (매일) 책서, 세금 징수
책서, 세금은 잊지말고 구입!

19일 (월) 3일차



11:00 초보자 기간 끝

- ☐ 1군맹 편성 (세력치 순) 및 맹 레벨업
초보자 기간 완료 전 1차 맹 인원 확정 및 인원 이동
- ☐ 전법 점수 회수 및 개척덱 세팅
내정, 개척부대 전법 레벨 확인 및 전법 점수 회수, 개척덱 세팅
- ☐ 병기부대 육성 (2부대/인)
병기부대 장수 Lv.14 이상 병력 7,500이상 확보 최소 1부대
- ☐ (매일) 책서, 세금 징수
책서, 세금은 잊지말고 구입!

초보자 보호 효과

■ 초보자 보호 효과(첫 로그인 ~ 48H 까지)

- 주성과 부대 휴전상태(교전 불가)
- 장수 퇴진 시 병사 반환 없음, 병력 자원의 **80% 반환**
- 동맹 **재가입 쿨타임 30분**(체력 소모 후 ~~맹 탈퇴 & 체력 및 병력 회복 후 가입 반복~~)
- 전법 망각 시 전법 점수 **100% 반환** ➡ 내정 장수 전법 적극 활용 ex) 훈련사, 주정관 등
- 토지 개척 패배 시 병력의 **60%** 자원으로 **반환**

	24H  첫 24시간	48H  24시간~48시간
소모 체력	8 (총 15회 / 24분당 1회 회복)	15 (총 8회 / 45분당 1회 회복)
토지 점령시간	1분 30초 (심야 디버프 X)	5분 (심야 디버프 X)
중상 회복시간	5분	10분

■ 초보자 보호 효과 받을 수 있는 기간 시즌 시작일 **+3일**(9월 **20일(화) 11:00**까지)

2. 건설빌드

■ 건설순서(5군왕까지)

- 임무에 맞춰 업그레이드 실시
- **건설 1**을 우선으로 진행하면서 **건설 2** 순차적으로 건설(~~아무거나 먼저 건설 X~~)

	건설 1	군왕전 Lv.2	군왕전 Lv.3	창고 Lv.2		창고 Lv.3	군왕전 Lv.4	민가 Lv.1	민가 Lv.2	민가 Lv.3	창고 Lv.4	군왕전 Lv.5	→ 건설 타임라인
	건설 2	창고 Lv.1	농장 Lv.1	채석장 Lv.1	별목장 Lv.1	제철소 Lv.1	병사전 (무력) Lv.1	병사전 (모략) Lv.1	병사전 (방어) Lv.1	병사전 (속도) Lv.1	숙소 Lv.3		

■ 군왕전 Lv.7 건설은 창고 레벨에 따라 루트 상이 (군왕전 Lv.7 필요 **석재 28.8만**)

- 창고 Lv.8 ➡ **추천 10장 임무 창고 Lv.8 창고폭발** ※1군 여하황 인원 **강추!**
 자원 저장량 260,000
 ◦ 석재 관련 임무 보상 3.2만 이상 확보 → 석재 25만 이상 달성 시 수령
- ➡ **운 필요** 일일시련 보상 활용 **창고폭발**
- ➡ **운 필요** 목우유마 보상 활용 **창고폭발**
- 창고 Lv.9

■ 군왕전 Lv.7 달성 후 다음 순서로 업그레이드 추천

군왕전Lv.7	내정 Lv.10	군영 Lv.10	군왕전 Lv.8	병사전 (방어/모략) Lv. 업	협력 (위/촉/오/군) Lv. 업	군왕전 Lv.10 사기단 건설
---------	----------	----------	----------	-------------------	--------------------	------------------

3. 그 외 팁

■ 제10장 ~ 제14장 임무 보상 참고하여 군왕전 Lv.7 업, 분성 건설 타이밍 등 구상

임무 및 자원보상

제10장	보상						
	명성	목재	철광	석재	식량	금화	동전
모든 임무 완료	100					100	
민가 Lv.7 달성	25	6,000	6,000	6,000			
벌목장 Lv.7 달성	25		6,000	6,000			
제철소 Lv.7 달성	25	6,000		6,000			
채석장 Lv.7 달성	25	6,000	6,000				
농장 Lv.7 달성	25	4,000	4,000	4,000			
징병소 Lv.3 달성	25	10,000	10,000	10,000	10,000		
군왕전 Lv.6 달성	25						50,000
자원별 생산량 5,000 달성	25	10,000	10,000	10,000	10,000		
Lv.5 이상 영지 1개 점령	25	3,000	3,000	3,000	3,000		
1개 부대 병력 5,000 달성	25	20,000	20,000		60,000		
영지 1개 소탕	25						20,000
합계	375	65,000	65,000	45,000	83,000	100	70,000

■ ‘임무10장’ **창고폭발** 활용 군왕전 **Lv.7** 업그레이드

- 군왕전 Lv.7 업그레이드 석재 28.8만 / 창고 Lv.8 자원 저장 26만
- **추천** 석재 보상 3.2만 이상 남긴 후 석재 25만 이상 모이면 수령 후 군왕전 업그레이드

제11장	보상						
	명성	목재	철광	석재	식량	금화	동전
모든 임무 완료	100					100	
징병소 Lv.4 달성	25	20,000	20,000	20,000	20,000		
장수 Lv.20 달성	25						50,000
군영 건설	25						30,000
군영 Lv.3 달성	25						30,000
군왕전 Lv.7 달성	25						50,000
Lv.5 이상 영지 5개 점령	25						50,000
합계	250	20,000	20,000	20,000	20,000	100	210,000

■ 임무 11장 **창고폭발** 활용 군왕전 **Lv.7** 업그레이드

- 임무 10장 보상을 석재 3.2만 못 남겼을 경우 임무 11장 징병소 Lv.4 보상 활용하여 군왕전 업 가능

제12장	보 상						
	명성	목재	철광	석재	식량	금화	동전
모든 임무 완료	100					100	
민가 Lv.10 달성	25	4,000	4,000	4,000			
벌목장 Lv.10 달성	25		6,000	6,000			
제철소 Lv.10 달성	25	6,000		6,000			
채석장 Lv.10 달성	25	6,000	6,000				
농장 Lv.10 달성	25	4,000	4,000	4,000			
징병소 Lv.5 달성	25	30,000	30,000	30,000	30,000		
군영 Lv.5 달성	25						30,000
세력치 5,000 달성	500	10,000	10,000	10,000	10,000		50,000
Lv.5 이상 영지 10개 점령	200	3,000	3,000	3,000	3,000		30,000
합계	975	50,000	50,000	50,000	30,000	100	110,000

제13장	보 상						
	명성	목재	철광	석재	식량	금화	동전
모든 임무 완료	100					100	
군영 Lv.10 달성	25						30,000
군왕전 Lv.8 달성	25						30,000
분성 1개 건설	25						50,000
Lv.6 이상 영지 1개 점령	25						30,000
Lv.6 이상 영지 5개 점령	300						50,000
세력치 10,000 달성	1,000						50,000
합계	1,500	-	-	-	-	100	240,000

■ 분성 건설

- 시작주 분성 or 자원주 분성 활용 여부에 따라 판단 필요
- 세력치 10,000 기준으로 분성 건설 추천 / 그 전에는 5토 복사 ~~그거~~

제14장	보 상						
	명성	목재	철광	석재	식량	금화	동전
모든 임무 완료	100					100	
Lv.7 이상 영지 5개 점령	25						30,000
Lv.7 이상 영지 5개 점령	25						30,000
Lv.8 이상 영지 1개 점령	25						30,000
군왕전 Lv.9 달성	25						50,000
세력치 15,000 달성	1,000						50,000
합계	1,200	-	-	-	-	100	190,000

공성병기 육성 팁

■ 병기적성 **S 명장** 적극 활용

- 동렘 기준 **명장**은 **양장**보다 스텟이 높아 공성 시 병력 소모 적음

명장 리스트

양장 리스트

추천

16C 맞춰서 최적의 조합 구성 要

적성 S

적성 A

코스트, 티어에 활용도, 전법점 등 고려

■ 병기부대 훈련 팁

- 훈련소 **Lv.1** 기준, 장수 **3명 2회** 훈련시(동전 60,000 소모) **Lv.14** 완성
 - **Lv.14** 장수 **3명** 군영 **Lv.6** 기준 풀 병력 **7,800** ➡ 자원주 관문(7성지) 공성 가능
 - **남는 전법** 병기부대에 투자 및 전법 **Lv.2**(전법점수 60 소모) 추천
- ↳ 깡딜전법, 제어기 전법 추천 / 딜감, 힐 등 유지력 높이는 전법은 후순위로

[3일차] 킁용님 공성병기 육성 현황

IV. 주요 덱

병종별 주요 덱 | 상성표 | 국가별 덱

1. 병종별 주요 덱

기 병 주 요 덱



■ 손능주

손능주		주 장			부 장			부 장		
										
		손상향			능통			주태		
	C19	맨몸의혈전			파군승리			기세등등		
		위압적인자태/적진습격			일망타진			서량의철기		
		승이익강	승리	집예	이치격란	귀모	장위	수비의왕도	수세	방비
[코멘트]		강점 : 여포, 감태주 등 초반덱에 강함						주손능으로 4/7/7 or 7/10/10		
		약점 : 후반으로 갈수록 힘이 빠짐								

■ 조가정

		주 장			부 장			부 장			
											
		조 조			가 후			정 욱			
	C20	군민위로(잠피기봉)			훈비백산		술선수범		태평도법		
		초선차전 / 관주의상처			의심암귀		병무상세		사별삼일		
		공격지원 격군 엄허			이치격란		신기 귀모		이치격란 귀모 장위		
					기정상생		집예 문도		지능 가후 < 정욱		
[코멘트]		강점 : 초선차전 적용덱 제외 모든덱 상대 우위, 방패병 극카운터 약점 : 전법이 비쌌, 전법 교체시 파워 DOWN 체감							풀전법 기준		

■ 여포삼세

		주 장			부 장			부 장		
										
		여포			곽가			황월영		
	C16	일기당천			용감한자태			삼세진		
		귀신의힘			달리는철기			호표기		
		일고작기	승리	집예	유인의책	격군	구주	차분한대응	격군	엄허
[코멘트]		강점 : 미사일덱으로 병력교환 상급, 전법이 비싸지 않음 약점 : 전장거리가 멀어짐에 따라 교환비 DOWN								



궁 병 주 요 덱



■ 강제방

		주 장	부 장	부 장
				
	C 20	강 유	제 갈 량	방 통
		훈비백산	팔문금쇄진	태평도법
		의심암귀	관우의상처 / 성벽사수	무당비군
		만용비용 승리 문도	공격지원 격군 엄퍼	뒤늦은출발 귀모 장위
[코멘트]		강점 : 고진급자 국밥 약점 : 20COST, 저진급자,,약자멸시 OR 등갑 카운터용도		
		고진급 기준		

■ 원주저

원주저		주 장	부 장	부 장
				
	C 18	SP원소	SP주준	저수
		낙봉	불꽃바람	팔문금쇄진
		출병약탈	무당비군	관우의상처 / 성벽사수
		이치격란 점괘 묘산	이치격란 신기 점괘	기저상생 집예 문도
[코멘트]		강점 : 돌격덱류 상대로 강점(원소, 주준 속도 40이상) 약점 : 20COST, 저진급자 경우 강제방 대신 채택할만함!		
		고진급 기준		

■ 사직궁
- SP주육정

사직궁 - SP주육정		주 장			부 장			부 장		
										
	C 18	SP주유			육손			정보		
		사별삼일			술선수범			군민위로		
		관우의상처			병무상세			조선차전		
		공격지원	격군	엄허	기저상생	집예	문도	싸움없는승리	수세	방비
[코멘트]		강점 : 사조만 등장전 초반 무상성에 가까움, 18COST 덱전환 강점 약점 : 전법이 비싸며, 사조만에게 아주 약함							고진급 기준	

■ 호신궁
- 감태주

호신궁		주 장			부 장			부 장		
- 감태주										
	C 18	감녕			태사자			주태		
		파군승리			적군제압			기세등등		
		일망타진			유리한기획			금범군		
		이치격란	신기	장위	이치격란	신기	장위	수비의왕도	수세	방비
[코멘트]		강점 : 18COST 무과금의 희망, 다수덱 상대로 준수한 성능 약점 : 딱 거기까지								



방패병 주요 덱



■ 태위방 - 사조만

	C 20	사마의			조조			만총		
		신통한재능			군민위로 / 등갑병			관우의상처		
		사별삼일			유혹			봉시진		
		아끼는마음	수세	방비	전투태세	수세	방비	공격지원	엄허	구주
		하점찌르기	장위	점괘						

[코멘트] 강점 : 사조학대비 저렴한 전법, 미친듯한성능
약점 : 등갑은 육손덱에 취약, 군민은 술선빠따류에 취약

■ 장유노

장유노				주 장			부 장			부 장		
												
				장각			유비			노숙		
	C19	장각			유비			노숙				
		태평도법			군민위로 / 등갑병			잠피기봉				
		사별삼일			초선차전			봉시진				
		포위망돌파	귀모	장위	공격지원	격군	엄허	아끼는 마음	강약	수세		

[코멘트] 강점 : 무상성에 가까운 사조만급 활약
약점 : 노숙 보물 및 전법이 아주비쌈

■ 유관위

유관위		주 장			부 장			부 장		
										
	C20	유비			관우 S			위연		
		함진영			기형진			적진함락		
		잠피기봉			오만한계획			막다른길		
		공격지원	격군	엄허	뒤늦은출발	귀모	장위	이치격란	신기	귀모

[코멘트] 강점: 다수덱 상대로 반반 국밥느낌, 빠따류 덱에 강점
약점: 조선차전, 제어류 기반에 약점

■ 조가학


조가학		주 장			부 장			부 장		
										
		조조			가후 S			학소		
		군민위로 조선차전			술선수범 병무상세			사별삼일 관우의상처 / 신통한재능		
	C20	공격지원 엄허 격군			기정상생 승리 문도			만용비용 문도 집에		

[코멘트] 강점: 술선빠따류 제외 무상성에 가까움
약점: 고진급 요함, 보물필수, 비싼전법


창 병 주 요 덱



■ 오창 - 육정노

	C 18	육손S - 지원			정보			노속		
		술선수범			군민위로			잠피기봉		
		병무상세			초선차전			봉시진		
	기저상생	승리	문도	싸움없는승리	수세	방비	아끼는마음	수세	방비	
[코멘트]		강점: 고진급의 경우 국밥, 차후시즌 SSS가능 약점: 10일차 보물전 성능 DOWN								

■ 오창(S9) - 육SP여노

	C20	육손S - 지원			SP여몽			노속		
		사별삼일			군민위로			잠피기봉		
		신통한재능/태평도법			초선차전			봉시진		
		아끼는마음 수세(의연) 방비			싸움없는승리 수세(의연) 방비			아끼는마음 수세 방비		
[코멘트]		강점: 시물점수 높음, 술선수범, 정보 타덱에 활용 가능 약점: 20코스트, 정보보다 저지급일 시 출력 저하								

■ 관관위

관관위		주 장	부 장	부 장
	C19			
		관우	관은병	위연
		기형진	다리끊기	오만한계획
		적진함락	청주병	막다른길
		뒤늦은출발	점괘	합변
			이치격란	신기
			귀모	이치격란
				신기
				귀모
[코멘트]		강점: 강제방, 주육정, 등갑 제외 다수덱 우위, 비싸지않은 전법 약점: 자신과의 싸움		

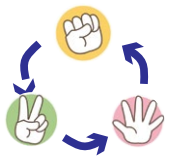
■ 조관위

조관위		주 장			부 장			부 장		
										
	C18	조운			관은병			위연		
		오만한계획 / 청주병			다리끊기			적진함락		
		초선차전			기형진			막다른길		
		공격지원	격군	구원의길	이치격란	신기	귀모	이치격란	신기	귀모
[코멘트]		강점: 제어가 많이 나오는 후반에 강세						풀전법 기준		
		약점: 빠따득세인 초반 비추								

2. 상성표

■ 주요 덱 기준 상성표

주요 덱 상성표

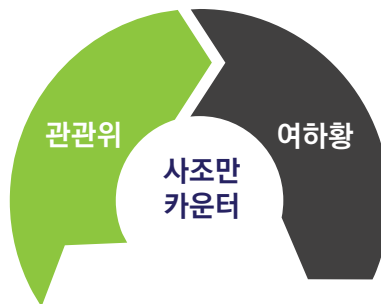
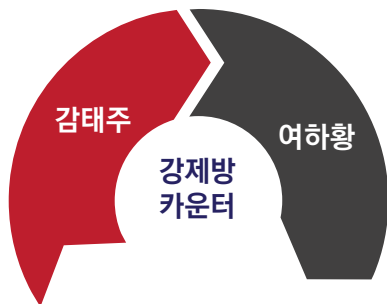


	강제방	육정노	사조만	SP주육정	육태정	손SP주노
	감태주	강제방	손태주	사조만	유관장	사조만
	손능주	빠따덱	기세등등덱	술선/혼란덱	등갑덱	술선/혼란덱

■ 초반 1, 2군 라인업 기준 상성표

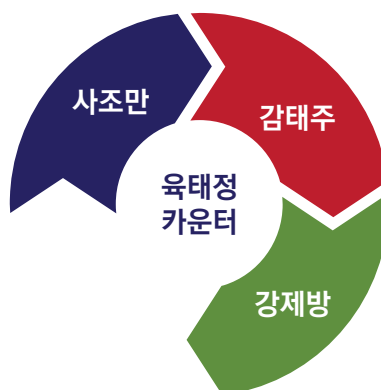
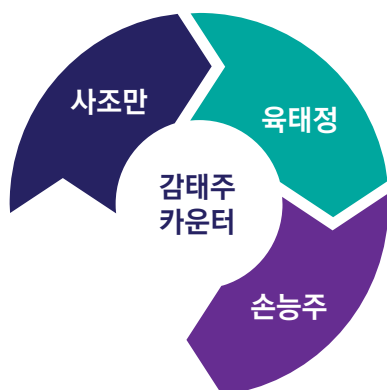
◦ 각 1, 2군 주요 덱별 **상성표** : 각 덱 운용 시 참고

초반 1, 2군 라인업 상성표























	강제방		감태주		사조만		손능주		여하황
	관관위		육정노		SP주육정		육태정		











범례



3. 국가별 주요 덱

병종	명칭	시물 점수	장수, 전법			병서			스탯	순서 (속도)
	육정노 오창	정보 95 SP여몽 99	육손S - 지원	술선수범	병무상세	기정상생	승리	문도	지력	3
			정보	군민위로	초선차전	싸움없는승리	수세	방비	통솔	1
			노숙	잠피기봉	봉시진	아끼는 마음	수세	방비	지력	2
등갑병, 기병, 대부분의 덱 상대로 강함						감태주, 강제방 등 일부 궁병에 약함				
	육SP여노 오창	SP여몽 106 정보 100	육손S - 지원	사별삼일	신통/태평	아끼는 마음	수세(의연)	방비	지력	2
			SP여몽	군민위로	초선차전	싸움없는승리	수세(의연)	방비	통솔	3
			노숙	잠피기봉	봉시진	아끼는 마음	수세	방비	지력	1
기병, 뼈따덱, 감태주, 대부분의 덱 상대로 강함						(궁병과 자주 교전한다면 의연) 초선궁, 진급이 높은 책략덱에 약함				
	손능주 오기병	85	손상향	맨몸의혈전	적습/위압	일고/승이	승리	집예	무력, 속도	1
			능통	파군승리	일망타진	승이익강	승리	집예	무력, 속도	2
			주태	서랑의철기	기세등등	수비의 왕도	수세	방비	통솔	3
돌격류 덱, 3턴까지의 수비력 낮은 팀 상대로 강함						등갑병, 초반 덤감 많은 덱에 약함				
	자폭 주손능	89	주태	서랑의철기	기세등등	수비의 왕도	수세	방비	통솔	3
			손상향	맨몸의혈전	적진습격	일고작기	승리	집예	무력, 속도	1
			능통	파군승리	일망타진	승이익강	승리	집예	무력, 속도	2
(주태 병력 4,000, 나머지 6~7,000) 3턴 수비력이 낮은 팀에 강함						등갑병, 초반 덤감 많은 덱에 약함				
	감태주 호선궁	78 주태A 73	감녕	파군승리	일망타진	이치격란	신기	귀모	무력, 속도	2
			태사자	적군제압	유리/술선	이치격란	신기	장위	무력, 속도	1
			주태S	잠피기봉	봉시진	수비의 왕도	수세	방비	통솔	3
돌격류 덱, 3턴 수비력이 낮은 팀에 강함						등갑병, 기형진, 기세등등, 초반 덤감 많은 덱에 약함				
	손태노 초선궁	98	손권	술선수범	초선차전	승이익강	승리	무략	통솔	2
			태사자	적군제압	유리/극악	승이익강	무략	집예	무력	1
			노숙S-지원	잠피기봉	금범군	아끼는 마음	수세	방비	지력	3
진급이 낮은 팀 또는 뼈따덱과 창병 상대로 강함						등갑병 등 일부 방패덱에 약함				
	손육정 천왕궁	93	손권	술선수범	병무상세	승이익강	승리	집예	지력	-
			육손	무당/흔비	관우의상처	아끼는 마음	의연	방비	지력	-
			정보S-지원	군민위로	초선차전	싸움없는승리	수세	방비	통솔	-
위법기, 삼세가후, 대부분의 창병 상대로 강함						태위방, 군병패, 팔문촉궁 상대로 약함				
	육태정 육궁	91	육손	사별/흔비	관우의상처	아끼는 마음	의연	방비	지력	-
			태사자	술선수범	병무상세	만용비용	승리	집예	지력	-
			정보S-지원	군민위로	초선차전	싸움없는승리	수세	방비	통솔	-
역상성을 제외하고 대부분 우세						태위방, 군병패, 팔문촉궁, 위법방 상대로 약함				
	SP주육정 사직궁	90	SP주유	사별/흔비	관우의상처	전투/틈새	수세	방비	지력	-
			육손	술선수범	병무상세	기정상생	승리	문도	지력	-
			정보S-지원	군민위로	초선차전	싸움없는승리	수세	방비	통솔	-
저진급 뼈따덱, 대부분의 창병 상대로 강함						태위방, 초선궁, 팔문촉궁 상대로 약함				
	강제방 기린궁	87	강유	흔비백산	의심암귀	만용비용	승리	집예	지력, 속도	+25
			제갈량	팔문금쇄진	성벽사수	공격지원	구원의길	격군	지력	-
			방통	태평도법	무당비군	뒤늦은 출발	귀모	장위	지력	-
액티브 위주 덱, 창병 상대로 강함						술선수범, 방패병, 돌격류에 약함				

병종	명칭	시물 점수	장수, 전법			병서			스탯	순서 (속도)
	강유위 한중방	95	강유S-지원	흔비백산	술선수범	기정상생	승리	집에	지력	-
			유비	잡피기봉	함진영	공격지원	엄허	격군	지력	-
			위연	오만/적함	막다른길	승이익강	승리	집에	무력	-
사조만, 뼈따텍, 돌격류 텍, 대부분의 궁병 상대로 강함						뼈따텍을 제외한 대부분의 기병, 등갑병 상대로 약함				
	관관위 부녀창	88	관우-무성	오만한계획	기형진	뒤늦은출발	합변	점괘	무력	2
			관은병	청주병	다리끊기	승이익강	승리	집에	무력, 속도	1
			위연	적진함락	막다른길	승이익강	승리	집에	무력	-
대부분의 기병, 장각방, 한중방 상대로 강함						등갑병, 궁병 상대로 약함				
	유관위	88 관우A81	유비	술선수범	병무상세	공격지원	구원의길	격군	지력	-
			관우S-무성	기형진	다리끊기	뒤늦은출발	합변	귀모	무력	-
			위연	오만한계획	막다른길	승이익강	승리	집에	무력	-
대부분의 궁병 상대로 강함						등갑병, 위법방, 오창 등 궁병이 아닌 텍들에 약함				
	황손관 S9	83	황월영	사랑의철기	기세등등	유인의책	격군	엄허	통솔	-
			손상향-촉	맨몸의혈전	적진습격	일고작기	승리	집에	무력, 속도	2
			관은병	파군승리	일망타진	승이익강	승리	집에	무력, 속도	1
3턴 수비력 낮은 팀에 강함						등갑병, 초반 템값 많은 텍, 기세등등에 약함				
	유관장 도원방	83 관우A 76	유비	잡피기봉	함진영	공격지원	엄허	격군	지력	-
			관우	기형진	오만한계획	뒤늦은출발	합변	점괘	무력	-
			장비	호용무전	퇴군공격	승이익강	승리	집에	무력	-
대부분의 궁병 상대로 강함						등갑병, 위법방, 오창 등 궁병이 아닌 텍들에 약함				
	유장위	80	유비	잡피기봉	함진영	공격지원	엄허	격군	지력	-
			장비	호용무전	퇴군공격	승이익강	승리	집에	무력	-
			위연	오만한계획	막다른길	승이익강	승리	집에	무력	-
대부분의 궁병 상대로 강함						등갑병, 위법방, 오창 등 궁병이 아닌 텍들에 약함				
	사조만 태위방	100	사마의	사벌삼일	신통한재능	아끼는 마음	의연	방비	지력	3
			조조	군민/등갑	유혹	전투태세	철갑	방비	통솔	2
			만총	봉시/형일	관우의상처	공격지원	엄허	격군	지력	1
대부분의 기병, 방패, 궁, 창 상대로 강함						위법기, 손태주, 술선수범에 약함				
	조가학	95	조조	군민위로	초선차전	공격지원	엄허	격군	통솔	-
			가후S	술선수범	병무상세	기정상생	승리	문도	지력	-
			학소	사벌삼일	관상/신통	만용비용	문도	집에	지력	-
등갑병, 궁병, 대부분 텍 상대로 강함						위법기, 뼈따텍, 돌격류 텍에 약함				
	조가정 위법기	89	조조	군민위로	초선차전	공격지원	구원의길	격군	지력	1
			가후	술선/흔비	병무상세	기정상생	승리	문도	지력	2
			정옥	사벌삼일	상병	아끼는 마음	수세	방비	지력	3
대부분의 방패, 뼈따텍 상대로 강함						창병, 연소, 기세등등에 약함				
	조관정 S9	89	조조	군민위로	초선차전	공격지원	구원의길	격군	통솔	-
			관우-위	적진함락	오만한계획	뒤늦은출발	귀모	점괘	무력	-
			정옥	사벌삼일	관우의상처	아끼는 마음	수세	방비	지력	-
대부분의 기병, 방패, 궁 상대로 비등하거나 강함						뼈따텍, 창병에 약함				

병종	명칭	시물 점수	장수, 전법			병서			스탯	순서 (속도)
	등갑 사조학	89	사마의	사별삼일	신통한재능	아끼는 마음	의연	방비	지력	3
			조조	군민위로	등갑병	차분한대응	구원의길	구주	통솔	1
			학소	봉시진	관우의상처	공격지원	엄허	격군	지력	2
대부분의 기병, 방패, 궁, 창상대로 강함						조가정, 손태주, 연소에 약함				
	간웅 조장하	78 간웅X70	조조-간웅	달리는철기	호표기	전투태세	수세	방비	지력	3
			장료	술선수범	극악/유리	일고작기	승리	접도	무력, 속도	1
			하후연	맨몸의혈전	적진습격	일고작기	승리	집예	무력, 속도	2
3턴까지 수비력 낮은 팀 상대로 강함						등갑병, 초반 데미지 많은 텍에 약함				
	하조곽	74	하후연	맨몸의혈전	일기당천	일고작기	승리	집예	무력, 속도	2
			조조	달리는철기	술선수범	기정상생	문도	집예	지력, 속도	1
			곽가	봉시진	호표기	유인의책	엄허	격군	통솔	3
초중반 쟁전용						초중반 쟁전용				
	SP원주저 군궁	87	SP원소	낙봉	출병약탈	승이익강	승리	집예	무력, 속도	속+25
			SP주준	불꽃비람	무당비군	승이익강	문도	집예	지력, 속도	-
			저수	성벽사수	팔문금쇄진	기정상생	문도	집예	지력	-
무장해제에 취약한 텍과 창병 상대로 강함						방패에 약함, 진급 높은 텍에 약함				
	조가좌 핵폭조운	99 지원갑X95	조운-군	적함/막다	천하무적	이치격란	귀모	장위	무력	-
			가후-군	상병	봉시진	아끼는 마음	수세	방비	통솔	-
			좌자	잡피기봉	관우의상처	공격지원	산선	격군/구원	지력	-
강제방, 감태주, 빠따덱, 대부분의 방패병 상대로 강함						(지원갑X시 좌자 병서 구원의 길 사용) 등갑병, 창병에 약함				
	조태좌 무봉군궁	91 지원갑X88	조운-군	초선차전	오만한계획	아끼는 마음	수세	방비	통솔	-
			태사자-군	극악무도	유리한기획	승이익강	승리	무략	무력	-
			좌자	무봉진	금범군	공격지원	산선	격군	지력	-
창병, 책략텍에 강함						기세등등, 방패병에 약함				
	장유노	99 천공X95	장각-지원	태평도법	사별삼일	포위망돌파	귀모	장위	지력	-
			유비	군민위로	초선차전	공격지원	엄허	격군	통솔	-
			노숙S	봉시진	잡피기봉	아끼는 마음	수세	방비	지력	-
위법기, 손권오기, 삼세가후 등 제외 대부분의 텍 상대로 강함						위법기, 손권오기, 가후기병에 약함				
	가조좌 삼세가후	84	가후	뒤섞인위서	사별삼일	이치격란	귀모	신기	지력	-
			조운	적진함락	천하무적	승이익강	승리	집예	무력	-
			좌자	삼세진	상병	공격지원	산선	격군	통솔	-
대부분의 방패 상대로 강함						창병, 돌격텍에 약함				
	정황좌	70	정보-지원	군민/대항	등갑병	싸움없는승리	수세	방비	통솔	-
			황충	적진함락	천하무적	포위망돌파	귀모	장위	무력	-
			좌자	무봉진	관우의상처	공격지원	산선	격군	지력	-
감태주 등의 궁병 무력(무기 데미지)텍에 강함						책략텍, 연소에 약함				
	여하황 삼세여포	X	여포-무쌍	일기당천	귀신의힘	일고작기	승리	집예	무력, 속도	2
			하후연	맨몸의혈전	적진습격	일고작기	승리	집예	무력, 속도	1
			황월영	삼세진	호표기	유인의책	엄허	격군	통솔	3
초반 쟁전용						초반 쟁전용				

자료: 기존 여러 중국 티어표 및 시물레이션 사이트(khgs328.com) 자료 통합본 참고

V.

시즌9 콘텐츠

신규장수 | 신규전법 | 신규시스템 | 호로관

1. 신규장수

■ 시즌 9 신규장수로 SP여몽과 동백 추가

SP 여몽



고유전법

소강요노



전법 유형 패시브 발동률 100% 효과 제어 목표 단일 적군

전법 설명

전투 중 턴마다 **50%**의 확률로 자신을 정화
 자신이 피해를 줄 때 **35%**의 확률로 랜덤 단일 적군 대상에게 허망 또는 공포 상태 부여,
1턴 지속, 턴마다 최대 **1**회 발동 가능,
 피해를 받을 시 **60%**의 확률로 단일 적군 대상에게 해당 유형의 피해(피해율 **50%**, 해당 속성의 영향)
 자신이 주장인 경우 정화 발동 확률이 **10%** 증가

➡ 정보 대신 활용 가능 ex) 오창 육SP여노

➡ 정보보다 코스트 높아(Cost 7) 활용 어렵고, 저진급일 시 출력 보장 어려움

동백



고유전법

운집 향응



전법 유형 지휘 발동률 100% 효과 버프 목표 자신

전법 설명

전투 중 자신이 일반 공격을 받으려고 할 때 **50%**의 확률(무력의 영향)로 무력이 가장 높은 우군 단일 대상이 반격 효과 (피해율 **100%**) 및 구급 상태 획득,
 피해를 받을 시 **30%**의 확률로 자신의 병력 회복(치료를 **100%**, 무력의 영향), **1**턴 지속,
 이후 해당 우군이 자신이 받는 이번 일반 피해 분담

➡ 활용도는 떨어질 것으로 예상

2. 신규전법

■ 시즌 9 신규전법 전승전법 익기금고, 사건전법 핏빛 전투 추가

전승전법



전법 전승 장수 : **SP여몽, 동백**

전법

익기금고



전법 유형 액티브

액티브

발동품

40%

효과

효과 제어

효과 제어

목표

적군

적군 다수(3명)

전법 설명

적군 전체를 도발,

자신이 일반 공격을 받으려고 할 때 아군 랜덤 단일 대상 치료(치료율 60%, 무력 또는 지력 중 높은 항목의 영향), 1턴 지속

지력 중 높은 항목의 영향), 1턴 지속

➡ 기존 도발기((격렬한 설전 A, 수이필고 S)보다 도발 효과 높고 유지력 올라감

사건전법



전법 교환 재료 : **손책, 태사자**

전법

핏빛 전투



전법 유형 패시브

발행 100%

효과

버프

목표

자신

전법 설명

전투 중 일반 공격 피해 **37.5%** 증가.

일반 공격 후 목표에게 분전 효과 부여, 턴마다 최대 1회 발동,

목표에게 분전 효과가 3회 있으면 분전 효과 전체를 소모하여 추가로 일반 공격 피해 (5.5%의 × 분전 횟수) 증가, 추가 증가 효과 중첩 불가, 전투 종료 시까지 지속

(5.5%의 x 분전 횟수) 증가, 추가 증가 효과 중첩 불가, 전투 종료 시까지 지속

➡ 평타 기반 무장들(태사자, 마초 등)에게 활용 가능

3. 신규 시스템

시즌9 전체지도



3. 신규 시스템

■ 시즌 9 신규 시스템 및 주요 변경점

- 병종잡기(병종보물) 2개 ◦ 등용령 ◦ 수화계 계약 ◦ AI 군단 서량군/여포군 ◦ 호로관 레이드

병종보물 추가

■ 병종잡기 2개(기존 1개)

- 공훈상점에서 총 2회 구매 가능(오픈 10일차 및 20일차에 각각 1회씩)
- 2개의 병종잡기로 더 강력한 덱 운용 가능

➡ **병종적성 SSS 육정노 오창**, SSS 도원방 + SSS 감태주 등 다양한 활용 예상

등용령

■ 등용령 신규

- 특정 패업 종료시 상인 탭 추가, 전부 구매 가능
- 등용령 적용 장수

- ① 관우 **촉** → **위** ② 손상향 **오** → **촉** ③ 태사자 **오** → **군**
 ④ 가후 **위** → **군** ⑤ 장료 **위** → **군** ⑥ 조운 **촉** → **군**



■ 등용령 활용 예시

- **군 조가좌**가 등용령 활용한 덱 중 가장 활용도가 높을 것으로 예상

등용령 적용 덱 예시(조가좌)

	주 장	부 장	부 장
C18			
Case 1	조운	가후	좌자
Case 2	조운	가후	좌자

수화계 계략

■ 수화계략 신규



■ 수계 : 수물

- 제방 파괴 시 시간에 따라 습지구역 전체 **수물**
- 제방 옆 **경비 주둔지(4성지급)** 점령 후
파괴 명령(5분)을 통해 사용 가능

■ 화계 : 화공

- 가연지대 **화치영** 건설 후 발화(5분)
- 제방 범위 내 부대 **사기 및 병력 감소(%)**,
건물 **내구도 감소(%)**

서량군단

■ 서량군단 신규

- **자원주 곳곳**(ex. 중앙 관문, 주부)에 주둔지(7성지급, 군진과 유사) 중심으로 존재
- 위치한 곳에 따라 서량군의 **부대 등급 상이**(건졸~정예병~예사~맹장~교위)
- 서량군 부대 **경계범위**는 **2칸**, 주둔지 및 망루 경계지역 침입 시
- 서량군 퇴각 시키면 **주둔지**에서 **중상 회복 및 병력 보충**
- 창병 제외 모든 병종 **기세등등** 장착(초반 빠따덱 견제)
- 샤킹(더미) 부대로 유인 후 제거 필요



서량군단 위치도



호로관 여포 레이드

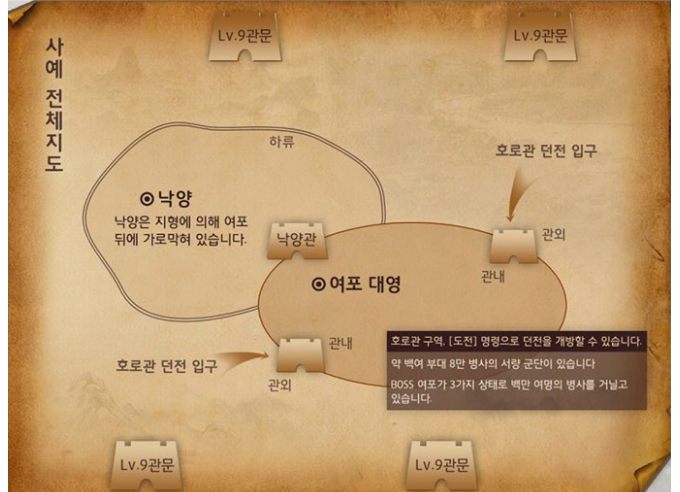


■ 여포군단(tt. 여포레이드 / 호로관레이드) 신규

- **2개의 동맹**만이 도전 가능(각각 좌, 우 루트로 진입)
- 외관성 돌파~여포 토벌까지 **총 2시간 이내** 완료 시 클리어(**실패시 초기화**)
- 관문 및 건물 **길작 안 해도 공격 가능**
- **여포**는 병력 **100만**이며, **총 3번** 퇴각시키면 **2페이지** 돌입
- 2페이지 여포는 병력 **100만**에 더해 **추가 원군(서량군) 소환**
- 클리어 시간에 따라 **최소 300~600 금화** 획득 가능



단체 보상			
평가	달성 조건	동맹 관리자 보상	동맹원 보상
SSS	동맹이 95분 내에 호로관 점령	800금화+방천화극	600금화+방천화극
SS	동맹이 105분 내에 호로관 점령	700금화+방천화극	500금화+방천화극
S	동맹이 115분 내에 호로관 점령	600금화+방천화극	400금화+방천화극
A	동맹이 120분 내에 호로관 점령	500금화+방천화극	300금화+방천화극
개인 보상			
업적명	달성 조건	보상	
함진지지	여포 휘하 부대 병력 처치수 상위 3명	100-300금화+적토마	
건기취장	여포 부대 병력 처치수 상위 3명	100-300금화+적토마	



무명 시즌 9 가이드

지은이 마속 마산동탁
편집 · 디자인 개미는똥똥
로고 제작 민성조

카페 <https://cafe.naver.com/sam41gather>