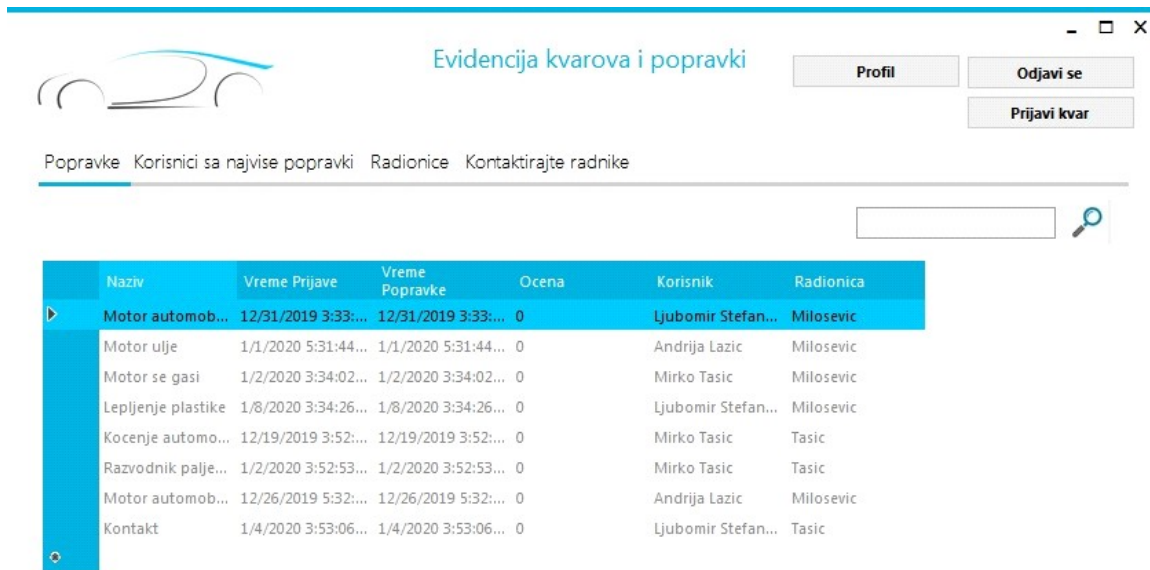


Evidencija kvarova i popravki

Kratko korisničko uputstvo


Sama aplikacija razlikuje 2 tipa korisnika. Zaposleni koji rade u nekoj od radionica, kao i korisnici koji prijavljuju te kvarove. Samim tim, forme naše aplikacije se prilagođavaju tipu korisnika. Na slici 1 možemo videti izgled početne strane kad nijedan korisnik nije prijavljen. Izlistavaju se sve popravke lanca radionica uz mogućnost pretrage.




	Naziv	Vreme Prijave	Vreme Popravke	Ocena	Korisnik	Radionica
▶	Motor automob...	12/31/2019 3:33:...	12/31/2019 3:33:...	0	Ljubomir Stefan...	Milosevic
	Motor ulje	1/1/2020 5:31:44...	1/1/2020 5:31:44...	0	Andrija Lazic	Milosevic
	Motor se gasi	1/2/2020 3:34:02...	1/2/2020 3:34:02...	0	Mirko Tasic	Milosevic
	Lepljenje plastike	1/8/2020 3:34:26...	1/8/2020 3:34:26...	0	Ljubomir Stefan...	Milosevic
	Kocenje automo...	12/19/2019 3:52:...	12/19/2019 3:52:...	0	Mirko Tasic	Tasic
	Razvodnik palje...	1/2/2020 3:52:53...	1/2/2020 3:52:53...	0	Mirko Tasic	Tasic
	Motor automob...	12/26/2019 5:32:...	12/26/2019 5:32:...	0	Andrija Lazic	Milosevic
	Kontakt	1/4/2020 3:53:06...	1/4/2020 3:53:06...	0	Ljubomir Stefan...	Tasic

Slika 1


Dvoklikom na određeni kvar otvara se forma popravke (Slike 2 i 3), zavisno od toga da li je prijavljeni radnik ili zaposleni mogu da dodaju savete ili komentare (Slike 4 i 5).

Popravka 




Vreme prijave kvara:

1/2/2020 3:34:02 AM




Vreme popravke:

1/2/2020 3:34:02 AM



Popust koji je ostvaren:


Popust koji je ostvaren




Ocena:

0

Oceni




Komentari:




Saveti:

Komentar









Motor gasi na sl...




Dodaj savet

Slika 2


Popravka

	Vreme prijave kvara:	1/2/2020 3:34:02 AM
	Vreme popravke:	1/2/2020 3:34:02 AM
	Popust koji je ostvaren:	Popust koji je ostvaren
	Ocena:	<input type="text" value="0"/> <button>Oceni</button>
	Komentari:	 Saveti:

Komentar

 Motor gasi na sl...



Savet

 Ako se motor ga...

Dodaj komentar

Slika 3

Dodaj komentar

	Naziv kvara :	<input type="text" value="Motor se gasi"/>
	Komentar:	<div>Motor se gasi na slobodnom hodu</div>

Posalji

Slika 4

Dodaj savet

Naziv kvara : Motor se gasi

Savet: Ako se motor gasi na slobodnom hodu, moguci uzroci su: zapusena dizna za prazan hod, nepravilno podesena smesa za rad motora na praznom hodu, ulaz vazduha na spoju karburatora i sl.

Posalji

Slika 5

Na drugom tabu početne forme izlistani su korisnici koji su imali najviše popravki u opadajućem redosledu, a takođe može se proveriti i koji korisnici iz kog grada imaju najviše popravki (Slika 6).

Evidencija kvarova i popravki

Uloguj se Kreiraj nalog

Popravke Korisnici sa najviše popravki

Unesite grad u kom pretrazujete: Vranje

Ime	Prezime	Email	Telefon	Adresa	Broj popravki
Ljubomir	Stefanovic	ljuba@hotmail.rs	432789	Cara Dusana 1 V...	3
Andrija	Lazic	andrija@gmail.c...	687424	Kolubarska 1 Vr...	2

Slika 6

Klikom na dugme **Prijavi se**, otvara se forma za prijavu (slika 7)

Prijava

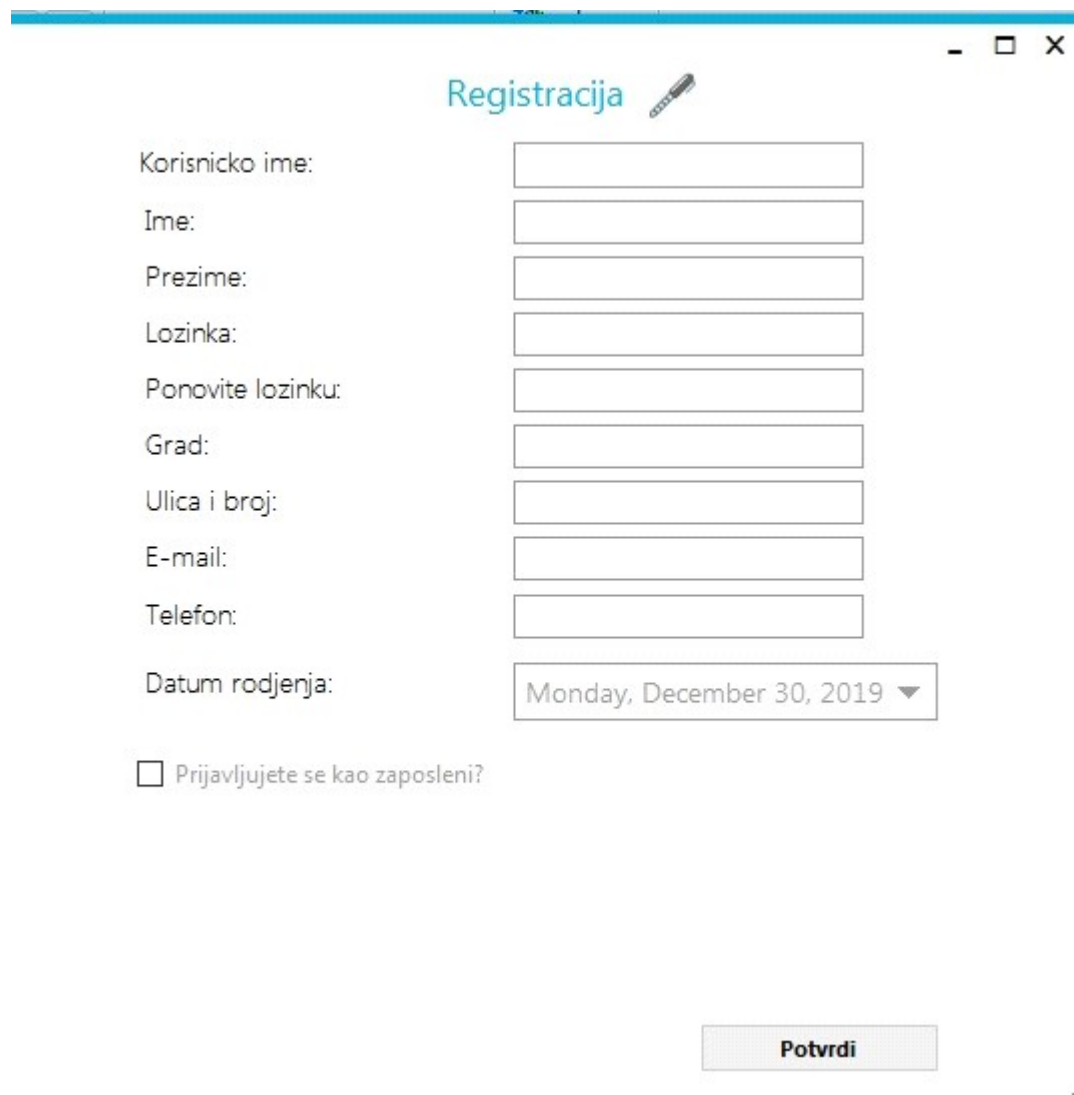
Korisnicko ime:


Lozinka:

Potvrdi

Slika 7

Klikom na dugme **Kreiraj nalog**, otvara se forma kreiranja naloga, pri čemu korisnici biraju da li se prijavljuju kao zaposleni (Slike 8 i 9).



Registracija 

Korisnicko ime:

Ime:

Prezime:

Lozinka:

Ponovite lozinku:

Grad:

Ulica i broj:

E-mail:

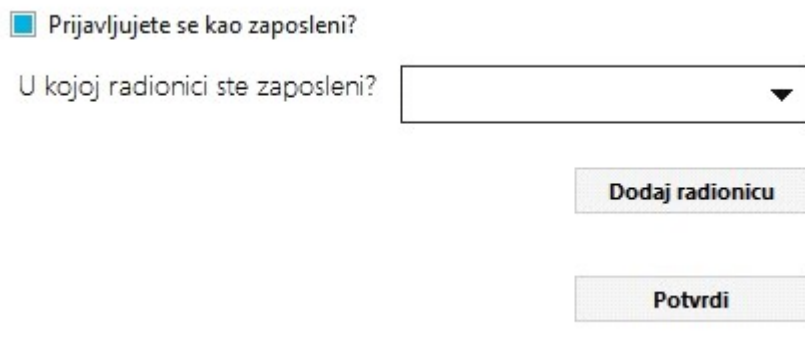
Telefon:

Datum rođenja:

☐ Prijavljujete se kao zaposleni?

Potvrđi

Slika 8



☒ Prijavljujete se kao zaposleni?

U kojoj radionici ste zaposleni?

Dodaj radionicu

Potvrđi

Slika 9

Ukoliko se korisnik prijavljuje kao zaposleni, selektuje radionocu u kojoj radi. Ukoliko se na spisku ne nalazi radionica u kojoj on radi ima mogućnost dodavanja, odnosno kreiranja radionice klikom na dugme **Dodaj radionicu** kada se otvara forma za kreiranje radionice (Slika 10).

Slika 10

Po kreiranju radionice, automatski se radnik koji kreira profil dodaje kao zaposleni u toj radionici.

Ukoliko se korisnik prijavio kao mušterija, početna forma će izgledati kao na slici 11. Dodata je mogućnost prijave kvara klikom na dugme **Prijavi kvar**. Klikom na to dugme otvara se nova forma (Slika 12) za prijavu kvara uz mogućnost biranja željene radionice. Ukoliko se odabere **Bez Radionice** popravka se dodeljuje radionici čiji radnik kasnije prihvati kvar.

Ime	Prezime	Kontakt telefon
Lazar	Jovic	432234
Lazar	Jovic	432234
Djordje	Avramovic	535421
Djordje	Avramovic	535421
Lazar	Jovic	432234
Lazar	Jovic	432234
Lazar	Jovic	432234
Lazar	Jovic	432234
Lazar	Jovic	432234
Lazar	Jovic	432234

Slika 11

Prijava kvara

Naziv kvara :

Vise o tome :

Radionica :
 Bez Radionice
 Tasic
 Milosevic

Posalji

Slika 12

Takođe, korisnik može uneti radionicu koja ga zanima. I izlistaće se kontakt podaci radnika iz te radionice (Slika 13)

Evidencija kvarova i popravki

Profil Odjavi se Prijavi kvar

Popravke Korisnici sa najvise popravki Radionice Kontaktirajte radnike

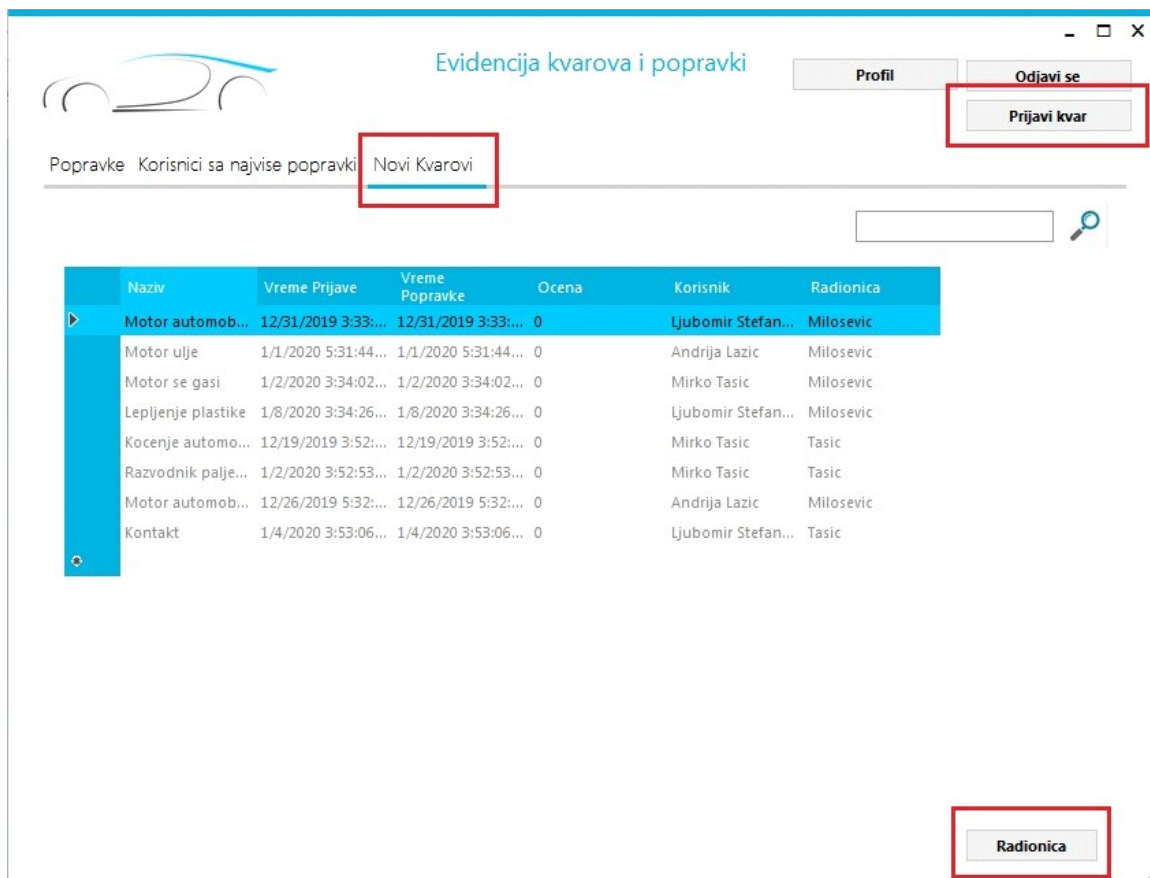
Prikazani su radnici koji rade u radionicama u kojima ste imali kvarove.

Radionica: Tasic

Ime	Prezime	Kontakt telefon
Djordje	Avramovic	535421

Slika 13

Ukoliko se prijavio radnik neke radionice, početna forma će izgledati kao na slici 14. Ima dodatni tab na kom se izlistavaju novi kvarovi koje su prijavili korisnici ili drugi radnici klikom na dugme [Prijavi kvar](#). Ti kvarovi su možda još uvek nesvrstani. A čak i da je korisnik odabrao radionicu kojoj prijavljuje kvar. Radnik svakako dodaje predviđeno vreme popravke. Dvoklikom na određeni kvar otvara se forma za dodavanje kvara (Slika 15).



Slika 14

Naziv kvara: Motor se gasi

Sifra kvara: 637132733614116288

Zahtevnos popravke: Motor gasi na slobodnom hodu.


Vreme prijave kvara: Monday, December 30, 2019




Predvidjeno vreme popravke: Monday, December 30, 2019

Potvrdi


Slika 15

Pored toga, na slici 14 možemo da vidimo da se na početnoj formi zaposlenom prikazuje dugme **Radionica**. Klikom na to dugme otvara se forma radionice u kojoj radi prijavljeni radnik (Slika 16).

Milosevic  **Izmeni**

 **Grad:** Vranje
 **Ulica i broj:** Mostarska 12
 **Popravke koje je imala radionica:**

Naziv	Vreme Prijave	Vreme Popravke	Ocena
Motor automob...	12/26/2019 5:32:...	12/26/2019 5:32:...	0
Motor ulje	1/1/2020 5:31:44...	1/1/2020 5:31:44...	0
Lepljenje plastike	1/8/2020 3:34:26...	1/8/2020 3:34:26...	0
Motor se gasi	1/2/2020 3:34:02...	1/2/2020 3:34:02...	0
Motor automob...	12/31/2019 3:33:...	12/31/2019 3:33:...	0
Razvodnik palje...	1/2/2020 3:52:53...	1/2/2020 3:52:53...	0
Kontakt	1/4/2020 3:53:06...	1/4/2020 3:53:06...	0
Lepljenje plastike	1/8/2020 3:34:26...	1/8/2020 3:34:26...	0


 **Zaposleni koji rade u radionici:**


Ime	Prezime	Email	Telefon
Lazar	Jovic	lazar@gmail.com	432234

Slika 16

Klikom na dugme **Izmeni**. Otvara se forma izmene radionice (Slika 17), pri čemu su učitani postojeći podaci radionice.

Izmeni radionicu

 **Naziv:**

 **Grad:**

Ulica i broj:

Potvrdi

Slika 17

Svaki prijavljeni korisnik može videti svoj profil. Klikom na dugme **Profil** na početnoj strani, otvara se forma **Profil korisnika** (Slika 18).

Izmena profila



Ime

Prezime



E-mail



Kontakt telefon



Grad

Ulica i broj



Datum rođenja

Ljubomir

Stefanovic

ljuba@hotmail.rs

432789

Vranje

Cara Dusana 1

Wednesday, March 07, 200

Potvrđi

Slika 19

Izmena sifre

Unesite postojećiu sifru:

Nova sifra:

Potvrdite sifru:

Potvrđi

Slika 20

Aleksandar Stoilković 16380

Nemanja Stojanović 16390